

Lotes

Para lotes mezclados elegidos al inicio del juego a través de [Opciones Avanzadas](#), mira [Lotes Mezclados](#).

Los **Lotes** son donaciones a los Junimos a través de pergaminos dorados dentro del Centro Cívico. Cuando un lote se completa, los Junimos te dan una recompensa. Cuando todos los lotes de una habitación del Centro Cívico están completados, los Junimos te darán una recompensa especial que a veces beneficia a la comunidad entera.

La recompensa de los lotes se entrega directamente, pero la recompensa al completar todos los lotes de una habitación se verá reflejada al final del día a partir de una escena en la que se ve a los Junimos dando la recompensa.

Algunos lotes muestran más objetos de los huecos que tienen para entregarlos (*por ejemplo*: Lote Origen Artesanal: 12 objetos, 6 huecos para rellenar). En esos casos, puedes escoger entre los objetos mostrados cuales quieres entregar para completar el lote. *No tienes que tener todos los objetos mostrados*, sólo rellenar los huecos con los que quieras de los mostrados *sin repetir el objeto*.

El progreso de los lotes puede verse en cualquier momento haciendo click en el icono del pergamino dorado en el menú del jugador (Cerca del comando "organizar" y del cubo de basura), pero no se pueden completar desde este menú.



Pergamino dorado

Eventos






Completar todos los lotes restaurará el Centro Cívico y desbloqueará el logro "Leyenda Local". Al día siguiente tras completar los lotes, aparecerá una escena con la re-apertura del Centro Cívico.















Si te hiciste miembro del [MercaJoja](#), el Centro Cívico se convertirá en un [Almacén de Joja](#). Tras eso, los lotes para completar serán entregados por [Morris](#) a través del [Formulario de proyectos de desarrollo comunitario de Joja](#).

Hay en total 6 habitaciones y 30 lotes para completar en el Centro Cívico. En el Almacén de Joja hay 5 recompensas para comprar (La recompensa de "Amistad" no está disponible).

Disponibilidad en el Carro Ambulante

Todos los objetos requeridos por los lotes pueden encontrarse en el [Carro Ambulante](#) (va en cuestión de probabilidades) excepto los objetos de la siguiente lista:

- **Cualquier** objeto de calidad (plata o superior)
-  Huevas envejecidas
-  Cristal terrestre
-  Cuarzo de fuego
-  Esquirla prismática
-  Cuarzo

-  [Muñeco antiguo](#)
-  [Fruta milenaria](#)
-  [Aguamarina](#)
-  [Pez gota](#)
-  [Mayonesa dinosaurio](#)
-  [Geoda de hielo](#)
-  [Lágrima helada](#)
-  [Heno](#)
-  [Anguila de lava](#)
-  [Huevas](#)
-  [Tinta de calamar](#)
-  [Baya de gema dulce](#)
-  [Harina de trigo](#)
-  [Alga blanca](#)

Sala de manualidades

La Sala de manualidades contiene el primer grupo de lotes. Completar todos los lotes de esta habitación reparará el puente al lado de [Las minas](#), dándote acceso a la Cantera.



Sala de manualidades antes de completar los lotes












Sala de manualidades después de completar los lotes



Recompensa de la Sala de manualidades


Puente reparado

 Lote Recolección Primavera			
		 <u>Rábano silvestre</u>	<u>Recolección en Primavera</u>
		 <u>Narciso</u>	<u>Recolección en Primavera</u> , <u>comprándola a Pierre durante la Danza floral</u>
		 <u>Puerro</u>	<u>Recolección en Primavera</u>
		 <u>Diente de león</u>	<u>Recolección en Primavera</u> , <u>comprándola a Pierre durante la Danza floral</u>
 Recompensa:		 <u>Semillas primaverales (30)</u>	

 Lote Recolección Veraniega			
		 <u>Uva</u>	<u>Recolección en Verano</u> , <u>Cosechándolo en Otoño</u>
		 <u>Baya especiada</u>	<u>Recolección en Verano</u> , <u>La cueva de la granja</u> (Si se escogió <u>Murciélagos de la fruta</u>)
		 <u>Guisante dulce</u>	<u>Recolección en Verano</u>
 Recompensa:		 <u>Semillas veraniegas (30)</u>	



Lote Recolección Otoñal



Seta común

Recolección en Otoño, Recolección en Primavera y Otoño en el Bosque secreto, La cueva de la granja (Si se escogió Setas), Resinera en una Árbol seta



Ciruela salvaje

Recolección en Otoño



Avellana

Recolección en Otoño



Mora

Recolección en Otoño, La cueva de la granja (Si se escogió Murciélagos de la fruta)



Recompensa:



Semillas otoñales (30)



Lote Recolección Invernal



Raíz invernal

Arando un Lugar de artefacto en Invierno, matando Babas azules en los pisos 41-79 de Las minas



Fruta de cristal

Recolección en Invierno, matando Duendes del polvo en los pisos 41-79 de Las minas



Ñame nival

Arando un Lugar de artefacto en Invierno



Azafrán

Recolección en Invierno



Recompensa:



Semillas invernales (30)



Lote Construcción



Madera (99)

Talando Árboles con un Hacha



Madera (99)

Talando Árboles con un Hacha



Piedra (99)

Picando rocas con un Pico



Madera noble (10)





Talando tocones grandes o troncos grandes con un Hacha mejorada, rompiendo cajas en Las minas



Recompensa:



Horno de carbón (1)

Lote Recolección exótica			
		 <u>Coco</u>	<u>Recolección en El Desierto</u>
		 <u>Higo chumbo</u>	<u>Recolección en El Desierto</u>
		 <u>Zanahoria cavernaria</u>	<u>Las minas rompiendo cajas o arando tierra blanda</u>
		 <u>Seta roja</u>	<u>Recolección en Las minas, Recolección en Verano u Otoño en el Bosque secreto, La cueva de la granja (Si se escogió Setas), Resinera en una Árbol seta</u>
		 <u>Seta lila</u>	<u>Las minas, La cueva de la granja (Si se escogió Setas), Granja forestal en Otoño</u>
		 <u>Jarabe de arce</u>	<u>Resinera en un Arce</u>
		 <u>Resina de roble</u>	<u>Resinera en un Roble</u>
		 <u>Brea de pino</u>	<u>Resinera en un Pino</u>
		 <u>Colmenilla</u>	<u>Recolección en el Bosque secreto en Primavera, La cueva de la granja (Si se escogió Setas)</u>
 Recompensa:		 <u>Botín otoñal (5)</u>	

Alacena

La Alacena aparece tras completar un primer lote. Completando todos los lotes de la Alacena se repara el Invernadero en tu granja, haciendo posible el cultivo de semillas y árboles frutales todo el año



Alacena antes de completar los lotes



Alacena después de completar los lotes



Recompensa de la Alacena

Invernadero



Lote Cultivos de Primavera



	Chirivía	Cultivándola en Primavera
	Judía verde	Cultivándola en Primavera
	Coliflor	Cultivándola en Primavera
	Patata	Cultivándola en Primavera

 Recompensa:

 Acelerador básico (20)



Lote Cultivos de Verano



	Tomate	Cultivándolo en Verano
	Chile	Cultivándolo en Verano
	Arándano	Cultivándolo en Verano
	Melón	Cultivándolo en Verano

 Recompensa:

 Aspersor de calidad (1)

**Lote Cultivos de Otoño**



 <u>Maíz</u>	<u>Cultivándolo en Verano/Otoño</u>
 <u>Berenjena</u>	<u>Cultivándola en Otoño</u>
 <u>Calabaza</u>	<u>Cultivándola en Otoño</u>
 <u>Ñame</u>	<u>Cultivándolo en Otoño</u>

 Recompensa:

 Colmena (1)

**Lote Cultivos de Calidad**



 <u>Chirivía</u> (5)	<u>Cultivándola en Primavera</u>
 <u>Melón</u> (5)	<u>Cultivándolo en Verano</u>
 <u>Calabaza</u> (5)	<u>Cultivándola en Otoño</u>
 <u>Maíz</u> (5)	<u>Cultivándolo en Verano / Otoño</u>

 Recompensa:

 Envasadora (1)

















**Lote Origen Animal**



 <u>Leche XXL</u>	<u>Vaca</u>
 <u>Huevo XXL marrón</u>	<u>Gallina</u>
 <u>Huevo XXL</u>	<u>Gallina</u>
 <u>Leche de cabra XXL</u>	<u>Cabra</u>
 <u>Lana</u>	<u>Oveja, Conejo</u>
 <u>Huevo de pato</u>	<u>Pato</u>

 Recompensa:

 Prensa de queso (1)

Lote Origen Artesanal			
		 <u>Aceite de trufa</u>	Hecho de <u>Trufas</u> en una <u>Aceitera</u>
		 <u>Tela</u>	Hecha de <u>Lana</u> en un <u>Telar</u> , hecha de un <u>Periódico empapado</u> en una <u>Máquina recicladora</u>
		 <u>Queso de cabra</u>	Hecho de <u>Leche de cabra</u> en una <u>Prensa de queso</u>
		 <u>Queso</u>	Hecho de <u>Leche</u> en una <u>Prensa de queso</u> .
		 <u>Miel</u>	<u>Colmena</u>
		 <u>Mermelada</u>	Hecha de <u>Frutas</u> en una <u>Envasadora</u>
		 <u>Manzana</u>	<u>Manzano</u> durante <u>Otoño</u> , <u>La cueva de la granja</u> (Si se escogió <u>Murciélagos de la fruta</u>)
		 <u>Albaricoque</u>	<u>Albaricoquero</u> durante <u>Primavera</u> , <u>La cueva de la granja</u> (Si se escogió <u>Murciélagos de la fruta</u>)
		 <u>Naranja</u>	<u>Naranjo</u> durante <u>Verano</u> , <u>La cueva de la granja</u> (Si se escogió <u>Murciélagos de la fruta</u>)
		 <u>Melocotón</u>	<u>Melocotonero</u> durante <u>Verano</u> , <u>La cueva de la granja</u> (Si se escogió <u>Murciélagos de la fruta</u>)
		 <u>Granada</u>	<u>Granado</u> durante <u>Otoño</u> , <u>La cueva de la granja</u> (Si se escogió <u>Murciélagos de la fruta</u>)
		 <u>Cereza</u>	<u>Cerezo</u> durante <u>Primavera</u> , <u>La cueva de la granja</u> (Si se escogió <u>Murciélagos de la fruta</u>)
 <u>Recompensa:</u>		 <u>Barril</u> (1)	

Pecera

La Pecera aparecerá tras completar un primer lote. Completando los lotes de la Pecera se retirará la roca a la izquierda de la entrada a Las minas. Willy te dará entonces una Batea de cobre que puede usarse para recolectar menas y otros objetos de las zonas brillantes del agua.

Nota: Es posible que no termines de completar estos lotes antes que los de la sección de la Caja Fuerte, ya que en la zona del desierto se consigue el Lenguado, a menos que lo compres en el Carro Ambulante.















Pecera antes de completar los lotes















Pecera después de completar los lotes

**Recompensa de la Pecera**

Peñasco retirado

 Lote Peces Fluviales			
		 <u>Pez sol</u>	Se encuentra en ríos, 6:00 AM – 7:00 PM, <u>Primavera</u> , y <u>Verano</u>
		 <u>Pez gato</u>	Se encuentra en ríos, a cualquier hora, <u>Primavera</u> y <u>Otoño</u> ; En <u>Bosque secreto</u> en <u>Verano</u> , (Sólo cuando llueve)
		 <u>Sábalo</u>	Se encuentra en ríos, a cualquier hora, <u>Primavera</u> , <u>Verano</u> y <u>Otoño</u> , (Sólo cuando llueve)
		 <u>Trucha tigre</u>	Se encuentra en ríos, 6:00 AM – 7:00 PM, <u>Otoño</u> e <u>Invierno</u>
 Recompensa:		 <u>Cebo</u> (30)	

 Lote Peces de Lago			
		 <u>Perca</u>	Se encuentra en lagos, 6:00 AM – 7:00 PM, todas las estaciones
		 <u>Carpa</u>	Se encuentra en lagos, a cualquier hora, <u>Primavera</u> , <u>Verano</u> y <u>Otoño</u>
		 <u>Siluro</u>	Se encuentra en lagos, a cualquier hora, todas las estaciones
		 <u>Esturión</u>	Se encuentra en lagos, 6:00 AM – 7:00 PM, <u>Verano</u> e <u>Invierno</u>
 Recompensa:		 <u>Girador disfrazado</u> (1)	



Lote Peces Marinos



Sardina

Se encuentra en el océano, 6:00 AM – 7:00 PM, Primavera, Otoño e Invierno



Atún

Se encuentra en el océano, 6:00 AM – 7:00 PM, Verano e Invierno



Pargo colorado

Se encuentra en el océano, 6:00 AM – 7:00 PM, Verano y Otoño, (Sólo cuando llueve)



Tilapia

Se encuentra en el océano, 6:00 AM – 2:00 PM, Verano y Otoño




Recompensa:



Tótem de viaje: Playa (5)



Lote Peces Nocturnos



Lucio

Se encuentra en ríos, 12:00 PM – 2:00 AM, Otoño, (Sólo cuando llueve)



Besugo

Se encuentra en ríos, 6:00 PM – 2:00 AM, todas las estaciones



Anguila

Se encuentra en el océano, 4:00 PM – 2:00 AM, Primavera y Otoño, (Sólo cuando llueve)



Recompensa:



Pequeño anillo brillante (1)



Lote Trampa para Cangrejos



Langosta

Capturado en una Trampa para cangrejos



Cangrejo de río

Capturado en una Trampa para cangrejos



Cangrejo

Capturado en una Trampa para cangrejos, matando Cangrejos de roca en Las minas



Berberecho

Capturado en una Trampa para cangrejos, Recolección en La Playa



Mejillón

Capturado en una Trampa para cangrejos, Recolección en La Playa



Gamba

Capturada en una Trampa para cangrejos



Caracol

Capturado en una Trampa para cangrejos



Bígaro

Capturado en una Trampa para cangrejos



Ostra

Capturada en una Trampa para cangrejos, Recolección en La Playa



Almeja









Capturada en una Trampa para cangrejos, Recolección en La Playa



Recompensa:



Trampa para cangrejos (3)

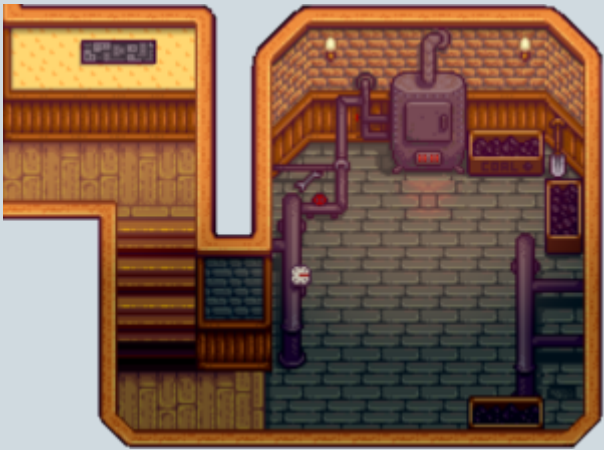
 Lote Peces Especiales		
	 <u>Pez globo</u>	Se encuentra en el océano, 12:00 PM – 4:00 PM, <u>Verano</u>
	 <u>Pez fantasma</u>	Se encuentra en los estanques de <u>Las minas</u> , a cualquier hora, todas las estaciones. También matando <u>fantasmas</u>
	 <u>Lenguado</u>	Se encuentra en el estanque del <u>Desierto de Calico</u> , 6:00 AM – 10:00 PM, todas las estaciones
	 <u>Muyu</u>	Se encuentra en el <u>Bosque secreto</u> , a cualquier hora, todas las estaciones
 Recompensa:		 <u>Plato de alta mar</u> (5)

Sala de caldera

La Sala de caldera aparecerá tras completar dos lotes. Al completar todos los lotes de la Sala de caldera se repararán las Vagonetas, las cuales te permitirán viajar rápido entre ellas.



Sala de caldera antes de completar los lotes











Sala de caldera después de completar los lotes



Recompensa de la Sala de caldera

Vagonetas reparadas

 **Lote Herrero**

		 <u>Lingote de cobre</u>	Fundiendo <u>menas de cobre</u> en un <u>horno</u>
		 <u>Lingote de hierro</u>	Fundiendo <u>menas de hierro</u> en un <u>horno</u> , <u>Fabricándolo</u> con la receta "Transmutar (Fe)"
		 <u>Lingote de oro</u>	Fundiendo <u>menas de oro</u> en un <u>horno</u> , <u>Fabricándolo</u> con la receta "Transmutar (Au)"
 Recompensa:		 <u>Horno</u> (1)	

 **Lote Geólogo**

		 <u>Cuarzo</u>	Recolectándolo en cualquier piso de <u>Las minas</u>
		 <u>Cristal terrestre</u>	Recolectándolo en los pisos 1-39 de <u>Las minas</u> , <u>Geodas</u> , matando <u>cavadorines</u> en los pisos 1-29 de <u>Las minas</u>
		 <u>Lágrima helada</u>	Recolectándola en los pisos 40-79 de <u>Las minas</u> , <u>Geodas de hielo</u> , matando <u>duendes del polvo</u> en los pisos 40-80 de <u>Las minas</u>
		 <u>Cuarzo de fuego</u>	Recolectándolo en los pisos 80-120 de <u>Las minas</u> , <u>Geodas de magma</u> , <u>Omnigeodas</u>
 Recompensa:		 <u>Omnigeoda</u> (5)	

 **Lote Aventurero**

		 <u>Baba</u> (99)	Matando <u>Babas</u>
		 <u>Ala de murciélago</u> (10)	Matando <u>Murciélagos</u> en <u>Las minas</u>
		 <u>Esencia solar</u>	Matando <u>Fantasmas</u> , <u>Niños calamar</u> o <u>Cabezas de metal</u> en <u>Las minas</u> , matando <u>Momias</u> en la <u>Caverna Calavera</u>
		 <u>Esencia sombría</u>	Matando <u>Bestias de las sombras</u> en <u>Las minas</u> o <u>Serpientes</u> en la <u>Caverna Calavera</u>
 Recompensa:		 <u>Pequeño anillo magnético</u> (1)	

Tablón de anuncios

El Tablón de anuncios se desbloquea tras completar tres lotes.

Completando todos los lotes del Tablón de anuncios la amistad con todos los aldeanos no solteros aumentará dos corazones (500 puntos).

A la mañana siguiente, el alcalde Lewis te mandará una carta diciendo que algunos paquetes han aparecido en las casas de aldeanos con objetos que necesitaban de hace años que lo publicaron en el tablón de anuncios del centro cívico. Además de que en los paquetes aparecían la dirección de "tu granja". Te expresará su gratitud y dirá que todos los del pueblo están muy agradecidos.














Tablón de anuncios antes de completar los lotes



Tablón de anuncios después de completar los lotes

 **Recompensa del Tablón de anuncios**

Amistad 

 Lote Chef			
		 <u>Jarabe de arce</u>	<u>Resinera</u> en un <u>Arce</u>
		 <u>Helecho</u>	Recolección en el <u>Bosque secreto</u> en <u>Verano</u>
		 <u>Trufa</u>	<u>Cerdo</u>
		 <u>Amapola</u>	<u>Cosechándola</u> en <u>Verano</u>
		 <u>Rollitos maki</u>	<u>Cocina</u> (Receta:  <u>La reina de la salsa</u> 21 de Verano, Año 1 , <u>Salón Fruta Estelar</u>)
		 <u>Huevo frito</u>	<u>Cocina</u>
		 <u>Pastel rosa</u> (3)	
 Recompensa:			



Lote Tinte



Seta roja

Recolección en Las minas, Recolección en el Bosque secreto en Verano y otoño, La cueva de la granja (Si se escogió Setas), Resinera sobre Árbol seta



Erizo de mar

recolección en La Playa tras usar 300 de madera para arreglar el puente a la derecha de la playa



Girasol

Cosechándola en Verano/Otoño



Pluma de pato

Pato



Aguamarina

Piedra aguamarina y cajas de Las minas



Lombarda

Cosechándola en Verano (Las Semillas de lombarda están disponibles en la Tienda local Pierre's a partir del año 2)



Recompensa:



Semilladora (1)



Lote Estudio de Campo



Seta lila

Recolección en Las minas, La cueva de la granja (Si se escogió Setas), Recolección en la Granja forestal en Otoño



Concha de nautilo

Recolección en La Playa en Invierno (Nota: NO confundir con Fósil de nautilo)



Barbo

Se encuentra en La montaña en todas las estaciones



Geoda de hielo

Las minas pisos 40-79



Recompensa:



Máquina recicladora (1)



Lote Pienso



Trigo (10)

Cosechándolo en Verano/Otoño



Heno (10)

Comprándolo en el Rancho de Marnie, cortando hierba con la Guadaña teniendo un Silo



Manzana (3)

Manzano en Otoño






Recompensa:



Radiador (1)

 **Lote Encantador**

	 <u>Resina de roble</u>	<u>Resinera</u> en un <u>Roble</u>
	 <u>Vino</u>	Hecho de <u>Frutas</u> en un <u>Barril</u>
	 <u>Pata de conejo</u>	<u>Conejo</u> , matando <u>Serpientes</u> en la <u>Caverna Calavera</u> (0.8%)
	 <u>Granada</u>	<u>Granado</u> en otoño, <u>La cueva de la granja</u> (Si se escogió <u>Murciélagos</u> de la fruta)
 Recompensa:		 <u>Lingote de oro</u> (5)

Caja fuerte

La Caja fuerte está disponible tras completar cuatro lotes. Pulsa el botón de "Comprar" para obtener ese lote a partir del dinero que tengas.

Completar todos los lotes de la Caja fuerte cuesta 42 500 🪙, y al hacerlo se reparará el autobús. El autobús te dará acceso al Desierto de Calico.

 **Recompensa de la Caja fuerte**

Autobús reparado



Caja fuerte antes de completar los lotes

 **Lote 2,500**

	<div>Comprar</div> <div>2500 🪙</div>
 Recompensa:	 <u>Pastel de chocolate</u> (3)



Caja fuerte después de completar los lotes

 **Lote 5,000**

	<div>Comprar</div> <div>5000 🪙</div>
 Recompensa:	 <u>Fertilizante deluxe</u> (30)

**Lote 10,000**



Comprar

10 000 

 Recompensa:

 Pararrayos (1)

**Lote 25,000**



Comprar


25 000 

 Recompensa:

 Cristalario (1)

Mercajoja abandonado

Luego de completar el Centro Cívico, la primera noche antes de un día lluvioso o tormentoso desencadenará una escena en la que un rayo golpeará el Mercajoja abandonado, abriendo sus puertas. En el interior, se puede encontrar el Lote extraviado.

**Recompensa Lote Extraviado**

???

**Lote Extraviado**



 Cualquier Vino calidad plateada.	<u>Tonel</u>
 Mayonesa dinosaurio	<u>Mayonesera</u>
 Esquirla prismática	<u>Minería</u>
 Fruta milenaria calidad oro (5)	<u>Cultivos</u>
 Salmón sombrío calidad oro.	<u>Pescando en el Pantano de la Bruja.</u>
 Caviar	<u>Envasadora</u>



El Lote extraviado.

Historial

- 1.3: Se eliminó un exploit que permitía usar algunos Muebles en lugar de artículos para llenar lotes.
- 1.4: Se introdujo el **Lote Extraviado**. Al seleccionar o pasar el puntero del mouse sobre un objeto necesario para un lote, el pergamino dorado realiza una animación. Las recompensas no recolectadas ahora se pueden encontrar en un lote junto a la Cabaña Junimo cuando el pergamino dorado desaparece.
- 1.5: Se agregó la posibilidad de revolver los lotes al crear una partida, apilar diferentes artículos de calidad, así como una opción para poder completar todos los lotes en el primer año al garantizar que el Carro Ambulante venda Semillas de lombarda.

Obtenido de «<https://es.stardewvalleywiki.com/mediawiki/index.php?title=Lotes&oldid=25918>»

Esta página se editó por última vez el 17 abr 2022 a las 16:44.

El contenido está disponible bajo la licencia [Creative Commons Attribution-NonCommercial-ShareAlike](#) a menos que se indique lo contrario.