



Аналитика продаж

01.01.2022

30.04.2022



1,10 млн

Выручка

253,78 тыс.

Прибыль

173

АКБ

1,92 тыс.

Средний чек

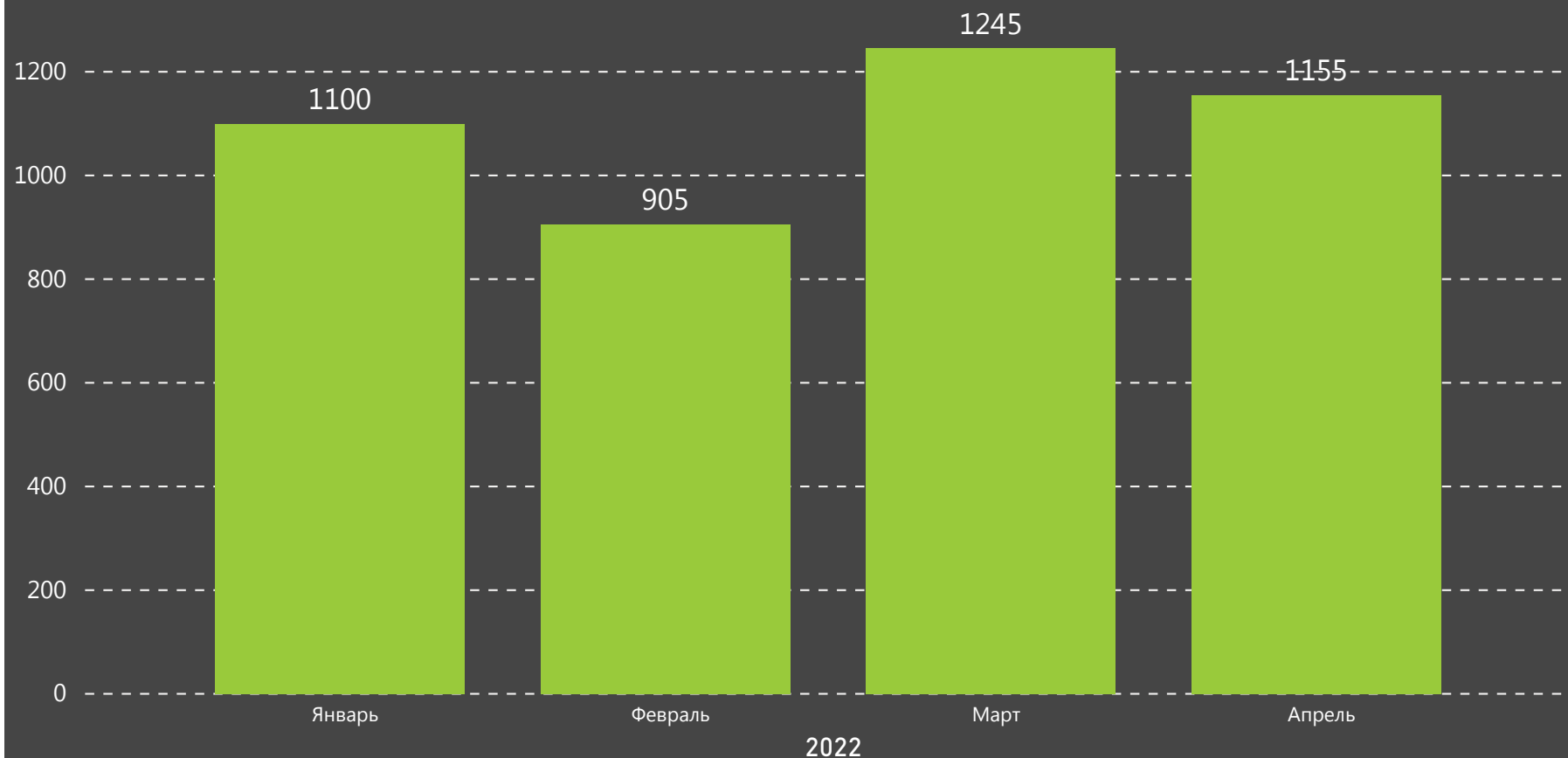
23,13%

Рентабельность

4405

Затраты на логистику

Распределение затрат на логистику по месяцам



Распределение затрат на логистику по менеджерам





А
н
а
л
и
т
и
к
а

п
р
о
д
а
ж

1,10 млн
Выручка

253,78 тыс.
Прибыль

173
АКБ

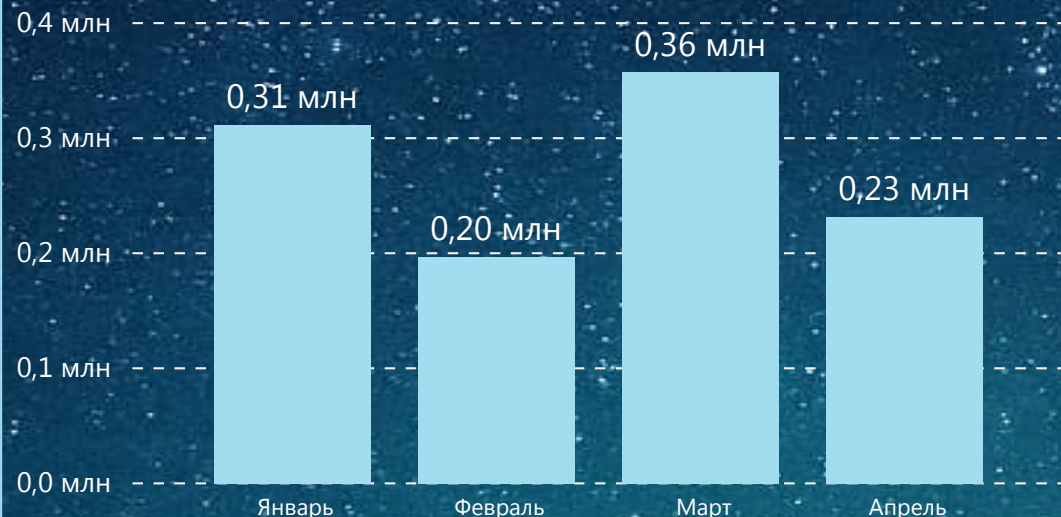
1,92 тыс.
Средний чек

23,13%
Рентабельность

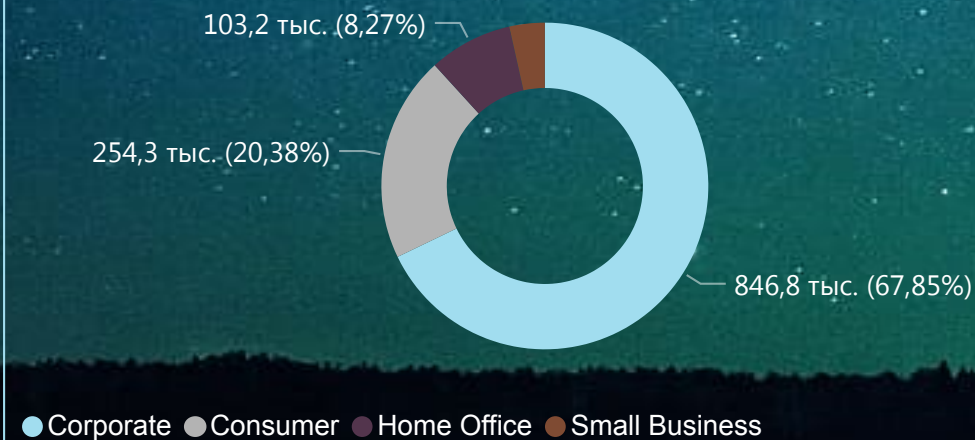
4405
Затраты на логистику

2022

Показатели в динамике



По сегменту покупателя



Сегмент	Выручка	Прибыль	Затраты на логистику	АКБ
A	798 187,91	147 886,48	2 710,00	311
B	240 569,51	47 229,13	1 260,00	155
C	58 330,50	58 669,00	435,00	65
Всего	1 097 087,92	253 784,61	4 405,00	531

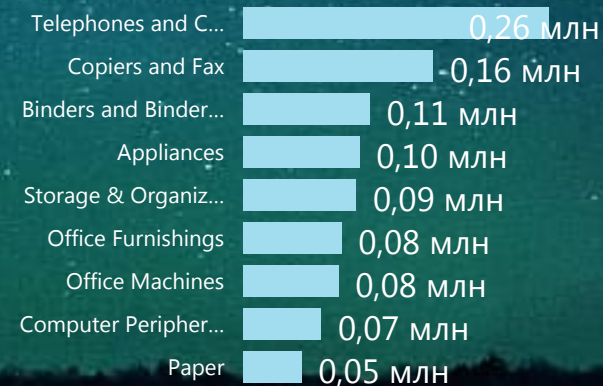
Заказы в убыток

Менеджер	Прибыль	Количество заказов
Иванов Петр	-11 524,13	71
Конюхов Добромир	-7 207,55	39
Крестьянин Арчибалд	-4 148,85	31
Мерингольд Ванесса	-18 349,44	97
Петров Иван	-4 002,28	16
Семейкин Владислав	-19 256,44	73
Всего	-64 488,69	326

01.01.2022

30.04.2022

По номенклатуре



Распределение по карте

