



Leitfaden zur Online-Immatrikulation an der Hochschule Wismar (für alle [zulassungsfreien Bachelorstudiengänge](#))

Wir freuen uns, dass Sie sich für ein Studium an der Hochschule Wismar entschieden haben. Um das Immatrikulationsverfahren so einfach wie möglich zu gestalten, wird die Online-Anmeldung im Folgenden, Schritt für Schritt erklärt:

Besuchen Sie die Website <https://www.hs-wismar.de/>. In der linken Seitenleiste finden Sie den Punkt "Studium - Jetzt bewerben", dort klicken Sie auf den Link "online bewerben" und starten damit Ihre Online-Bewerbung.

Mit allen Wassern gewaschen

Hochschule Wismar, University of Applied Sciences: Technology, Business and Design – ein langer Name, der unser Konzept schon klar umreißt: drei moderne Disziplinen unter einem Dach – interdisziplinär und praxisnah. Die Hochschule Wismar arbeitet eng vernetzt mit Wissenschaftseinrichtungen und Wirtschaftspartnern in der Region und rund um den Globus. Das eröffnet Raum für neue Themenfelder, Blickwinkel und Kooperationen.

Wer Neues schafft, braucht eine inspirierende Arbeitsatmosphäre und den entsprechenden Rückhalt vor Ort. Beides finden unsere Studenten in Form modernster Labore und Werkstätten sowie auf unserem Online-Campus, individueller Betreuung und zertifizierter familienfreundlicher Infrastruktur. Die Wege auf dem Campus sind kurz, ob in Wismar oder an den Außenstandorten Poel und Rostock-Warnemünde.

[Fakultät für Ingenieurwissenschaften >>](#) [Fakultät für Wirtschaftswissenschaften >>](#) [Fakultät Gestaltung >>](#)

Wählen Sie bitte den Button **“Bewerber/innen”** aus.

Studienportal der Hochschule Wismar

Benutzerkennung: Passwort: [Anmelden](#) [Zugangsdaten vergessen?](#)

Mein persönliches Hochschulportal

[Startseite](#) [Bewerber/Innen Direktstud.](#) [WINGS-Fernstudium](#) [Studierende Direktstudium](#) [Mitarbeiter/Innen](#) [Alumni](#)

Direktstudium an der Hochschule Wismar

Bitte wählen Sie Ihr Portal:

- Bewerber/Innen**
Sie haben sich für ein Studium entschieden und möchten sich für einen Studienplatz bewerben.
- Studierende**
Sie studieren im Direktstudium an der HS Wismar und möchten Ihre Noten einsehen, Bescheinigungen herunterladen oder Veranstaltungen belegen.
- Mitarbeiter**
Sie sind an der Hochschule beschäftigt und möchten Noten eintragen oder Veranstaltungen pflegen.
- Alumni**
Als ehemaliger Student möchten Sie auch weiterhin mit der Hochschule und Ihren Kommilitonen in Kontakt bleiben.
- Dokumentenverifizierung**
Bescheide der Hochschule Wismar, die eine Verifikationsnummer enthalten, können Sie hier auf Echtheit prüfen.

WINGS-Fernstudium an der Hochschule Wismar

Bitte wählen Sie Ihr Portal:

- Online-Bewerbung**
Sie haben sich für ein Fernstudium entschieden und möchten sich für einen Studienplatz bewerben.
- Fernstudierende**
Sie studieren bei der WINGS GmbH und möchten Ihre Noten einsehen.

Verlängerung der Bewerbungsfristen

Liebe Bewerberinnen und Bewerber,

auf Grund der aktuellen Situation gelten zum Wintersemester 2020/21 folgende Bewerbungs- bzw. Einschreibefristen:


bis zum **15.07.2020** (Posteingang an der Hochschule Wismar):

- Architektur, Bachelor
- Architektur, Master
- Innenarchitektur, Master
- International Management, Master


bis zum **15.08.2020** (Posteingang an der Hochschule Wismar):


- Angewandte Informatik - Multimediatechnik, Bachelor
- Angewandte Informatik, Master
- Bauingenieurwesen, Bachelor
- Bauingenieurwesen, Bachelor, dual
- Bauingenieurwesen, Master
- Betriebswirtschaft, Bachelor
- Betriebswirtschaft, Master (nur höheres Fachsemester oder Beginn mit 180 Credit Points aus dem Vorstudium)




Studienportal der Hochschule Wismar

[Zugangsdaten vergessen?](#)


[Bewerbung](#)


[Alumni](#)

Mein persönliches Hochschulportal

[Startseite](#)
[Bewerber/innen Direktstud.](#)
[WINGS-Fernstudium](#)
[Studierende Direktstudium](#)
[Mitarbeiter/innen](#)
[Alumni](#)

Herzlich Willkommen!

Liebe Studieninteressierte,

Wir freuen uns, dass Sie sich für einen Studienplatz an der Hochschule Wismar entschieden haben.


Hinweis: Studieninteressierte mit einer Hochschulzugangsberechtigung aus dem Ausland nutzen bitte folgendes Formular für die Bewerbung: [Antrag auf Zulassung/ Application for Admission \(englisch\)](#)

Bitte registrieren Sie sich im ersten Schritt für die Online-Bewerbung. Nach Ihrer Selbstregistrierung erhalten Sie per E-Mail Ihre Zugangsdaten. Folgen Sie nun den Anweisungen zur Aktivierung des Zugangs.

Eine Übersicht unserer zulassungsfreien und zulassungsbeschränkten Studiengänge finden Sie [hier](#).

Der Bewerbungs- bzw. Einschreibzeitraum beginnt:

- zum Sommersemester am 01. Dezember eines Jahres
- zum Wintersemester 01. Juni eines jeden Jahres



Jetzt für die Online-Bewerbung registrieren
Hier registrieren Sie sich und vergeben Ihr persönliches Zugangspasswort, welches Sie sich bitte unbedingt merken!

Sobald Sie Ihre Online-Bewerbung abgeschlossen haben, können Sie den Antrag auf Zulassung bzw. Immatrikulation herunterladen und inklusive aller erforderlichen Bewerbungsunterlagen postalisch einreichen.

Nach vollständigem und fristgerechtem Eingang Ihrer Bewerbungsunterlagen werden Sie bei zulassungsfreien Studiengängen direkt immatrikuliert oder nehmen bei zulassungsbeschränkten Studiengängen am hochschulinternen Bewerbungsverfahren teil. Nach Prüfung Ihrer Unterlagen erhalten Sie eine entsprechende Rückmeldung per E-Mail und in diesem Studienportal von uns.

Sollten Ihre Bewerbungsunterlagen unvollständig sein, hinterlegen wir weitere Informationen sowie die fehlenden Unterlagen ebenfalls im Studienportal. Bitte haben Sie dies stets im Blick.

Hinweise zur Bewerbung für zulassungsfreie Bachelorstudiengänge
Hinweise zur Bewerbung für Studiengänge mit gesonderten Voraussetzungen

Wir wünschen Ihnen ein angenehmes und erfolgreiches Studium an der Hochschule Wismar!

Ihr Team des Immatrikulations- und Prüfungsamtes

Ansprechpartner Immatrikulations- und Prüfungsamt

Bewerbung für Studiengangwechsel an der Hochschule Wismar

Studierende, die bereits an der Hochschule Wismar immatrikuliert sind und sich für ein Masterstudium oder einen Studiengangwechsel bewerben möchten, reichen neben dem Antrag auf Zulassung (PDF: „Antrag auf Zulassung“ bzw. „Antrag auf Immatrikulation“ im Anschluss der Onlinebewerbung) lediglich einen aktuellen Lebenslauf mit dem Vermerk der Matrikelnummer sowie eine Kopie des Personalausweises ein. Die studiengangsbezogenen Zulassungsvoraussetzungen bleiben davon unberührt.

Bewerbung für den zulassungsbeschränkten (NC) Bachelorstudiengang Architektur

Voraussetzung zur Teilnahme am Vergabeverfahren für den zulassungsbeschränkten Bachelorstudiengang Architektur ist die erfolgreiche Teilnahme am Eignungstest am 27. oder 28. Juli 2020. Bitte halten Sie beide Tage unbedingt in Ihrem Kalender frei.

Nach Eingang der fristgerechten Bewerbung im Hochschulportal und vollständigen Zusendung der erforderlichen Unterlagen bis zum 15. Juli 2020 (Posteingang an der Hochschule Wismar) erhalten Sie per Mail die Einladung zu einem der beiden oben genannten Termine. Aufgrund der Corona-Krise findet der Eignungstest einschließlich eines individuellen Gesprächs online statt. Den Link und die Uhrzeiten für die Aufgabenvorstellung und das Gespräch erhalten Sie ebenfalls in der Mail. Bitte sorgen Sie für einen guten Internetzugang.

Auf der [Website der Fakultät](#) finden Sie aktuelle Nachrichten aus der Hochschule und der Fakultät, Informationen zur Studienorganisation, Projekte und Forschungen.

Ein virtueller Rundgang durch eine Jahresausstellung an der Fakultät gibt einen Eindruck von Studienarbeiten und von der ausgezeichneten Ausstattung der Fakultät Gestaltung mit Lehrräumen, Werkstätten und Studierendenateliers. Ein weiterer Rundgang führt Sie über das Campusgelände der Hochschule Wismar.

Verlängerung der Bewerbungsfristen

Liebe Bewerberinnen und Bewerber,

auf Grund der aktuellen Situation gelten zum Wintersemester 2020/21 folgende Bewerbungs- bzw. Einschreibfristen:

bis zum 15.07.2020 (Posteingang an der Hochschule Wismar).

- Architektur, Bachelor
- Architektur, Master
- Innenarchitektur, Master
- International Management, Master

bis zum 15.08.2020 (Posteingang an der Hochschule Wismar).

- Angewandte Informatik - Multimediale Technik, Bachelor
- Angewandte Informatik - Master

Klicken Sie auf **"Jetzt für die Online-Bewerbung registrieren"**. Damit erstellen Sie einen Account, mit dem Sie jederzeit den Status Ihrer Bewerbung prüfen können.



Geben Sie im oberen Bereich der Seite Ihre persönlichen Daten an. Der akademische Grad ist für Sie nur relevant, wenn Sie bereits ein Studium erfolgreich abgeschlossen haben.

Im unteren Bereich der Seite geben Sie Ihre Kontaktdaten an und wählen ein Passwort für Ihren Account. Merken Sie sich dieses Passwort gut, um im laufenden Bewerbungsprozess erneut auf Ihren Account zugreifen zu können.

Als letztes beantworten Sie eine Sicherheitsabfrage und bestätigen, mit dem Button **“Registrieren“** die Anmeldung im Bewerbungsportal.

Studienportal der Hochschule Wismar

Benutzername: Passwort: Anmelden

Zugangskarten verwalten

Sie sind hier: Startseite

Selbstregistrierung

Bitte beachten Sie die Datenschutzhinweise zur Selbstregistrierung.

Persönliche Daten

* Nachname
* Vorname
Alle Vornamen
* Geschlecht
Akademischer Grad
Akademischer Grad Zusatz
Akademische Bezeichnung/Title
Namenszusatz
Namensendung
Kundenname
* Geburtsdatum
* Geburtsort
Geburtsland
Geburtsort
* Staatsangehörigkeit (Land)
2. Staatsangehörigkeit (Land)

Kontaktdaten

* Land: Deutschland
Zusatz (z.B. Zimmernr.)
* Straße und Hausnr.
* Postleitzahl
* Ort
Telefon
Mobiltelefon
* E-Mail (WPK)

Passwort

Ihr Passwort muss mindestens 6 Zeichen haben, davon 1 Sonderzeichen.
* Passwort
* Passwort wiederholen

Bitte geben Sie das Ergebnis der untenstehenden Sicherheitsfrage ein. Diese Maßnahme dient zur Spam-Abwehr.

Sicherheitsfrage: Was ergibt 36 plus 16?
* Antwort auf Sicherheitsfrage

* Ich habe die o.g. Hinweise zum Datenschutz zur Kenntnis genommen und akzeptiere sie.

Registrieren

Informationen

Bitte füllen Sie alle benötigten Felder aus. Und bitte registrieren Sie sich nur freiwillig, nach der Selbstregistrierung erhalten Sie an die angegebene E-Mail-Adresse eine Nachricht, in der das weitere Vorgehen beschrieben ist. In dieser Nachricht sind Ihre Benutzerdaten enthalten, mit denen Sie sich später am System anmelden können. Die mit Sternchen (*) versehenen Felder sind Pflichtangaben.

Bereits registrierte Bewerber/-innen

Bitte führen Sie die Selbstregistrierung nicht durch, wenn Sie sich schon registriert haben. Sie können sich oben [...] anmelden.

Im Anschluss erhalten Sie eine Bestätigungs-E-Mail.

Herzlich Willkommen.

wir haben Ihnen folgende Benutzerdaten reserviert:

Benutzerkennung:
Passwort: Ihr selbst gewähltes Passwort

Damit Sie sich mit diesen Daten anmelden können, bestätigen Sie bitte mit folgendem Link Ihre E-Mail-Adresse:

https://bewerbung.hs-wismar.de/gisserver/pages/psv/selbstregistrierung/pub/mailverifizierung.xhtml?_flowId=selfRegistrationVerification-flow&token=c_navigationPosition=functions.mailVerification

Sollte Ihr E-Mail-Programm keinen direkten Verweis anzeigen, kopieren Sie bitte die komplette Zeile in die Adresszeile Ihres Browserfenster.

Alternativ können Sie unter dem Menüpunkt 'E-Mail-Verifikation' folgenden Freischaltcode eingeben: c523de4f-69f1-

5-7b3527c7fa50

Tipp zur Bewerbung für Studiengänge mit gesonderten Voraussetzungen:

<https://hio.hs-wismar.de/pdf/app/BewerbungfuerStudiengaengemitgesondertenVoraussetzungen.pdf>

Tipp zur Bewerbung für zulassungsfreie Bachelorstudiengänge:

<https://hio.hs-wismar.de/pdf/app/BewerbungfuerzulassungsfreieBachelorstudiengaenge.pdf>

Diese E-Mail wurde automatisch erzeugt, bitte antworten Sie nicht auf diese E-Mail.



Die Hochschule Wismar

Klicken Sie auf den darin enthaltenen Link, um Ihre E-Mailadresse zu verifizieren und auf folgende Seite zu gelangen.

Studienportal der Hochschule Wismar

Benutzerkennung Passwort Anmelden

Zugangsdaten vergessen?

Sie sind hier: Startseite

HISinOne

✓ Sie haben sich erfolgreich verifiziert.
Bitte melden Sie sich jetzt mit Ihrer Benutzerkennung (nicht mit Ihrer E-Mail-Adresse) aus der zugesandten E-Mail und Ihrem gewählten Passwort an.

Benutzerkennung

Passwort

Anmelden

Informationen

Willkommen

Sie haben den ersten Schritt auf dem Weg Ihrer Bewerbung geschafft. Wir haben nun eine Benutzerkennung für Sie angelegt. Mit dieser Kennung können Sie sich nun anmelden und den weiteren Schritten der Studienbewerbung folgen.
Vielen Dank für Ihr Interesse an unserer Hochschule.

Dort können Sie sich mit Ihrem Benutzernamen (wird in der E-Mail angezeigt) und dem von Ihnen selbst gewählten Passwort anmelden.

Folgend erhalten Sie die Anfrage, ob Sie E-Mail-Benachrichtigungen erhalten wollen. Wir empfehlen dieses zu aktivieren, damit Sie jederzeit über Änderungen im Bewerbungs-Portal informiert werden.

Studienportal der Hochschule Wismar

Menü durchsuchen

Benutzer-Informationen

Lesezeichen

Sie sind hier: Startseite

HISinOne

E-Mail-Benachrichtigungen aktivieren?

Möchten Sie über Statusänderungen Ihrer Bewerbung sowie über die Bereitstellung von Dokumenten per E-Mail informiert werden?

ja, E-Mail-Benachrichtigungen aktivieren Nein

Sie befinden sich in Ihrem persönlichen Bereich des Bewerbungsportals. Auf der linken Seite können Sie nun mit der Bewerbung, mittels Klick auf **“Bewerbung starten“** beginnen.

Studienportal der Hochschule Wismar

Menü durchsuchen

Benutzer-Informationen

Lesezeichen

Mein persönliches Hochschulportal

Anspruchspartner Immatrikulations- und Prüfungsamt

Öffnungszeiten Servicepoint

Montag und Donnerstag:
10.00 bis 15.00 Uhr
Dienstag und Mittwoch:
10.30 bis 13.00 Uhr

Haus 21 / Raum 102
+49 (0) 3841 753-7503

Zum Kontaktformular des Servicepoints

Online-Bewerbung

Online-Bewerbung durchführen

Liebe Bewerber/innen,
Sie können hier Ihre Online-Bewerbung durchführen:

Bewerbung starten
Sie können sich für mehrere Studiengänge an dieser Hochschule bewerben.

Ihre Hochschule Wismar

Meine Bewerbung

Bewerbung starten
Bewerben Sie sich auf die Studiengänge an unserer Hochschule.

Verlängerung der Bewerbungsfristen
Liebe Bewerberinnen und Bewerber,

auf Grund der aktuellen Situation gelten zum Wintersemester 2020/21 folgende Bewerbungs- bzw. Einschreibefristen:

bis zum 15.07.2020 (Posteingang an der Hochschule Wismar):

- Architektur, Bachelor
- Architektur, Master
- Innenarchitektur, Master
- International Management, Master

bis zum 15.08.2020 (Posteingang an der Hochschule Wismar):

- Angewandte Informatik - Multimediatechnik, Bachelor
- Angewandte Informatik, Master
- Bauingenieurwesen, Bachelor
- Bauingenieurwesen, Bachelor, dual
- Bauingenieurwesen, Master
- Betriebswirtschaft, Bachelor
- Betriebswirtschaft, Master (nur höheres Fachsemester oder Beginn mit 180 Credit Points aus dem Vorstudium)
- Design, Diplom (Teilnahme an der künstlerischen Eignungsprüfung erforderlich)
- Digitale Logistik und Management, Master (nur höheres Fachsemester)
- Informations- und Elektrotechnik, Bachelor
- Informations- und Elektrotechnik, Bachelor, dual
- Informations- und Elektrotechnik, Master
- Innenarchitektur, Bachelor (Teilnahme an der künstlerischen Eignungsprüfung erforderlich)
- Kommunikationsdesign und Medien, Diplom (Teilnahme an der künstlerischen Eignungsprüfung erforderlich)
- Maschinenbau, Bachelor
- Maschinenbau, Bachelor, dual
- Maschinenbau/ Verfahren- und Energietechnik, Master
- Mechatronik, Bachelor
- Mechatronik, Bachelor, dual
- Mechatronik, Master
- Nautik/ Verkehrsbetrieb, Bachelor
- Operation and Management of Maritime Systems, Master
- Schiffsbetriebstechnik/ Anlagentechnik und Versorgungstechnik, Bachelor
- Schiffselektrotechnik, Bachelor
- Tur and Business Engineering Master (nur bba-wiss Carthage Master)



Auf der rechten Seite können Sie Ihre bisher hinterlegten Daten überprüfen und ggf. ändern. Bei auftretenden Fragen finden Sie hier außerdem unsere Kontaktdaten.

Nach der Auswahl des Semesters können Sie über „**Bewerbungsantrag hinzufügen**“ Ihren ersten Antrag starten. Sie können an der Hochschule Wismar bis zu drei Bewerbungen abgeben.

The screenshot shows the 'Studienportal der Hochschule Wismar' interface. At the top, there is a navigation bar with 'Studienangebot', 'Benutzer-Informationen', and 'Lesezeichen'. Below this, a 'HISinOne' section contains a message: 'Es liegen noch keine Dokumente in Ihrem Posteingang vor.' and a link to 'Anträge in Vorbereitung'. A red arrow points to the 'Bewerbungsantrag hinzufügen' button. On the right side, there is a sidebar with 'Bewerbungsssemester' (Wintersemester 2020), 'Persönliche Informationen' (Bewerbersnummer: 8820, Test: [redacted], Address: Philipp-Müller-Straße 14, 23966 Wismar, Email: [redacted]@hs-wismar.de, No phone number), 'Hilfe & Kontakt' (Bewerbung für das Präsenzstudium, Kontaktformular, Tel: +49 (0) 3841 753-7503, E-Mail: servicepoint@hs-wismar.de, Sprechzeiten, Hinweise zur Bewerbung für zulassungsfreie Bachelor-Studiengänge, Hinweise zur Bewerbung für Studiengänge mit gesonderten Voraussetzungen), and 'Bewerbung zur künstlerischen Eignungsprüfung'.



Nun können Sie einen Studiengang auswählen. Zunächst geben Sie den **angestrebten Abschluss** an.

Der Abschluss Master kann nur ausgewählt werden, wenn Sie ein weiterführendes Studium absolvieren möchten.

Danach wählen Sie den Studiengang aus, den Sie studieren möchten.

Zur Kontrolle wird Ihr angestrebter Abschluss angezeigt. (PO steht hier für die Prüfungsordnung, nach der sich die Prüfungen in Ihrem Studium richten. Dazu wird es mehr Informationen im Studium geben.)

Jetzt wählen Sie noch aus, in welchem Fachsemester Sie beginnen wollen. Beginnen Sie erstmalig mit dem Studium, wählen Sie hier das 1. Fachsemester aus.

Ein Einstieg in ein höheres Fachsemester ist nur möglich, sollten Sie bereits Studienleistungen aus einem vorherigen Studium vorweisen können.

Der Zulassungstyp wird nach Eingabe der Daten automatisch ermittelt.

The screenshot shows the 'Studienportal der Hochschule Wismar' application form. The header includes the university logo and navigation links: 'Studienangebot', 'Benutzer-Informationen', and 'Lesezeichen'. The main content area is titled 'Ihr Studiengangswunsch' and contains several dropdown menus for selection:

- * Abschluss: Bachelor
- * Studiengang: Nautik/Verkehrsbetrieb (Nautical Science/Transport Operations)
- * Vertiefung: Nautik/Seeverkehr
- * Bitte wählen Sie bei der Bewerbung für das 1. Bachelor-Studiengang Nautik/Verkehrsbetrieb (Nautical Science/Transport Operations) (PO 2018) Fachsemester immer die aktuellste PO-Version aus.
- * Mit welchem Fachsemester wollen Sie das Studium 1. Fachsemester beginnen?
- Zulassungstyp: Ohne Zulassungsbeschränkung

On the right side, there is a 'Bewerbungssemester' section for 'Wintersemester 2020' and 'Persönliche Informationen' including 'Bewerbersnummer: 8820', 'Test', and contact details for Philipp Müller. Below this is a 'Hilfe & Kontakt' section with contact information for the service point and a 'Bewerbung für das Präsenzstudium' section with instructions and a 'Bewerbung zur künstlerischen Eignungsprüfung' section.



Hier wird eine Übersicht Ihrer angegebenen Daten angezeigt.

Studienportal der Hochschule Wismar | Menü durchsuchen

Sie sind hier: Startseite

HISinOne

Ihr Bewerbungsantrag - 1. Antrag | Zur Übersicht

Bitte kontrollieren Sie Ihre Angaben vor der Abgabe.
Die Abgabe des Antrags sowie die Einreichung der schriftlichen Bewerbungsunterlagen ist bis zum 15.08.2020 (Posteingang an der Hochschule) möglich.

Ihr Studiengangswunsch

Studienfach: Bachelor-Studiengang Nautik/Verkehrsbetrieb (Nautical Science/Transport Operations) (PO 2018)
Beantragtes Fachsemester: 1
Antragsfachstatus: In Vorbereitung
Zulassungstyp: Ohne Zulassungsbeschränkung

Immatrikulationszeiträume Bachelor-Studiengang Nautik/Verkehrsbetrieb (Nautical Science/Transport Operations) (PO 2018) 1. Fachsemester:
1., 3., 5. Fachsemester: vom 01.06.2020 bis zum 15.08.2020

Angaben bestätigen und Bewerbungsantrag abgeben

Hiermit bestätige ich die Richtigkeit meiner Angaben. ☐

Antrag abgeben

Die Abgabe des Antrags sowie die Einreichung der schriftlichen Bewerbungsunterlagen ist bis zum 15.08.2020 (Posteingang an der Hochschule) möglich.

Bewerbungssemester
Wintersemester 2020

Persönliche Informationen
Bewerbernummer: 8820
Test:
Philipp-Müller-Straße 14, 23966 Wismar
@hs-wismar.de
Keine Telefonnummer

Kontrollblatt drucken (PDF)

Hilfe & Kontakt

Bewerbung für das Präsenzstudium

Bei allen Fragen rund um Ihre Bewerbung für ein Präsenzstudium können Sie sich jederzeit gern an das Immatrikulations- und Prüfungsamt der Hochschule Wismar wenden.

Kontaktformular
Tel.: +49 (0) 3841 753-7503
E-Mail: servicepoint@hs-wismar.de

Sprechzeiten des Servicepoint (Haus 21, Raum 102):
Montag & Donnerstag: 10:00 Uhr bis 15:00 Uhr
Dienstag & Mittwoch: 10:30 Uhr bis 13:00 Uhr

Hinweise zur Bewerbung für zulassungsfreie Bachelor-Studiengänge
Hinweise zur Bewerbung für Studiengänge mit gesonderten Voraussetzungen

Bewerbung zur künstlerischen Eignungsprüfung

Bei allen Fragen zur künstlerischen Eignungsprüfung können Sie sich gerne an die Fakultät Gestaltung der Hochschule Wismar wenden.
eignungspruefung@hs-wismar.de

Bestätigen Sie diese, indem Sie einen Haken nach **"Hiermit bestätige ich die Richtigkeit meiner Angaben"** setzen und auf **"Antrag abgeben"** klicken.

Da Sie sich für einen zulassungsbeschränkten Studiengang entschieden haben, werden Sie direkt zur Online-Immatrikulation weitergeleitet.

Im folgenden Fenster werden generelle Informationen zu der Online-Immatrikulation angezeigt. Haben Sie diese durchgelesen, klicken Sie auf **"Weiter"**.

Studienportal der Hochschule Wismar | Menü durchsuchen

Sie sind hier: Startseite

Online-Immatrikulation

Willkommen

Online-Immatrikulation
Herzlich Willkommen zur Online-Immatrikulation!

Sie haben bereits einen zugelassenen Studiengang ausgewählt. Im Folgenden müssen die von Ihnen bei der Bewerbung bereits erfassten Angaben um einige Daten ergänzt werden, die wir für Ihr Studium an unserer Hochschule benötigen.
Beachten Sie bitte die weiteren Hinweise auf dieser Seite und lassen sich dann durch die Online-Immatrikulation führen!

Achtung: Bitte benutzen Sie zum Speichern der Daten immer den Weiter-Button. Ein Klick im Menü oder auf den Zurück-Button führt zu einem Verlust der geänderten und noch nicht gespeicherten Daten.

Weitere Hinweise:
Mit * gekennzeichnete Felder sind Pflichtfelder. Wir benötigen diese entweder für die Abläufe Ihres Studiums an unserer Hochschule oder aber für die Belieferung der amtlichen Statistik (Gesetz über die Statistik für das Hochschulwesen (Hochschulstatistikgesetz - HStatG) in seiner jeweils gültigen Fassung).

Hinter vielen Feldern befindet sich ein blauer Infobutton. Hier erhalten Sie Informationen über die erwartete Eingabe im jeweiligen Feld.

Hinter einigen Feldern befinden sich zwei grüne Pfeile. Oft bedingen sich die Eingabefelder einer Maske, z.B. wurde eine Eingabe getätigt, sind andere Felder Pflichtfelder oder nicht mehr relevant. Je nach Eingabe in dem Feld vor den grünen Pfeilen, dienen diese Pfeile also der Aktualisierung folgender Maskenfelder.

Zurück zur Übersicht | Weiter



Überprüfen Sie in der nächsten Übersicht Ihre persönlichen Angaben, ergänzen diese ggf. und fahren mit **“Weiter“** fort.

The screenshot shows the 'Online-Immatrikulation' form, specifically the 'Angaben zur Person' section. The form is titled 'Online-Immatrikulation' and 'Angaben zur Person'. It includes a sub-header 'Bitte überprüfen Sie in der nachstehenden Übersicht Ihre persönlichen Angaben, ergänzen diese ggf. und fahren mit "Weiter" fort.' and a note 'Die mit Sternchen (*) versehenen Felder sind Pflichtangaben.' The form fields are as follows:

- * Nachname: Test
- * Vorname: [redacted]
- * Geschlecht: divers
- Alle Vornamen: [empty]
- Akademischer Grad: Bachelor of Arts
- Akademischer Grad Zusatz: [empty]
- Akademische Bezeichnung/Titel: [empty]
- Namenszusatz: [empty]
- Namensanhang: [empty]
- Künstlername: [empty]
- * Geburtsdatum: 01.06.2000
- * Geburtsort: Wismar
- * Geburtsland: [empty]
- Geburtsname: [empty]
- Staatsangehörigkeit: Deutschland
- 2. Staatsangehörigkeit: [empty]

At the bottom of the form, there are buttons: 'Zurück zur Übersicht', 'Zurück', 'Weiter', and 'Eingaben zurücksetzen'.

Jetzt geben Sie Ihre Postanschrift an. Geben Sie bitte eine Adresse an, auf die Sie regelmäßig Zugriff haben. Falls Sie später umziehen, können Sie die Anschrift jederzeit ändern. Weiterhin können elektronische Kontakte, wie bspw. Telefonnummer, Mailadresse etc. angegeben werden. Klicken Sie dann auf **“Weiter“**.

The screenshot shows the 'Online-Immatrikulation' form, specifically the 'Kontaktangaben' section. The form is titled 'Online-Immatrikulation' and 'Kontaktangaben'. It includes a sub-header 'Bitte erfassen Sie mindestens eine Anschrift. Die Anschrift unter der Sie regelmäßig Ihre Post einsehen, kennzeichnen Sie bitte als Postanschrift. Bitte kennzeichnen Sie ebenfalls je Anschrift, ob es sich um die Heimateanschrift oder eine Semesteranschrift handelt. Ebenfalls muss mindestens die E-Mail-Adresse für Ihre Registrierung gespeichert sein. Damit wir Sie in einigen Fällen telefonisch erreichen können, dürfen Sie auch gerne eine Telefonnummer hinterlassen.' and a note 'Die mit Sternchen (*) versehenen Felder sind Pflichtangaben.' The form fields are as follows:

- * Postanschrift: [empty]
- * Adressart: ☐ Diese Adresse ist meine Heimateanschrift ☐ Diese Adresse ist meine Semesteranschrift
- Firma: [empty]
- * Straße und Hausnr.: Philipp-Müller-Straße 14
- * Postleitzahl: 23966
- * Ort: Wismar
- Zusatz (z.B. Zimmernr.): [empty]
- Postfach: [empty]
- * Land: Deutschland

Below the form fields, there is a button 'Neue Adresse'.

The 'Elektronischer Kontakt' section includes:

- Telefon: [empty]
- Messenger: [empty]
- Hyperlink: [empty]
- E-Mail: [empty] @hs-wismar.de [empty] privat

At the bottom of the form, there are buttons: 'Zurück zur Übersicht', 'Zurück', 'Weiter', and 'Eingaben zurücksetzen'.



Im nächsten Fenster sind die Daten zu Ihrer Hochschulreife anzugeben. Dafür wählen Sie die Art der Zugangsberechtigung und das Jahr, in dem Sie den Abschluss gemacht haben. Ebenfalls geben Sie den Landkreis, in dem Sie Ihren Abschluss erlangt haben, an.

Falls Sie bereits ein Studium abgeschlossen haben, müssen Sie auf **"Hochschulreife hinzufügen"** klicken und die erforderlichen Daten ergänzen. Geben Sie dann ebenfalls Ihre Abschlussnote ein.

Nach Angabe aller Informationen und Überprüfung der Daten wählen Sie erneut **"Weiter"**.

The screenshot shows the 'Online-Immatrikulation' section for 'Hochschulreife'. It includes a sidebar with navigation links like 'Willkommen', 'Angaben zur Person', 'Kontakt', 'Hochschulreife', etc. The main content area has a heading 'Hochschulreife' and a text block explaining that users must provide data for their university entrance qualification. Below this, there are several dropdown menus and input fields: 'Erworben in Deutschland', 'Landkreis', 'Art der Hochschulreife', 'Durchschnittsnote', and 'Datum der Hochschulreife'. A button 'Hochschulreife hinzufügen' is visible. At the bottom, there are navigation buttons: 'Zurück zur Übersicht', 'Zurück', 'Weiter', and 'Eingaben zurücksetzen'.

Sollten Sie bereits studiert haben, tragen Sie bitte hier Informationen zu Ihrer Studienvergangenheit ein.

Ist dies nicht der Fall, dann überspringen Sie diesen Reiter und fahren Sie mit **"Weiter"** fort.

The screenshot shows the 'Online-Immatrikulation' section for 'Studienvergangenheit'. It includes a sidebar with navigation links. The main content area has a heading 'Studienvergangenheit' and a text block explaining that users must provide data if they have already completed a study program. Below this, there are several dropdown menus and input fields: 'Land', 'Zeitpunkt der ersten Einschreibung', 'Jahr der ersten Einschreibung', 'Name der Hochschule, wenn die erste Einschreibung in Deutschland erfolgte', 'Bisherige Semester an deutschen Hochschulen (Hochschulsemester)', 'davon Praxissemester', 'davon Urlaubssemester', 'Semester am Studienkolleg', and 'Unterbrechungssemester'. A button 'Eingabefelder löschen' is visible. At the bottom, there are navigation buttons: 'Zurück zur Übersicht', 'Zurück', 'Weiter', and 'Eingaben zurücksetzen'.



Sind sie aktuell noch an einer anderen Hochschule eingeschrieben und planen an der Hochschule Wismar ein paralleles Studium zu beginnen? Dann klicken Sie auf **“Paralleles Studium an einer anderen Hochschule“** und geben Sie die erforderlichen Daten ein.

Ist dies bei Ihnen nicht der Fall, überspringen Sie das Feld in dem Sie auf **“Weiter“** klicken.

The screenshot shows the 'Online-Immatrikulation' form on the 'Studienportal der Hochschule Wismar'. The left sidebar contains a navigation menu with items like 'Willkommen', 'Angaben zur Person', 'Kontaktaten', 'Hochschulreife', 'Studienvergangenheit', 'Paralleles Studium', 'Auslandsaufenthalte', 'Abschlussprüfungen', 'Krankenversicherung', 'Heimkreis', 'Beruf und Praxis', and 'Abschluss der Immatrikulation'. The main content area is titled 'Paralleles Studium' and contains the following text: 'Sind Sie derzeit an einer anderen Hochschule eingeschrieben und möchten dieses Studium auch nach Zulassung an unserer Hochschule weiterführen? In diesem Fall studieren Sie an zwei Hochschulen parallel und müssen die nachfolgenden Angaben machen. Ansonsten klicken Sie auf Weiter.' Below this, it says 'Die mit Sternchen (*) versehenen Felder sind Pflichtangaben.' There are two radio button options: 'kein paralleles externes Studium' (selected) and 'weiteren Abschluss an anderer Hochschule hinzufügen'. At the bottom are buttons: 'Zurück zur Übersicht', 'Zurück', 'Weiter', and 'Eingaben zurücksetzen'.

Wenn Sie bereits an einer Hochschule außerhalb Deutschlands studiert haben, so füllen Sie die folgenden Felder aus und klicken Sie anschließend auf **“Weiter“**. Ist dieser Reiter für Sie nicht relevant, fahren Sie mit einem Klick auf **“Weiter“** fort.

The screenshot shows the 'Online-Immatrikulation' form, specifically the 'Auslandsaufenthalte' section. The left sidebar is the same as in the previous screenshot. The main content area is titled 'Auslandsaufenthalte' and contains the text: 'Haben Sie sich, bezogen auf den Studiengang, für den Sie jetzt die Immatrikulation beantragen, im Ausland aufgehalten? Wenn ja, dann sind aufgrund des Hochschulstatistikgesetzes die Angaben zum Staat, zur Anzahl der Monate (hier auf volle Monate abrunden, bei Dauer unter einem Monat 0 erfassen), Art des Aufenthaltes und Art des Mobilitätsprogramms erforderlich. Ansonsten klicken Sie auf Weiter.' Below this, it says 'Die mit Sternchen (*) versehenen Felder sind Pflichtangaben.' There is a form for 'Früherer Auslandsaufenthalt' with fields for 'Land' (dropdown), 'Anzahl der Monate' (with 'von' and 'bis' sub-fields and date pickers), 'Art des Aufenthaltes' (dropdown), and 'Art des Programms' (dropdown). Below the form is a link 'Auslandsaufenthalt hinzufügen'. At the bottom are buttons: 'Zurück zur Übersicht', 'Zurück', 'Weiter', and 'Eingaben zurücksetzen'.

Haben Sie bereits studiert und einen Abschluss/mehrere Abschlüsse erworben, so sind die nachfolgenden Felder zu füllen. Klicken Sie dann auf **"Weiter"**.

The screenshot shows the 'Online-Immatrikulation' form, specifically the 'Abschlussprüfungen' section. The left sidebar is the same as in the previous screenshots. The main content area is titled 'Abschlussprüfungen' and contains the text: 'Bitte geben Sie hier Ihre Daten zu Abschlussprüfungen ein. Diese Angaben sind aufgrund des Hochschulstatistikgesetzes verpflichtend.' Below this, it says 'Die mit Sternchen (*) versehenen Felder sind Pflichtangaben.' There is a section 'Angestrebte Abschlussprüfungen' with a 'Hinweis' and a form with fields for 'Land' (dropdown, set to 'Deutschland') and 'Kreis' (dropdown, set to 'Nordwestmecklenburg'). Below this is a section 'Bereits erworbene Abschlussprüfungen' with text: 'Haben Sie früher bereits studiert und einen Abschluss/mehrere Abschlüsse erworben, so sind die nachfolgenden Felder zu füllen, ansonsten wählen Sie weiter. Sollten Sie Angaben zum Studium im direkten Vorsemester gemacht haben, so werden Ihnen diese hier als Vorbelegung zur einfacheren Erfassung angeboten. Sollten Sie jedoch eine Abschlussprüfung zu einem anderen Studiengang abgeschlossen haben, so legen Sie diesen Abschluss neu an.' Below this is a 'Hinweis' and a link 'weiteren Abschluss an anderer Hochschule hinzufügen'. At the bottom are buttons: 'Zurück zur Übersicht', 'Zurück', 'Weiter', and 'Eingaben zurücksetzen'.



Geben Sie im folgenden Fenster Ihre Angaben zur Krankenversicherung an. Die Angaben zur Krankenversicherung sind verpflichtend. Klicken Sie dann auf **"Weiter"**.

The screenshot shows the 'Online-Immatrikulation' form for 'Krankenversicherung'. The left sidebar contains a list of navigation links: Willkommen, Angaben zur Person, Kontaktdaten, Hochschuleife, Studienvergangenheit, Parallelstudium, Auslandsaufenthalte, Abschlussprüfungen, Krankenversicherung, Heimatkreis, Beruf und Praxis, and Abschluss der Immatrikulation. The main content area is titled 'Online-Immatrikulation' and 'Krankenversicherung'. It contains a text box for 'Versicherungsstatus' and a text box for 'Andere Krankenkasse'. Below these is a text box for '* Versicherungsnummer'. At the bottom, there are buttons: 'Zurück zur Übersicht', 'Zurück', 'Weiter', and 'Eingaben zurücksetzen'.

Im nächsten Fenster geben Sie Ihre Heimatanschrift mit Hauptwohnsitz an. Klicken Sie auf **"Weiter"**.

The screenshot shows the 'Online-Immatrikulation' form for 'Heimatkreis'. The left sidebar is the same as the previous form. The main content area is titled 'Online-Immatrikulation' and 'Heimatkreis'. It contains a text box for 'Kennzeichen Heimatkreis' and a text box for '* Heimatkreis'. Below these is a text box for '* Kennzeichen Heimatkreis'. At the bottom, there are buttons: 'Zurück zur Übersicht', 'Zurück', 'Weiter', and 'Eingaben zurücksetzen'.

Haben Sie Berufserfahrung vorzuweisen und / oder Praktika absolviert, so geben Sie diese bitte hier an. Klicken Sie auf **"Weiter"**.

The screenshot shows the 'Online-Immatrikulation' form for 'Beruf und Praxis'. The left sidebar is the same as the previous forms. The main content area is titled 'Online-Immatrikulation' and 'Beruf und Praxis'. It contains a text box for 'Berufsausbildung mit Abschluss' and a text box for 'Praktikum oder Volontariat im Hinblick auf das jetzige Studium'. Below these are radio buttons for 'Ja' and 'Nein'. At the bottom, there are buttons: 'Zurück zur Übersicht', 'Zurück', 'Weiter', and 'Eingaben zurücksetzen'.



Sie haben nun Ihre Daten erfasst und mit einem Klick auf **“Erfassung von Immatrikulationsdaten abschließen und zurück zur Übersicht“** wird Ihre Immatrikulation abgeschlossen.

Studienportal der Hochschule Wismar

Sie sind hier: Startseite > Studienangebot > Studienbewerbung

Online-Immatrikulation
Abschluss der Immatrikulation

Ihre Daten sind erfasst.
Mit dem Klick auf den Button "Erfassung von Immatrikulationsdaten abschließen und zurück zur Übersicht" kommen Sie auf die Übersichtseite mit Ihren Bewerbungs- und Immatrikulationsanträgen. Hier können Sie Ihren Antrag auf Immatrikulation ausdrucken.
Bitte senden Sie uns den Antrag auf Immatrikulation, zusammen mit den benötigten Unterlagen, unterschrieben zu. Ihr Antrag auf Immatrikulation wird nach Eingang der schriftlichen Bestätigung von uns bearbeitet.

Erfassung von Immatrikulationsdaten abschließen und zurück zur Übersicht

Zurück zur Übersicht Zurück Eingaben zurücksetzen

Mittels Klick auf den Button **“Antrag auf Immatrikulation drucken“** öffnet sich der Immatrikulationsantrag. Bitte drucken Sie den vollständigen Antrag aus und übersenden diesen unterschrieben, zusammen mit den noch fehlenden Unterlagen, bis zum Ende der Bewerbungsfrist an die Hochschule Wismar. Eine Liste der noch fehlenden Unterlagen ist auf dem ausgedruckten Antrag zu finden.

Studienportal der Hochschule Wismar

Sie sind hier: Startseite > Studienangebot > Studienbewerbung

Studienbewerbung

Es liegen noch keine Dokumente in Ihrem Posteingang vor.

Immatrikulationsanträge

Einzureichende Unterlagen
Sie haben die Immatrikulation in den gewählten Studiengang beantragt.
Bitte drucken Sie nun den Antrag auf Immatrikulation aus und senden diesen mit allen erforderlichen Unterlagen bis zu der auf dem Antrag genannten Frist an die angegebene Adresse. Beachten Sie, dass die abschließende Immatrikulation erst nach Prüfung der Unterlagen durch die Hochschule erfolgt. In diesem Fall erhalten Sie eine Studienbescheinigung per E-Mail.
Sollten Unterlagen fehlen oder nicht ausreichend sein, werden diese rechts im Punkt "Persönliche Informationen" rot markiert aufgelistet. Bitte beachten Sie auch eventuelle Hinweistexte. Diese finden Sie nach Bearbeitung der Bewerbungsunterlagen grün hinterlegt weiter oben, über dem Punkt "Bewerbungssemester".

Hinweise zur Krankenversicherung

1. Antrag

Antragsstatus: Immatrikulation beantragt

Bachelor Studiengang Nautik/Verkehrsbetrieb (Nautical Science/Transport Operations) (PO 2018), Ohne Zulassungsbeschränkung

Antragsfachstatus: Immatrikulation beantragt

Antrag auf Immatrikulation drucken (PDF) Antragsdetails anzeigen Platz zurückgeben

Die Angabe sowie Einsendung des Antrags auf Immatrikulation und der zugehörigen Unterlagen ist bis zum 15.08.2020 (Posteingang an der Hochschule) möglich.

Immatrikulationsdaten bearbeiten Alle Anträge auf Immatrikulation drucken (PDF) Kontrollblatt für Immatrikulation drucken (PDF)

Abgegebene Anträge

Anträge in Vorbereitung

Um sich auf einen Studienplatz zu bewerben, klicken Sie auf "Bewerbungsantrag hinzufügen".

Bewerbungsantrag hinzufügen

Bewerbungssemester
Wintersemester 2020

Persönliche Informationen
Bewerbersnummer: 8820
Matrikelnummer:
Test:
Philip-Müller-Straße 14, 23966 Wismar
@hs.wismar.de
Keine Telefonnummer

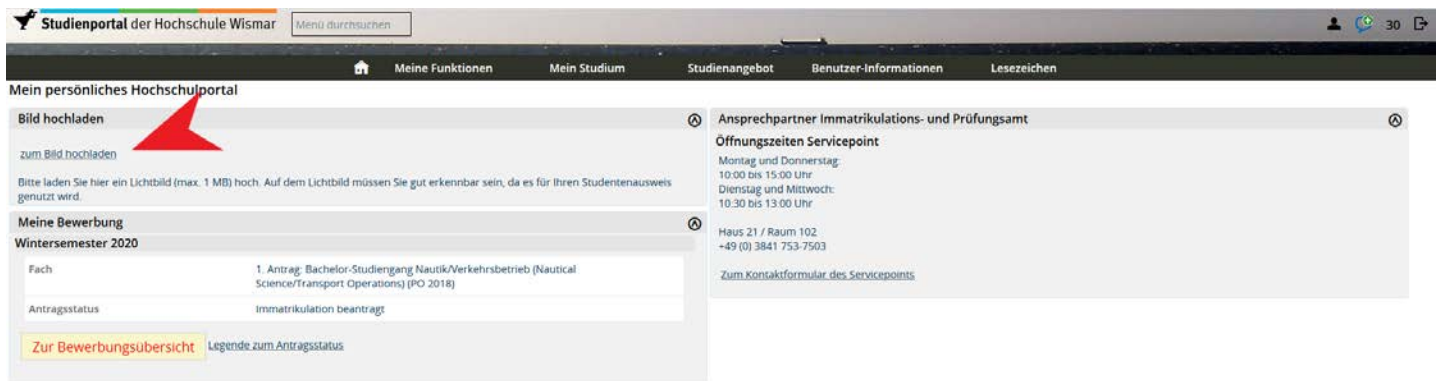
E-Mail-Benachrichtigungen sind aktiviert
Deaktivieren

Kontrollblatt drucken (PDF)

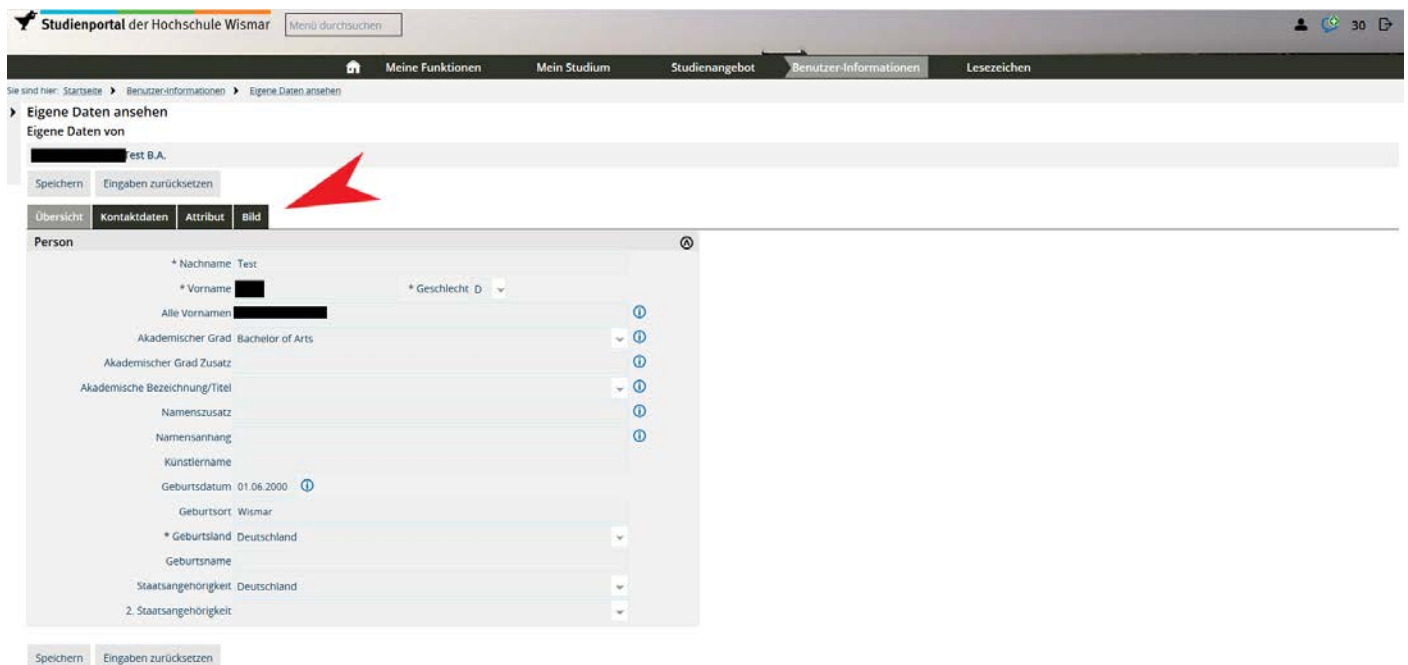
Hilfe & Kontakt
Bewerbung für das Präsenzstudium
Bei allen Fragen rund um Ihre Bewerbung für ein Präsenzstudium können Sie sich jederzeit gern an das Immatrikulations- und Prüfungsamt der Hochschule Wismar wenden.
Kontaktformular
Tel.: +49 (0) 3841 753-7503
E-Mail: servicepoint@hs-wismar.de
Sprechzeiten des Servicepoint (Haus 21, Raum 102):
Montag & Donnerstag 10:00 Uhr bis 15:00 Uhr
Dienstag & Mittwoch 10:30 Uhr bis 13:00 Uhr
Hinweise zur Bewerbung für zulassungsfreie Bachelor-Studiengänge
Hinweise zur Bewerbung für Studiengänge mit gesonderten Voraussetzungen
Bewerbung zur künstlerischen Eignungsprüfung



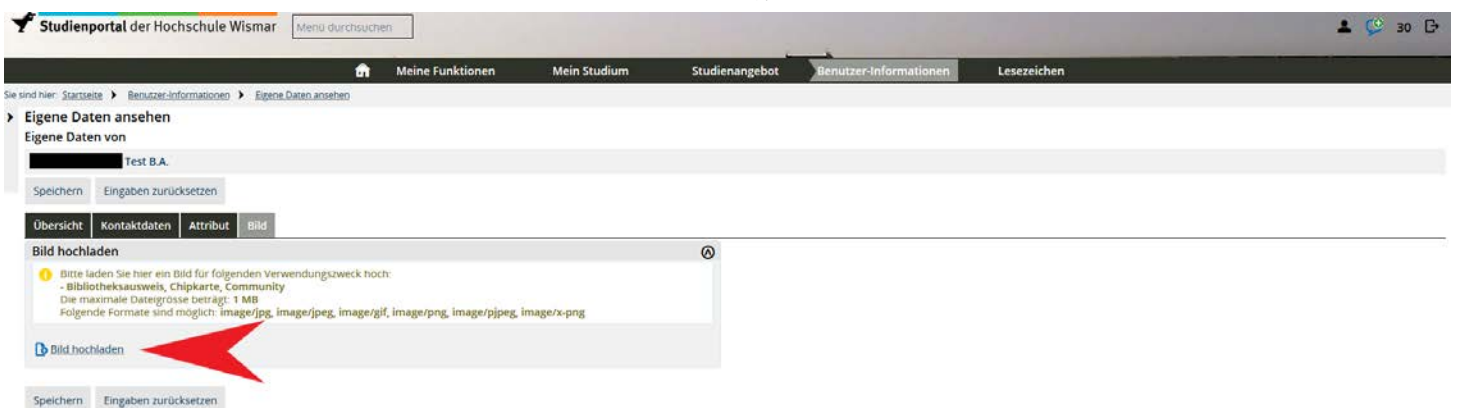
Um anschließend Ihr Lichtbild hochzuladen, loggen Sie sich einmal aus und wieder ein. Klicken Sie dann auf „zum Bild hochladen“.



Alternativ gelangen sie hier hin über den Reiter “Benutzer-Information” und “Eigene Daten ansehen”. Hier gehen Sie dann auf den Reiter „Bild“.



Hier können Sie Ihr Lichtbild hochladen. Auf dem Bild sollten Sie gut erkennbar sein, da es für Ihren Studentenausweis verwendet wird.
Die maximale Größe der Bild-Datei (im Idealfall .jpg) beträgt 1 MB.



Wir freuen uns auf Ihre Bewerbung!