



نمونه سوال عملی طراحی صفحات وب

گروه آموزشی کامپیوتر کاردانش استان فارس

۱. صفحه های با مشخصات زیر و طبق شکل ۱ طراحی کنید:

- تصویر هدر از تمرین فتوشاپ استفاده کنید. (فاصله تصویر از دیواره کادر باشد).
- همراه با اجرای سایت موسیقی ملایم پخش شود.
- متن "معرفی شیراز" و متن توضیحات مرتبط در زیر آن با توجه به دستورات مربوط به هدر و پاراگراف انجام شود. چیدمان ها بصورت شکل ۱
- تصویر ۱ قابلیت Rollover داشته باشد.
- تصاویر ۱ و ۲ دارای کادر مشکی رنگ باشند و فاصله از اطراف سلول حفظ شود.
- تصویر ۲ و ۳ به صفحه "معرفی جاذبه های گردشگری" پیوند داشته باشد.
- منوی "صفحه اصلی" به خود صفحه طراحی اولیه با نام Index.htm پیوند داده شود.
- منوی "معرفی جاذبه های گردشگری" به صفحه P1.htm پیوند داده شود.
- منوی "دریافت نظرات و پیشنهادات" به صفحه P2.htm پیوند داده شود.
- منوی "درباره ما" به صفحه P3.htm پیوند داده شود.

هدر سایت			
صفحه اصلی		جدول ۱	
معرفی جاذبه های گردشگری		<div>معرفی شیراز</div> <p>شیراز مرکز استان فارس، یکی از کلانشهرهای ایران و یکی از مهمترین شهرهای توریستی ایران است. ارتفاع این شهر از سطح دریا حدود ۱۵۰۰ متر بوده و در دامنه های رشته کوه های زاگرس قرار گرفته است. فاصله شیراز تا تهران حدود ۹۱۹ کیلومتر می باشد ■</p>	
دریافت نظرات و پیشنهادات			
درباره ما			
<div>تصویر ۳</div> 	<p>باغ ارم از عمارت جاذبه های دیدنی شیراز است که ..</p>	<div>تصویر ۲</div> 	<p>ارگ کریم خان از آثار تاریخی شیراز و ..</p>
صفحه اصلی معرفی جاذبه های گردشگری دریافت نظرات و پیشنهادات درباره ما			

شکل ۱

۲. در فایل P1.htm:

صفحه ای با ساختار شکل ۲ ایجاد شود.

(الف) متن توضیحات تصویر با فونت Tahoma و اندازه ۱۰

(ب) رنگ متن آبی

(ج) پس زمینه صفحه اصلی رنگ دلخواهی داشته باشد.

موارد الف و ب و ج در قالب CSS/Style انجام شده و با نام فایل T1.htm ذخیره شده باشد.

(د) جدول ۲ بصورت Frame کار شود. به اینصورت باشد که با کلیک روی تصویر ۴

متن تصویر دیده شود. (متن مرتبط با تصویر به دلخواه تایپ شده و در قالب

(.

هدر سایت	
منوها	جدول ۲
	جاذبه های گردشگری
	تصویر ۴ تصویر ۵ متن

شکل ۲

۳. فایل P2.htm بصورت فرم طراحی شود.

(الف) در قسمت شماره همراه در صورتی که عدد بیشتر از ۱۰ رقم بود خطای "عدم وجود شماره معتبر" دهد.

(ب) با انتخاب دکمه "پاک کردن" همه گزینه های داخل فرم پاک شود.

هدر سایت	
فرم پیشنهادات	منوها
نام و نام خانوادگی :	
متن پیشنهاد یا انتقاد:	
ارسال تصویر :	
شماره همراه :	
<input type="button" value="ارسال"/> <input type="button" value="پاک کردن"/>	

شکل ۳

۴. فایل P3.htm در مورد اطلاعات مربوط به شرکت سازنده سایت

طبق شکل ۴ :


(الف) در قسمت آدرس با توجه به تصویر با کلیک بر روی

نقطه ای از تصویر کاربر به آدرس Location.htm

پیوند داده شود.

(ب) تاریخ و زمان جاری سیستم طبق دستور

به گونه ای درج کنید که در شکل دیده می شود.

هدر سایت	
شرکت گردشگری شیرازپارس	منوها
مدیریت : جناب آقای و سرکار خانم ...	
	
آدرس	
تلفن دفتر : ۱۲۳۴۵۶	
تاریخ و زمان جاری	

شکل ۴