

User manual web application baan rim nam resort

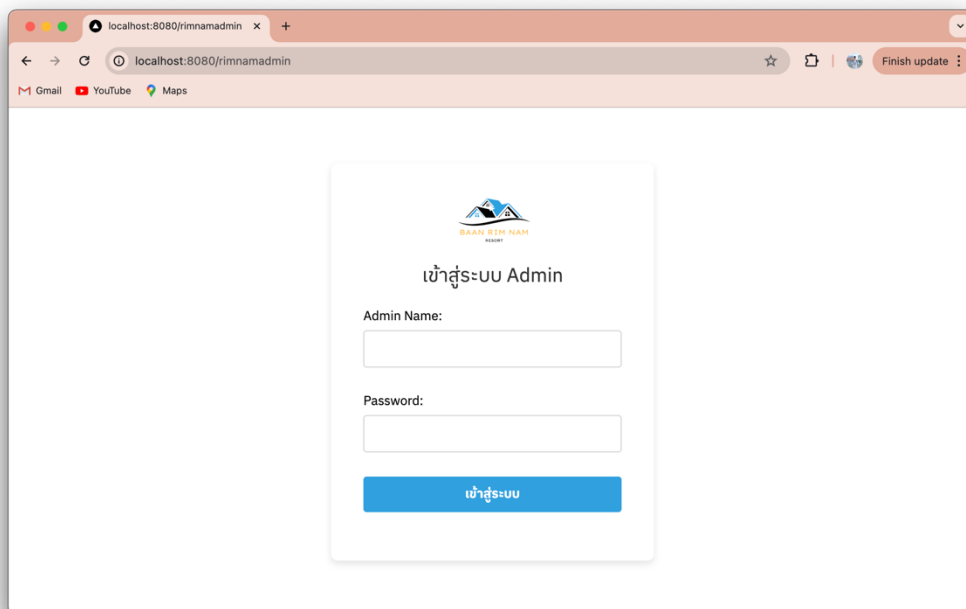
คู่มือผู้ใช้งาน เว็บแอปพลิเคชัน บ้านริมน้ำรีสอร์ท

สำหรับ แอดมิน

เข้าสู่ระบบแอดมิน

โดยการเข้าสู่ระบบของแอดมินสามารถดำเนินการตามวิธีนี้

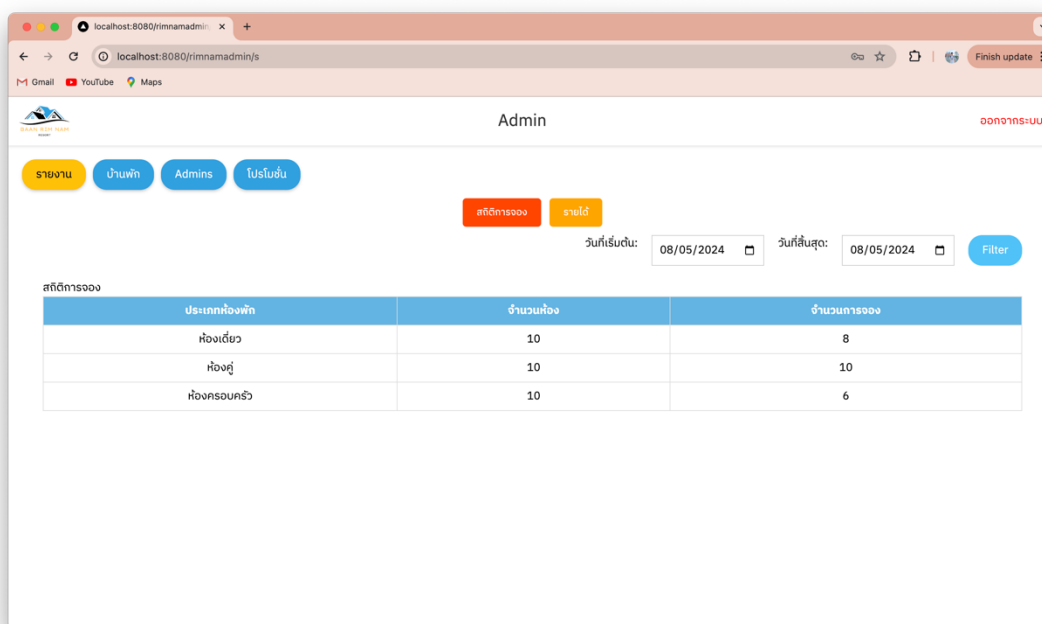
1. เข้าสู่ระบบผ่าน <https://sirirat.top/rimnamadmin> (อาจจะเข้าไม่ได้เนื่องจากไม่มีตั้งจ่ายค่า server ครับ)
2. เมื่อเข้าจาก URL ข้างต้นจะแสดงหน้าของการเข้าสู่ระบบของแอด โดยจะมีการกรอก Admin name และ password โดย Admin name และ password จะได้รับจากตอนที่ไปสมัครงานที่รีสอร์ทเท่านั้น
3. เมื่อกรอกแล้วกดเข้าสู่ระบบ ระบบจะแยกไปตามตำแหน่งงานของตัวเอง



Super admin

รายงาน สถิติการจอง

เมื่อเข้าสู่ระบบเข้ามาในตำแหน่ง Super admin จะแสดงหน้ารายงานสถิติการจองบ้านพักของแต่ละวัน โดยสามารถเลือกได้ว่าจะให้แสดงช่วงวันที่เท่าไรบ้าง และสามารถดูรายได้จากการเข้าพักได้โดยกดปุ่มคำว่ารายได้



The screenshot shows a web application interface for a Super Admin. The page title is "Admin" and the user is logged in as "ออกจากระบบ". The navigation menu includes "รายงาน" (Reports), "บ้านพัก" (Houses), "Admins", and "โปรโมชัน" (Promotions). The main content area displays the "สถิติการจอง" (Booking Statistics) report. It features a date range selector with "วันที่เริ่มต้น" (Start Date) set to "08/05/2024" and "วันที่สิ้นสุด" (End Date) set to "08/05/2024", with a "Filter" button. Below the date range, there is a table showing the booking statistics for three types of houses: "ห้องเดี่ยว" (Single Room), "ห้องคู่" (Double Room), and "ห้องครอบครัว" (Family Room). The table has three columns: "ประเภทห้องพัก" (Room Type), "จำนวนห้อง" (Number of Rooms), and "จำนวนการจอง" (Number of Bookings).

| ประเภทห้องพัก | จำนวนห้อง | จำนวนการจอง |
|---------------|-----------|-------------|
| ห้องเดี่ยว | 10 | 8 |
| ห้องคู่ | 10 | 10 |
| ห้องครอบครัว | 10 | 6 |

หน้าแสดงรายได้

จะมีการแสดงรายได้ของวันที่เราเลือก โดยรายได้ตรงนี้มาจากจอง และการเข้าพักของลูกค้า

| วันที่ | ประเภทบ้าน | จำนวนเข้าพัก | รายได้ |
|------------|------------|--------------|--------|
| 2024-03-01 | ห้องเดี่ยว | 20 | 4000 |
| 2024-03-02 | ห้องเดี่ยว | 15 | 3000 |
| 2024-03-02 | ห้องเดี่ยว | 15 | 3000 |
| รายได้รวม | | | 10000 |

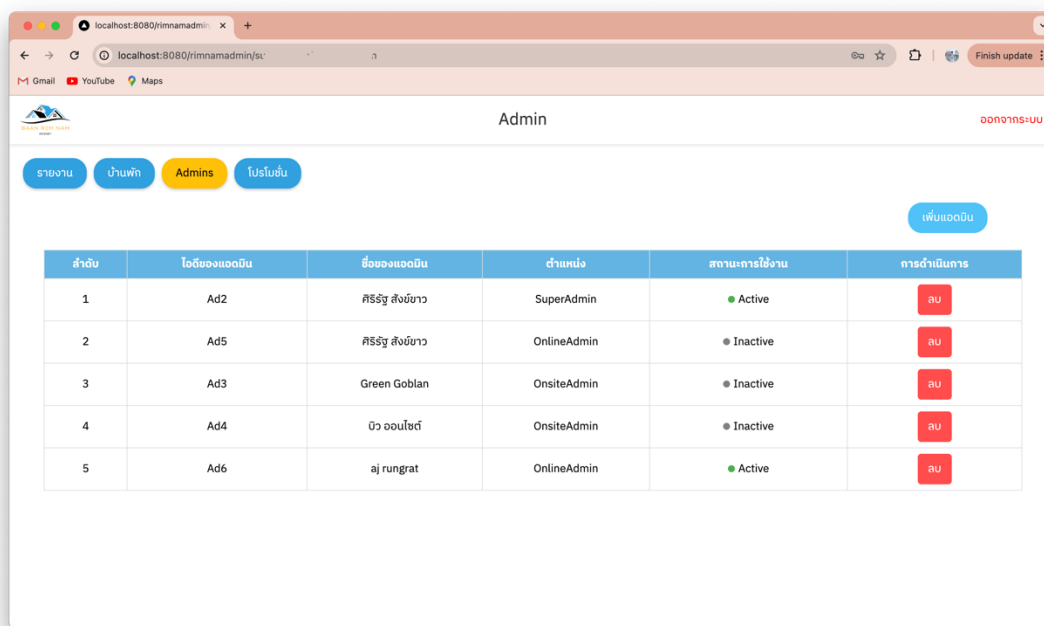
หน้าแสดงบ้านพัก

เป็นหน้าที่จะแสดงความพร้อมของบ้านพักแต่ละหลัง โดยจะสามารถกดปุ่มได้ว่าอยู่ในสถานะปรับปรุงหรือไม่(สถานะปรับปรุงคือมีบางอย่างต้องซ่อมแซม หรือห้องยังไม่พร้อมให้บริการ)

| ลำดับ | หมายเลขห้อง | ประเภทห้อง | สถานะห้อง | การดำเนินการ |
|-------|-------------|-------------------|-----------|--------------|
| 1 | A1 | สำหรับ 1-2 ท่าน | ว่าง | ปรับปรุง |
| 2 | A2 | สำหรับ 1-2 ท่าน | ว่าง | ปรับปรุง |
| 3 | A3 | สำหรับ 1-2 ท่าน | ว่าง | ปรับปรุง |
| 4 | B1 | สำหรับ 3-4 ท่าน | ว่าง | ปรับปรุง |
| 5 | B2 | สำหรับ 3-4 ท่าน | ว่าง | ปรับปรุง |
| 6 | C1 | สำหรับ 1 ครอบครัว | ว่าง | ปรับปรุง |
| 7 | C2 | สำหรับ 1 ครอบครัว | ปรับปรุง | ปรับปรุง |

หน้าแสดงการทำงานของ Admin

โดยหน้านี้จะสามารถดูได้ว่า แอดมินแต่ละคนหรือว่าแต่ละตำแหน่ง Online หรือไม่ และเมื่อต้องการเพิ่มแอดมิน super admin สามารถกดปุ่ม เพิ่มแอดมินได้และจะไปหน้าที่กรอกข้อมูลต่างๆของ แอดมินคนนั้น และสามารถลบแอดได้เมื่อแอดมินคนนั้นออกไปแล้ว



| ลำดับ | ไอดีของแอดมิน | ชื่อของแอดมิน | ตำแหน่ง | สถานะการใช้งาน | การดำเนินการ |
|-------|---------------|------------------|-------------|----------------|--------------|
| 1 | Ad2 | ศิริรัฐ สังข์ขาว | SuperAdmin | ● Active | ลบ |
| 2 | Ad5 | ศิริรัฐ สังข์ขาว | OnlineAdmin | ● Inactive | ลบ |
| 3 | Ad3 | Green Goblan | OnsiteAdmin | ● Inactive | ลบ |
| 4 | Ad4 | บัว อนุโชติ | OnsiteAdmin | ● Inactive | ลบ |
| 5 | Ad6 | aj rungrat | OnlineAdmin | ● Active | ลบ |

หน้าเพิ่มแอดมิน

โดยหน้านี้จะทำการกรอกข้อมูลต่าง ๆ ของแอดมิน และสามารถกำหนดตำแหน่งของแอดมินได้ โดยตำแหน่งของแอดมินจะมี Online admin และ Onsite admin โดย 2 ตำแหน่งนี้จะทำหน้าที่แตกต่างกัน คือ

Online admin จะทำหน้าที่เกี่ยวกับการตอบหรือการบริการลูกค้าที่ติดต่อเข้ามาทางช่องทางออนไลน์ และการตรวจสอบการจองบ้านพัก การตรวจสอบการจ่ายเงินของลูกค้าที่จองบ้านพัก

Onsite admin จะทำหน้าที่เกี่ยวกับการเข้าพักของลูกค้า โดยจะให้บริการที่เคาน์เตอร์ของรีสอร์ท โดยจะมีการตรวจสอบการจองการหักการจอง และการกรอกข้อมูลของลูกค้าที่ walk in เข้ามาใช้บริการ

The image displays two screenshots of a web browser showing a form titled "BAAN RIM NAM RESORT" for adding an admin. The browser address bar shows "localhost:8080/rinnamadmin/s".

Top Screenshot: The form includes the following fields:

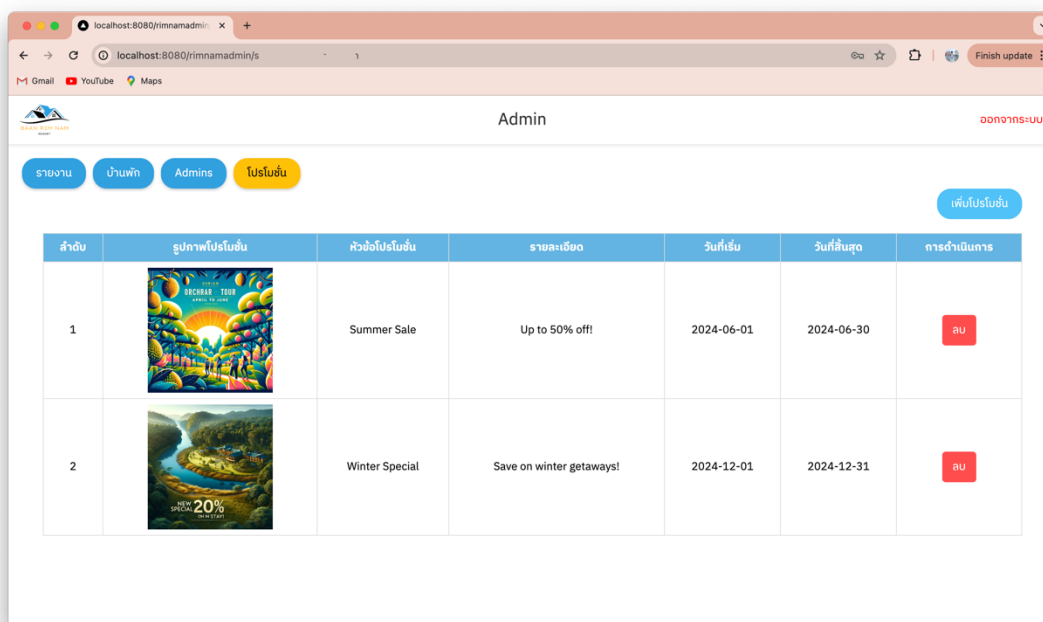
- Admin Name:
- Password:
- Confirm Password:
- เลขบัตรประชาชน:
- ชื่อ-นามสกุล:
- เบอร์โทร:

Bottom Screenshot: This screenshot shows the lower portion of the form, including:

- Confirm Password:
- เลขบัตรประชาชน:
- ชื่อ-นามสกุล:
- เบอร์โทร:
- Email:
- ตำแหน่ง:
- A green button labeled "เพิ่ม Admin" (Add Admin).

หน้าโปรโมชั่น

โดยหน้านี้เป็นหน้าที่แสดงโปรโมชั่นของรีสอร์ท ที่จัดขึ้น โดยจะมีการแสดงรูปภาพโปรโมชันนั้น หัวข้อ รายละเอียด วันที่เริ่มต้นและวันที่สิ้นสุดโปรโมชั่น โดยสามารถกดปุ่มเพิ่มโปรโมชั่นและสามารถลบโปรโมชั่นได้

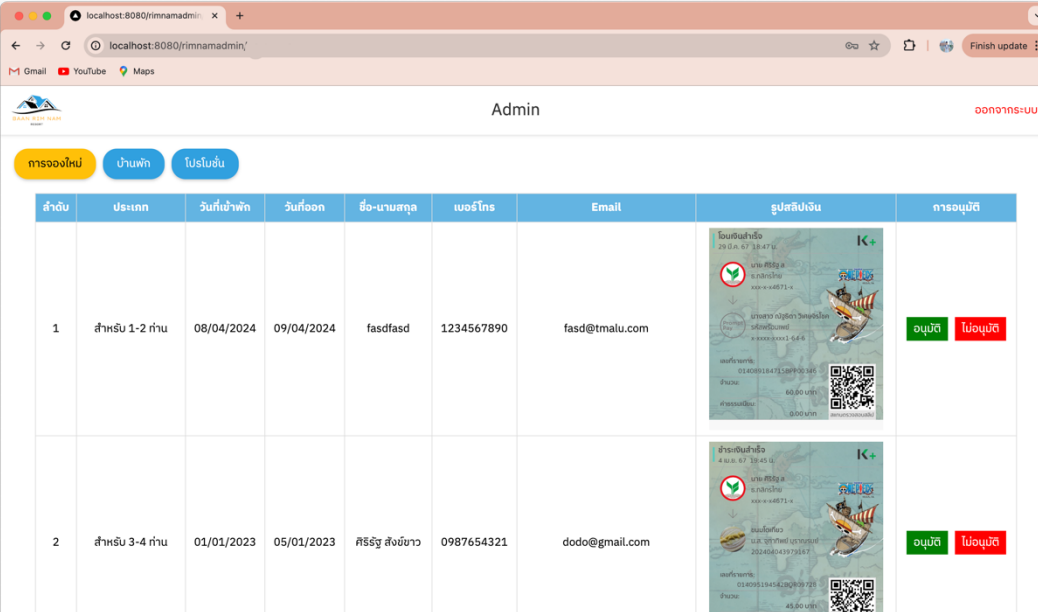




The screenshot shows the 'Add Promotion' form in the Admin interface. It features the Baan Rim Nam Resort logo at the top. The form includes several input fields: 'หัวข้อโปรโมชั่น:' (Promotion Title), 'รายละเอียดโปรโมชั่น:' (Promotion Details), 'วันที่เริ่มโปรโมชั่น:' (Start Date) with a date picker, 'วันที่สิ้นสุดโปรโมชั่น:' (End Date) with a date picker, and 'รูปภาพโปรโมชั่น:' (Promotion Image) with a 'Choose File' button. A green 'เพิ่มโปรโมชั่น' (Add Promotion) button is at the bottom.

Online admin

หน้าการจองใหม่

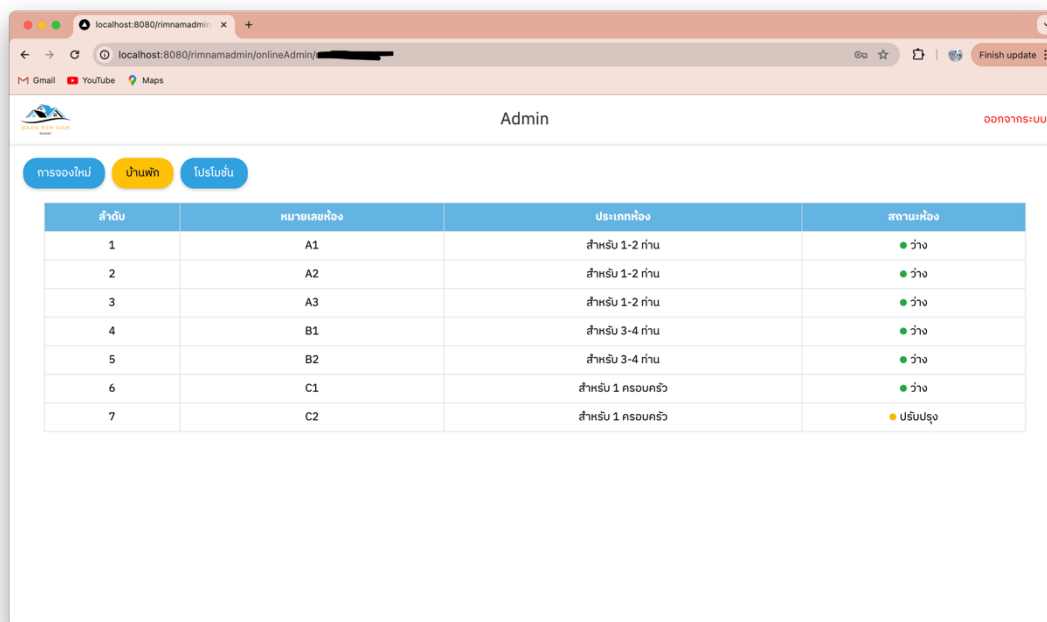
เมื่อแอดมินเข้าระบบและเป็นตำแหน่ง online admin หน้าแรกที่แสดงคือการจองห้องใหม่ โดยจะมีการแสดง ประเภทที่ลูกค้าจอง วันที่เข้าพัก และวันที่ออกจากบ้านพัก ชื่อผู้จองบ้านพัก เบอร์โทรติดต่อ Email และสลิปจ่ายเงิน ส่วนช่องสุดท้ายคืออนุมัติให้รายการนี้จองได้หรือไม่



| ลำดับ | ประเภท | วันที่เข้าพัก | วันที่ออก | ชื่อ-นามสกุล | เบอร์โทร | Email | รูปสลิปเงิน | การอนุมัติ |
|-------|-----------------|---------------|------------|------------------|------------|----------------|---|--|
| 1 | สำหรับ 1-2 ท่าน | 08/04/2024 | 09/04/2024 | fasdfasd | 1234567890 | fasd@tmalu.com |  | อนุมัติ ไม่อนุมัติ |
| 2 | สำหรับ 3-4 ท่าน | 01/01/2023 | 05/01/2023 | ศิริรัฐ สังข์ขาว | 0987654321 | dodo@gmail.com |  | อนุมัติ ไม่อนุมัติ |

หน้าบ้านพัก

เป็นหน้าที่แสดงสถานะความพร้อมของบ้านพักเหมือนกับ super admin แต่จะไม่สามารถกดปุ่มเปลี่ยนสถานะได้



| ลำดับ | หมายเลขห้อง | ประเภทห้อง | สถานะห้อง |
|-------|-------------|-------------------|------------|
| 1 | A1 | สำหรับ 1-2 ท่าน | ● ว่าง |
| 2 | A2 | สำหรับ 1-2 ท่าน | ● ว่าง |
| 3 | A3 | สำหรับ 1-2 ท่าน | ● ว่าง |
| 4 | B1 | สำหรับ 3-4 ท่าน | ● ว่าง |
| 5 | B2 | สำหรับ 3-4 ท่าน | ● ว่าง |
| 6 | C1 | สำหรับ 1 ครอบครัว | ● ว่าง |
| 7 | C2 | สำหรับ 1 ครอบครัว | ● ปรับปรุง |

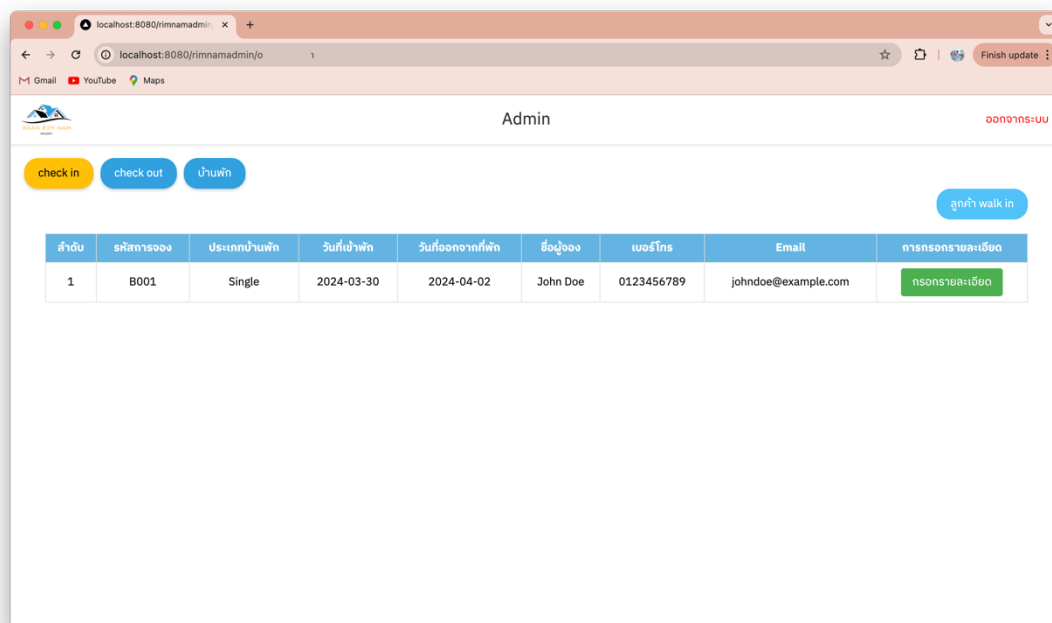
หน้าโปรโมชั่น

**** ไปดูที่หน้า 7 ได้เลยครับ**

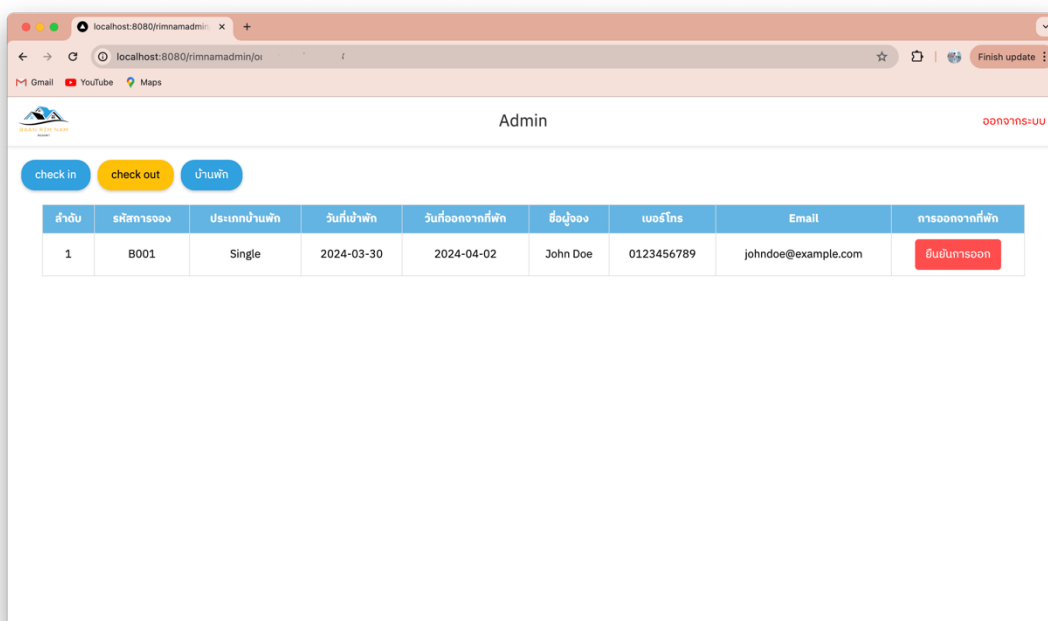
Onsite admin

หน้า Check in

เมื่อแอดมินได้ทำการเข้าสู่ระบบ และเป็นตำแหน่ง Onsite admin หน้าแรกที่จะแสดงจะเป็นหน้า Check in โดยจะแสดงข้อมูลต่าง ๆ ของลูกค้าที่ต้อง



หน้า Check out



หน้าบ้านพัก

**** เปิดดูหน้าที่ 4 ได้เลยครับ**