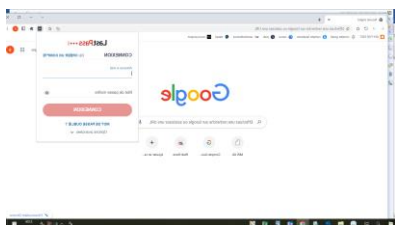
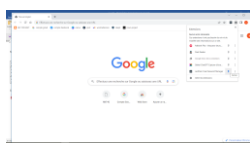
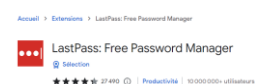



Trois articles qui parlent de sécurité sur internet, source de l'information.

| | | |
|--|---|-------------------------------------|
| Article 1 : Cybersécurité : les tendances à suivre en 2023 | Nom du site : jautomatise.com | Nom de l'article : article de blog. |
| Article 2 : quel danger en 2023, comment protéger ses appareils. | Nom du site : www.lesnumeriques.com | Nom de l'article : publicité |
| Article 3 : sécurité et liberté sur internet. | Nom du site : www.lajauneetlarouge.com | Nom de l'article : article de blog. |

Créer des mots de passe fort



Toutes les bonnes choses n'ont pas forcément une fin...



Mettez à niveau pour LastPass Premium pour plus de souplesse et de praticité. [En savoir plus](#)

Accès illimité aux appareils


Partage avec plusieurs

Ligne directe d'assistance

Passes à Premium pour seulement € 2,90/mois
[Fermer](#)

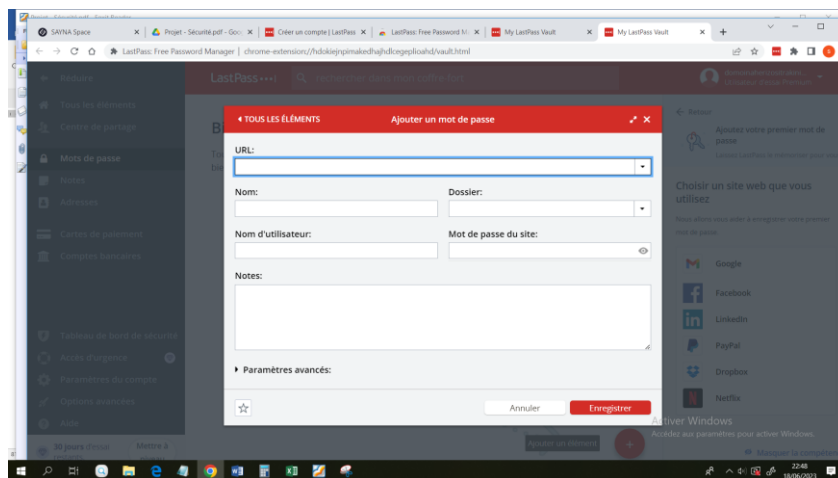
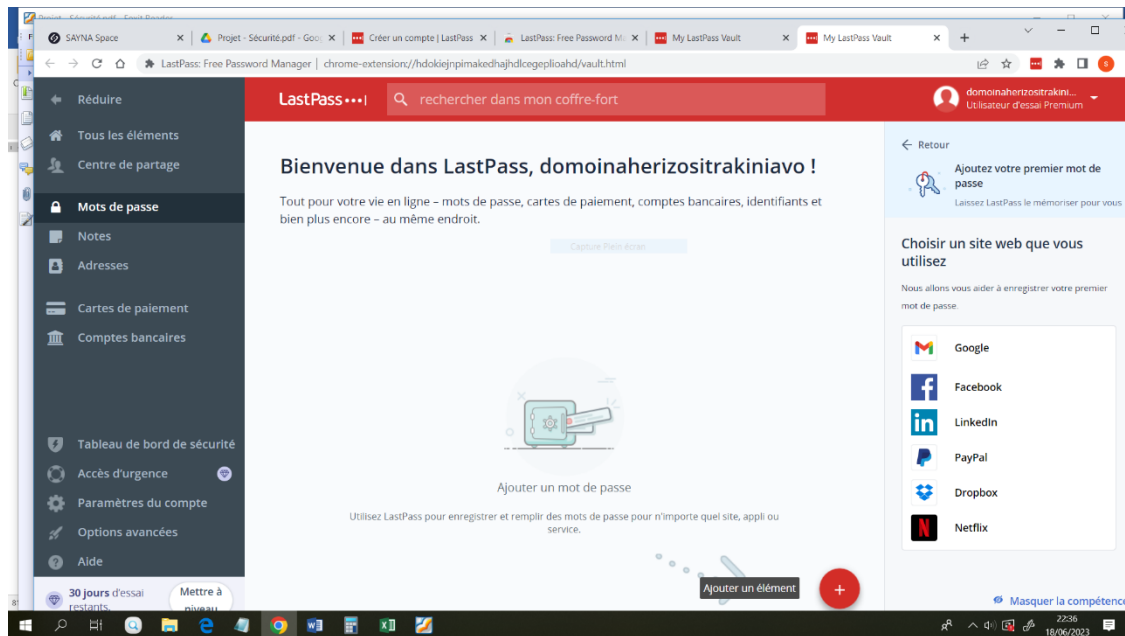
Rechercher dans votre coffre-fort

Pertinents Tous les éléments Favoris



Recherchez dans votre coffre-fort ce qui peut vous être utile

Coffre-fort Générateur Alertes Compte



Adresse internet provenant de site malveillant

www.marvel.com: site officiel de Marvel : site malveillant

www.dccomics.com: site officiel du DC Comics : site cohérent.

www.ironman.com: site officiel d'une compétition de triathlon : site cohérent

www.fessebook.com: site malveillant

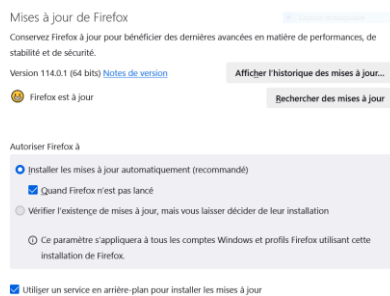
www.instagram.com: site malveillant

Vérification de la mise à jour de chrome et Firefox

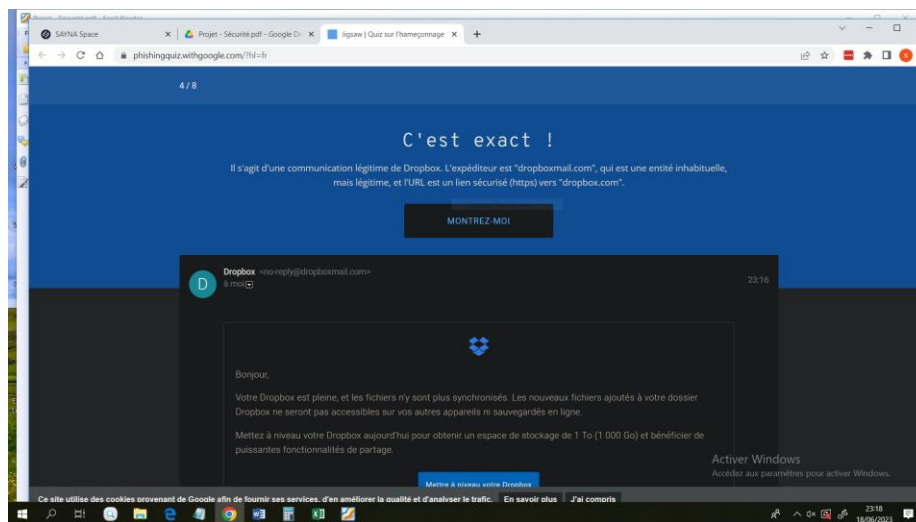
Pour chrome



Pour Firefox



Eviter le spam et le phishing



Comment éviter les logiciels malveillants ?

Site n°1 : <https://vostfree.tv/>

Aucun contenu suspect détecté

Site n°2 : <https://www.tv5monde.com/>

Aucun contenu suspect détecté

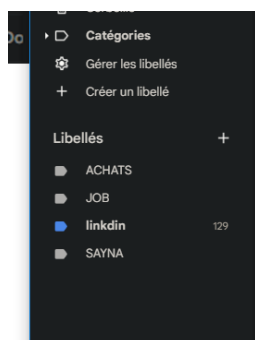
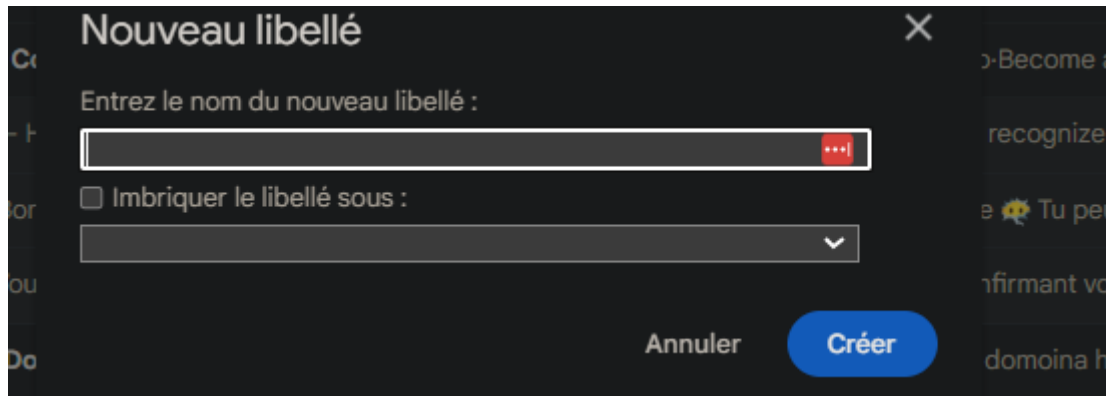
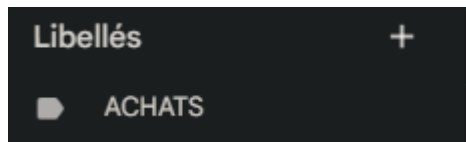
Site n°3 : <http://www.baidu.com/>

Site non sécurisé

http, vérifier une page web spécifique

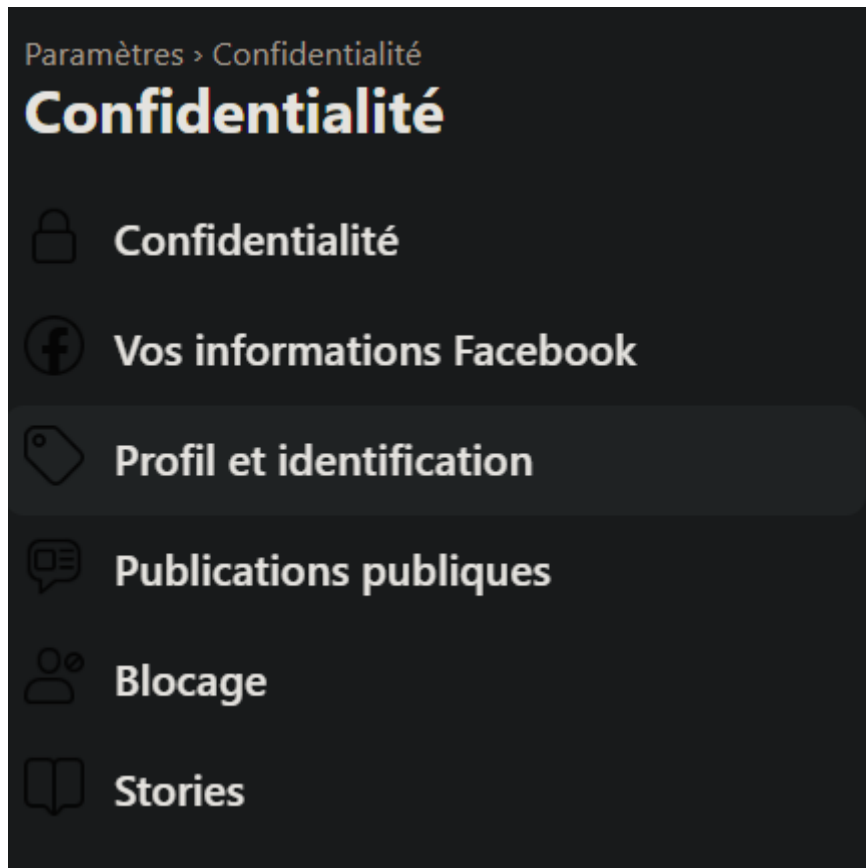
Achat en ligne sécurisé





Comprendre le suivi du navigateur

Principes de base de la confidentialité des
médias sociaux



Que faire si votre ordinateur est infecté par un
Virus

Pour installer et utiliser un antivirus + antimalware sur Windows

Sélectionnez « Démarrer » puis « paramètres », allez sur mise à jour et sécurité, puis cliquez sur sécurité Windows, puis protection contre les virus et menaces.

Ouvrir les paramètres de sécurité Windows.

