

provider is not registered on the local machine

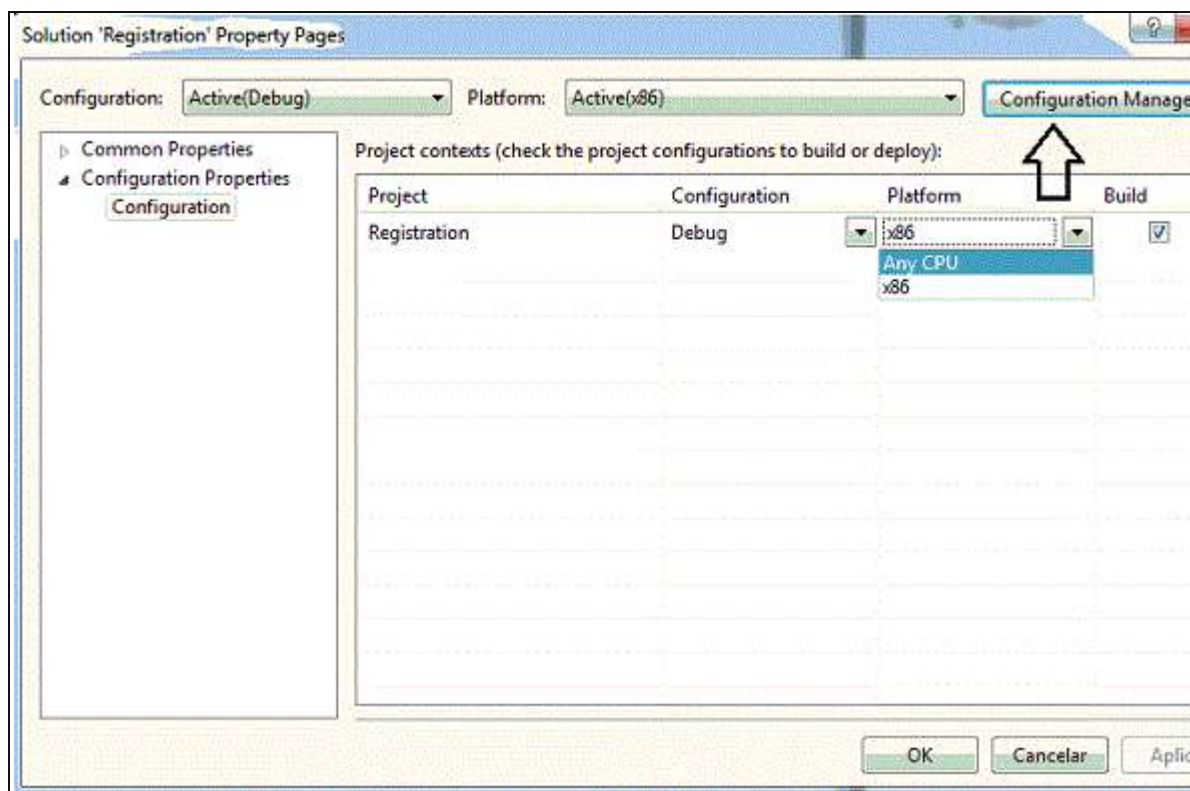
Se voce esta acessando o Microsoft Access em uma máquina Vista ou Windows 7 de 64 bits pode encontrar o erro :

**The 'Microsoft.Jet.OLEDB.4.0' provider is not registered on the local machine.....'**

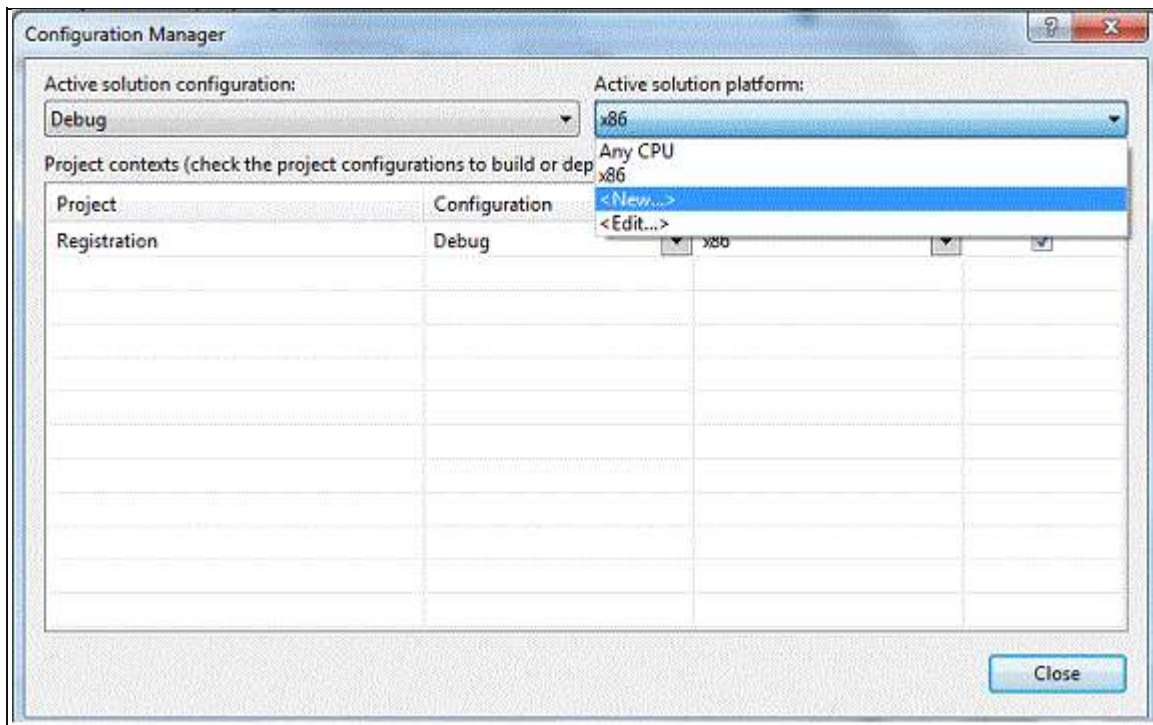
Isto ocorre porque não existe uma versão 64 bits para o Jet Engine do Access.

Para corrigir este erro no **Visual C# 2010 Express Edition** clique com o botão direito do mouse sobre nome da solução na janela Solution Explorer e no menu suspenso clique em **Properties**:

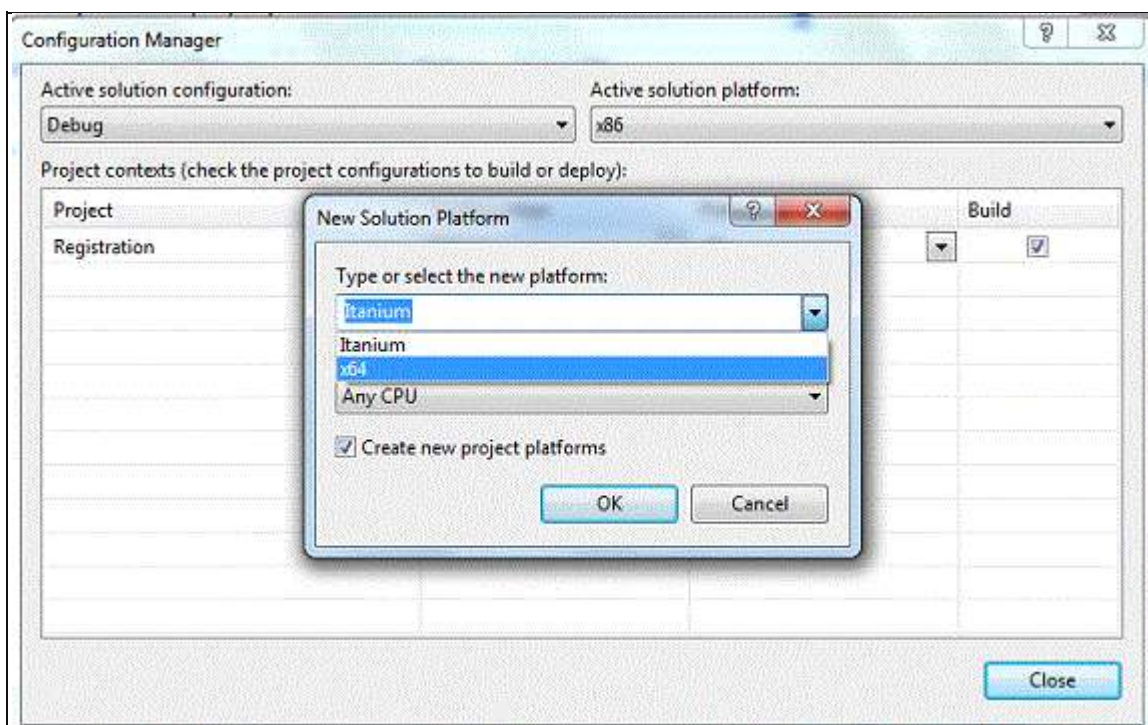
A seguir na janela **Solution '<nome do projeto>' Property Pages** clique no botão : **Configuration Manager**:



A seguir na janela **Configuration Manager** na caixa de combinação - **Active solution platform** - verifique se existe a opção x86. Se existir basta selecionar, se não existir clique em **<New...>**



E a seguir na janela - **New Solution Plataform** - selecione **x64** e clique em OK;



A seguir selecione em **Plataform** a opção **x86** e clique em **Close**:



Pronto , pode rodar a sua aplicação que usa o provedor Jet Oledb 4.0 para acessar o Microsoft Access.

**Observação:** *Se o projeto for aberto no Visual Studio 2010 o caminho é diferente: **Project Properties => Build tab => Plataforma***

Referências:

- [VB.NET e o tratamento de erros - Macoratti.net](#)
- [Tratamento e personalização de erros - Macoratti.net](#)
- [Criando um log de erros - Macoratti.net](#)
- [Usando o ErrorProvider - Macoratti.net](#)
- [.NET Provedores de Dados para conexão - Macoratti.net](#)
- [VB.NET - Tratando exceções de banco de dados ... - Macoratti.net](#)

---

[José Carlos Macoratti](#)