

# 1024回家油猴脚本安装

## 下载链接:

蓝奏云: <https://wwlu.lanzoum.com/ik0TD0tI9cjg>

蓝奏云油猴压缩包导入方式: <https://wwlu.lanzoum.com/ikRjV0tI44ba>

Git云: <https://1024huijia.github.io/TestSome/sources/1024回家TmV1.js>

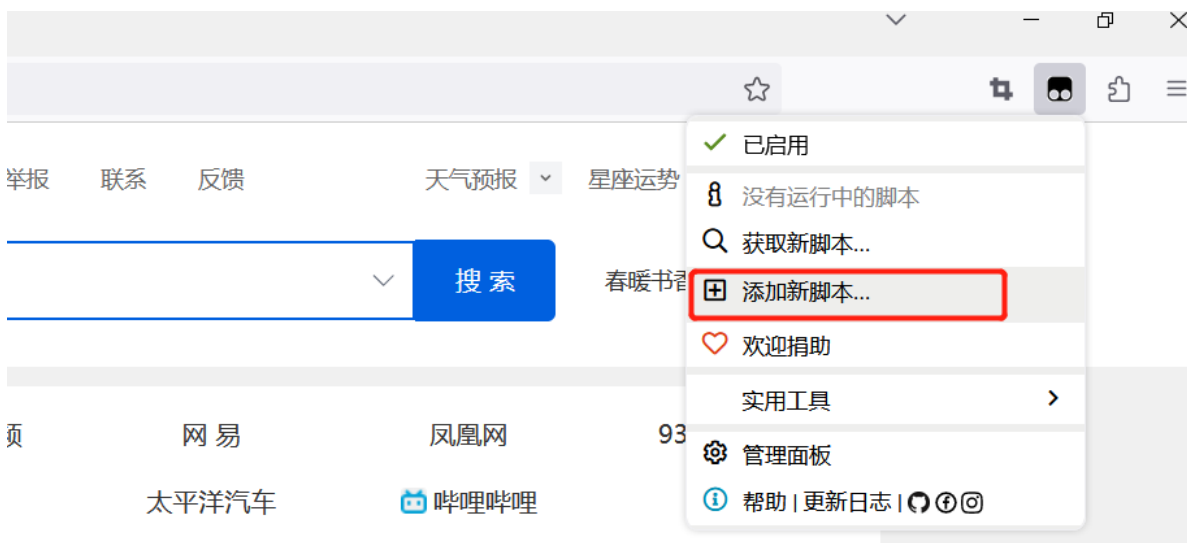
Git云油猴压缩包导入方式: [https://1024huijia.github.io/TestSome/sources/1024回家tampermonkey\\_scripts.zip](https://1024huijia.github.io/TestSome/sources/1024回家tampermonkey_scripts.zip)

使用两个草榴邀请码/98邀请码/91邀请码联系我邮件: [1024huijia@gmail.com](mailto:1024huijia@gmail.com), 可以拉你进入软件开发交流群, 群里可以提问题, 可以提需求, 可以交流等等。

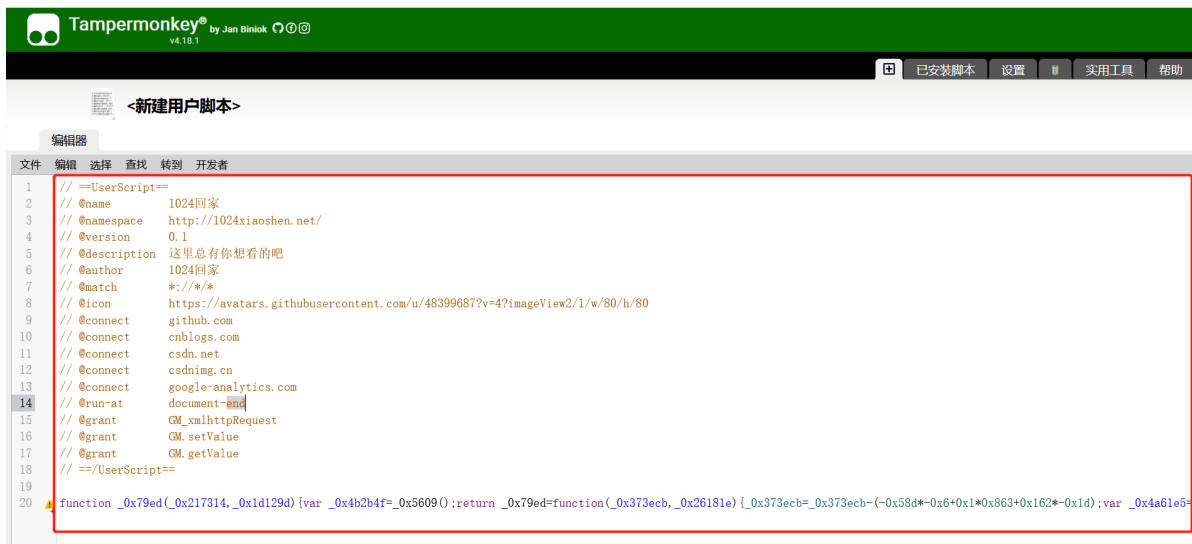
1024回家支持所有的油猴端使用, 比如你的浏览器安装了油猴插件, 那么你就可以使用这个油猴脚本插件, 安装方式有两种:

## 第一种安装方式: 添加1024回家

### 第一步: 添加新脚本



第一步: 将1024回家V1.js中的内容复制到编辑框中, 然后保存, 按ctrl+s或者点击左上角文件, 再点击保存, 就可以了



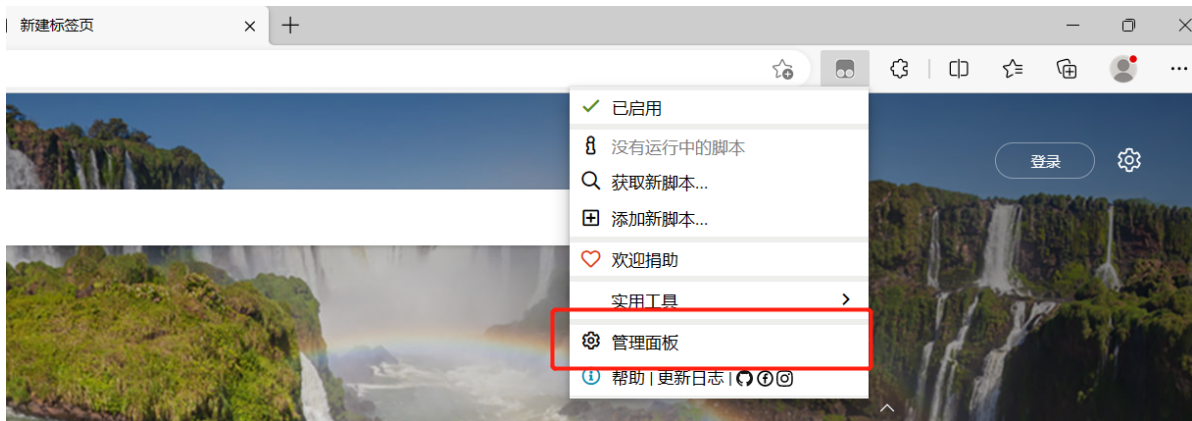
第三步：确保开关打开后，输入网址：<https://weixin.qq.com/> 就可以打开1024回家了



## 第二种安装方式：导入1024回家

打开你的油猴控制面板 => 实用工具 => 导入 => 选择文件 => tampermonkey\_scripts.zip => 点击导入  
=> 点击已安装脚本 => 就可以看到脚本已安装了 => 打开启动开关，然后刷新一下页面 => 然后输入 <https://weixin.qq.com/> 就可以访问到1024回家界面了。

### 第一步：打开控制面板



第二步：点击实用工具，点击导入，找到下载的1024回家安装包里面的tampermonkey\_scripts.zip



第三步：点击导入，然后点击已安装脚本，就可以看到已经安装成功了：



第四步：然后点击已安装脚本，打开启动开关，然后刷新一下页面，就可以了



第五步：最后输入网址：<https://weixin.qq.com/> 就可以打开1024回家了

### 1024回家油猴版

安卓APP Windows Mac电脑 iPhone版 永久地址 分享应用

地址更新时间: 2023-04-21 01:15:58

提示: 部分网站可能需要VPN翻墙后访问, 大量收购草帽/98堂/91邀请码, 或投稿送码/或相互交换, 可邮件联系合作: 1024huijia@gmail.com

### 热门推荐

1024草帽1	1024草帽2	1024草帽3	91Pr视频1	91Pr视频2	91Pr视频3	91Pr图片	98色花堂1	98色花堂2	98色花堂3
黑料B打样1	黑料B打样2	黑料B打样3	JavBus网1	JavBus网2	JavBus网3	2048地址1	2048地址2	2048地址3	BT电影1
BT电影2	BT电影3	1024抖妹	Yandex搜						

### 免费色情视频网站

PornHub	XVideos	xHamster	XNXX	Eporner	DaftSex	HQpormer	Beeg	YourPorn	SpankBang
PornTrex	XMoviesForYou	PornGo	YouJizz	Motherless	RedTube	YouPorn	PornOne	VEPorns	4Tube
PornTube	3Movs	Tube8	PornDig	五楼自拍	博天堂资源网	圈叉實驗室	茎蕊洞蒂	满妹视频	R僧巴
GoodPorn									

### 亚洲色情网站

Jable	Netflav	CableAV	18AV	PornBest	Porn87	正妹AV	CCAVB	AV6K	BuzzAV
TWDVD	JAV777	AirAV	Avple						

### 付费亚洲色情网站