

#ШПАРГАЛОЧКИ

СОЗДАНИЕ САЙТОВ FRONT-END РАЗРАБОТКА

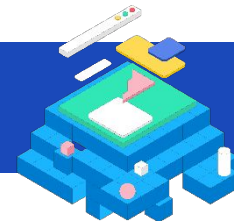
Материалы подготовлены отделом методической
разработки

Больше полезных материалов и общения в нашем
комьюнити в Telegram: https://t.me/hw_school



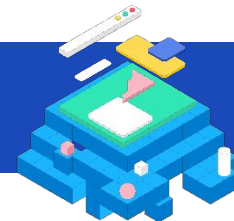
Базовый уровень





Svg изображения. Favicon





SVG изображения

SVG - это особый формат изображений. Они могут использоваться в коде, как в виде стандартных картинок

``,

так и быть “встроены” в html код. Все дело в том, что svg изображения строятся на основе кода. Фактически SVG - это язык разметки для описания двухмерной масштабируемой(способной изменять размер без потери качества) графики.

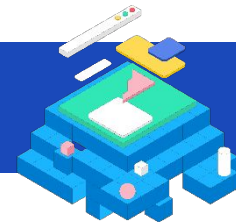
`<svg height="100" width="100">`



`<circle cx="50" cy="50" r="40" stroke="black" stroke-width="3" fill="red" />`

`</svg>`

Данный код создает круг с определенными параметрами(размер, цвет, обводка).



Favicon

Favicon - это иконка сайта. Она отображается слева от названия сайта в браузере или в поисковиках. Базовый размер иконки 16X16 px.

Фавиконки зачастую имеют собственный формат в виде расширения .ico, но могут быть и в формате svg или png на пример. Для установки данной иконки на сайте используется специальный тег:

```
<link rel="icon" type="image/x-icon" href="/images/favicon.ico">
```

Атрибут **rel** - отвечает за то, к какому ресурсу относится данный объект

Атрибут **type** - отвечает за указание формата иконки. Например если **favicon** будет в формате png, то в **type** указывают **type="image/png"**

Атрибут **href** - отвечает за ссылку на файл иконки