

Objetivo: ejemplo QA-Testing-Documentation

Autor: Viacheslav Fitlin

Fecha: 08.06.2023

Objetivo: ejemplo QA-Testing-Documentation

Autor: Viacheslav Fitlin

Fecha: 08.06.2023

QA-Fantastic World pagina reserva de atracciones.

<https://slavafit.github.io/Proyecto-4/>

**Objetivo:** Testeo de la página registracion Fantastic World.

**Funcionalidades a testear:**

Visualización de información en la página, colores.

Mostrar información sobre la reserva.

El rendimiento de la tarjeta de pedido.

**Variables de prueba de funcionalidad:**

-Resolución pantalla (estándar desktop y estándar tablet).

-Navegadores: Google Chrome

-Host: Live Server Visual Studio Code.

**Testers:** - Viacheslav Fitlin

Id	Condiciones de prueba	Resultado esperado	Resultado obtenido	Referencia foto	Prueba exitosa
1	Resolución pantalla desktop estándar.	Descripción de la página y acción. Sugerencias de desplazamiento. Correcta visualización de los elementos de las cartas de atracción.	Los elementos se muestran correctamente. Sin descripción ni consejos Las imágenes tienen las proporciones incorrectas	Foto0	Si
				Foto1	No

2	Resolución pantalla tablet estándar.	Correcta visualización de los elementos	Los elementos cambian de forma responsable, sólo unos pocos se equivocan.	Foto2	Si
3	Testeo las tarjetas de reservar.	1.No es posible reservar un asiento para niños no acompañados. 2. Si se pulsa el botón de pedido accidentalmente o repetidamente, no hay reacción o aparece un mensaje diciendo que no hay selección.	1. No hay control en un asiento para niños sin asiento para adultos. 2. No hay comprobación de contenido en la tabla de pedidos.	Foto3  Foto4	No  No
4	Respuesta a los botones de reserva cuando se rellenan correctamente y se elimina la reserva innecesaria.	1.Visualización de las respuestas a los botones de reserva con la cumplimentación correcta. 2-Borrar reservas incorrectas al pulsar el botón borrar.  3.Pulsar el botón Reiniciar proceso de reserva los resultados se reinician.	1.La información de la reserva se muestra correctamente en la tabla de reservas. 2.Al pulsar el botón borrar, se borra la información sobre el tipo de reserva incorrecto. 3.Cuando se pulsa el botón "Reiniciar proceso de reserva", se borran los resultados.	Foto5	Si  Si  Si

Foto0

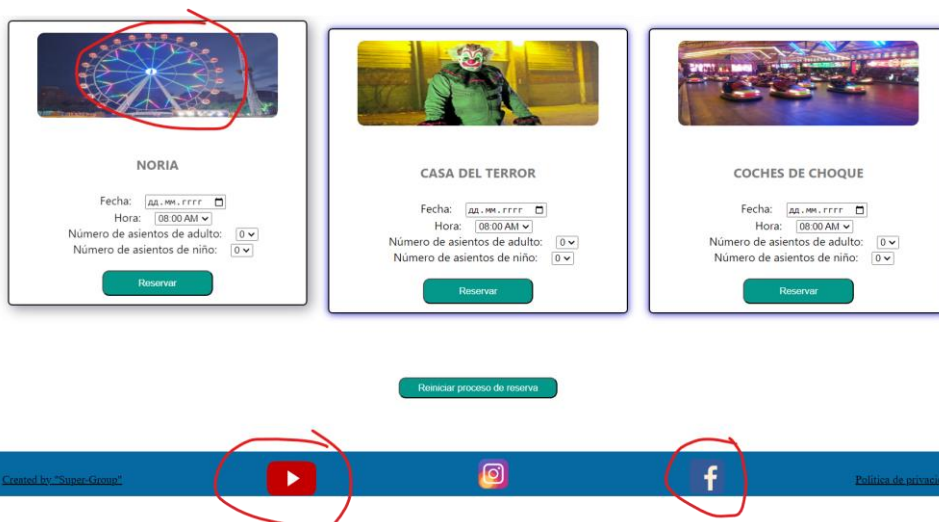


Foto1

Objetivo: ejemplo QA-Testing-Documentation

Autor: Viacheslav Fitlin

Fecha: 08.06.2023

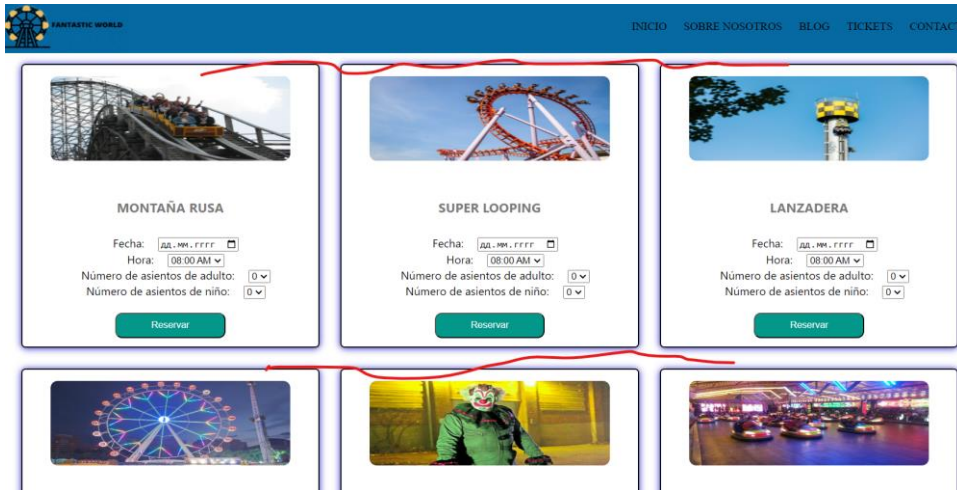


Foto2

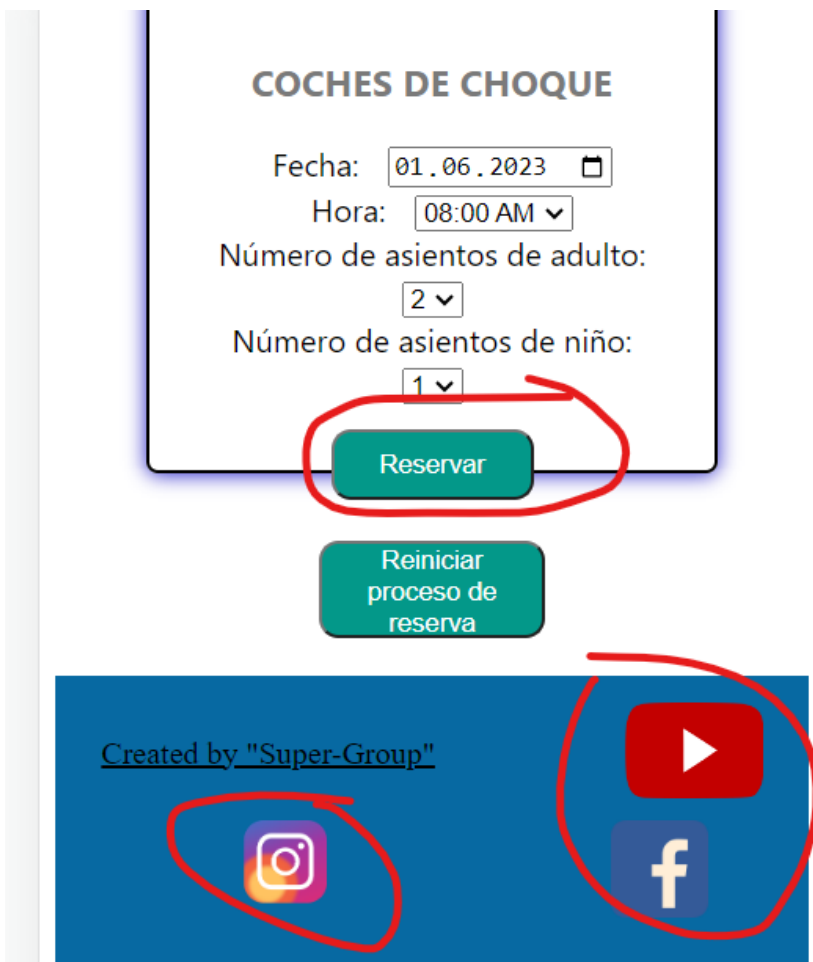


Foto3

Objetivo: ejemplo QA-Testing-  
Documentation

Autor: Viacheslav Fitlin

Fecha: 08.06.2023

¡Reserva confirmada!

Atracción	Fecha	Hora	Asientos de adulto	Asientos de niño	
Montaña rusa	2023-06-09	08:00	0	1	<a href="#">Borrar</a>

[Reiniciar proceso de reserva](#)

Foto4

¡Reserva confirmada!

Atracción	Fecha	Hora	Asientos de adulto	Asientos de niño	
Noria		08:00	0	0	<a href="#">Borrar</a>
Noria		08:00	0	0	<a href="#">Borrar</a>
Noria		08:00	0	0	<a href="#">Borrar</a>
Noria		08:00	0	0	<a href="#">Borrar</a>

[Reiniciar proceso de reserva](#)

Foto5



NORIA

Fecha:

Hora:

Número de asientos de adulto:

Número de asientos de niño:

[Reservar](#)



CASA DEL TERROR

Fecha:

Hora:

Número de asientos de adulto:

Número de asientos de niño:

[Reservar](#)



COCHES DE CHOQUE

Fecha:

Hora:

Número de asientos de adulto:

Número de asientos de niño:

[Reservar](#)

¡Reserva confirmada!

Atracción	Fecha	Hora	Asientos de adulto	Asientos de niño	
Lanzadera	2023-06-08	08:20	1	1	<a href="#">Borrar</a>
Montaña rusa	2023-06-08	08:10	2	1	<a href="#">Borrar</a>

[Reiniciar proceso de reserva](#)

El equipo no dispuso de tiempo de trabajo suficiente para subsanar las deficiencias, por falta de tiempo. El equipo es capaz de corregir las deficiencias y omisiones.