



Univerzitet u Zenici

Politehnički fakultet

Softversko inženjerstvo

SEMINARSKI RAD

Iz Web-dizajna

Ime i prezime: Ismail Bektaš - 193

ASISTENTI:

Amar Ćatović,

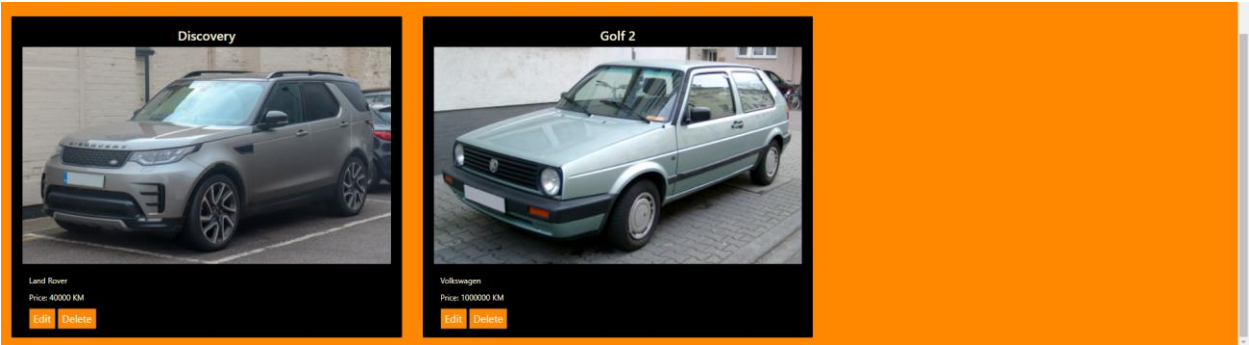
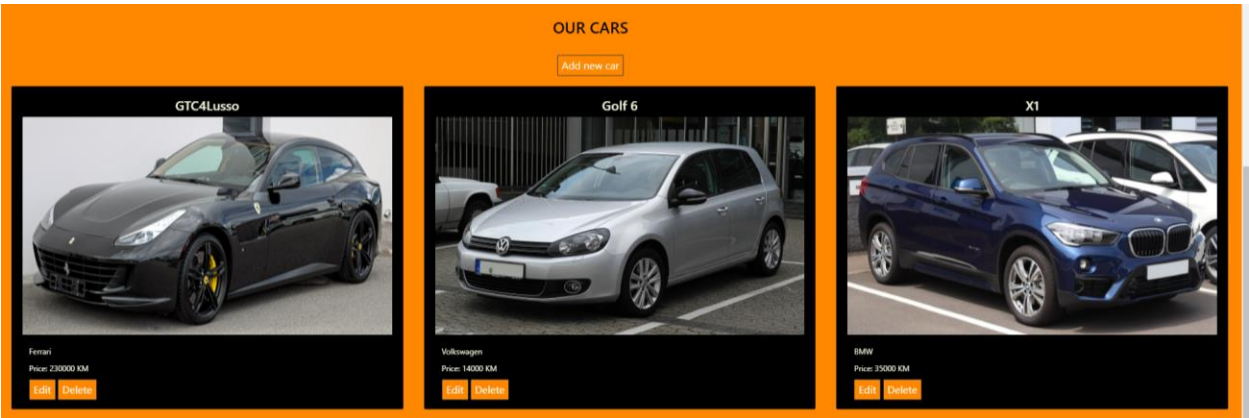
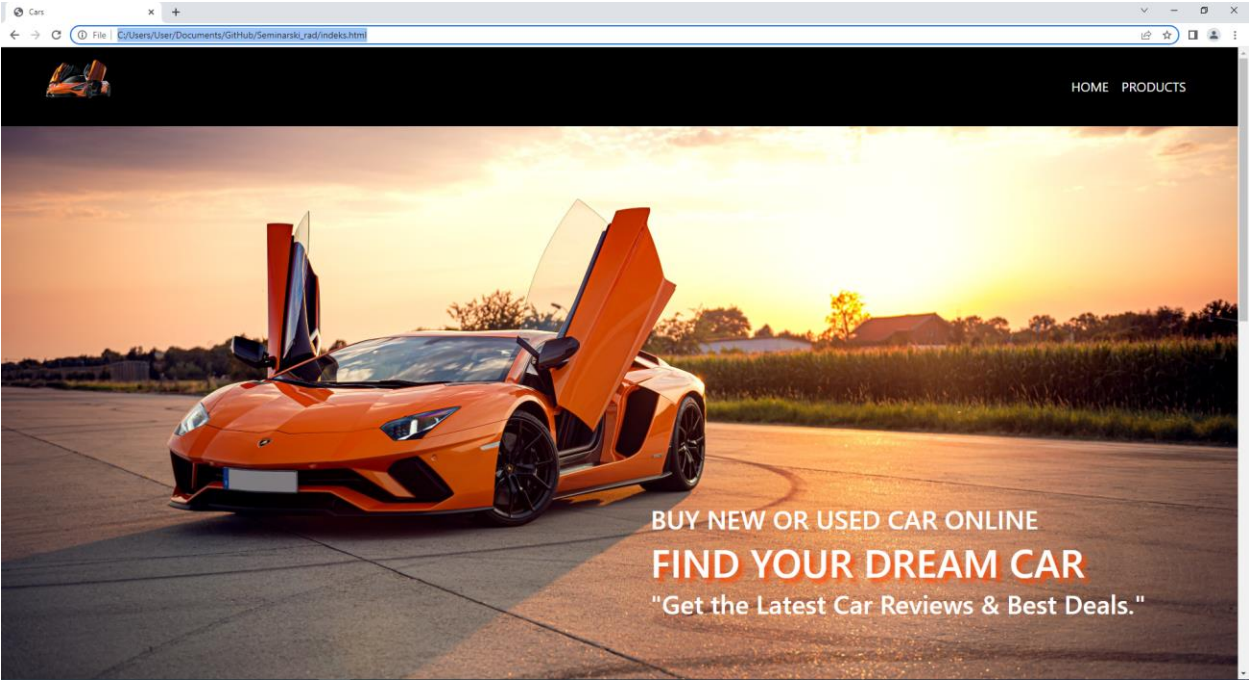
Ahmed Mujić

Zenica, maj 2022. godine

SADRŽAJ

| | |
|---------------------------|---|
| SADRŽAJ | 2 |
| IZGLED STRANICE..... | 3 |
| OPIS FUNKCIONALNOSTI..... | 4 |
| METODE..... | 4 |
| GET metoda | 4 |
| POST metoda | 4 |
| PUT metoda..... | 4 |
| DELETE metoda | 5 |
| RESPONSIVE DESIGN..... | 5 |

IZGLED STRANICE



Two side-by-side screenshots of a web form for managing cars. The left form is for editing an existing car, showing fields for ID (5), Name (Golf 2), Manufacturer (Volkswagen), ImgURL (https://upload.wikimedia.org/wikipedia/commons/e/ef/VW_Golf_II_front_20080206.jpg), Price (1000000), and Year (1988). It has 'Close' and 'Edit' buttons. The right form is for adding a new car, with empty fields for ID, Name, Manufacturer, ImgURL, Price, and Year. It has 'Close' and 'Add' buttons.

OPIS FUNKCIONALNOSTI

Na vrhu stranice nalazi se navigaciona traka koja sadrži logo, stavke home i products. Klikom na neku od ovih opcija, bit će te “poslani” na dio stranice čiji se sadržaj odnosi na ove stavke. Ispod navigacione trake nalazi se paragraf sa slikom i naslovom koji se odnosi na ovu temu.

Odmah ispod paragrafa sa naslovom nalazi se novi paragraf koji prikazuje auta ovog salona u obliku kartica. Svaka kartica sadrži naziv auta, sliku, proizvođača, cijenu, te opcije ‘Edit’ i ‘Delete’.

U dnu stranice smješten je footer u kojem su upisani osnovni podaci o autoru ove stranice.

METODE

GET metoda

Da bismo prikazali sva auta potrebno je da sve vrijednosti sa API-ja smjestimo na stranicu. Naše kartice sa svim elementima su te vrijednosti koje smo preuzeli.

POST metoda

POST metoda je metoda uz pomoć koje je moguće da se doda novo auto. Klikom na opciju ‘Add new car’ otvara forma u koju se mogu unijeti podaci novog auta koje bi se trebalo nalaziti na našoj stranici. Nakon što korisnik ispuni formu, klikom na opciju Add, auto će biti dodano.

PUT metoda

Još jedna opcija koja se nalazi u kartici jest ‘Edit’ koja omogućava editovanje nekog proizvoda. Klikom na ovu opciju pojavit će se forma gdje su prikazane sve osobine auta. Ukoliko je potrebno promijeniti neki parametar, dovoljno je upisati tu promjenu i pritisnuti na opciju Edit.

DELETE metoda

Ukoliko budete željeli ukloniti auto sa stranice, to će biti moguće učiniti uz pomoć opcije 'Delete' koje se nalazi u karticama ispod svakog auta. Klikom na njega, dobit ćemo response da je delete metoda uspješno obavljena.

RESPONSIVE DESIGN

Na sljedećoj slici prikazano je kako stranica izgleda na mobilnom uređaju iPhone SE.

