







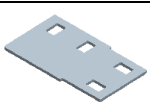
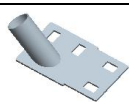



















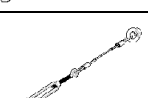




工程编号		武夷山上梅村大棚制作安装				版本	变更原因
NFY-H-2013027		大棚材料清单 28栋（3*8*30）≈30.24亩				01	
序号	产品名称	产品图示	规格	材质	数量	单位	备注
1	立柱		1.5-60*40*3000	热镀锌管	1232	PCS	
2	纵梁		1.5-60*40*3000	热镀锌管	896	PCS	
3	纵梁（一端孔位加长）		1.5-60*40*3000	热镀锌管	224	PCS	
4	附加立柱		1.2-φ25*2800	热镀锌管	560	PCS	
5	拱管		1.2-φ32*6000	热镀锌管	2604	PCS	拱高1700
6	拱管		1.2-φ32*2960	热镀锌管	2604	PCS	一头缩口
7	纵向拉杆		1.2-φ25*6000	热镀锌管	1260	PCS	
8	纵向拉杆接头		1.2-φ25*300	热镀锌管	1008	PCS	两头缩口
9	纵向拉杆固定接头		1.2-φ25*300	热镀锌管	504	PCS	一头缩口、一头打扁
10	棚头横杆		1.2-φ32*6000	热镀锌管	168	PCS	
11	棚头横杆固定接头		1.2-φ32*1025	热镀锌管	336	PCS	一头缩口、一头打扁
12	棚头直杆01-1		1.2-φ25*3700	热镀锌管	336	PCS	一头打扁
13	棚头直杆01-2		1.2-φ25*4200	热镀锌管	336	PCS	一头打扁
14	棚头直杆01-3		1.2-φ25*4450	热镀锌管	336	PCS	一头打扁
15	M架横杆		1.2-φ32*6000	热镀锌管	336	PCS	
16	M架固定接头		1.2-φ32*1025	热镀锌管	672	PCS	一头缩口、一头打扁
17	M架01		1.2-φ25*1300	热镀锌管	672	PCS	两头打扁
18	M架02		1.2-φ25*2400	热镀锌管	672	PCS	两头打扁
19	卷膜转动轴		1.2-φ25*6000	热镀锌管	924	PCS	

20	卷膜转动轴接头		1.2- ϕ 25*300	热镀锌管	728	PCS	两头缩口
21	卷膜器固定杆01		1.2- ϕ 25*6000	热镀锌管	140	PCS	
22	卷膜器固定杆02		1.2- ϕ 25*200	热镀锌管	168	PCS	两头打扁
23	L型连接片无角		100*60*2.5	冷扎板	112	PCS	
24	L型连接片有角（左）		100*60*2.5	冷扎板	168	PCS	
25	L型连接片有角（右）		100*60*2.5	冷扎板	168	PCS	
26	T型连接片无角		103.5*80*11.5	冷扎板	504	PCS	
27	T型连接片有角		103.5*80*11.5	冷扎板	1512	PCS	
28	附加立柱连接片		ϕ 20	冷扎板	560	PCS	
29	骑马铁（单）		57*20*56	冷扎板	1120	PCS	
30	骑马铁（双）		57*40*56	冷扎板	1120	PCS	
31	角铁		42*42*56	冷扎板	1008	PCS	
32	立柱附加钢筋		ϕ 6*100	Q235	1232	PCS	
33	卡槽		0.5*6000	0.5镀锌板	3220	PCS	
34	卡槽连接片		0.5*120	0.5镀锌板	2464	PCS	
35	卡簧		ϕ 3*2000	浸塑	9660	PCS	
36	门（含配件）		2000*2000	热镀锌管	56	PCS	滑轨、滑轮、角铁及M5螺丝

37	水槽		0.7*3060	0.7镀锌板	560	PCS	
38	水槽头		0.7*200	0.7镀锌板	112	PCS	
39	漏斗		φ 110	PVC	112	PCS	
40	下水管		φ 110*2500	PVC	112	PCS	
41	落水管管夹		φ 110	PVC	112	PCS	
42	90度弯头		φ 110	PVC	112	PCS	
43	夹箍		φ 32	1.0镀锌板	3192	PCS	
44	压膜夹		φ 25	PE	5544	PCS	
45	弹簧夹		32-25	浸塑	7308	PCS	
46	棚内平横钢丝绳		φ 4*7900	钢绞线	420	PCS	
47	外侧抗风绳		φ 4*2900	钢绞线	336	PCS	
48	剪刀叉钢丝绳		φ 4*3800	钢绞线	224	PCS	

49	马攻钉		M8*55	4.8级	5600	PCS	
49	马攻钉		M8*62	4.8级	1344	PCS	
50	吊环螺母		M8	Q235	756	PCS	
51	外六角螺栓		M8*25	4.8级	3640	PCS	
52	平垫		M8	Q235	4984	PCS	
53	螺母		M8	Q235	4984	PCS	
54	自攻钉		5.5*19	4.8级	61740	PCS	
55	韩式卷膜器（摇杆）				168	PCS	
56	卷膜器（小）				84	PCS	
57	压膜线				10808	m	
58	压膜线挂钩				2688	个	
59	抱箍60*40		25*125	热扎板	896	个	
60	胶水		小瓶		28	瓶	
61	玻璃胶		透明		84	瓶	8片水槽一瓶
62	水槽密封胶条				56	卷	10片水槽一卷
63	薄膜（8丝）		9m宽	普通膜		m	
64	薄膜（8丝）		2.5m宽	普通膜		m	
65	薄膜（8丝）		2m宽	普通膜		m	
66	薄膜（8丝）		0.5m宽	普通膜		m	

67	防虫网		40目（宽1.5m）			m	
68	防虫网		40目（宽2m）			m	