

Poussons Ensemble



Poussons Ensemble

Romain SOUYRI


Julie PELISSOU

Adrien THIBAUT

Emilie SIMONARD

Mame Coumba CISSE

Manuel CORRECH



Sommaire

Contexte
macro
favorable

Projet d'avenir

Notre
environnement
micro

Finances et
partage de
valeurs

Perspectives



Problématique

Que faire pour intégrer des personnes exclues de la société ?



Social



Problématique

Le travail au cœur d'une
problématique environnementale



Social

Ecologique



Problématique

Une économie sociale et solidaire,
L'humain avant tout



Le Projet

Insertion professionnelle



Agriculture biologique urbaine



Permaculture et vente locale



Etude du marché

1 241 000 chômeurs
longue durée

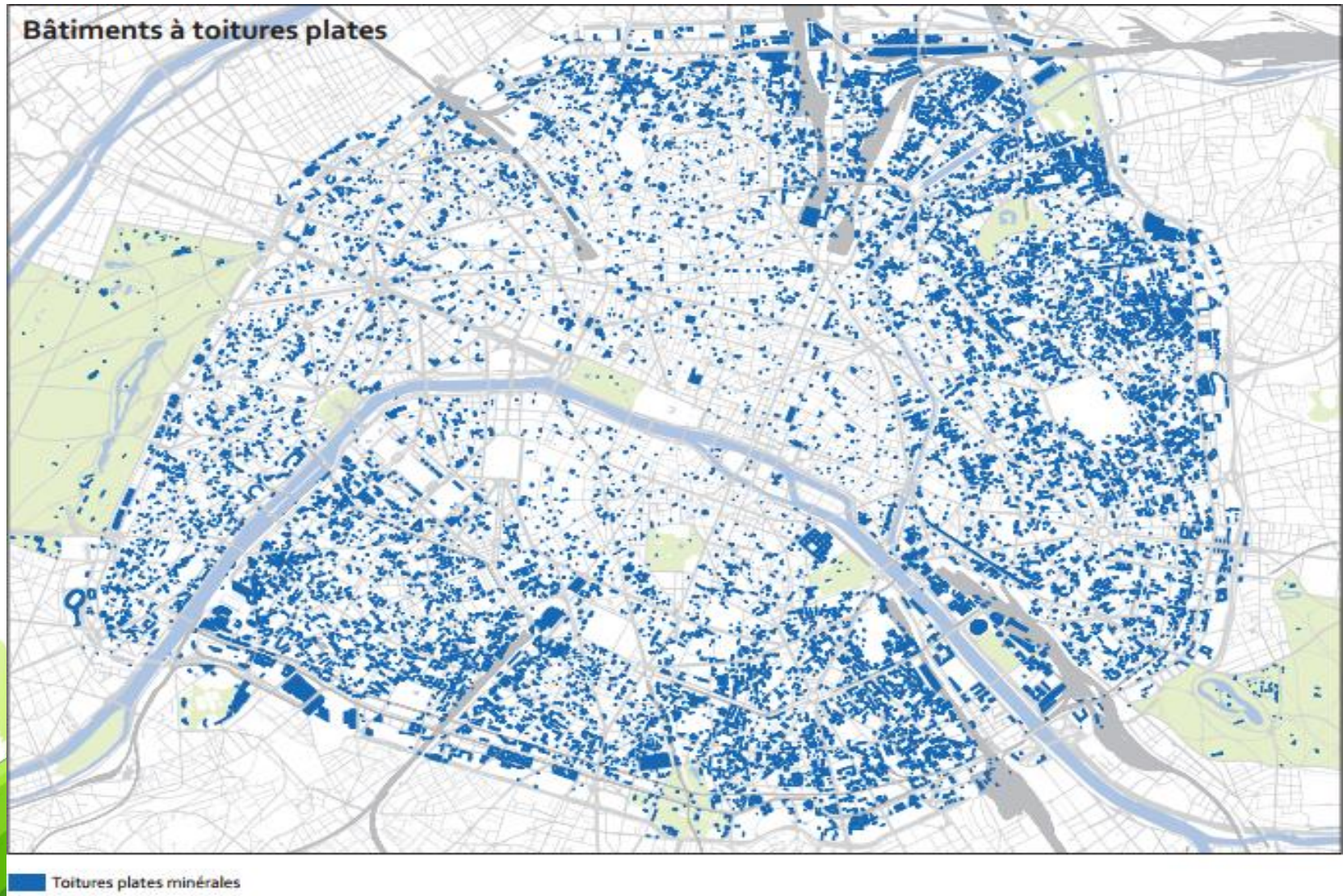
Peu d'entreprises
proposant l'insertion

Formation &
accompagnement

Travail d'avenir

Domaine innovant

Etude du marché



Etude du marché

Production
3% des fruits

Production
26% des légumes

Marché Bio
Île-de-France

Evolution Marché
+ 14% / an

Consommation bio
49 %

Environnement Micro

Végétalisation

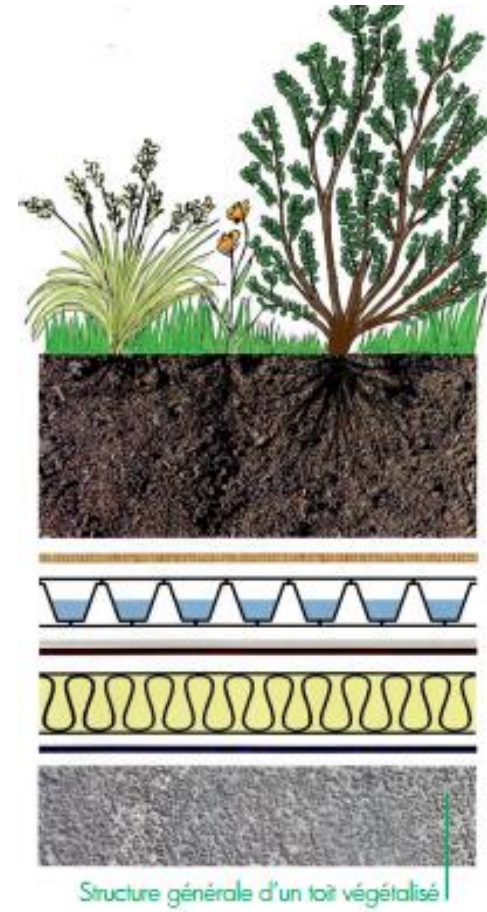
Rétention d'eau

Biodiversité

L'isolation

îlots de chaleur

Qualité de l'air



Social

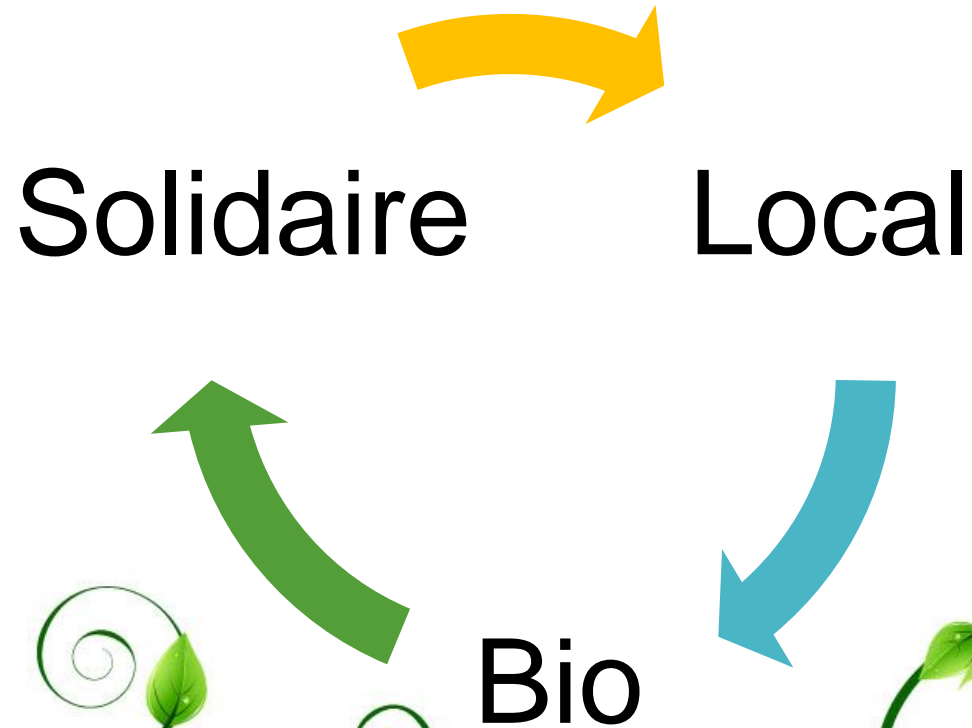
Humain

Revenus

Intégration dans la
société

Formation d'avenir

Communication



Communication



**CROWD
FUNDING**

You **Tube**

Distribution

Panier de fruits et légumes



Marchés

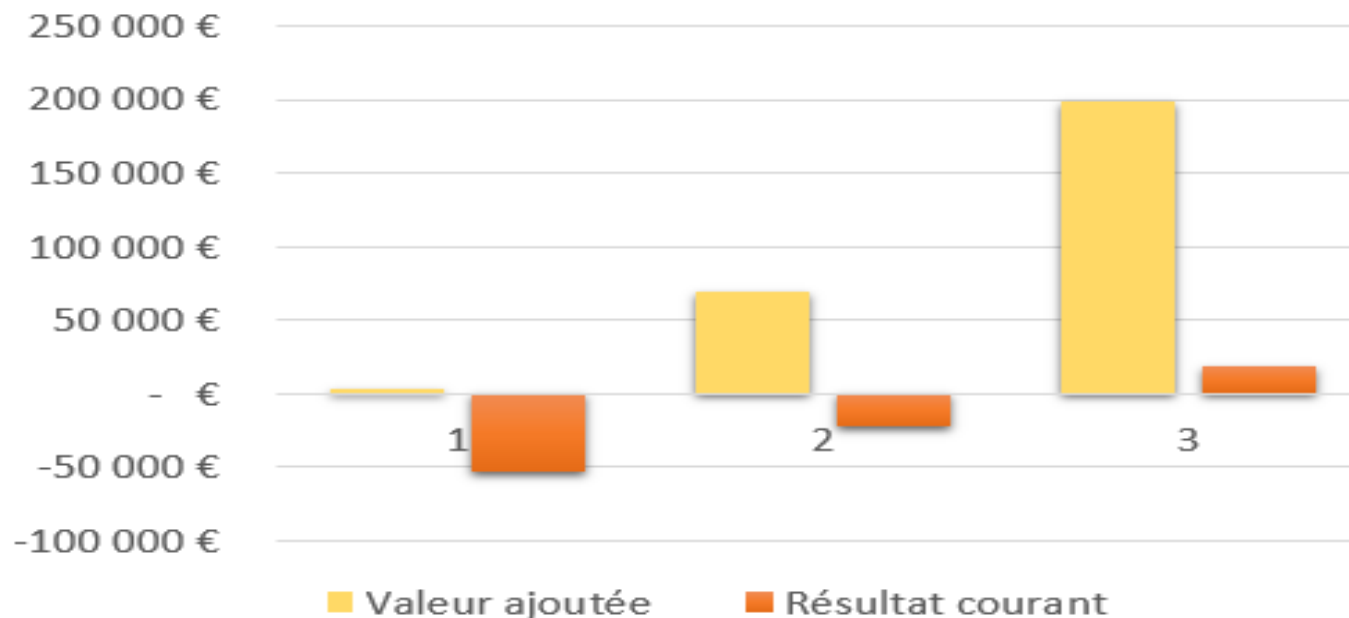


Compte de résultat prévisionnel

	Année N	Année N+1	Année N+2
CA	28 400 €	106 500 €	255 600 €
Marge brute	18 400 €	91 500 €	235 600 €
Valeur ajouté	2 620 €	68 920 €	199 120 €
Excédent brut d'exploitation	- 60 380 €	- 47 280 €	- 33 280 €
Résultat courant	- 53 509 €	- 22 209 €	19 091 €

Compte de résultat prévisionnel

Compte de résultat prévisionnel



Plan de financement

Besoins		Ressources	
Travaux d'aménagements	18 000,00 €	Mairie de Paris	25 000,00 €
Matériels jardinerie	3 000,00 €	Conseil Régional	25 000,00 €
Achat graines	2 000,00 €		
BFR	27 000,00 €		
Total	50 000,00 €	Total	50 000,00 €



Analyse

S

- Valorisation d'espaces non-utilisés
- Isolation thermique
- Consommation locale
- Valeur ajoutée pour le bâti

W

- Petite structure
- Employabilité
- Investissement important
- Contraintes de sécurité et réglementaire

O

- Marché du bio porteur
- Politique verte des collectivités locales
- Concurrence non agressive

T

- Marché en pleine effervescence
- Investissement dépend des services publics

Conclusion



Marché du bio et de l'insertion

Valeur ajoutée spécifique

Consommation biologique en pleine expansion

Production locale

A l'avenir

Poursuivre

Essaimage

Recherche