

Analyse du marché du vin aux USA

Sylvain Raffy

7

Pays

8391

Domaines

419

Cépages

47K

Crus

Contexte et problématique

Notre client, le **Domaine des Croix**, producteur de vin, cherche à se lancer sur le marché américain et nous demande d'analyser le marché pour lui proposer un prix d'entrée ou une fourchette de prix

Le produit pour lequel nous devons estimer une fourchette de prix est un cépage Pinot Noir millésime 2016

Axe d'analyse

- La France est modialement reconnu pour son savoir-faire vinicole
- Pour beaucoup le vin français représente l'excellence et le prestige

Nous allons donc nous efforcer de comprendre la mécanique du marché américain pour proposer le meilleur prix à notre client

Nous avons retenu 6 pays exportateurs reconnus pour la qualité de leurs produits dont la France et nous conservons bien entendu les producteurs américains

Démarche

- Exploration et nettoyage des données transmises par le client
- Premières observations du marché américain
- Evolution des tarifs du vin
- Evolution des prix des vins de Bourgogne et du cépage Pinot Noir
- Outil d'aide à la décision
- Conclusions et recommandations

Prix moyen et note moyenne

\$38,59

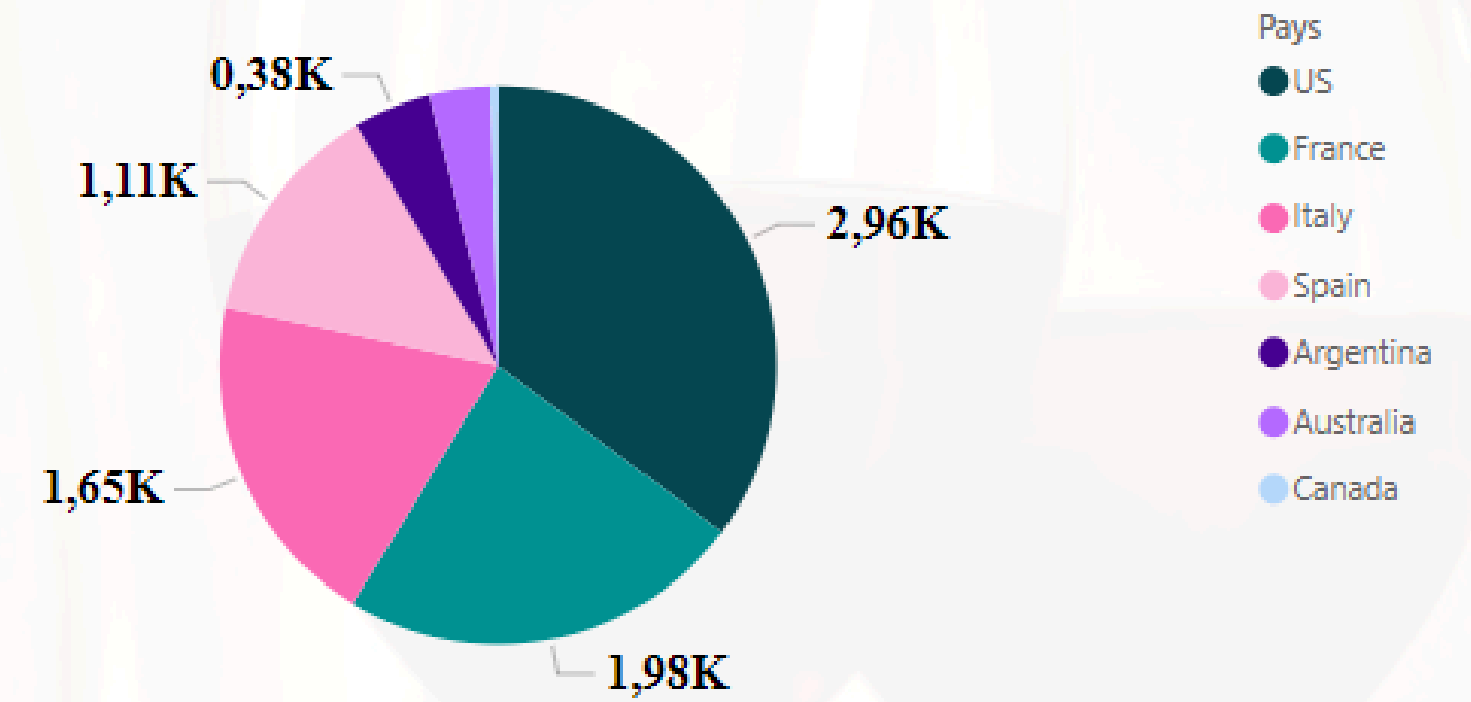
89,03

Vins français

\$43,33

89,09

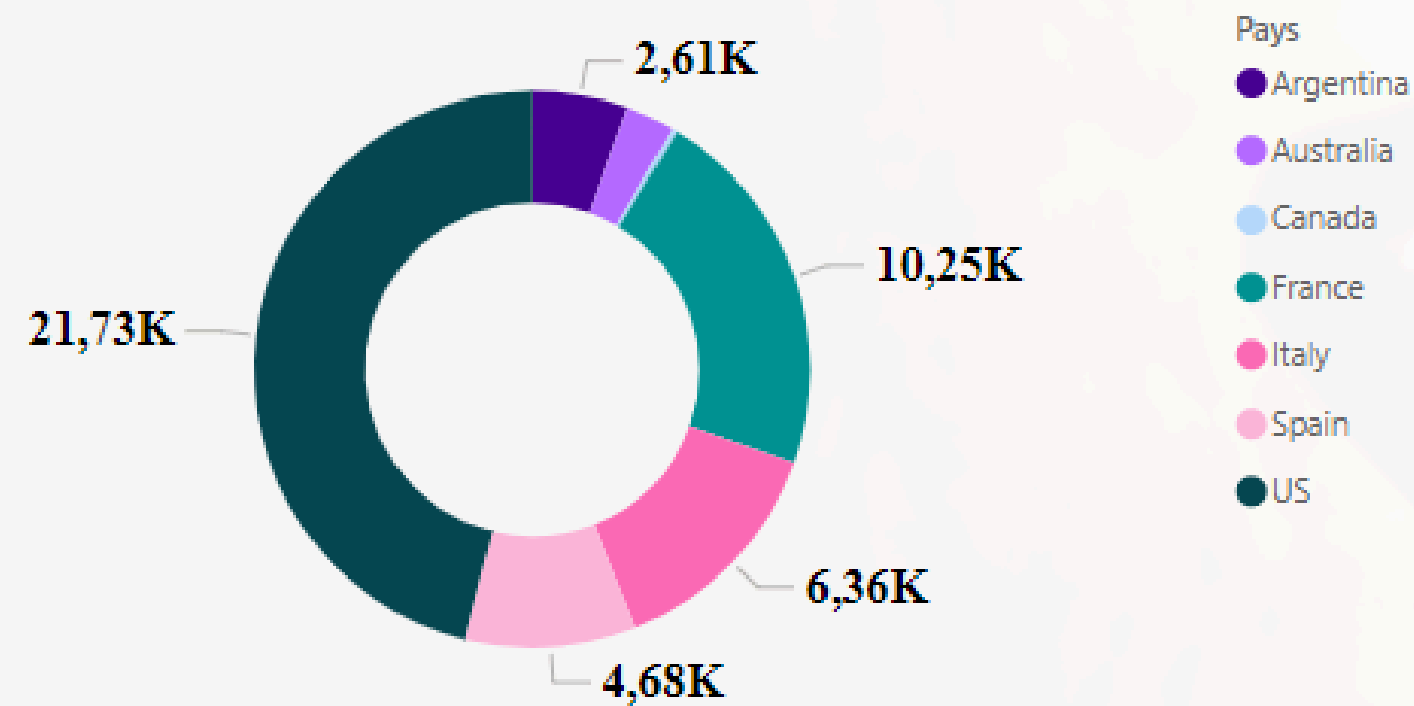
Viticulteurs par Pays



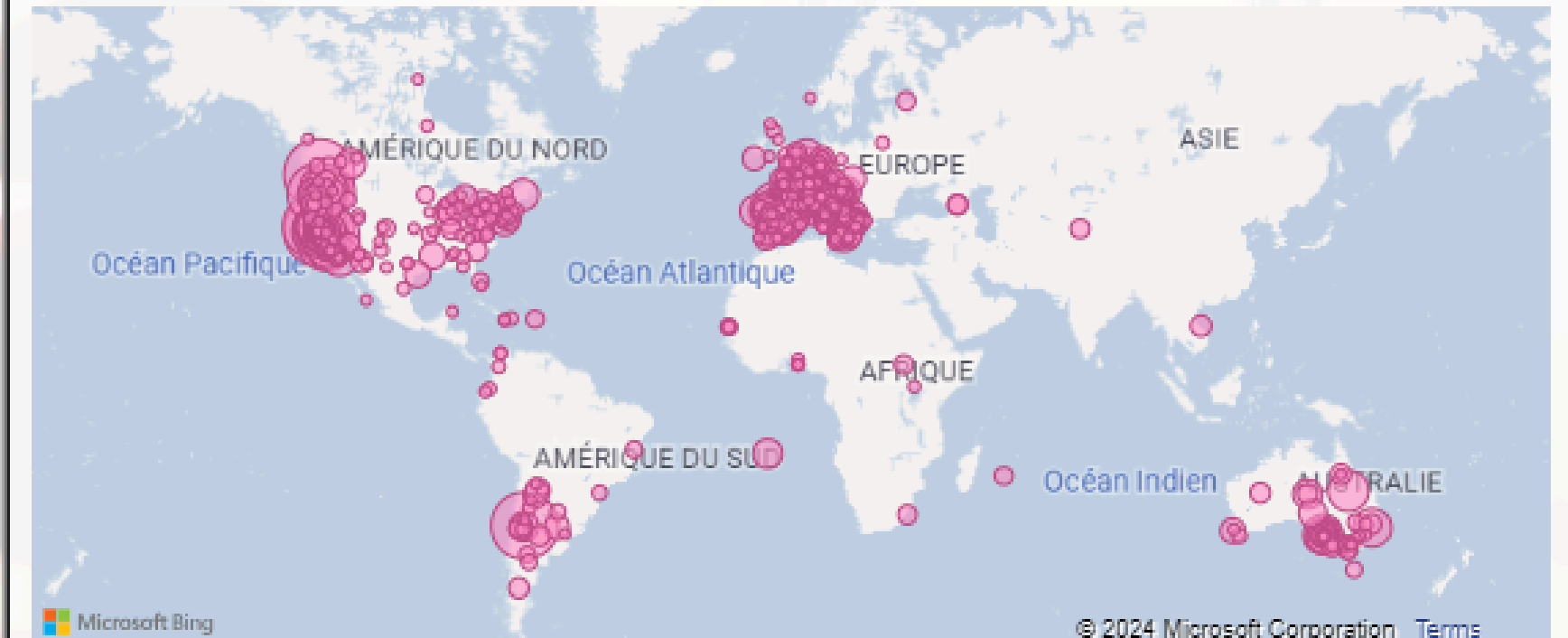
Cépages par Pays

Viticulteurs par Pays

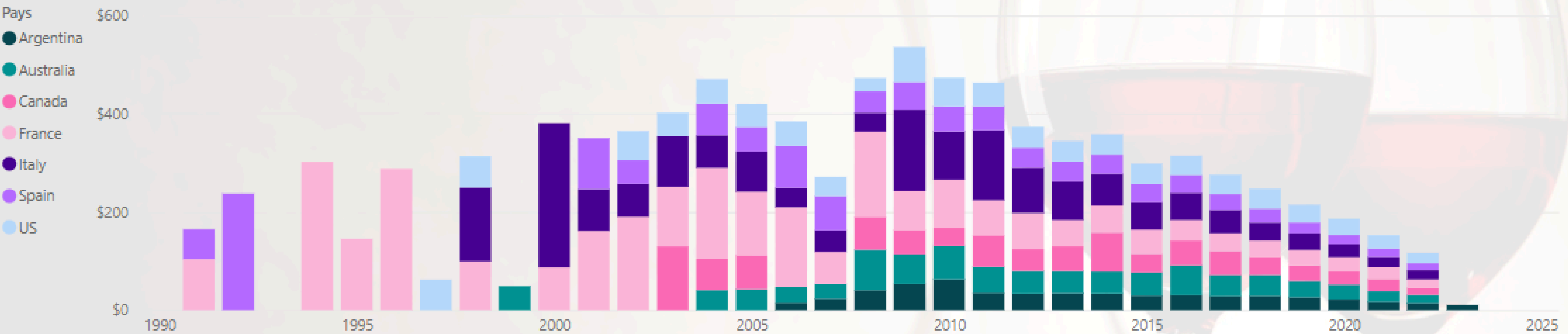
Nombre de Vins par Pays



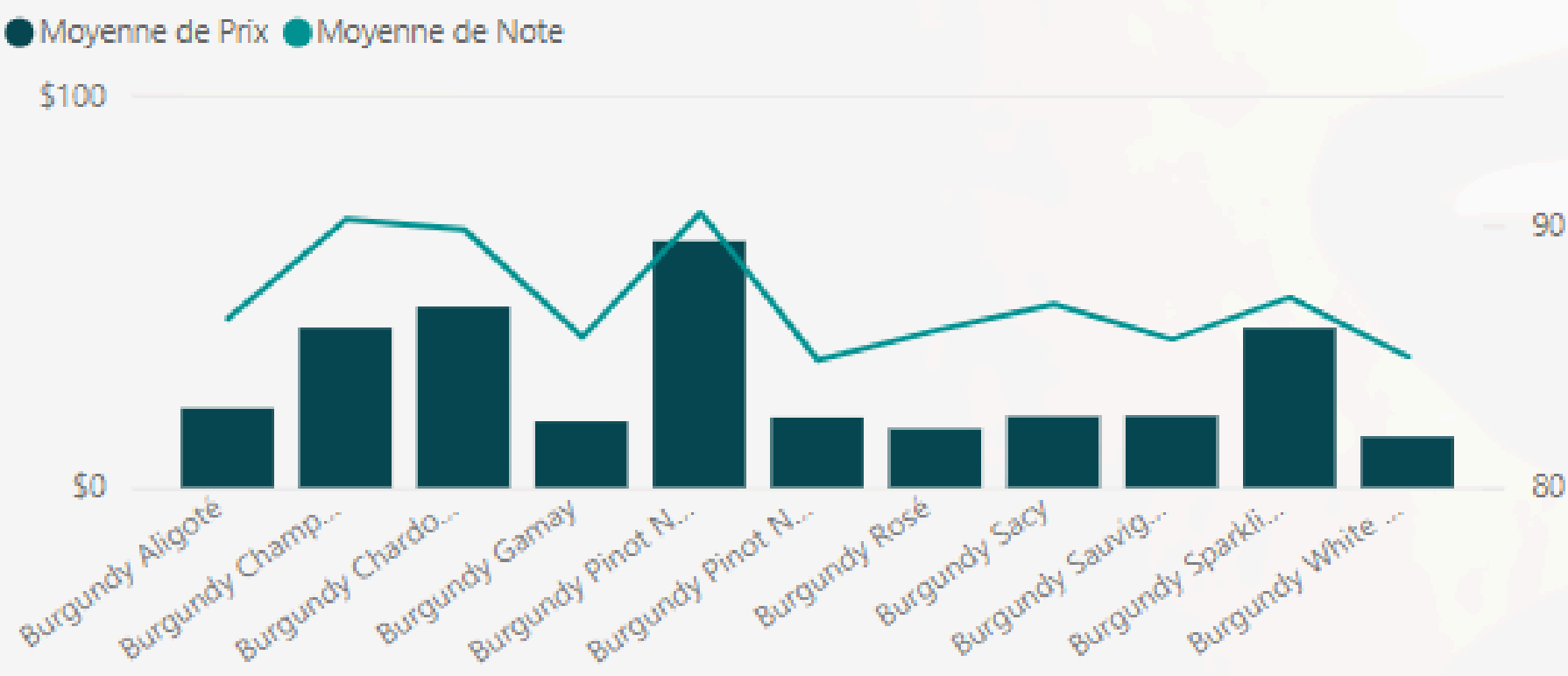
Domaines par Region



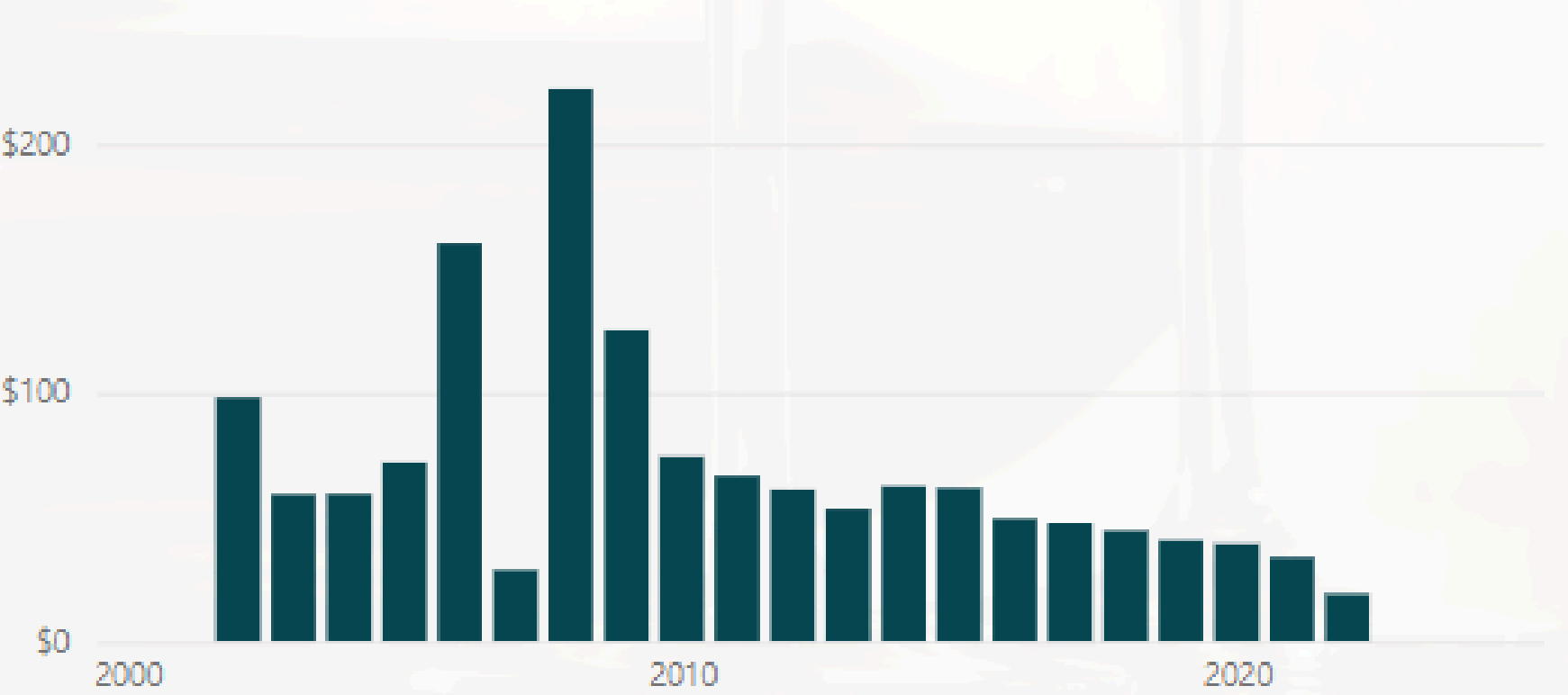
Moyenne de Prix par Millésime et par Pays



Moyenne des prix des cépages de Bourgogne



Prix du Pinot Noir sur les 20 dernières années



Pinot Noir

1991 2023



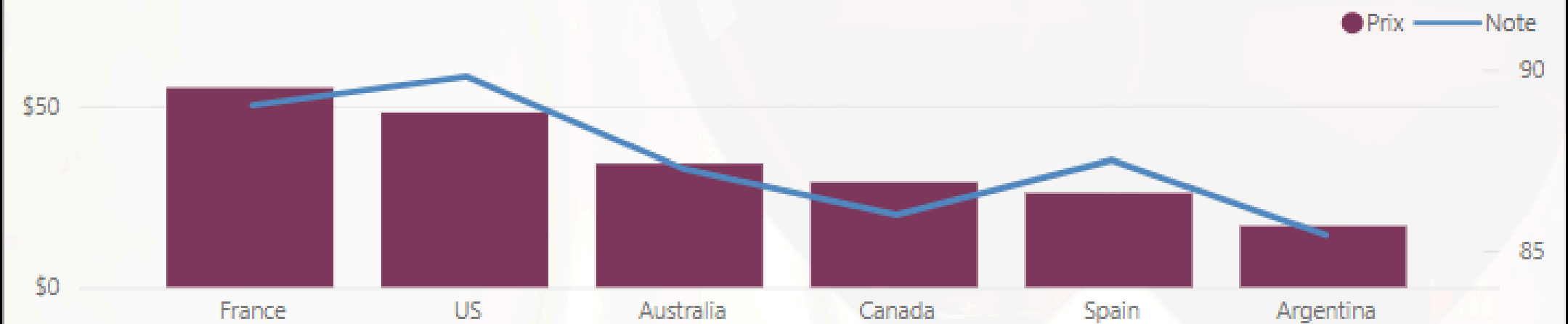
[84](#)
[85](#)
[86](#)
[87](#)
[88](#)
[89](#)
[90](#)

Aide à la décision

Moyenne de Prix pour le millésime 2016

This chart displays the average price (Prix) and quality score (Note) for the 2016 vintage across six countries. The price is represented by maroon bars, and the quality score is represented by a blue line. The y-axis for price ranges from \$0 to \$50, and the y-axis for the quality score ranges from 85 to 90. The x-axis lists the countries: France, US, Australia, Canada, Spain, and Argentina.

Pays	Prix (\$)	Note
France	52	89.5
US	48	90.5
Australia	35	88.5
Canada	30	87.5
Spain	28	88.5
Argentina	18	86.5



Cru	Prix	N°
A to Z 2021 The Essence of Oregon Pinot Noir (Oregon)	\$26,00	
A.P. Vin 2021 Kanzler Vineyard Pinot Noir (Sonoma Coast)	\$34,00	
Aberrant Cellars 2015 Carpe Noctum Pinot Noir (Willamette Valley)	\$50,00	
Acacia 2019 Lone Tree Pinot Noir (Carneros)	\$47,00	
Acacia 2019 Thornton Vineyard Pinot Noir (Sonoma Coast)	\$39,00	
Acacia 2020 Thornton Vineyard Pinot Noir (Sonoma Coast)	\$36,00	
Acrobat 2021 Rosé of Pinot Noir (Willamette Valley)	\$21,00	
Adelsheim 2004 Elizabeth's Reserve Pinot Noir (Yamhill County)	\$79,00	
Adelsheim 2017 Bryan Creek Vineyard Pinot Noir (Chehalem Mountains)	\$59,00	
Adelsheim 2017 Calkins Lane Vineyard Pinot Noir (Chehalem Mountains)	\$55,00	
Total	\$42,06	

[illegible]

Conclusions et Recommandations

Nous avons remarqué deux choses

- Le prix du vin baisse invariablement depuis 2016
- Les prix aux Etats-Unis restent cependant relativement élevés

Et pour beaucoup le vin français reste synonyme d'excellence et de prestige

Nous proposons donc à notre client 2 gammes de prix

- une gamme ***Excellence*** qui vise un public connaisseur mais peu fortuné, avec des prix allant de 45 à 75\$
- une gamme ***Prestige*** pour les consommateurs plus aisés avec un prix d'entrée à partir de 90\$