

PROGETTO HTML|CSS

Presentazione del Portfolio



by Sonny Caputo



INDICE

03 *Introduzione*

04 *Visual Identity*

06 *Design*

10 *Conclusioni*

11 *Link*

SCOPO DEL PROGETTO:

Il progetto consiste nella creazione di un portfolio tramite l'uso di HTML & CSS.

Ho cercato di mantenere uno stile minimale e moderno/tecnologico, perché è un pò questo quello che mi piace e mi caratterizza.

Il sito è composto da una barra di navigazione fissa in alto con la quale si può navigare attraverso le pagine: Home, Project e About.

Nella parte centrale di ogni pagina si trova il contesto principale che voglio comunicare e far vedere.

Per finire c'è una barra in basso con il logo e il mio nome che va a richiamare la navbar di sopra.

FONT:

-Audiowide:

Ho scelto questo per i titoli. Sembra il font di Star Wars....credo di non dover aggiungere altro...

(...mi sembrava ideale per testi grossi ed in linea con uno stile tecnologico e minimale.)

-Rajdhani:

Ho scelto questo font per i link, le scritte del form ed i sottotitoli. Mi piace perché simile alle stringhe di codice e va a richiamare il lavoro del programmatore. Lo uso solo per testi brevi proprio perché non sia troppo fastidioso da leggere.

-Roboto Flex:

Ho scelto questo font per i paragrafi principali perché oltre ad essere uno dei font più classici, ha anche uno stile un pò futuristico e minimale che non dà fastidio alla lettura e per questo mi ha colpito.

-Finger Paint:

Per la pagina project che è ancora "work in progress" ho voluto usare uno stile simil fatto a mano per simulare che la pagina deve essere completata.



#1475BC

#364B5F

#75797C

Ho usato questi tre come colori principali perchè trovo che rispecchino uno stile minimale e tecnologico al contempo.

Poi ho aggiunto una manciata di altri colori per cercare di non cadere nella monocromaticità. Ho scelto questi perchè personalmente li associo alle attività correlate e richiamano i colori del logo.

#FFFFFF

#000000

#03459C

#FF5757

#FF914C

#D2EDF7

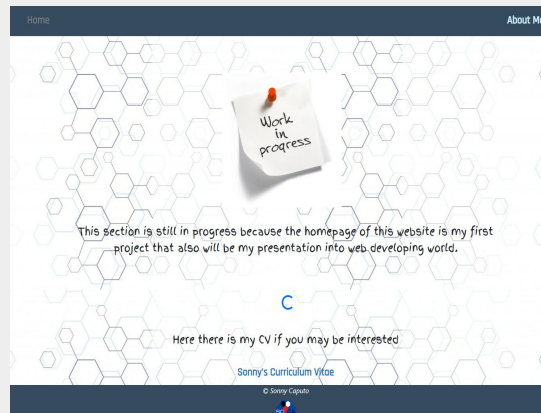
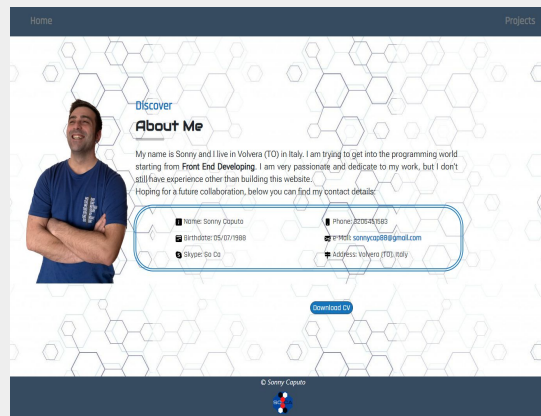
#008036

PANORAMICA:

Ho scelto di strutturare il progetto in una pagina principale "home" ed altre due pagine "about" e "project"

Nella pagina About c'è una piccola panoramica su di me e le informazioni di contatto con la quale mi si può raggiungere.

La pagina project è strutturata in maniera da sembrare ancora in costruzione perchè essendo questo il mio primissimo lavoro non avevo nient'altro da aggiungere, ma la terrò costantemente aggiornata aggiungendo ogni nuovo lavoro in questa sezione con tanto di foto e spiegazioni.




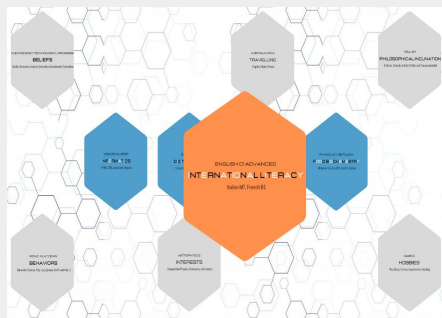
La pagina home inizia con una semplice struttura fatta di esagoni che vuole andare a richiamare uno stile moderno e tecnologico con la quale ho cercato di unire i miei due interessi professionali che sono per l'appunto la chimica e l'informatica.

Negli esagoni c'è una descrizione essenziale delle mie caratteristiche che sono suddivise in due gruppi: gli interessi personali e le abilità professionali.

Gli interessi personali sono quelli grigi e passando sopra con il mouse spunta un tooltip che ne ingrandisce l'immagine per poterla visualizzare meglio.



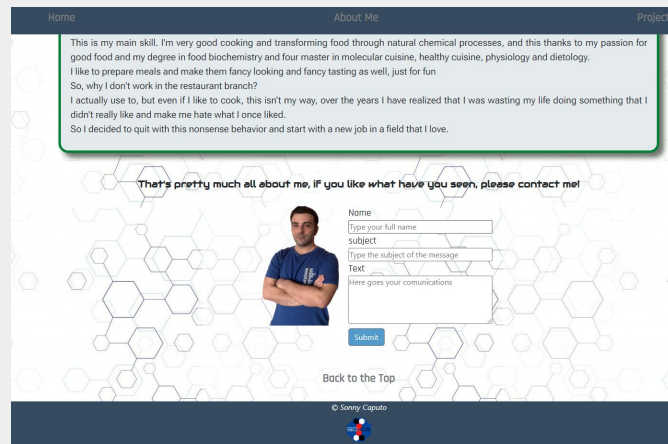
Le abilità professionali invece sono in blu al centro, ed oltre al tooltip che esce passando sopra, è possibile cliccarli; infatti c'è un ancora su ogni skill che rimanda ad una spiegazione un pò più dettagliata del come e del perchè di queste skill.



Infine sotto c'è un piccolo form per chi volesse contattarmi.

Ho usato solo un paio di elementi da bootstrap (la navbar e lo spinner nella pagina project) perchè volevo usare quello che avevo imparato di CSS e vedere quali erano le mie abilità nel farlo quindi la maggior parte del css è stato fatto personalmente.

Sia nella favicon che in basso, ho voluto mettere un piccolo logo fatto da me che va a richiamare lo stile del progetto.



CONCLUSIONI:

Mi sono divertito molto a fare questo progetto. E' stata la parte migliore di questo corso perchè ho potuto fare a modo mio, scegliere i colori e i font che piacciono a me e strutturare la pagina secondo le mie esigenze ed i miei gusti.

Anche se alcuni elementi non sono perfetti credo di essere riuscito ad esprimere la mia personalità ed il mio impegno.

Confrontandolo con gli altri riesco a notare delle lacune, o per meglio dire, delle differenze che spero di poter compensare con la pratica e andando avanti nel corso ed imparando nuove tecniche.

Per finire, spero di essere riuscito a trasmettere almeno in parte quello che è il mio stile.

LINK:

Portfolio:

so-ca-portfolio.netlify.app

GitHub:

[So-Ca \(So Ca\) · GitHub](https://github.com/sonny-caputo)

Linkedin:

<https://www.linkedin.com/in/sonny-caputo-554315185>