



# Tutorial Laravel CRUD with MongoDB

**SOPHIA FIRDAUSYA MUSLIMAH**  
**XII - RPL**

# Daftar Isi

1. Instalasi MongoDB2
2. Membuat Collection di MongoDB3
3. Membuat Project Laravel3
4. Menambahkan Extension3
5. Konfigurasi MongoDB Database3
6. Instalasi Package MongoDB4
7. Menambahkan Provider4
8. Membuat Migration5
9. Membuat Model6
10. Membuat Controller7
11. Menentukan URL9
12. Membuat Tampilan Blade dengan Bootstrap10
13. Menjalankan Aplikasi17

## 1. Instalasi MongoDB

- Langkah pertama yang harus dilakukan untuk menginstalasi MongoDB adalah tambahkan repositorynya terlebih dahulu :

```
sudo apt-key adv --keyserver hkp://keyserver.ubuntu.com:80 -  
recv0C49F3730359A14518585931BC711F9BA15703C6
```

Setelah selesai, selanjutnya ketikkan :

```
echo "deb http://repo.mongodb.org/apt/ubuntu xenial/mongodb-org/3.4 multiverse" |  
sudo tee /etc/apt/sources.list.d/mongodb-org-3.4.list
```

Lalu, update :

```
sudo apt update
```

- Lalu, kita masuk pada tahap instalasi MongoDB :

```
sudo apt-get install mongodb-org
```

Jalankan service MongoDB :

```
sudo systemctl start mongod
```

Cek status service :

```
sudo systemctl status mongod
```

Auto start service pada saat boot :

```
sudo systemctl enable mongod
```

- Selanjutnya, coba jalankan aplikasi cli MongoDB, dengan ketikkan perintah `mongo` di terminal. Jika berhasil, maka akan muncul seperti ini

```
sofirdausyafia@sofirdausyafia:~$ mongo  
MongoDB shell version: 3.2.21  
connecting to: test
```

## 2. Membuat Collection di MongoDB

Dalam MongoDB, istilah database di sebut sebagai collection. Pada tahap ini, buatlah collection yang akan kita gunakan dalam project laravel kita nantinya.

```
sofirdausyafia@sofirdausyafia:~$ mongo
MongoDB shell version: 3.2.21
connecting to: test
> use pariwisata
switched to db pariwisata
> show dbs;
local          0.000GB
pariwisata     0.000GB
```

## 3. Membuat Project Laravel

Ketikkan perintah seperti berikut di terminal :

```
Composer create-project laravel/laravel Pariwisata(sesuaikan dg nama project) --prefer-dist
```

## 4. Menambahkan Extension

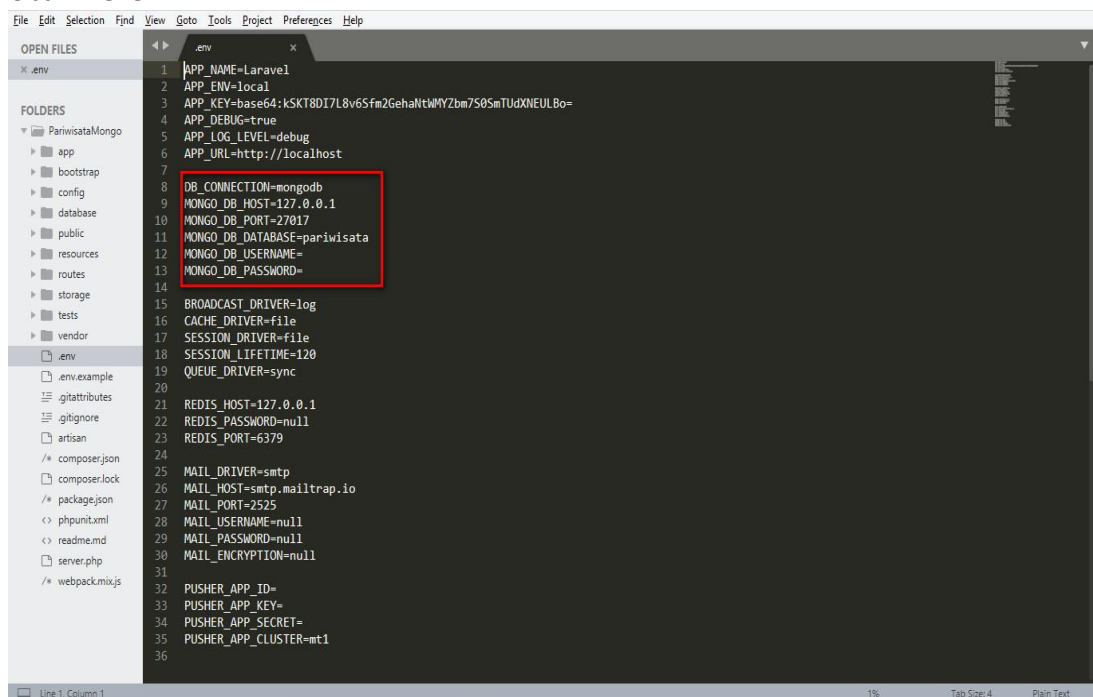
Buka file php.ini dan tambahkan extension seperti di bawah ini :

```
extension=php_mongodb.dll
```

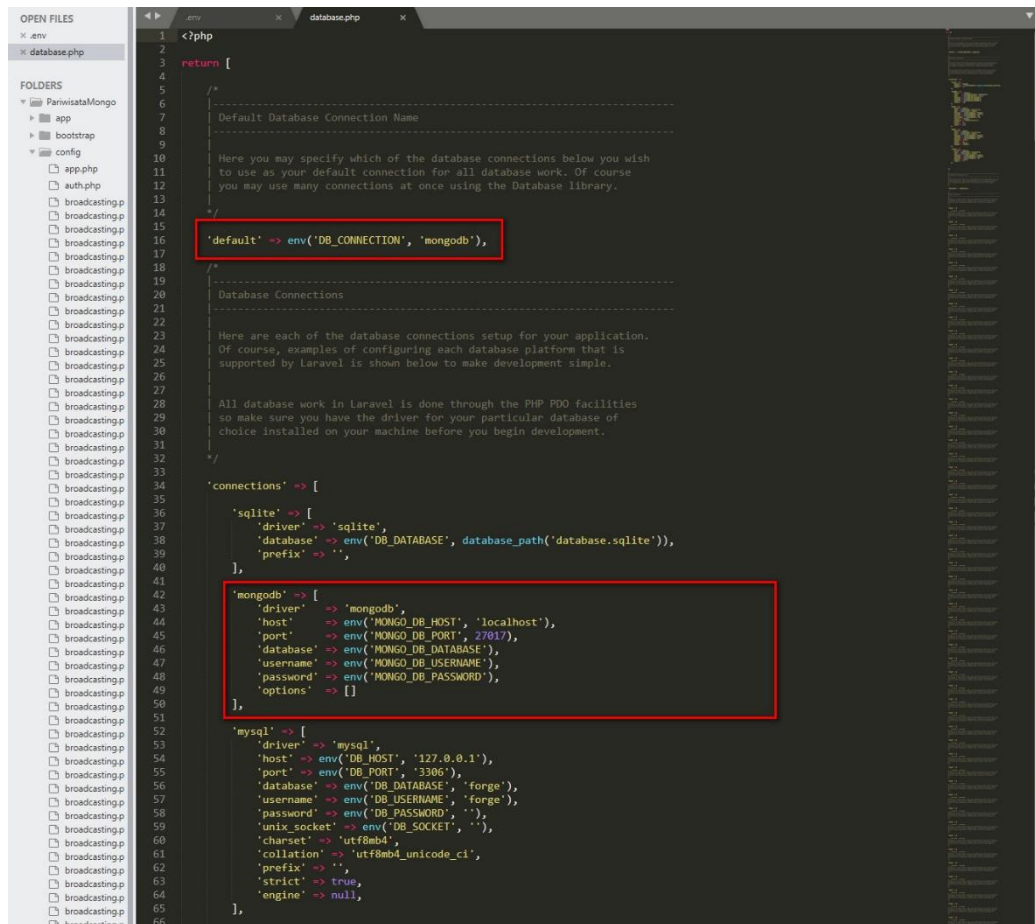
## 5. Konfigurasi MongoDB Database

Jika project laravel sudah berhasil terinstall, maka selanjutnya kita harus mengatur koneksinya dengan database yang akan kita pakai. Untuk mengkoneksikan laravel dengan MongoDB, maka diperlukan langkah-langkah sebagai berikut :

### a. Ubah file .env



b. Tambahkan mongodb connection dalam file database.php



## 6. Instalasi Package MongoDB

Untuk menggunakan database MongoDB, kita membutuhkan package Jenseegers. Install package Jenseegers :

```
composer require jenssegers/mongodb
```

## 7. Menambahkan Provider

Buka file app.php yang berada dalam folder config, lalu registrasikan Mongodbserviceprovider-nya

```
'providers' => [
    Jensegers\Mongodb\MongodbserviceProvider::class,
]
```

## 8. Membuat Migration

- Create migration :

```
sofirdausyafia@sofirdausyafia: /var/www/Pariwisata
sofirdausyafia@sofirdausyafia:~$ cd /var/www/Pariwisata
sofirdausyafia@sofirdausyafia:/var/www/Pariwisata$ php artisan make:model Pariwisata -m
Model created successfully.
Created Migration: 2018_12_10_164441_create_pariwisatas_table
sofirdausyafia@sofirdausyafia:/var/www/Pariwisata$ _
```

- Edit file migration sesuai field yang kita butuhkan. Jika sudah, lakukan migrate.

```
1  <?php
2
3  use Illuminate\Support\Facades\Schema;
4  use Jenssegers\Mongodb\Schema\Blueprint;
5  use Illuminate\Database\Migrations\Migration;
6
7  class CreatePariwisatasTable extends Migration
8  {
9      /**
10       * Run the migrations.
11       *
12       * @return void
13       */
14     public function up()
15     {
16         Schema::create('pariwisatas', function (Blueprint $table) {
17             $table->increments('id');
18             $table->string('namatempat');
19             $table->string('kategori');
20             $table->string('alamat');
21             $table->string('haribuka');
22             $table->string('jambuka');
23             $table->string('jamtutup');
24             $table->string('deskripsi');
25             $table->string('foto');
26             $table->timestamps();
27         });
28     }
29
30     /**
31      * Reverse the migrations.
32      *
33      * @return void
34      */
35     public function down()
36     {
37         Schema::dropIfExists('pariwisatas');
38     }
39 }
```

## 9. Membuat Model

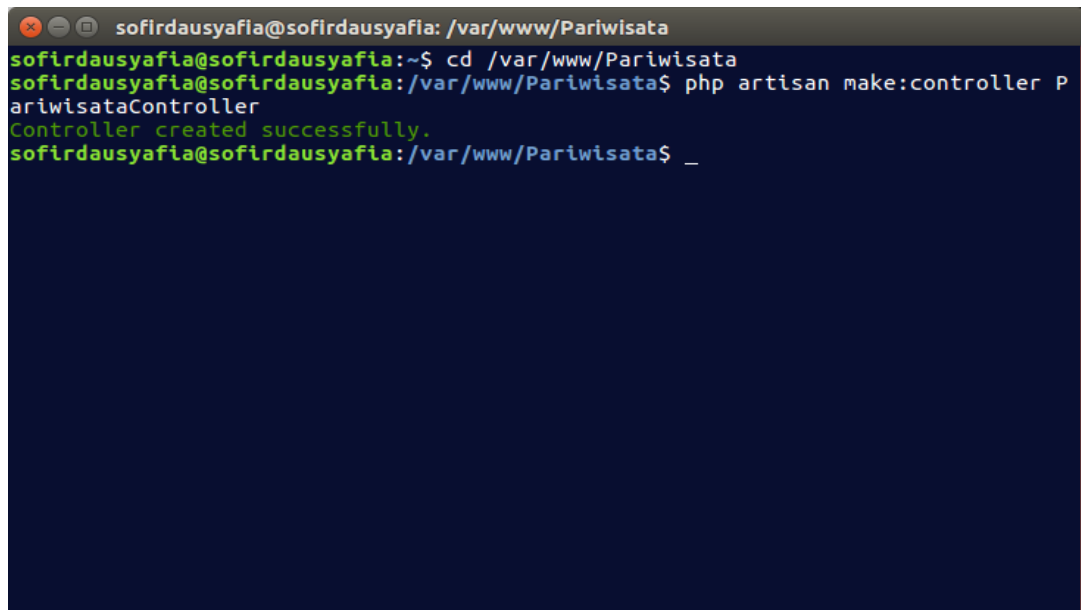
- Create model :

```
sofirdausyafia@sofirdausyafia: /var/www/Pariwisata
sofirdausyafia@sofirdausyafia:~$ cd /var/www/Pariwisata
sofirdausyafia@sofirdausyafia:/var/www/Pariwisata$ php artisan make:model Pariwisata -m
Model created successfully.
Created Migration: 2018_12_10_164441_create_pariwisatas_table
sofirdausyafia@sofirdausyafia:/var/www/Pariwisata$ _
```

- Edit file model. Tambahkan connection dan nama collection. Serta masukan field yang sebelumnya kita buat di file migration.

```
1 |<?php
2
3 | namespace App;
4
5 | use Illuminate\Database\Eloquent\Model;
6 | use Jenssegers\Mongodb\Eloquent\Model as Eloquent;
7
8
9 | class Pariwisata extends Eloquent
10 | {
11 |     protected $connection = 'mongodb';
12 |     protected $collection = 'pariwisatas';
13
14 |     protected $fillable = [
15 |         'namatempat', 'kategori', 'alamat', 'haribuka', 'jambuka', 'jamtutup', 'hargatiket', 'deskripsi', 'foto'
16 |     ];
17
18 |     public function comments()
19 |     {
20 |         return $this->hasMany('App\Comment');
21 |     }
22 | }
23
```

## 10. Membuat Controller

A terminal window with a dark blue background and a title bar that reads 'sofirdausyafia@sofirdausyafia: /var/www/Pariwisata'. The terminal shows the following commands and output:

```
sofirdausyafia@sofirdausyafia:~$ cd /var/www/Pariwisata
sofirdausyafia@sofirdausyafia:/var/www/Pariwisata$ php artisan make:controller P
ariwisataController
Controller created successfully.
sofirdausyafia@sofirdausyafia:/var/www/Pariwisata$ _
```



- Membuat function untuk CRUD dll

```

1  <?php
2
3  namespace App\Http\Controllers;
4
5  use Illuminate\Http\Request;
6  use App\Pariwisata as Pariwisata;
7  use Auth;
8  use App\Comment as Comment;
9  use PDF;
10
11 class PariwisataController extends Controller
12 {
13     public function index()
14     {
15         $data['pariwisata'] = Pariwisata::all();
16         return view('Pariwisata.index')->with($data);
17     }
18
19     public function create()
20     {
21         $data['pariwisata'] = Pariwisata::all();
22         return view('Pariwisata.create');
23     }
24
25     public function save(Request $r)
26     {
27         $file = $r->file('foto');
28         $pariwisata = new Pariwisata;
29         $pariwisata->namatempat = $r->input('namatempat');
30         $pariwisata->kategori = $r->input('kategori');
31         $pariwisata->alamat = $r->input('alamat');
32         $pariwisata->haribuka = $r->input('haribuka');
33         $pariwisata->jambuka = $r->input('jambuka');
34         $pariwisata->jamtutup = $r->input('jamtutup');
35         $pariwisata->deskripsi = $r->input('deskripsi');
36         $pariwisata->foto = $file->getClientOriginalName();
37         $file->move('foto/', $file->getClientOriginalName());
38         $pariwisata->save();
39
40         return redirect(url('pariwisata/datatable'));
41     }
42
43     public function edit($id)
44     {
45         $data['pariwisata'] = Pariwisata::find($id);
46         return view('Pariwisata.edit')->with($data);
47     }
48
49     public function update(Request $r)
50     {
51         $file = $r->file('foto');
52         $edit = Pariwisata::find($r->input('id'));
53         $edit->namatempat = $r->input('namatempat');
54         $edit->kategori = $r->input('kategori');
55         $edit->alamat = $r->input('alamat');
56         $edit->haribuka = $r->input('haribuka');
57         $edit->jambuka = $r->input('jambuka');
58         $edit->jamtutup = $r->input('jamtutup');
59         $edit->deskripsi = $r->input('deskripsi');
60         if (isset($file)) {
61             $edit->foto = $file->getClientOriginalName();
62             $file->move('foto/', $file->getClientOriginalName());
63         }
64         $edit->save();
65
66         return redirect(url('pariwisata/datatable'));
67     }
68
69     public function delete($id)
70     {
71         $pariwisata = Pariwisata::find($id);
72         $pariwisata->delete();
73         return redirect(url('pariwisata/datatable'));
74     }
75
76     public function detail($id)
77     {
78         $data = array(
79             'pariwisata' => Pariwisata::find($id)
80         );
81         $pariwisata = Pariwisata::find($id);
82         return view('Pariwisata.detail', compact('pariwisata'));
83     }
84
85     public function datatable()
86     {
87         $data['pariwisata'] = Pariwisata::all();
88         return view('Pariwisata.datatable')->with($data);
89     }
90
91     public function pdfall()
92     {
93         $data['pariwisata'] = Pariwisata::all();
94         $pdf = PDF::loadview('Pariwisata.laporan',$data);
95         return $pdf->download('LaporanPariwisata.pdf');
96     }
97
98 }
99

```

## 11. Menentukan URL

Buka file web.php, lalu buat url untuk menyambungkan function dengan halaman yang dituju.

```
Route::get('/', function () {  
    return view('welcome');  
});  
  
Route::get('pariwisata', 'PariwisataController@index');  
  
Route::get('pariwisata/create', 'PariwisataController@create');  
Route::post('pariwisata/save', 'PariwisataController@save');  
  
Route::get('pariwisata/edit/{id}', 'PariwisataController@edit')->name('editpariwisata');  
Route::post('pariwisata/update', 'PariwisataController@update');  
  
Route::get('pariwisata/delete/{id}', 'PariwisataController@delete')->name('deletepariwisata');  
Route::get('pariwisata/detail/{id}', 'PariwisataController@detail')->name('detail');  
  
Route::get('pariwisata/datatable', 'PariwisataController@datatable');  
  
Route::get('pariwisata/pdfall', 'PariwisataController@pdfall')->name('report');  
  
Route::get('logout', function(){  
    auth::logout();  
    return redirect(url('/'));  
})->name('logout');  
  
Auth::routes();  
  
Route::get('/home', 'HomeController@index')->name('home');
```

## 12. Membuat Tampilan Blade dengan Bootstrap

Langkah terakhir, kita akan membuat viewnya. Pada project kali ini, saya menggunakan template bootstrap untuk mempercantik tampilannya.

- Create.blade.php

```
1 @extends('layouts.master')
2 @section('inititle')
3 Title page index
4 @endsection
5 @section('isi')
6 <body style="background-color: #f5f6fa">
7 <div class="container" style="padding-top: 100px; margin-bottom: 3px;">
8     <div class="box box-danger">
9         <div class="card" style="padding-bottom: 2px;">
10             <h5 class="card-header white-text text-left" style="background-color: #273c75;">
11                 <strong>Masukan Data</strong>
12             </h5>
13
14             <form action="{{url('pariwisata/save')}}" method="post" enctype="multipart/form-data">
15                 <div class="box-body" style="margin-top: 1px;">
16                     <div class="col-sm-12">
17                         {{ csrf_field() }}
18
19                         <div class="form-row">
20                             <div class="form-group col-md-6">
21                                 <label for="namatempat">Nama Tempat</label>
22                                 <input class="form-control" type="text" name="namatempat">
23                             </div>
24
25                             <div class="form-group col-md-6">
26                                 <label for="kategori">Kategori</label>
27                                 <select class="custom-select" name="kategori">
28                                     <option disabled>Pilih</option>
29                                     <option value="Museum">Museum</option>
30                                     <option value="Peninggalan Sejarah">Peninggalan Sejarah</option>
31                                     <option value="Taman">Taman</option>
32                                     <option value="Pusat Perbelanjaan">Pusat Perbelanjaan</option>
33                                     <option value="Rumah Makan">Rumah Makan</option>
34                                     <option value="Wahana Edukasi Anak">Wahana Edukasi Anak</option>
35                                     <option value="Wahana Hiburan">Wahana Hiburan</option>
36                                     <option value="Wisata Alam">Wisata Alam</option>
37                                     <option value="lainnya">Lainnya</option>
38                                 </select>
39                             </div>
40                         </div>
41
42                         <div class="form-group">
43                             <label for="alamat">Lokasi</label><br>
44                             <input class="form-control" type="text" name="alamat">
45                         </div>
46
47                         <div class="form-row">
48                             <div class="form-group col-md-4">
49                                 <label for="haribuka">Hari Operasional</label>
50                                 <input class="form-control" type="text" name="haribuka">
51                             </div>
52
53                             <div class="form-group col-md-4">
54                                 <label for="jambuka">Jam Buka</label>
55                                 <div class="input-group clockpicker">
56                                     <input type="text" class="form-control" data-autoclose="true" name="jambuka">
57                                     <span class="input-group-addon">
58                                         <i class="far fa-clock"></i>
59                                     </span>
60                                 </div>
61                             </div>
62                         </div>
63                     </div>
64                 </div>
65             </form>
66         </div>
67     </div>
68 </div>
```

```

63     <div class="form-group col-md-4">
64         <label for="jamtutup">Jam Tutup</label>
65         <div class="input-group clockpicker">
66             <input type="text" class="form-control" data-autoclose="true" name="jamtutup">
67             <span class="input-group-addon">
68                 <i class="far fa-clock"></i>
69             </span>
70         </div>
71     </div>
72 </div>
73
74 <div class="form-group">
75     <label for="deskripsi">Deskripsi</label>
76     <textarea class="form-control" rows="3" name="deskripsi"></textarea>
77 </div>
78
79 <div class="form-group">
80     <label class="control-label">Foto</label><br>
81     <div class="custom-file">
82         <input type="file" class="custom-file-input" id="validatedCustomFile" name="foto">
83         <label class="custom-file-label" for="validatedCustomFile">Choose file...</label>
84     </div>
85 </div>
86
87 <div class="text-right" style="margin-top: 3%;>
88     <button type="submit" class="btn btn-lg" style="background-color:#273c75;">Submit</button>
89     <a href="{url('pariwisata')}}"><button type="button" class="btn btn-lg" style="
        background-color: #dcdde1;">Cancel</button></a>
90 </div>
91
92 </div>
93 </div>
94 </form>
95 </div>
96 </div>
97 </div>
98 </body>
99 @endsection

```



- Edit.blade.php

```

1 @extends('layouts.master')
2 @section('inititle')
3 Title page index
4 @endsection
5 @section('isi')
6 <body style="background-color: #f5f6fa">
7 <div class="container" style="padding-top: 90px; margin-bottom: 3px;">
8     <div class="box box-danger">
9         <div class="card" style="padding-bottom: 2px;">
10             <h5 class="card-header white-text text-left" style="background-color: #273c75;">
11                 <strong>Ubah Data</strong>
12             </h5>
13
14             <form action="{{url('pariwisata/update')}}" method="post" enctype="multipart/form-data">
15                 <div class="box-body" style="margin-top: 1px;">
16                     <div class="col-sm-12">
17                         {{ csrf_field() }}
18                         <input type="hidden" name="id" value="{{ $pariwisata->id }}">
19
20                         <div class="form-row">
21                             <div class="form-group col-md-6">
22                                 <label for="namatempat">Nama Tempat</label>
23                                 <input class="form-control" type="text" name="namatempat" value="
24                                     {{ $pariwisata->namatempat }}">
25                             </div>
26
27                             <div class="form-group col-md-6">
28                                 <label for="kategori">Kategori</label>
29                                 <select class="custom-select" name="kategori" value="{{ $pariwisata->kategori }}">
30                                     <option disabled>Pilih</option>
31                                     <option value="Museum">Museum</option>
32                                     <option value="Peninggalan Sejarah">Peninggalan Sejarah</option>
33                                     <option value="Taman">Taman</option>
34                                     <option value="Pusat Perbelanjaan">Pusat Perbelanjaan</option>
35                                     <option value="Rumah Makan">Rumah Makan</option>
36                                     <option value="Wahana Edukasi Anak">Wahana Edukasi Anak</option>
37                                     <option value="Wahana Hiburan">Wahana Hiburan</option>
38                                     <option value="Wisata Alam">Wisata Alam</option>
39                                     <option value="Lainnya">Lainnya</option>
40                                 </select>
41                             </div>
42                         </div>

```

```

42
43
44 <div class="form-group">
45   <label for="alamat">Lokasi</label><br>
46   <input class="form-control" type="text" name="alamat" value="{{ $pariwisata->alamat }}">
47 </div>
48
49 <div class="form-row">
50   <div class="form-group col-md-4">
51     <label for="haribuka">Hari Operasional</label>
52     <input class="form-control" type="text" name="haribuka" value="{{ $pariwisata->haribuka }}">
53   </div>
54
55   <div class="form-group col-md-4">
56     <label for="jambuka">Jam Buka</label>
57     <div class="input-group clockpicker">
58       <input type="text" class="form-control" data-autoclose="true" name="jambuka" value="{{ $pariwisata->jambuka }}">
59       <span class="input-group-addon">
60         <i class="far fa-clock"></i>
61       </span>
62     </div>
63   </div>
64
65   <div class="form-group col-md-4">
66     <label for="jamutup">Jam Tutup</label>
67     <div class="input-group clockpicker">
68       <input type="text" class="form-control" data-autoclose="true" name="jamutup" value="{{ $pariwisata->jamutup }}">
69       <span class="input-group-addon">
70         <i class="far fa-clock"></i>
71       </span>
72     </div>
73   </div>
74 </div>
75
76 <div class="form-group">
77   <label for="deskripsi">Deskripsi</label>
78   <textarea class="form-control" rows="3" name="deskripsi">{{ $pariwisata->deskripsi }}</textarea>
79 </div>
80
81 <div class="form-group">
82   <label class="control-label">Foto</label><br>
83   <div class="custom-file">
84     <input type="file" class="custom-file-input" id="validatedCustomFile" name="foto">
85     <label class="custom-file-label" for="validatedCustomFile">Choose file...</label>
86   </div>
87 </div>
88
89 <div class="text-right" style="margin-top: 3%;>
90   <button type="submit" class="btn btn-lg" style="background-color: #273c75;">Submit</button>
91   <a href="{{ url('pariwisata') }}"><button type="button" class="btn btn-lg" style="background-color: #dcdde1;">Cancel</button></a>
92 </div>
93
94 </div>
95 </div>
96 </form>
97 </div>
98 </div>
99 </div>
100 </body>
101 @endsection

```

- Index.blade.php

```

1 @extends('layouts.master')
2 @section('inititle')
3 Title page index
4 @endsection
5 @section('isi')
6 <body style="background-color: #f5f6fa">
7 <div id="carouselExampleIndicators" class="carousel slide" data-ride="carousel" style="width: 100%;height: 100vh;overflow:
  hidden;">
8 <ol class="carousel-indicators">
9 <li data-target="#carouselExampleIndicators" data-slide-to="0" class="active"></li>
10 <li data-target="#carouselExampleIndicators" data-slide-to="1"></li>
11 <li data-target="#carouselExampleIndicators" data-slide-to="2"></li>
12 </ol>
13 <div class="carousel-inner" style="height: 100%">
14 <div class="carousel-item active caption left-align" style="height: 100%">
15 
16 <div class="carousel-caption d-none d-md-block">
17 <h1 style="font-size: 60px;"><b>Mau pergi kemana hari ini?</b></h1>
18 <p style="font-size: 20px;">Temukan destinasi tempat wisata hari ini disini!</p>
19 </div>
20 </div>
21 <div class="carousel-item" style="height: 100%">
22 
23 <div class="carousel-caption d-none d-md-block">
24 <h1 style="font-size: 60px;"><b>Mau pergi kemana hari ini?</b></h1>
25 <p style="font-size: 20px;">Temukan destinasi tempat wisata hari ini disini!</p>
26 </div>
27 </div>
28 <div class="carousel-item" style="height: 100%">
29 
30 <div class="carousel-caption d-none d-md-block">
31 <h1 style="font-size: 60px;"><b>Mau pergi kemana hari ini?</b></h1>
32 <p style="font-size: 20px;">Temukan destinasi tempat wisata hari ini disini!</p>
33 </div>
34 </div>
35 </div>
36 <a class="carousel-control-prev" href="#carouselExampleIndicators" role="button" data-slide="prev">
37 <span class="carousel-control-prev-icon" aria-hidden="true"></span>
38 <span class="sr-only">Previous</span>
39 </a>
40 <a class="carousel-control-next" href="#carouselExampleIndicators" role="button" data-slide="next">
41 <span class="carousel-control-next-icon" aria-hidden="true"></span>
42 <span class="sr-only">Next</span>
43 </a>
44 </div>
45
46
47 <div class="space">
48 <div class="row">
49 @foreach($pariwisata as $key)
50 <div class="card" style="width: 19rem; margin-right: 1%; margin-left: 1%;margin-bottom: 1%; margin-top: 1%;">
51 
52 <div class="card-body">
53 <h5 class="card-title">{{$key->namatempat}}</h5>
54 <p class="card-text">{!!substr($key->alamat,0,50) !!}...</p>
55 <a href="{{ route('detail', $key->id) }}" class="btn pull-right" style="background-color: #273c75;">Detail</a>
56 </div>
57 </div>
58 @endforeach
59 </div>
60 </div>
61 </body>
62 @endsection

```

- Detail.blade.php

```

1  @extends('layouts.master')
2  @section('inititle')
3  Title page detail
4  @endsection
5  @section('isi')
6  <div class="contain">
7      <div class="card box-danger">
8          <div class="card-body" style="padding-bottom: 2%;">
9
10         <div class="row">
11             <div class="col-6">
12                 <p align="right"><h1 class="font-weight-bold text-monospace text-capitalize mt-2">{{ $pariwisata->namatempat}}</h1></p>
13             </div>
14         </div>
15
16         <div class="row">
17             <div class="col-6">
18                 
19             </div>
20
21             <div class="col-6">
22                 <p>
23                     <address class="mt-1">{{ $pariwisata->alamat}}</address>
24                     <strong>Jam Operasional : {{ $pariwisata->haribuka}}</strong>, <strong>{{ $pariwisata->jambuka}} - {{ $pariwisata->jamtutup}}</strong>
25                 </p>
26             </div>
27         </div>
28         <br>
29
30         <div class="row">
31             <div class="col-12">
32                 <p align="justify" class="text-capitalize" style="line-height: 1.5;">{{ $pariwisata->deskripsi}}</p>
33             </div>
34         </div>
35
36         <div class="text-right" style="margin-top: 3%;">
37             <a href="{{ url('pariwisata') }}"><button type="button" class="btn btn-lg" style="background-color: #dcdde1;">Kembali
38             </button></a>
39         </div>
40     </div>
41 </div>
42 @endsection

```



- Datatable.blade.php (tampilan untuk admin)

```

1  @extends('layouts.master')
2  @section('inititle')
3  Manage Data
4  @endsection
5  @section('isi')
6  <div class="contain" style="padding-top: 100px; margin-bottom:3%;">
7  <div class="box">
8      <div class="card">
9          <div class="card-header">
10             <div class="row">
11                 <div class="col-6">
12                     <h4>Data Tempat Pariwisata</h4>
13                 </div>
14                 <div class="col-6">
15                     <a href="{{url('pariwisata/pdfall')}}" class="btn pull-right" style="background-color:#273c75;"><i class="fas fa-print">
16                     </i>&nbsp;  Report Data</a>
17                     <a href="{{url('pariwisata/create')}}" class="btn pull-right" style="background-color:#273c75;"><i class="far
18                     fa-plus-square"></i>&nbsp; Tambah Data</a>
19                 </div>
20             </div>
21         </div>
22     </div>
23 </div>
24 <div>
25 <table class="table table-hover">
26 <thead style="background-color:#2c3e50; color: white;" >
27 <tr>
28 <th><b>Nama Tempat</b></th>
29 <th><b>Foto</b></th>
30 <th><b>Kategori</b></th>
31 <th><b>Lokasi </b></th>
32 <th><b>Hari Operasional</b></th>
33 <th style="text-align: center;"><b>Aksi</b></th>
34 </tr>
35 </thead>
36 <tbody>
37 @foreach($pariwisata as $key)
38 <tr>
39 <td>{{ $key->namatempat }}</td>
40 <td><a href="{{ route('detail', $key->id) }}"></td>
42 <td>{{ $key->kategori }}</td>
43 <td>{!!substr($key->alamat,0,50) !!}...</td>
44 <td>{{ $key->haribuka }} ( {{ $key->jambuka }} - {{ $key->jambuka }} )</td>
45 <td>
46 <center>
47 <a href="{{route('editpariwisata',[$key->id])}}" class="btn btn-success"><i class="fa fa-edit"></i></a>
48 <a href="{{route('deletepariwisata',[$key->id])}}" onclick="return confirm('Hapus ?')" class="btn" style="
49 background-color: #eb2f06;"><i class="fa fa-trash" style="color: white;"></i></a>
50 </center>
51 </td>
52 </tr>
53 @endforeach
54 </tbody>
55 </table>
56 </div>
57 @endsection

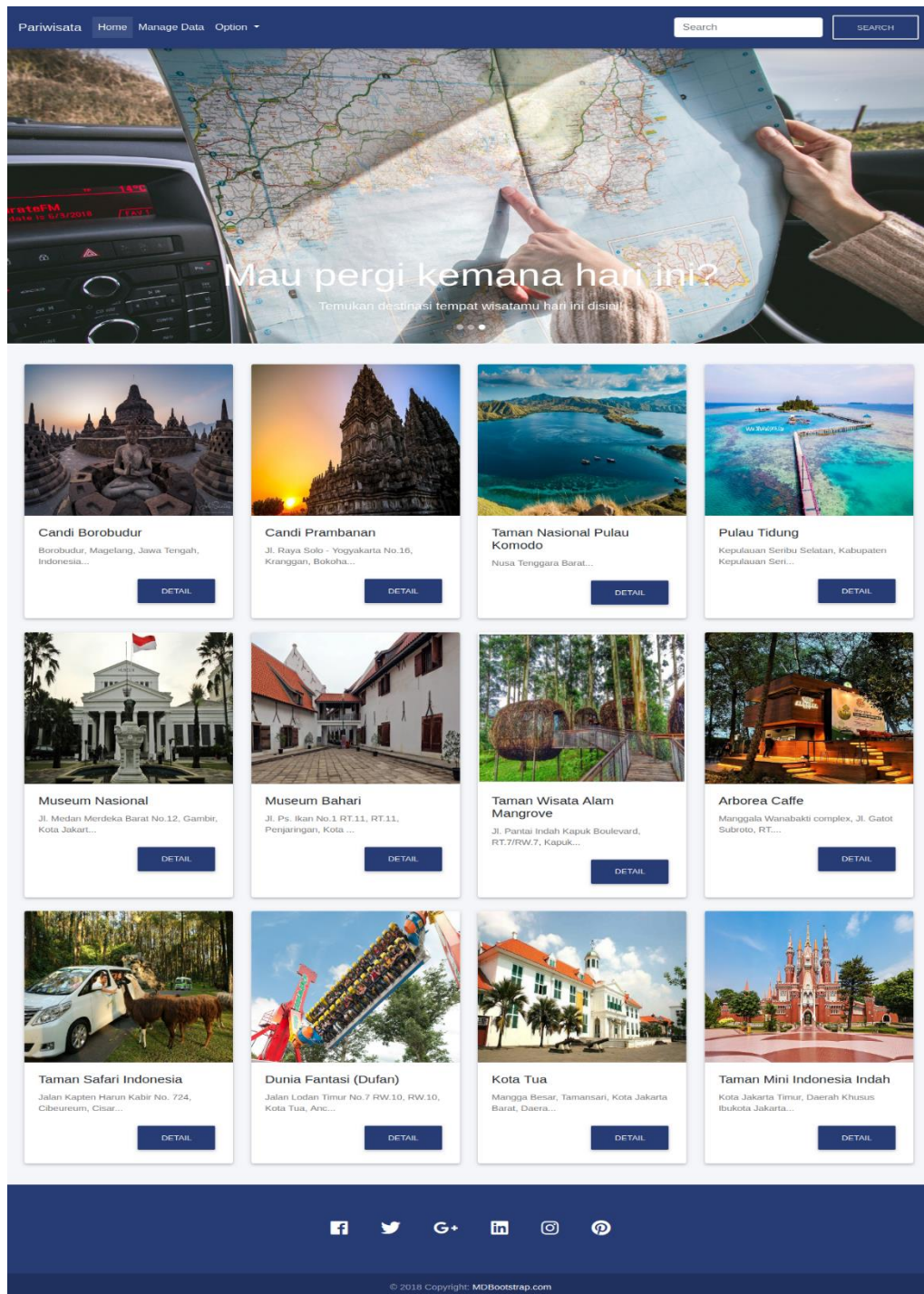
```

### 13. Menjalankan Aplikasi

Jika semua sudah selesai dikerjakan, maka aplikasi sudah bisa dijalankan. Buka terminal, lalu ketikkan :

```
php artisan ser
```

Lalu, buka browser dan masukkan url projectnya 'localhost:8000/pariwisata', maka akan didapat hasil seperti ini :



- Create

Pariwisata
Home
Manage Data
Option
Search
SEARCH

Masukan Data

Nama Tempat
Kategori
Museum

Lokasi

Hari Operasional
Jam Buka
Jam Tutup

Deskripsi

Foto
Choose file...
Browse

SUBMIT CANCEL

f
t
G+
in
o
p

© 2018 Copyright: MDBootstrap.com

- Edit

Pariwisata
Home
Manage Data
Option
Search
SEARCH

Ubah Data

Nama Tempat
Kategori
Museum

Lokasi

Hari Operasional
Jam Buka
Jam Tutup

Deskripsi

Foto
Choose file...
Browse

SUBMIT CANCEL


f
t
G+
in
o
p

© 2018 Copyright: MDBootstrap.com

- Detail

Pariwisata
Home
Manage Data
Option

## Candi Borobudur



Borobudur, Magelang, Jawa Tengah, Indonesia

Jam Operasional : Setiap Hari, 08:00 - 22:00

Borobudur Adalah Sebuah Candi Buddha Yang Terletak Di Borobudur, Magelang, Jawa Tengah, Indonesia. Candi Ini Terletak Kurang Lebih 100 Km Di Sebelah Barat Daya Semarang, 86 Km Di Sebelah Barat Surakarta, Dan 40 Km Di Sebelah Barat Laut Yogyakarta. Candi Berbentuk Stupa Ini Didirikan Oleh Para Penganut Agama Buddha Mahayana Sekitar Tahun 800-An Masehi Pada Masa Pemerintahan Wangsa Syailendra. Borobudur Adalah Candi Atau Kuil Buddha Terbesar Di Dunia[1][2]. Sekaligus Salah Satu Monumen Buddha Terbesar Di Dunia. Monumen Ini Terdiri Atas Enam Teras Berbentuk Bujur Sangkar Yang Diatasnya Terdapat Tiga Pelataran Melingkar, Pada Dindingnya Dibiisi Dengan 2.672 Panel Relief Dan Aslinya Terdapat 504 Arca Buddha. Borobudur Memiliki Koleksi Relief Buddha Terlengkap Dan Terbanyak Di Dunia, Stupa Utama Terbesar Teletak Di Tengah Sekaligus Memahkotai Bangunan Ini, Dikelilingi Oleh Tiga Barisan Melingkar 72 Stupa Berlubang Yang Di Dalamnya Terdapat Arca Buddha Tengah Duduk Bersila Dalam Posisi Teratai Sempurna Dengan Mudra (Sikap Tangan) Dharmachakra Mudra (Memutar Roda Dharma). Monumen Ini Merupakan Model Alam Semesta Dan Dibangun Sebagai Tempat Suci Untuk Memuliakan Buddha Sekaligus Berfungsi Sebagai Tempat Ziarah Untuk Menuntun Umat Manusia Beralih Dari Alam Nafsu Duniawi Menuju Pencerahan Dan kebijaksanaan Sesuai Ajaran Buddha. Para Peziarah Masuk Melalui Sisi Timur Memulai Ritual Di Dasar Candi Dengan Berjalan Melingkar Bangunan Suci Ini Searah Jarum Jam, Sambil Terus Naik Ke Undakan Berikutnya Melalui Tiga Tingkatan Ranah Dalam Kosmologi Buddha. Ketiga Tingkatan Itu Adalah Kamadhātu (Ranah Hawa Nafsu), Rupadhatu (Ranah Berwujud), Dan Arupadhatu (Ranah Tak Berwujud). Dalam Perjalanannya Ini Peziarah Berjalan Melalui Serangkaian Lorong Dan Tangga Dengan Menyaksikan Tak Kurang Dari 1.460 Panel Relief Indah Yang Tenurk Pada Dinding Dan Pagar Langkan. Menurut Bukti-Bukti Sejarah, Borobudur Ditinggalkan Pada Abad Ke-14 Seiring Melemahnya Pengaruh Kerajaan Hindu Dan Buddha Di Jawa Serta Mulai Masuknya Pengaruh Islam. Dunia Mulai Menyadari Keberadaan Bangunan Ini Sejak Ditemukan 1814 Oleh Sir Thomas Stamford Raffles, Yang Saat Itu Menjabat Sebagai Gubernur Jenderal Inggris Atas Jawa. Sejak Saat Itu Borobudur Telah Mengalami Serangkaian Upaya Penyelamatan Dan Pemugaran. Proyek Pemugaran Terbesar Digelar Pada Kurun 1975 Hingga 1982 Atas Upaya Pemerintah Republik Indonesia Dan UNESCO. Kemudian Situs Bersejarah Ini Masuk Dalam Daftar Situs Warisan Dunia. Borobudur Kini Masih Digunakan Sebagai Tempat Ziarah Keagamaan; Tiap Tahun Umat Buddha Yang Datang Dari Seluruh Indonesia Dan Mancanegara Berkumpul Di Borobudur Untuk Memperingati Trisuci Waisak. Dalam Dunia Pariwisata, Borobudur Adalah Objek Wisata Tunggai Di Indonesia Yang Paling Banyak Dikunjungi Wisatawan.

KEMBALI

© 2018 Copyright: MDBootstrap.com

- Data Table

Pariwisata
Home
Manage Data
Option

### Data Tempat Pariwisata

Nama Tempat	Foto	Kategori	Lokasi	Hari Operasional	Aksi
Candi Borobudur		Peninggalan Sejarah	Borobudur, Magelang, Jawa Tengah, Indonesia...	Setiap Hari ( 08:00 - 08:00 )	
Candi Prambanan		Peninggalan Sejarah	Jl. Raya Solo - Yogyakarta No.16, Kranggan, Sukoharjo...	Setiap Hari ( 08:00 - 08:00 )	
Taman Nasional Pulau Komodo		Wisata Alam	Nusa Tenggara Barat...	Setiap Hari ( 08:00 - 08:00 )	
Pulau Tidung		Wisata Alam	Kepulauan Seribu Selatan, Kabupaten Kepulauan Seribu...	Setiap Hari ( 08:00 - 08:00 )	
Museum Nasional		Museum	Jl. Medan Merdeka Barat No.12, Gambir, Kota Jakarta...	Selasa -Minggu ( 09:00 - 09:00 )	
Museum Bahari		Museum	Jl. Ps. Ikan No.1 RT.11, RT.11, Penjaringan, Kota ...	Selasa -Minggu ( 08:00 - 08:00 )	
Taman Wisata Alam Mangrove		Wisata Alam	Jl. Pantai Indah Kapuk Boulevard, RT.7/RW.7, Kapuk...	Selasa -Minggu ( 09:00 - 09:00 )	
Arborea Caffe		Rumah Makan	Manggala Wanabakti complex, Jl. Gatot Subroto, RT...	Setiap Hari ( 08:00 - 08:00 )	
Taman Safari Indonesia		Wahana Edukasi Anak	Jalan Kapten Harun Kabir No. 724, Cibereum, Cisar...	Setiap Hari ( 08:00 - 08:00 )	
Dunia Fantasi (Dufan)		Wahana Hiburan	Jalan Lodan Timur No.7 RW.10, RW.10, Kota Tua, Anc...	Setiap Hari ( 09:00 - 09:00 )	
Kota Tua		Museum	Mangga Besar, Tamansari, Kota Jakarta Barat, Daera...	Setiap Hari ( 08:00 - 08:00 )	
Taman Mini Indonesia Indah		Museum	Kota Jakarta Timur, Daerah Khusus Ibukota Jakarta...	Setiap Hari ( 08:00 - 08:00 )	

© 2018 Copyright: MDBootstrap.com