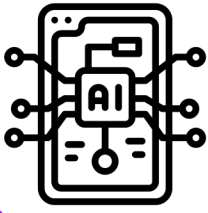



# Die 6-Schritte-Formel für effektive ChatGPT-Prompts




## AUFGABE KLAR MACHEN

- **Beschreibung:** Definieren Sie klar und deutlich das Problem oder Ziel.
- **Beispiel:** "Erstelle einen detaillierten 3-Monats-Plan zur Steigerung des Online-Verkaufs um 20%."



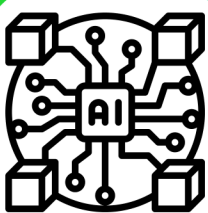
## KONTEXT HINZUFÜGEN

- **Beschreibung:** Geben Sie spezifische Details über Ihr Unternehmen, den Markt und eventuelle Herausforderungen.
- **Beispiel:** "Wir sind ein kleines Bekleidungsgeschäft mit starkem lokalem Kundenstamm, möchten aber unseren Online-Verkauf erhöhen."



## BEISPIELE BRINGEN

- **Beschreibung:** Teilen Sie Beispiele von ähnlichen erfolgreichen Strategien oder gewünschten Ergebnisformaten.
- **Beispiel:** "Zeige mir Beispiele von ähnlichen KMUs, die ihre Online-Verkäufe erfolgreich gesteigert haben, insbesondere durch Social Media und E-Mail-Marketing."




## PERSONA FESTLEGEN

- **Beschreibung:** Bestimmen Sie, wer oder was die Perspektive der Antwort bestimmen soll.
- **Beispiel:** "Antworte als ein erfahrener digitaler Marketingberater, der sich auf KMUs spezialisiert hat."



## FORMAT WÄHLEN

- **Beschreibung:** Legen Sie fest, wie die Antwort strukturiert sein soll.
- **Beispiel:** "Ich möchte eine schrittweise Anleitung mit klaren Aktionsschritten, Zeitrahmen und geschätzten Budgets."



## TON ANGEBEN

- **Beschreibung:** Entscheiden Sie, wie die Antwort "klingen" soll, um sie am besten auf Ihr Team abzustimmen.
- **Beispiel:** "Der Ton sollte ermutigend und praktisch sein, mit einem Fokus darauf, was mit begrenzten Ressourcen machbar ist."