



# סקירה שבועית שוק מט"ח

31/05/2025





# סיכום וציפיות

## Sentiment:

- Short AUDUSD, EURUSD, USDCAD
- Long GBPUSD, USDJPY, USDCHF
- Long GBPAUD, GBPJPY, GBPCHF, CADCHF, CADJPY
- Short EURGBP, EURCAD, AUDCAD

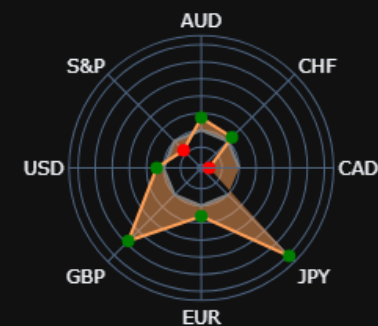
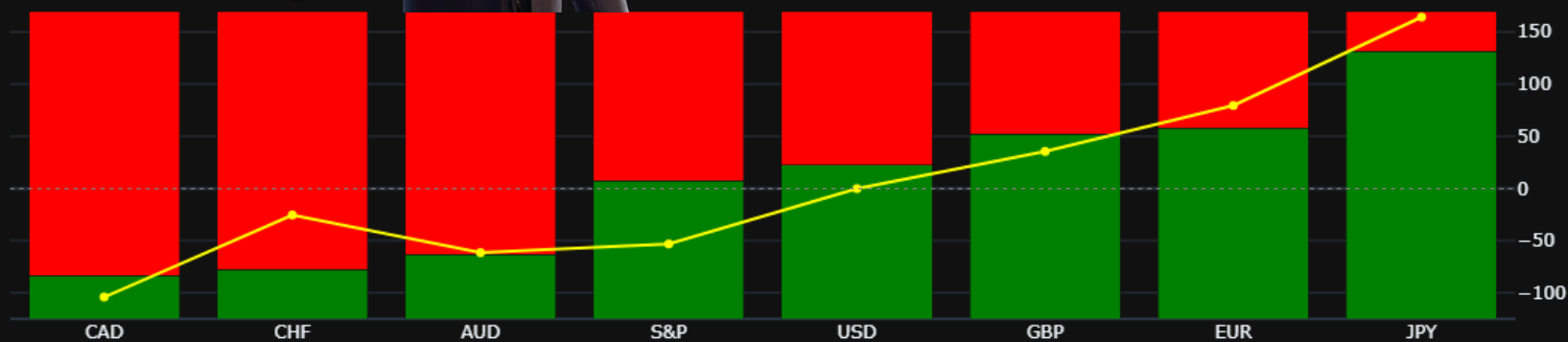
- פאונד - ↑ עליה.
- אוסטרלי - ↓ ירידה.
- קנדי - ↑ עליה.
- ין - ↓ ירידה.
- פרנק - ↓ ירידה.
- יורו - ↓ ירידה.
- דולר - ↑ עליה.
- סנופי - ↓ ירידה.





# סקירה כללית

## Overview



Ticker	Longs	Shorts	Total	Longs [%]	Shorts [%]	Net Pos	OI	OI chng [%]	Com-NonCom Diff	Com-NonCom Diff chng	Com-NonCom Diff chng [%]
CAD	20418	124316	144734	14	86	-103898	263232	-1.3	-208900	7943	-3.7
CHF	5789	31272	37061	16	84	-25483	73781	0.9	-50937	-1872	3.8
AUD	21572	82752	104324	21	79	-61180	179292	0.8	-117595	1018	-0.9
S&P	259592	312562	572154	45	55	-52970	2112166	-0.1	-59439	88227	-59.7
USD	18406	18492	36898	50	50	-86	30979	2.6	-1573	843	-34.9
GBP	102391	67012	169403	60	40	35379	202990	3.8	82246	24436	42.3
EUR	204326	124852	329178	62	38	79474	760471	0.2	211375	10092	5
JPY	191802	27790	219592	87	13	164012	377011	2.7	347710	-641	-0.2





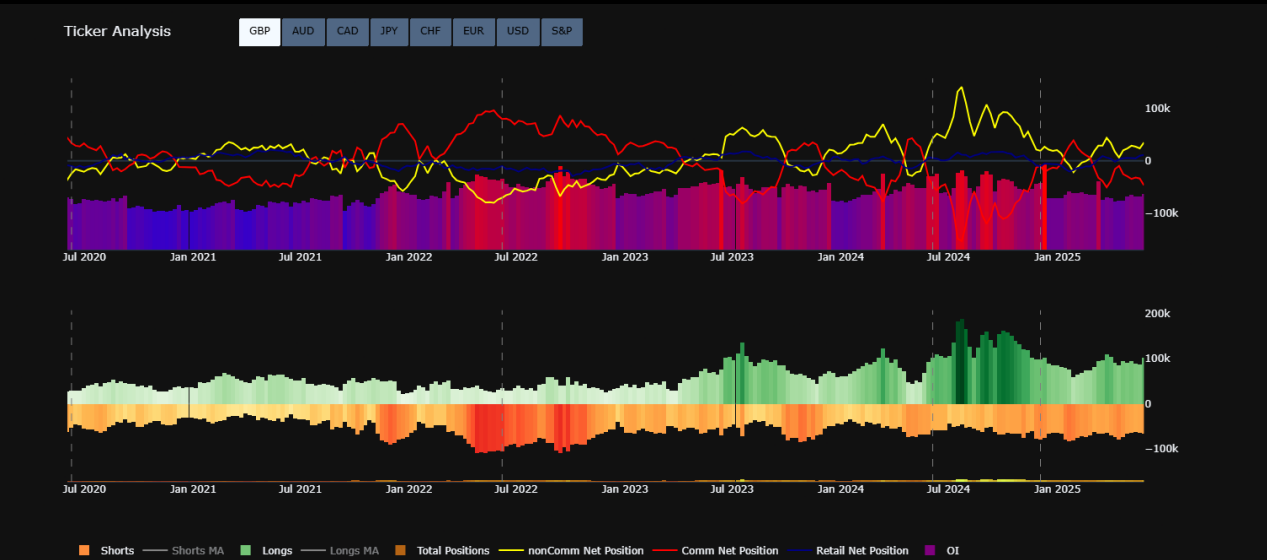
# סקירה כללית

- עלייה במספר החוזים בדולר, בפאונד ובין. ירידה קלה במספר החוזים בקנדי. השאר עם שינויים קטנים.
- התנועות העיקריות השבוע הן: התחזקות הכיוון בפאונד וביורו. קפיצה אדירה בכיוון ההפוך לסנופי. שאר התנועות הן בעוצמה לא משמעותית.
- היורו, הפאונד והין בלונג. הקנדי, הפראנק והאוסטרלי עדיין חזקים בשורט. הסנופי נוטה לשורט, והדולר נייטרלי.

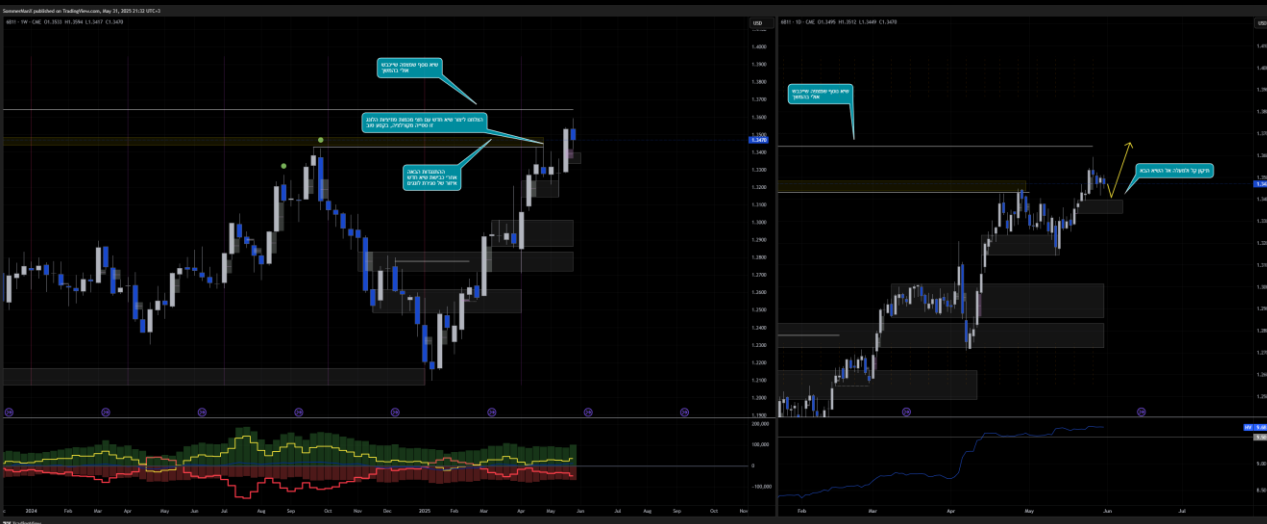




# פאונד (GBP)

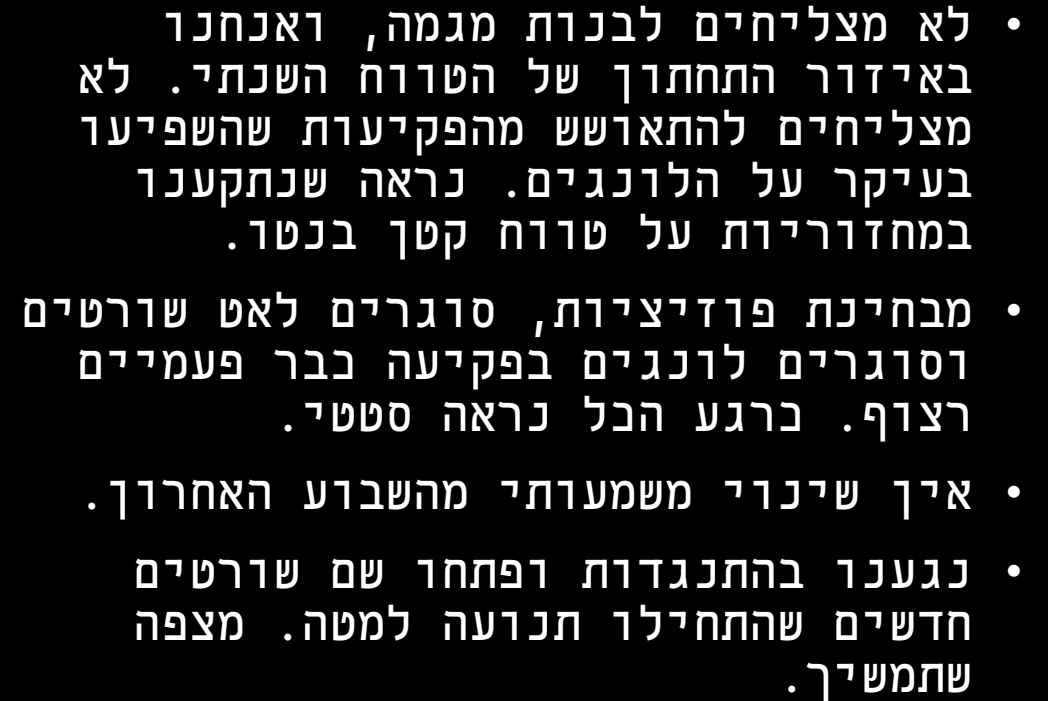
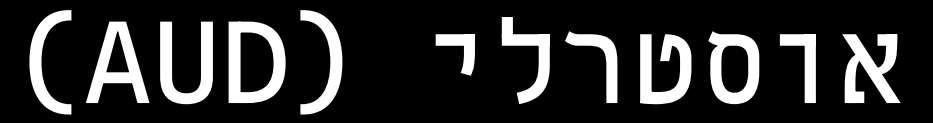


- אחרי תחתית טווח השנתיים האחרונות, תגובה לאיזור נטו שהיו ממנו הרבה עליות וניסיון לבנות מגמה למעלה.
- מבחינת פוזיציות, אנחנו במחזוריות של לונגים בזמן שהשורטים מדשדשים. השבוע פתחנו לונגים טריים.
- היתה היחלשות בשבוע האחרון, מצפה שנמשיך לעלות לשיא החדש.



לסיכום:

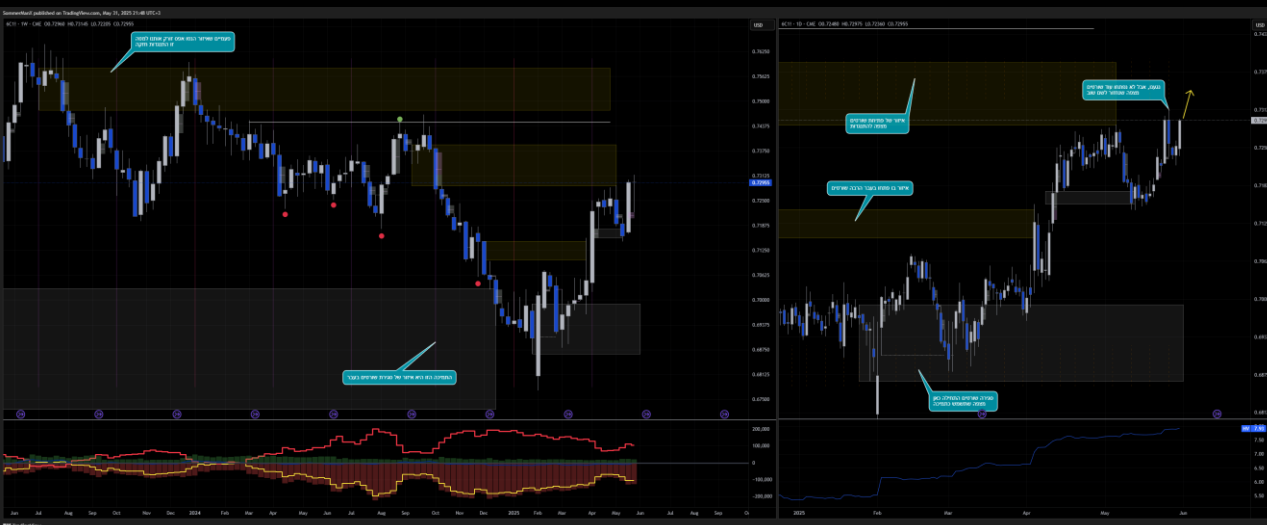
מגמה כללית - למעלה, חודשית נבנית מגמה צפי שבועי - למעלה



**מגמה כללית – למטה**  
**צפי שבועי – למטה.**



# קנדי (CAD)



- הנטו נבנה למעלה, והגענו לאיזור העליון של הטווח השנתי, שם נתקלנו בהתנגדות.
- אחרי תנועה מאסיבית הרחק משיא כל הזמנים מאסיבי של נטו שורט וסק השורטים. חזרנו לפתוח שוב פוזיציות חדשות בכלל ושורטים בפרט.
- מבחינת פוזיציות, נראה שהלונגים סטטיים כבר הרבה זמן. השורטים אחרי פריקה אגרסיבית משיא כל הזמנים, ועבשיו חוזרים לסבב טעינה נוסף.
- מצפה להעמיק אל ההתנגדות ומשם להתחיל תיקון מטה.

לסיכום:

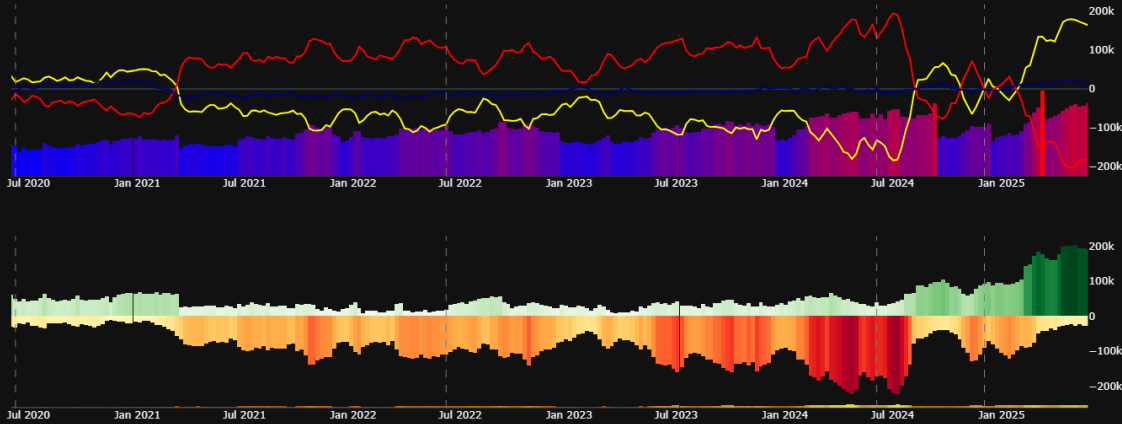
מגמה כללית – למעלה

צפי שבועי – למעלה, עד לסימן חולשה



Ticker Analysis

GBP AUD CAD JPY CHF EUR USD S&P



# יך (JPY)

- מגמת הנטו טסה למעלה, השגנו שיא נטו חדש. יוצרים שיא לונגים של כל הזמנים מחדש, כבר כמה שבועות. נרגענו.
- מבחינת פוזיציות, התחלנו לפרוק לונגים אחרי הצבירה המאסיבית, ושורטים במצב אפסי.
- לחץ חזק למטה, במיוחד בשהמוסדיים כלכך חזקים בלונג.
- מצפה לשבירת ההתנגדות והמשך אל ההתנגדות הבאה. קשה לי להאמין שנכבוש את השיא האחרון במחיר.

לסיכום:

מגמה כללית – ?

צפי שבועי – למטה.

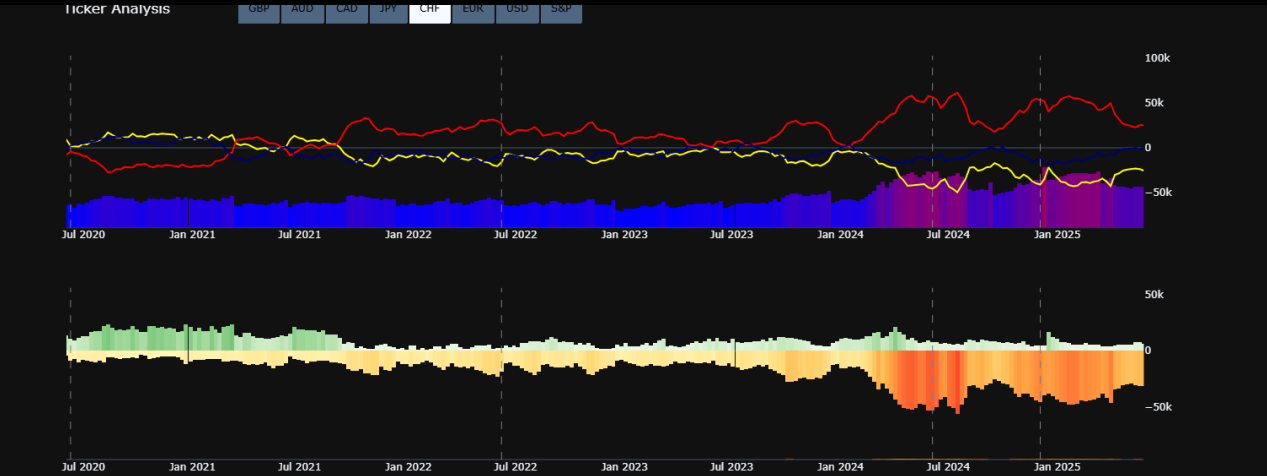






# פרנק (CHF)

- מגמת הנטו תקועה, ואנחנו בשיא של הטווח השנתי.
- מבחינת פוזיציות, לונגים סטטיים כבר הרבה זמן, אולי צבירה מינורית. שורטים בפריקה איטית.
- אין הרבה מה לומר פה, מצפה לירידה, כמו שזה נראה.



לסיכום:  
מגמה כללית – נראית למעלה  
צפי שבועי – למטה



# יורו (EUR)



- מגמת הנטו מתחילה לעלות לאט.
- שברנו את שיא הנטו שורט של ארבע השנים האחרונות לא מזמן, משם התחילה עליה.
- מבחינת פוזיציות, סטטיים בשורטים וצוברים לאט לונגים.
- כמות החוזים הפתוחים בשיא, ולא נראה שיש עוד הרבה מקום ללונגים, לכן מצפה שיסגרו לונגים ונראה ירידות.
- מצפה שנרד לתמיכה הבאה.

לסיכום:

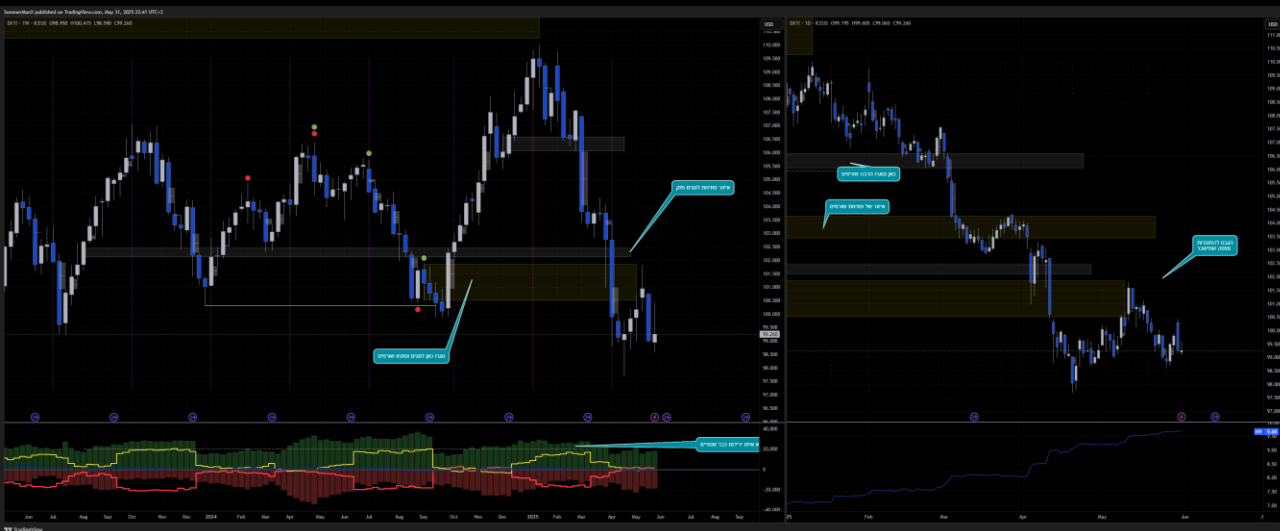
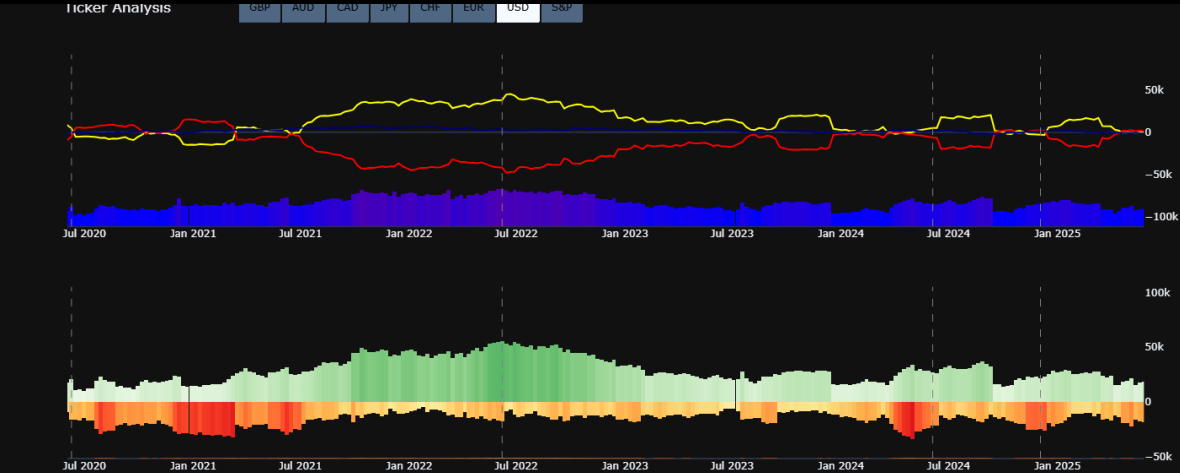
מגמה כללית – למטה

צפי שבועי – למטה



# דולר (USD)

- נראה שאנחנו תקועים באיזור מגודר, בפוזיציות נטו, נמצאים באמצע האיזור והתחלנו את ההיפוך. בשנתיים האחרונות היפוך כזה מביא אחריו עליה.
- מצפה לעליות, למרות שמעדיף שיתבהר המצב בפוזיציות.



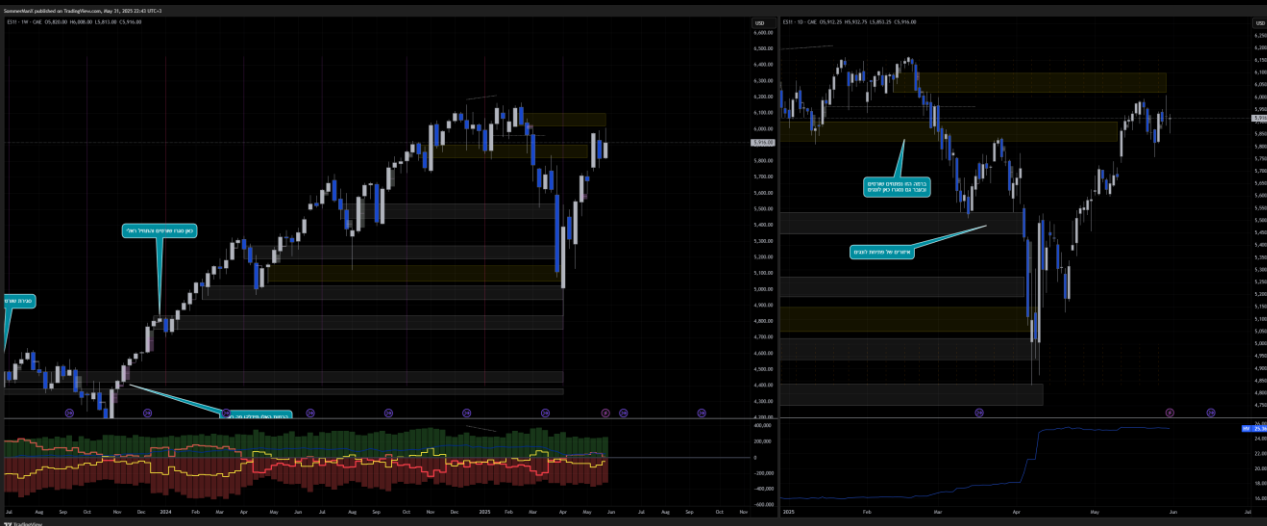
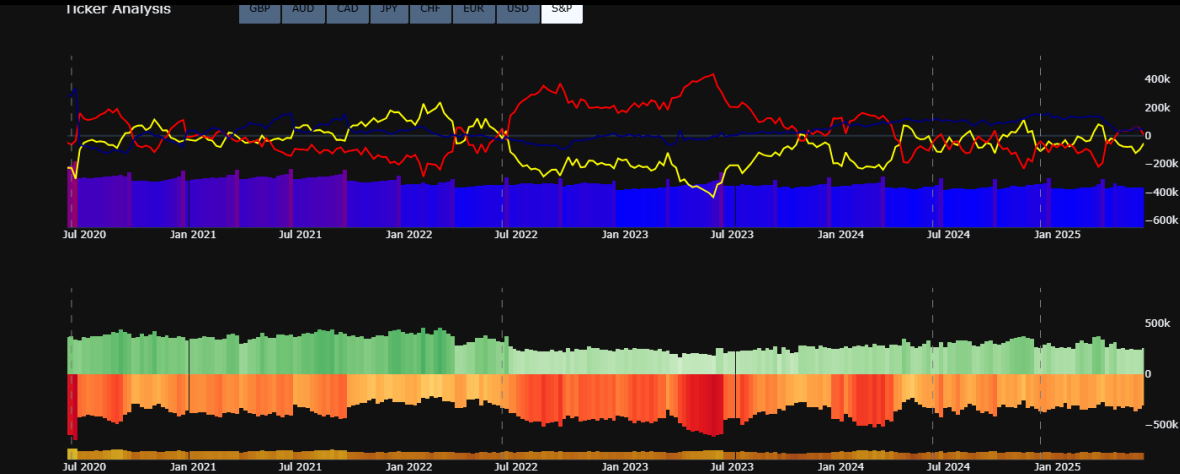
לסיכום:

מגמה כללית – למעלה  
צפי שבועי – למעלה



# סנרפי (S&P)

- מצד אחד, המוסדיים פותחים שורטים פה. מצד שני, הם באיזורי השיא שורט של השנה האחרונה.
- הריטייל עדיין לונג, עדיין יש למי למכור.
- אחרי שהגענו להתנגדות הכי גבוהה. והגבנו לה, פעמיים, בפעם השנייה עם דחייה חזקה. מצפה לירידה מבאן.



לסיכום:

מגמה כללית – למטה

צפי שבועי – למטה

