

Développement



Développeur WordPress

Faites vos premiers pas dans le monde du développement web en apprenant à créer des sites WordPress !



Durée de la formation :
600 heures



Embauché ou
remboursé**



Durée de la
formation en
alternance :
18 mois



Temps d'études
conseillé à
temps plein :
9 mois



Diplôme niveau
5 (bac +2)*

*Développeur Intégrateur Web - NSF 326t - Diplôme niveau 5 (bac +2) - enregistré au RNCP par arrêté du 15/12/2021 publié au JO du 15/12/2021

**Conditions disponibles sur la page <https://openclassrooms.com/fr/terms-of-sale>

OPENCLASSROOMS

Devenez Développeur WordPress : maîtrisez la création de site web de A à Z via l'utilisation d'un Content Management System

Un développeur WordPress est un développeur web front-end, spécialisé dans le développement de sites web avec WordPress. Son rôle est de créer des sites fonctionnels et performants avec WordPress en personnalisant l'interface et le code selon les besoins du client.

WordPress est un CMS (Content Management System). C'est un outil qui permet de créer un site en utilisant une base de code qui va être personnalisable, plutôt que de créer un site de zéro. **Aujourd'hui, 42,9% des sites webs existants sont créés avec WordPress.***

Source: W3techs, Usage statistics of content Management System, Juin 2022

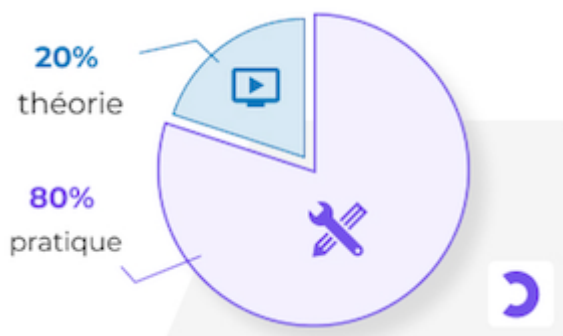
En tant que Développeur Wordpress, quelles sont vos missions ?

Les missions types que vous pourrez mener :

1. **Créer des sites WordPress de manière efficace** dans le cadre de développement d'activité ou de lancement de nouvelles offres de l'entreprise ou d'un client.
2. **Personnaliser des thèmes et des plugins WordPress** afin de développer des sites aux fonctionnalités avancées et à l'interface sur-mesure.
3. **Optimiser les performances et réaliser la maintenance de sites web déjà existants** pour permettre leur fonctionnement optimal et une bonne visibilité sur les moteurs de recherche (SEO).
4. **Gérer un projet web de A à Z** : du chiffrage et de l'estimation du temps de travail à sa mise en ligne, en passant par la présentation d'un prototype et l'architecture du site.

Vous maîtriserez les technologies et les langages techniques les plus demandés : WordPress, PHP, HTML, CSS, Git & Github, JavaScript, Elementor, Gutenberg, ainsi que des notions de jQuery et de Responsive design.

Nos formations vous permettent d'apprendre par la pratique



Réalisez des projets concrets basés sur des mises en situation professionnelles. Savoir c'est bien, savoir-faire c'est mieux !

Vous êtes accompagné par un mentor, professionnel du métier, tout au long de votre formation



Soma Bini, Software Engineer et développeur full-stack en freelance, un de nos mentors sur les parcours développement

« Le rôle du mentor, c'est parfois juste de débloquer un problème tout petit mais dont l'étudiant se fait une montagne. On permet d'avancer et de dédramatiser » Soma

Autonomes, mais jamais seuls !

Chez OpenClassrooms, vous pourrez compter sur de nombreux soutiens :

- les professeurs, experts du domaine ;

- les conseillers pédagogiques dédiés à votre réussite ;
- une communauté d'étudiants sur Facebook Workplace.

Quelles sont vos opportunités de carrières et perspectives d'emploi à la suite de cette formation ?

En suivant nos formations en ligne, vous pourrez exercer les métiers de **Développeur WordPress**, **Développeur web**, **Webmaster** ou encore **Développeur front-end**.

Le métier de développeur se classe à la première place des métiers les plus recherchés dans le secteur du numérique.

Source : GEN, Grande Ecole du Numérique, Octobre 2021

Les salaires du marché pour le poste de Développeur WordPress :

- 34 000€ pour un profil débutant ;
- 53 000€ pour un profil confirmé ;

Cette fourchette peut toutefois varier selon la taille d'entreprise et la région.

Source : fiche de l'APEC

Découvrez les regards croisés de professionnels sur les métiers de développeur web, dont le développement Wordpress est une spécialisation



[Apprenez en plus sur les codes du métier de Développeur Web à travers l'épisode dédié de notre podcast, le Joboscope](#)

Et si vous suiviez cette formation en alternance ?

La formation Développeur Wordpress est disponible en contrat de professionnalisation et en apprentissage.

Avec OpenClassrooms vous pouvez démarrer votre alternance à n'importe quel moment de l'année. Votre formation est financée par l'entreprise et vous touchez un salaire mensuel, calculé selon votre situation. En plus des projets concrets à valider dans la formation, vous pouvez mettre en pratique directement vos compétences acquises durant votre parcours.

Pour vous soutenir dans cette démarche, les équipes d'OpenClassrooms vous aident à trouver une entreprise prête à vous embaucher dès le début de vos études !

Découvrez-en plus sur l'[alternance](#) en ligne chez OpenClassrooms.

Nos alumni racontent

Les pré-requis pour postuler

Justifier niveau B2 minimum en français avec un certificat de moins de 2 ans.
Certificats acceptés :

- Diplôme en langue française ;
- DELF-DALF : niveau minimum ;
- B2 TCF : score minimum 400 ;
- Attestation d'un centre de langue justifiant un niveau B2 minimum (avec nombre d'heures de formation suivies en français et signature, cachet ou tampon de l'entreprise).

Vous n'avez pas de certificat ? [Trouvez un centre d'examen](#).

Pour accéder directement à la certification, les candidats doivent obligatoirement justifier d'un des **pré-requis** suivants :

- être titulaire du baccalauréat ou d'une certification de niveau 4 (ou équivalent) ;

ou

- justifier d'une expérience professionnelle d'au moins 12 mois en lien avec le domaine du numérique ;

ou

- effectuer un test de positionnement constitué des livrables suivants :
 - Suivi et réussite du cours OpenClassrooms [Apprenez à créer votre site web avec HTML5 et CSS3](#) ;
 - Projet personnel en HTML et CSS accompagné d'une vidéo enregistrée de 10 minutes expliquant le projet et le code.

ou

- avoir validé le projet Transformez une maquette en site web avec HTML & CSS, dans le cadre d'une poursuite d'études.

Pour tous les candidats, la procédure de sélection s'effectue au travers d'un formulaire de candidature validant les pré-requis académiques ou dérogatoires, ainsi que l'adéquation du projet professionnel avec les objectifs de la formation. Seront collectées via ce formulaire les pièces justificatives constituant le dossier d'admission. Si nécessaire, un entretien individuel de motivation est organisé.

- **Matériel** : l'accès à un ordinateur (PC ou Mac), muni d'un micro, d'une webcam ainsi que d'une bonne connexion Internet pour les séances de mentorat (3.2 Mbps en envoi et 1.8 Mbps en réception de données). Pour tester la qualité de votre connexion, cliquez sur ce [lien](#). Être administrateur(trice) de votre ordinateur afin de pouvoir installer des programmes complémentaires.

Démarrez votre formation de développeur WordPress

Découvrez vos projets et planifiez votre formation.

Compétences cibles

- Définir le cadre de votre formation

Cours associés



Apprenez à apprendre




Facile



6 heures

Être capable d'apprendre vite et bien est une compétence clé dans n'importe quel domaine. Suivez ce cours pour améliorer votre capacité d'apprentissage !



Comprendre le Web



Facile



6 heures

Le monde du Web vous intéresse, mais vous n'y connaissez rien ? Vous décrochez quand vous entendez du vocabulaire geek ? Imprégnez-vous de la culture du Web avec ce cours !



Découvrez les métiers de développeur



Facile



6 heures

Les codeurs, programmeurs, développeurs... Qu'est-ce que c'est ? Découvrez les différents métiers du développement, du Web au mobile, du back-end au front-end. Vous verrez comment vous former et comment évoluer dans le code.

Premiers pas sur le langage HTML

Démarrez sur HTML et CSS en analysant et en complétant une page internet.

Compétences cibles

- Intégrer des éléments sur une page web en utilisant les fondamentaux de HTML

Cours associés



Mettez en place votre environnement front-end



Facile



4 heures

Le développement front-end, comme n'importe quel domaine, nécessite plus que du savoir-faire, il faut les bons outils ! Dans ce cours, vous installerez et découvrirez les outils qui vous serviront tout au long de votre carrière de développeur front-end.



Apprenez à créer votre site web avec HTML5 et CSS3



Facile



20 heures

Vous rêvez d'apprendre à créer des sites web ? Débutez avec ce cours qui vous enseignera tout ce qu'il faut savoir sur le développement de sites web en HTML5 et CSS3 !

Projet 3 - 70 heures

Créez la page d'accueil d'une agence de voyage avec HTML & CSS

Démarrez sur HTML et CSS en intégrant la page Web de Booki, une plateforme de réservation de vacances.

Compétences cibles

- Intégrer du contenu conformément à une maquette avec HTML et CSS

Cours associés




Mettez en place votre environnement front-end

 Facile  4 heures

Le développement front-end, comme n'importe quel domaine, nécessite plus que du savoir-faire, il faut les bons outils ! Dans ce cours, vous installerez et découvrirez les outils qui vous serviront tout au long de votre carrière de développeur front-end.



Apprenez à créer votre site web avec HTML5 et CSS3

 Facile  20 heures

Vous rêvez d'apprendre à créer des sites web ? Débutez avec ce cours qui vous enseignera tout ce qu'il faut savoir sur le développement de sites web en HTML5 et CSS3 !

Créer un site complet avec WordPress sans utiliser de code

Créez le site d'une marque de vêtements grâce à WordPress et Elementor, sans utiliser de code.

Compétences cibles

- Configurer un site WordPress grâce à un thème
- Créer une page web avec un page builder
- Installer un environnement de développement WordPress

Cours associés



Créez un site moderne et professionnel avec WordPress 5



Facile



15 heures

WordPress 5 permet de créer des sites professionnels, robustes, évolutifs et bien référencés, sans écrire une seule ligne de code.

Premiers pas sur le langage PHP

Une galerie d'art souhaite améliorer la maintenabilité de son site. Faites vos premiers pas sur PHP pour automatiser la création des pages et retirer le code dupliqué.

Compétences cibles

- Développer en PHP en utilisant les fondamentaux du langage

Cours associés



Concevez votre site web avec PHP et MySQL

 Moyenne  8 heures

PHP permet de créer des sites dynamiques : blogs, forums, réseaux sociaux, espaces membres... Découvrez PHP associé à MySQL et créez votre premier site web !

Projet 6 - 70 heures

Personnalisez un thème WordPress pour une startup avec HTML, CSS et PHP

Développez le site WordPress d'une jeune marque de boissons énergisantes. Utilisez PHP, les hooks et les filtres pour développer le site, et découvrez GitHub pour versionner le code.

Compétences cibles

- Personnaliser un template WordPress conformément à une maquette avec HTML et CSS
- Personnaliser un thème enfant sur WordPress avec PHP
- Versionner son projet avec Git et Github

Cours associés



Gérez du code avec Git et GitHub



Facile



6 heures

Installez Git et GitHub et apprenez les commandes de base de Git pour gérer votre code et déployer vos projets de développement.

Optimisez un site WordPress existant pour une marque de vêtements

Vous avez prospecté Chic Dressing en leur envoyant un audit et des recommandations pour améliorer leur site. Votre mission est d'optimiser les performances et le SEO de leur site.

Compétences cibles

- Optimiser les performances et le référencement d'un site Wordpress

Cours associés



Augmentez votre trafic grâce au référencement naturel (SEO)



Facile



10 heures

Découplez le trafic de votre site web grâce au référencement naturel. Construisez une stratégie SEO intégrée à la stratégie marketing.



Optimisez le référencement de votre site (SEO) en améliorant ses performances techniques




Moyenne




10 heures

Améliorez le référencement d'un site en agissant sur sa crawlabilité et sa vitesse et optimisez un site en Javascript ou multilingue.



Concevez un contenu web accessible

 Facile

 6 heures

Découvrez comment les personnes en situation de handicap utilisent les technologies d'assistance. Évaluez les barrières à l'accessibilité numérique et concevez des contenus inclusifs grâce aux règles WCAG, du design visuel aux interactions.


Premiers pas sur le langage JavaScript

Vous avez obtenu une mission comme développeur front-end freelance. Vous devez réaliser le carrousel du site Internet d'une imprimerie avec JavaScript.

Compétences cibles

- Programmer en utilisant les fondamentaux de JavaScript

Cours associés



Découvrez le fonctionnement des algorithmes

 Facile

 4 heures

L'algorithmique est l'art de décomposer les étapes d'une solution à un problème sous forme d'instructions précises pour des programmes informatiques. Apprenez à faire votre algorithme !

Améliorez le site d'un studio d'animation avec JavaScript et des animations CSS

Ajoutez des éléments animés dans le site WordPress du studio Koukaki : vidéo, carrousel, effets de parallaxe ou encore d'apparition.

Compétences cibles

- Manipuler des éléments du DOM avec JavaScript
- Mettre en œuvre des animations CSS

Cours associés



Créez des animations CSS modernes

 Moyenne  15 heures

Vous souhaitez animer votre site web avec des animations CSS ? Ce cours est fait pour vous ! Vous y découvrirez notamment les keyframes et les transitions pour créer des sites dynamiques et modernes.

Débuggez et testez un site WordPress d'outillage médical

L'équipe de MedIT a cassé son site en voulant le mettre à jour. A vous de le remettre en état de marche et de résoudre les problèmes qui subsistent.

Compétences cibles

- Optimiser la performance d'un site web

Cours associés



Augmentez votre trafic grâce au référencement naturel (SEO)



Facile



10 heures

Découplez le trafic de votre site web grâce au référencement naturel. Construisez une stratégie SEO intégrée à la stratégie marketing.



Optimisez le référencement de votre site (SEO) en améliorant ses performances techniques




Moyenne



10 heures

Améliorez le référencement d'un site en agissant sur sa crawlabilité et sa vitesse et optimisez un site en Javascript ou multilingue.



Concevez un contenu web accessible



Facile



6 heures

Découvrez comment les personnes en situation de handicap utilisent les technologies d'assistance. Évaluez les barrières à l'accessibilité numérique et concevez des contenus inclusifs grâce aux règles WCAG, du design visuel aux interactions.

Créez un site WordPress complexe pour une photographe freelance

A partir de maquettes, vous devez créer un site personnalisé et léger pour une photographe, grâce aux custom post types ou encore aux champs ACF avec PHP.

Compétences cibles

- Mettre en place des structures de données et des champs configurables
- Rendre des templates de contenu dynamiques en utilisant les données du back-office

Planifiez le développement d'un site de vente de vélos électriques

Vous êtes recruté pour développer le nouveau site de e-commerce d'une start-up. Vous allez définir les spécifications techniques et planifier le projet de développement.

Compétences cibles

- Découper une fonctionnalités en tâches pour préparer le développement
- Mettre en place une méthode de veille technologique
- Suivre le déroulement du projet grâce à un outil de gestion de projet
- Présenter la solution technique au client
- Rédiger les spécifications techniques d'un projet Wordpress

Cours associés



Initiez-vous à la gestion de projet agile



Facile



6 heures

Formez votre équipe agile, prenez en compte le besoin des utilisateurs et développez des pratiques agiles comme le Planning Poker, les méthodes Kanban et Lean...



Gérez votre projet informatique facilement

Facile

4 heures

Gérez un projet informatique de manière professionnelle en utilisant les méthodologies agiles.



Gérez un projet digital avec une méthodologie en cascade

Facile

8 heures

Vivez la gestion de projet avec une méthodologie classique. Apprenez à gérer les 5 phases d'un projet en cascade : l'initialisation, le lancement, la conception, la production et l'exploitation.




Mettez en place un système de veille informationnelle

Facile

4 heures

Apprenez à faire de la veille pour vous adapter aux évolutions de votre métier et à utiliser des outils de veille informationnelle.



Devenez développeur agile

Facile

4 heures

Devenez un développeur agile : intégrez une équipe Scrum, réalisez un Sprint et découvrez les techniques de développement agile comme le TDD, le KISS et le refactoring.

Créez et publiez votre portfolio de développeur

Déployez votre portfolio en ligne avec WordPress pour donner de la visibilité à vos projets. Vous êtes libre de développer le portfolio de votre choix (outils, interface, etc.)

Compétences cibles

- Déployer un site WordPress sur un hébergeur pour le rendre accessible en ligne

Cours associés



Mettez en ligne votre site web



Facile



2 heures

Découvrez comment réserver un nom de domaine, trouver un hébergeur et transférer des fichiers via un client FTP pour envoyer votre site sur le web !



alternance

OpenClassrooms, 1^{ère} école en ligne
à proposer des formations diplômantes

L'alternance en ligne permet à l'entreprise et à l'étudiant de trouver le **meilleur rythme** adapté à leurs besoins respectifs.

Côté étudiant :

une formation diplômante et 100% financée

L'alternance est une modalité de formation qui mêle acquisition des connaissances (en ligne) et des compétences (en entreprise).

Comment se déroule un parcours en alternance OpenClassrooms ?

- Après avoir choisi le parcours de formation qui lui convient, **l'étudiant bénéficie d'un accompagnement gratuit de 2 mois pour trouver son entreprise.**
- La formation peut se réaliser en contrat de professionnalisation ou d'apprentissage. Rendez-vous à la page suivante pour savoir lequel choisir !

Est ce que la formation en alternance a un coût pour l'étudiant ?

- La formation en alternance est gratuite ! Une rémunération est également prévue : jusqu'à 100% du SMIC en fonction de votre âge et de votre année de formation.
- Pour se lancer, une seule adresse : openclassrooms.com/fr/apprenticeship

Côté entreprise :

l'accès à des profils qualifiés toute l'année, en toute simplicité !

OpenClassrooms est la 1ère école en ligne à proposer des **formations en alternance, aux titres reconnus par l'État** de niveau Bac+2 à Bac+5, sur des **métiers en tension, très recherchés par les recruteurs**. Les formations en alternance **peuvent être financées, soit par la taxe d'apprentissage, soit par les OPCO (Opérateurs de Compétences)**.

Comment lancer des parcours d'alternance au sein de l'entreprise ?

- Pour chercher des profils à recruter en alternance ou lancer le recrutement d'un étudiant déjà identifié, n'hésitez pas à contacter :

job.placement@openclassrooms.com

- Les équipes d'OpenClassrooms vous accompagnent à chaque étape d'une démarche d'alternance, du dossier de financement au suivi de vos alternants.

Quand peut-on lancer une démarche d'alternance au sein de l'entreprise ?

- À tout moment : le contrat peut démarrer tout au long de l'année, il n'y a pas de date de rentrée imposée.



Pourquoi l'alternance en ligne ?

Les avantages de l'alternance OpenClassrooms sont nombreux : **date de début flexible, formations créées par des experts métiers, accompagnement personnalisé, formation financée...**

1. Gratuite pour l'étudiant et financée pour l'entreprise

La formation en alternance est gratuite pour l'étudiant et financée par l'OPCO de son entreprise pour les contrats éligibles. Dans certains cas, l'entreprise complète le financement si besoin. En parallèle l'alternant perçoit aussi son salaire.

2. Flexible et adaptée aux besoins de l'étudiant et de l'entreprise

Le contrat peut démarrer à tout moment de l'année et les jours dédiés à la formation sont flexibles en fonction de l'organisation de l'étudiant et de l'entreprise. Le rythme d'alternance prévoit 3 ou 4 jours en entreprise par semaine.

3. Une formation conçue pour une application directe en entreprise

Nos formations sont conçues par et pour l'entreprise, pour des métiers recherchés. Elles sont également certifiantes, avec des certifications inscrites au RNCP (Répertoire national des certifications professionnelles), reconnues par l'État.

4. Un accompagnement dédié à chaque étape

Pour les entreprises, des profils d'étudiants disponibles et présélectionnés par nos experts pour répondre à vos besoins en recrutement dans toute la France.

Pour l'étudiant, un accompagnement par nos conseillers pédagogiques à chaque étape de l'alternance et un point de suivi hebdomadaire par un mentor individuel.



Tout savoir sur les contrats d'alternance

Une question ? Un projet ?

Contacter : job.placement@openclassrooms.com

Contrat de professionnalisation

1 jour en formation / 4 jours en entreprise.

- L'entreprise embauche l'étudiant en CDD sur 12 ou 24 mois (selon le parcours de formation).
- La formation est financée par un OPCO. OpenClassrooms est référencé dans les principaux OPCO grâce à ses titres certifiés et sa certification Datadock.
- L'entreprise fait la démarche de demande de prise en charge auprès de son OPCO. Nos équipes sont présentes à chaque étape pour l'accompagner.
- L'étudiant est rémunéré **sur une base qui va de 65% à 100% du SMIC** (pour un étudiant de plus de 26 ans).
- Si l'étudiant a plus de 26 ans et est demandeur d'emploi, Pôle Emploi octroie une aide à l'emploi à l'entreprise.

Contrat d'apprentissage

2 jours en formation / 3 jours en entreprise.

- L'étudiant est embauché sur 12 ou 24 mois selon sa formation.
- Le contrat d'apprentissage concerne les personnes de 16 à 29 ans révolus (sans limite d'âge pour les publics RQTH, mais aussi les créateurs d'entreprise, les sportifs de haut niveau et l'encadrement de haut niveau).
- Le contrat d'apprentissage peut être signé par les employeurs dans le secteur public et les entreprises privées.
- La formation est **100% financée grâce à la taxe d'apprentissage** pour les entreprises du secteur privé. Pour le secteur public, une convention financière est établie entre OpenClassrooms et l'employeur.
- Une rémunération de l'apprenti est prévue : jusqu'à 100% du SMIC en fonction de son âge et de l'année de sa formation.
- Notre CFA vous accompagne dans toutes les démarches administratives concernant la mise en place de contrat d'apprentissage.