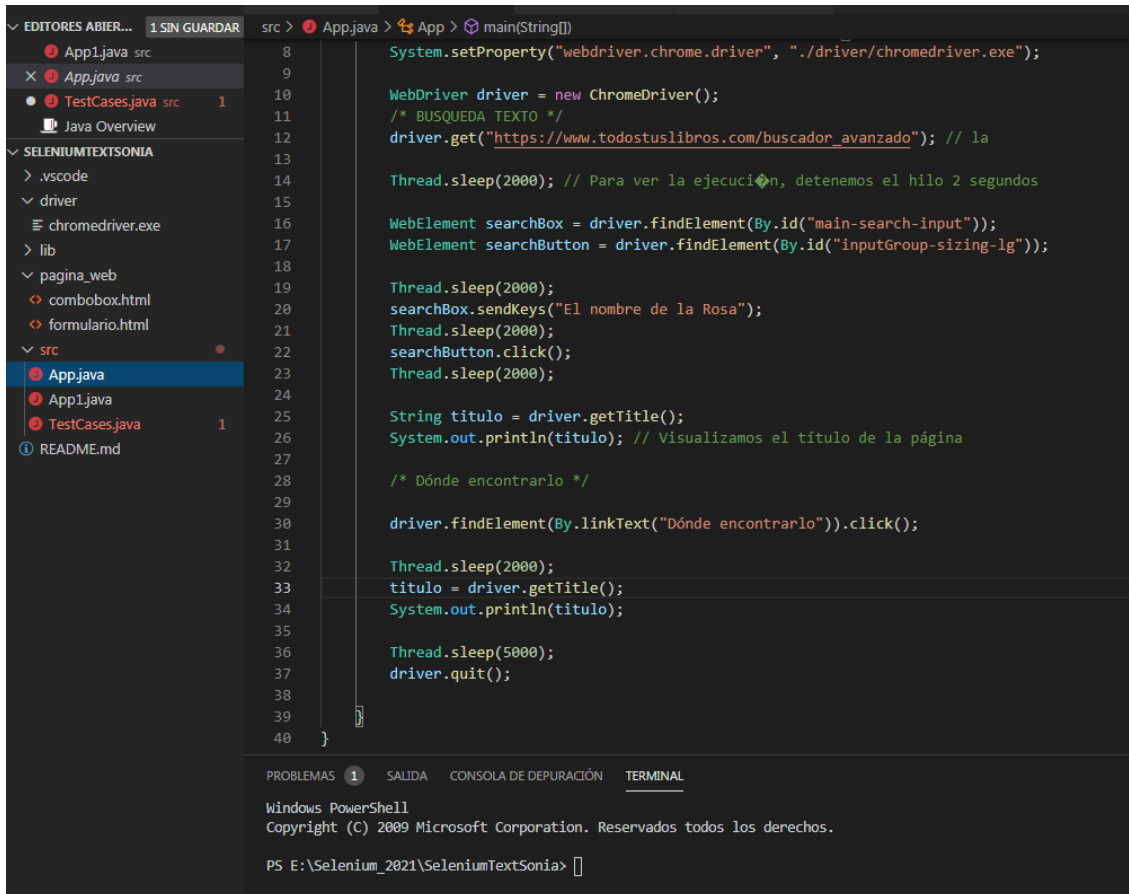


Mis carpetas de trabajo.

App.java.

Aquí voy a la página [https://www.todostuslibros.com/buscador\\_avanzado](https://www.todostuslibros.com/buscador_avanzado) y en la caja de búsqueda escribo el libro que quiero encontrar “El nombre de la Rosa” hago clic en la lupa y en la siguiente ventana clico en la caja “Dónde encontrarlo”, clic y le pido que me imprima el título



```
src > App.java > App > main(String[])
App1.java src      8      System.setProperty("webdriver.chrome.driver", ".\\driver\\chromedriver.exe");
App.java src       9
TestCases.java src 10      WebDriver driver = new ChromeDriver();
Java Overview      11      /* BUSQUEDA TEXTO */
                  12      driver.get("https://www.todostuslibros.com/buscador_avanzado"); // la
                  13
                  14      Thread.sleep(2000); // Para ver la ejecución, detenemos el hilo 2 segundos
                  15
                  16      WebElement searchBox = driver.findElement(By.id("main-search-input"));
                  17      WebElement searchButton = driver.findElement(By.id("inputGroup-sizing-lg"));
                  18
                  19      Thread.sleep(2000);
                  20      searchBox.sendKeys("El nombre de la Rosa");
                  21      Thread.sleep(2000);
                  22      searchButton.click();
                  23      Thread.sleep(2000);
                  24
                  25      String titulo = driver.getTitle();
                  26      System.out.println(titulo); // Visualizamos el título de la página
                  27
                  28      /* Dónde encontrarlo */
                  29
                  30      driver.findElement(By.linkText("Dónde encontrarlo")).click();
                  31
                  32      Thread.sleep(2000);
                  33      titulo = driver.getTitle();
                  34      System.out.println(titulo);
                  35
                  36      Thread.sleep(5000);
                  37      driver.quit();
                  38
                  39
                  40  }
```

PROBLEMAS 1 SALIDA CONSOLA DE DEPURACIÓN TERMINAL

Windows PowerShell  
Copyright (c) 2009 Microsoft Corporation. Reservados todos los derechos.

PS E:\Selenium\_2021\SeleniumTextSonia>

## Capturas de los pasos realizados:

Un software automatizado de pruebas está controlando Chrome.

TODOS  
TUS  
LIBROS  
COM

El nombre de la Rosa

Q

APOYA A TU LIBRERÍA

MÁS  
VENDIDOS

LIBRERÍAS ▾

INICIAR  
SESIÓN

R

Todos tus libros > Buscador avanzado

Buscador avanzado

Para que la búsqueda sea más precisa rellene el máximo número de campos posibles

Título

Autor

ISBN

Editorial

In software automatizado de pruebas está controlando Chrome.

TODOS  
TUS  
LIBROS  
COM

El nombre de la Rosa

Q

APOYA A TU LIBRERÍA

MÁS  
VENDIDOS

LIBRERÍAS ▾

INICIAR  
SESIÓN

REGÍSTRATE

Todos tus libros

## 5027 títulos para "El nombre de la Rosa"



### El nombre de la rosa

**Eco, Umberto**

La novela emblemática de Umberto Eco. Una trama apasionante. Una admirable reconstrucción del conflictivo siglo XIV. Valiéndose de las características de la novela gótica, la crónica medieval y la novela policiaca, El nombre de la rosa narra las investigaciones detectivescas que realiza el fraile...

DEBOLSILLO / 978-84-9759-258-1

**11.95€**  
(11.49€ sin IVA)

**Dónde  
encontrarlo**

📍 312 librerías

LIBRERÍA.COM

LIBROS

VENDIDOS

SESIÓN

Todos tus libros > El nombre de la rosa



**El nombre de la rosa**  
**Eco, Umberto**

☆☆☆☆

La novela emblemática de Umberto Eco. Una trama apasionante. Una admirable reconstrucción del conflictivo siglo XIV. Valiéndose de las características de la novela gótica, la crón...

[Más información](#)

**11,95€**  
(11,49€ sin IVA)

[Comprar](#)

[Reservar](#)

y recoge en tu librería preferida

[Disponibile en 306 librerías](#)

[Añadir a estantería](#)

**MATERIAS:** [Misterios históricos](#) | [Ficción histórica](#)

**EDITORIAL:** [DEBOLSILLO](#)

**TRADUCTOR:** Tomás De la Ascensión Recio;Ricardo Pochtar;

**COLECCIÓN:** -- SUGERENCIAS --

**ENCUADERNACIÓN:** Tapa blanda o Bolsillo

**PAÍS DE PUBLICACIÓN:** España

**IDIOMA DE PUBLICACIÓN:** Español

**IDIOMA ORIGINAL:** Italiano

**ISBN:** 978-84-9759-258-1

**EAN:** 9788497592581

**DIMENSIONES:** 190 x 125 mm.

**Nº PÁGINAS:** 784

**FECHA DE PUBLICACIÓN:** 04-07-2018

```

32      Thread.sleep(2000);
33
PROBLEMAS 1 SALIDA CONSOLA DE DEPURACIÓN TERMINAL
Windows PowerShell
Copyright (C) 2009 Microsoft Corporation. Reservados todos los derechos.

PS E:\Selenium_2021\SeleniumTextSonia> & 'c:\Users\Usuario\.vscode\extensions\vscjava.vscode-jav
ta\Local\Temp\cp_4uxsqbiwjw11cirh7yslkg27m.argfile' 'App'
Starting ChromeDriver 88.0.4324.96 (68dba2d8a0b149a1d3afac56fa74648032bcf46b-refs/branch-heads/4324
Only local connections are allowed.
Please see https://chromedriver.chromium.org/security-considerations for suggestions on keeping Ch
ChromeDriver was started successfully.
feb. 10, 2021 9:50:53 P. M. org.openqa.selenium.remote.ProtocolHandshake createSession
INFO: Detected dialect: W3C
Buscando libros de: El nombre de la Rosa del 1 al 10
El Nombre De La Rosa de Eco, Umberto 978-84-9759-258-1

```

## App1.java

He creado un formulario con parte del combobox y parte ajena.

## Formulario.html

```
<!DOCTYPE html>
<html>
<head>
<title>Contacta con nosotros</title>
<meta charset="utf-8">

</head>
<body>
<div class="container">
  <div class="row">
    <div class="col-md-12">
      <div class="well well-sm">
        <form class="form-horizontal" method="post">
          <fieldset>
            <legend class="text-center header"><h2>Contacta con nosotros</h2></legend>

            <div class="form-group">
              <span class="col-md-1 col-md-offset-2 text-center"><i class="fa fa-user bigicon"></i></span>
              <div class="col-md-8">
                <input id="nombre1" name="nombre" type="text" placeholder="Nombre" class="form-control">
              </div>
            </div>

            <div class="form-group">
              <span class="col-md-1 col-md-offset-2 text-center"><i class="fa fa-envelope-o bigicon"></i></span>
              <div class="col-md-8">
                <input id="email" name="email" type="text" placeholder="Correo electrónico" class="form-control">
              </div>
            </div>

            <div class="form-group">
              <span class="col-md-1 col-md-offset-2 text-center"><i class="fa fa-phone-square bigicon"></i></span>
              <div class="col-md-8">
                <input id="telf" name="telf" type="text" placeholder="Teléfono" class="form-control">
              </div>
            </div>

            <div class="form-group">
              <span class="col-md-1 col-md-offset-2 text-center"><i class="fa fa-pencil-square-o bigicon"></i></span>
              <div class="col-md-8">
                <textarea class="form-
control" id="message" name="message" placeholder="Ingrese su mensaje para nosotros aquí. Nos comunicaremos con usted dentro de 2 días hábiles." rows="7"></textarea>
              </div>
            </div>

            <div class="form-group">
              <div class="col-md-12 text-center">
                <button type="submit" class="btn btn-primary btn-lg">Enviar</button>
              </div>
            </div>
          </fieldset>
        </form>
      </div>
    </div>
  </div>
  <div class="column side">
    <h2>DIA</h2>
    <select id="combobox1">
      <option value="viernes">Viernes</option>
      <option value="sabado">Sábado</option>
      <option value="domingo">Domingo</option>
    </select>
    <br>
    <h2>PROVINCIA</h2>
    <select id="combobox2" multiple>
      <option value="coruña">Coruña</option>
      <option value="pontevedra">Pontevedra</option>
      <option value="lugo">Lugo</option>
      <option value="oreense">Ourense</option>
    </select>
    <br>
    <div class="column side">
      <h2>CALENDARIO</h2>
      <input type="datetime-local" name="fecha"/>
    </div>
  </div>
</div>
</div>
```

```
        </fieldset>
    </form>
</div>
</div>
</div>
</div>
</div>
</div>
</body>
</html>
```

En el navegador se ve así:

## Contacta con nosotros

Nombre
Correo electrónico
Teléfono
Ingresa su mensaje para nosotros aquí. Nos comunicaremos con usted dentro de 2 días hábiles.
Enviar

## DIA

Viernes ▼

## PROVINCIA

Coruña	▲
Pontevedra	
Lugo	
Ourense	▼

## CALENDARIO

--

El archivo de java, lo que hace es abrir el formulario, buscar la caja del email, y escribir el email, después en el Combobox simple busca el elemento 2 (Domingo). En el combobox multiple selecciona las opciones por index (0), por value (lugo) y por texto visible (Ourense). En el calendario selecciona el 14/02/1990 y la hora 15:30h

## -Contacta con nosotros-

Nombre
correo@correo.es
Teléfono
Ingrese su mensaje para nosotros aquí. Nos comunicaremos con usted dentro de 2 días hábiles.
Enviar


## DIA

Domingo ▼

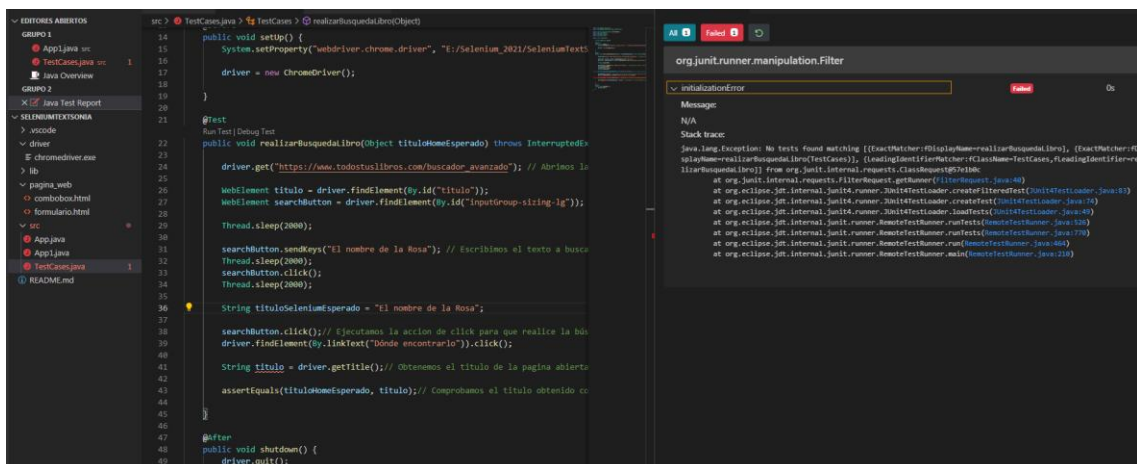
## PROVINCIA

Coruña	▲
Pontevedra	
Lugo	
Ourense	▼

## CALENDARIO

14/02/1990 15:30 

El archivo TestCases.java, no lo terminé me da error:



```

src > TestCases.java > TestCases > realizarBusquedaLibro(Object)
14 public void setUp() {
15     System.setProperty("webdriver.chrome.driver", "E:/Selenium_2021/SeleniumTestCases/");
16     driver = new ChromeDriver();
17 }
18
19 @Test
20 Run Test | Debug Test
21 public void realizarBusquedaLibro(Object tituloEsperado) throws InterruptedException {
22     driver.get("https://www.todostuslibros.com/buscador-avanzado"); // Abrimos la
23     WebElement titulo = driver.findElement(By.id("titulo"));
24     WebElement searchButton = driver.findElement(By.id("inputGroup-srlng-lg"));
25     Thread.sleep(2000);
26     searchButton.sendKeys("El nombre de la Rosa"); // Escribimos el texto a busca
27     Thread.sleep(2000);
28     searchButton.click();
29     Thread.sleep(2000);
30
31     String tituloSeleniumEsperado = "El nombre de la Rosa";
32     searchButton.click(); // Hacemos la acción de click para que realice la bús
33     driver.findElement(By.linkText("Dónde encontrarlo")).click();
34
35     String titulo = driver.getTitle(); // Obtenemos el título de la página abier
36     assertEquals(tituloEsperado, titulo); // Comparamos el título obtenido co
37
38 @After
39 public void shutdown() {
40     driver.quit();
41 }
  
```

org.junit.runner.manipulation.Filter

initializationError

Message:

N/A

Stack trace:

```

java.lang.Exception: No tests found matching [[ExactMatcher:DisplayName=realizarBusquedaLibro], [ExactMatcher:DisplayName=realizarBusquedaLibro]], [LoadingIdentifierMatcher:ClassName=TestCases, LoadingIdentifier=realizarBusquedaLibro]] from org.junit.internal.requests.ClassRequest@7d1b6b
    at org.junit.internal.requests.FilterRequest.getRunner(FilterRequest.java:40)
    at org.eclipse.jdt.internal.junit4.runner.JUnit4TestLoader.createFilterTest(JUnit4TestLoader.java:83)
    at org.eclipse.jdt.internal.junit4.runner.JUnit4TestLoader.createTest(JUnit4TestLoader.java:76)
    at org.eclipse.jdt.internal.junit4.runner.JUnit4TestLoader.loadTests(JUnit4TestLoader.java:49)
    at org.eclipse.jdt.internal.junit4.runner.RemoteTestRunner.runTests(RemoteTestRunner.java:326)
    at org.eclipse.jdt.internal.junit4.runner.RemoteTestRunner.runTests(RemoteTestRunner.java:779)
    at org.eclipse.jdt.internal.junit4.runner.RemoteTestRunner.run(RemoteTestRunner.java:484)
    at org.eclipse.jdt.internal.junit4.runner.RemoteTestRunner.main(RemoteTestRunner.java:218)
  
```

Pretendía que abriese la página de la librería, buscara el título del libro y que coincidiera el título esperado con el que realmente obtiene