



STYLE GUIDE

Álvaro Garrido Núñez

Índice

Index.html	2
Categoría.html	4
Subcategoría.html	5
Producto.html	6
Formularios	7
Cesta compra	8
Typography	9
EXTRAS	10

Index.html


Fontaneros Nucleares Empresa Referencias Instalaciones Mantenimiento Ingeniería Renovables Noticias Contacto


Identificate/Registrate
 Cesta 5


Categorías:


- Tuberías
- Cuartos de Baño
- Piscina
- Tuberías
- Bombas de Agua


Productos Destacados



59,99€



34,99€


619,99€



CALENTADORES DE GAS



619,99€



619,99€



619,99€

Ofertas Relámpago


CALENTADOR AUTOMÁTICO JUNKERS
360€


TERMO JUNKERS
249€


TERMO AUTOMÁTICO ARISTON
290€


CISTERNA GEBERIT
85€

Marcas Destacadas


Como podemos ver la primera página es el index y esto es una pequeña parte de toda la página entera más arriba hay un carrusel de 3 imágenes nada más, pero podemos apreciar lo siguiente:

Categorías: Son los diferentes productos que ofrecemos a nuestros clientes y que en todo momento puedan ver por si no les interesa lo que están viendo.


Productos destacados: Tenemos 6 productos de los cuales son los más vendidos en la tienda y les he puesto efectos, luego a la derecha tenemos una foto muy grande que pone Calentadores de Gas que en realidad son 3 fotos que van rotando ente si para que dé un efecto de publicidad en la web.

Ofertas Relámpago: En esta sección podemos ver el último stock de la tienda y que esta de rebajas y lo pongo en primer plano para que los clientes fijen su mirada en estos productos también.


Lo más vendido en Baños

#1



30€
45€

#2


30€
45€

#3


30€
45€

#4


30€
45€

ABOUT US





ABOUT US

ABOUT US

ABOUT US

ABOUT US

Sed ut perspiciatis unde omnis iste natus error sit voluptatem accusantium doloremque laudantium, totam rem aperiam, eaque ipsa quae ab illo inventore veritatis et quasi architecto beatae vitae dicta sunt explicabo. Nemo enim ipsam voluptatem quia voluptas sit aspernatur aut odit aut fugit, sed quia consequuntur.

© 2018 Copyright: Made with ❤ by @Soontrax

Esta es la parte baja de la web en la que vemos lo siguiente:

Lo más vendido: Hay 2 secciones de lo más vendido de las diferentes categorías que hay y los he ordenado por el orden de ventas y he puesto un complemento de bootstrap badges para que a primera vista se vean los más vendidos por orden numérico y luego abajo lo que costaba antes en pequeño y en grande lo que cuesta ahora.

Footer: Vemos las diferentes secciones de la web una pequeña descripción de quienes somos y un link a las redes sociales

Categoría.html

Fontaneros Nucleares Empresa Referencias Instalaciones Mantenimiento Ingeniería Renovables Noticias Contacto

Identificar/Registrar Cesta 2

Home / Categoría

Categorías:

Calefacción


Cuartos de Baño


Piscina


Tuberías


Bombas de Agua


Tuberías


Tapones

Sifones Dobles

Manguitos

Tees

Cododos

Válvula Esfera

Podemos apreciar arriba un breadcrumb que veremos en casi todas las páginas que nos indica en que parte estamos y podemos ver otra vez la parte de categoría por si el usuario desea cambiar de categoría y no le llama lo que ve actualmente y luego vemos las diferencias categorías de apartado Tuberías. El apartado que funciona es el de Cododos.

Subcategoria.html

Fontaneros Nucleares
[Empresa](#)
[Referencias](#)
[Instalaciones](#)
[Mantenimiento](#)
[Ingeniería](#)
[Renovables](#)
[Noticias](#)
[Contacto](#)

Identificate/Registerate

Cesta 2

[Home](#) / [Categoría](#) / [Subcategoría](#)

Valoración

- ☒ 5 estrellas
- ☐ 4 estrellas
- ☐ 3 estrellas
- ☐ 2 estrellas

Precio


0€
100€

49€

Marca

- ☒ Ariston
- ☐ 4 Astralpool
- ☐ Baxi Roca
- ☐ Daikin
- ☐ Fagor
- ☐ Fujitsu
- ☐ Grohe


Codos Laton



CODO M-M CON VALONA - FIG.94

Last updated 3 mins ago


Ver más [+]



CODO M-M - FIG.94

Last updated 10 mins ago

Ver más [+]






CODO M-H - FIG.92

Last updated 30 mins ago

Ver más [+]

Codos Multicapa

Ordenar Por:

Mas Vendidos

- Menos Vendidos
- Mayor Puntuación
- Menor Puntuación
- Más caro
- Más barato

Aquí podemos apreciar lo siguiente:

Panel Izquierdo: En el panel izquierdo podemos apreciar diferentes secciones de las cuales vemos que hay Valoración, Precio, Marca.

Valoración: Se puede filtrar por el número de estrellas que los usuarios han recomendado.

Precio: en un valor que podemos modificar en valor de lo que nos interese este cambio esta echo con Javascript.

Marca: Pues en este apartado podemos seleccionar las diferentes marcas que hay en esta tienda.

Atención: Solo funciona el link del primer codo de laton codo M-M con valona FIG-94

Producto.html

[Home](#) / [Categoría](#) / [Subcategoría](#) / [Producto](#)



Codo



Precio: 19,99€ Envío Gratis
Envío: 1,49€ más IVA
Cantidad: 1,49€ unidad (3906 unidades disponible)



Comprar

Añadir a la cesta

Opiniones de los usuarios

4/5

824 opiniones

681 usuarios recomiendan este producto

Josemari

★★★★★ Buena compra

27 de octubre de 2018

Lorem ipsum dolor sit amet consectetur adipiscing elit viverra mus, primis placerat condimentum laoreet phasellus hendrerit proin potenti aenean risus, facilisis penatibus felis cras pretium

A 2 personas les ha parecido esto útil

Comentar



Informar de un abuso

Como podemos apreciar Vemos una imagen en grande del producto pero hay pequeña peculiaridad que **cuando pasamos por encima** sale un imagen más grande **como un efecto lupa** y a la derecha el titulo del producto y la puntuación que tiene luego un recuador con los detalles de los precios y más abajo un botón de comprar y añadir a la cesta. Luego más abajo tenemos Los comentarios a la izquierda el total de comentarios y las opiniones sobre este producto y a la derecha los comentarios de los usuarios respecto al producto.

Formularios

Logo

Iniciar Sesión

Registrarse

☐ Recuérdame
 [Olvidaste tu Contraseña](#)

Iniciar Sesión

Login: Aquí podemos ver he decido poner un boton de Inciar Sesión y a la vez un boton de Registrarse para que el mismo usuario pueda cambiar de páginas

Logo

Iniciar Sesión

Registrarse

☐ Estoy de acuerdo con esta empresa
Política de Privacidad y Términos y Condiciones

☐ Confirmo que toda la información proporcionada es mía; Entiendo y acepto que esta empresa lo utiliza

Registro

Registro: En esta página hay 3 campos de los cuales hay que cumplirlos todos para el correcto registro y luego tenemos también unas casillas que hay que marcar para el completo registro.

Cesta compra

SHOPPING CART

Product	Quantity	Price	Action
 Grifo	<input type="text" value="1"/>	45,99€	 
 Set piezas	<input type="text" value="1"/>	60€	 

Summary

Subtotal	105,99€
Descuento	0€
Total	105,99€

[Pagar €](#)

Y cuando le demos al botón de la cesta luego al botón “ir a la cesta” veremos un resumen de todo lo qu hemos añadido al carrito y un resumen de todo lo que vale y si estamos listos le daremos a pagar.

Typography

Para los títulos he usado normalmente la etiqueta `<h2>` y `<h4>`.

También he usado mucho display flex para poder encuadrar todo mucho mejor.

Los iconos que se ven en la web los he cogido de Font awesome.

También he utilizado el componente de bootstrap breadcump solo en la página de subcategoría.



Los colores para los botones de bootstrap son btn btn-warning y btn btn-primary para los formularios y los productos.

También he usado el componente de bootstrap badges para calificar en cada producto el que más se está vendiendo.

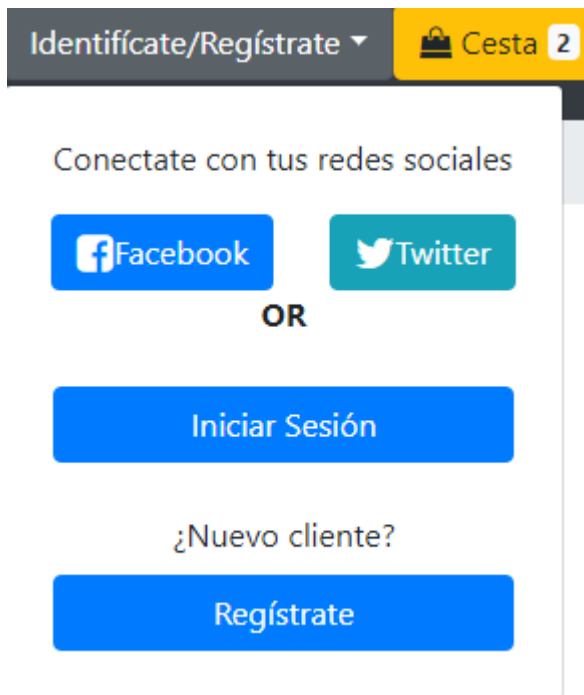
En cada página hay un breadcump cornoóligo de cada página por si el usuario decide cambiarse de página

[Home](#) / [Categoría](#) / [Subcategoría](#) / [Producto](#)

EXTRAS

Casi en todos los productos e imágenes que vemos he aplicado un efecto que cuando pasas por encima el ratón hace como una especie de zoom y esto lo que podido aplicar con código css aquí dejo el código.

Y también en la página de producto he aplicado también un efecto de lupa que lo he tenido que hacer con una librería de jquery.



Navbar: También he aplicado un efecto que se quede anclado en el top pero que se haga más grande o más pequeño las imágenes.

Luego cuando pasemos por encima del boton de Indentificarse podremos iniciar sesión con nuestras redes sociales o iniciar Sesión con una cuenta que nos hayamos creado en la web



Y cuando le demos al botón de la cesta veremos que se nos desplegará un ventana con los productos que hemos añadido a la cesta.