



**Laetitia Palogo,
Jean Alain Delobelle,
Riad Souyad, Sopanha SAO**

Sommaire

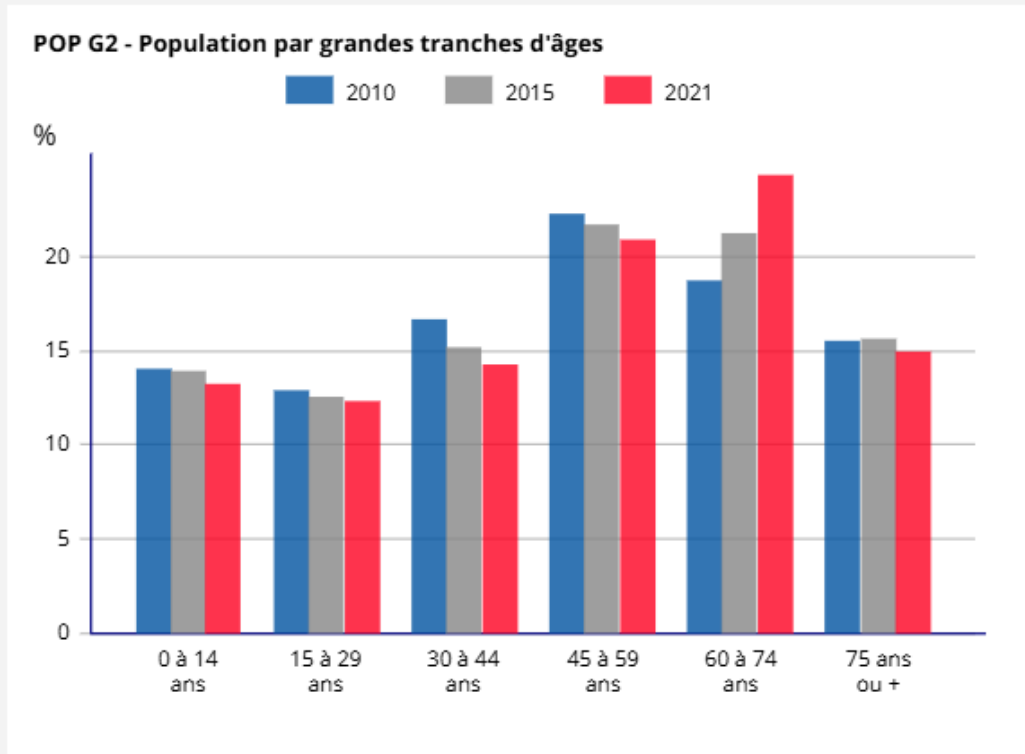
1. Collecte des données
2. Statistiques population
3. Fréquentation des cinémas de la Creuse
4. Analyse SWOT
5. Conclusion et perspectives

Collecte des données

- INSEE
- CNC
- Chambre de commerce
- Allocine.fr
- Creuse Confluence
- ARCEP

Statistiques population

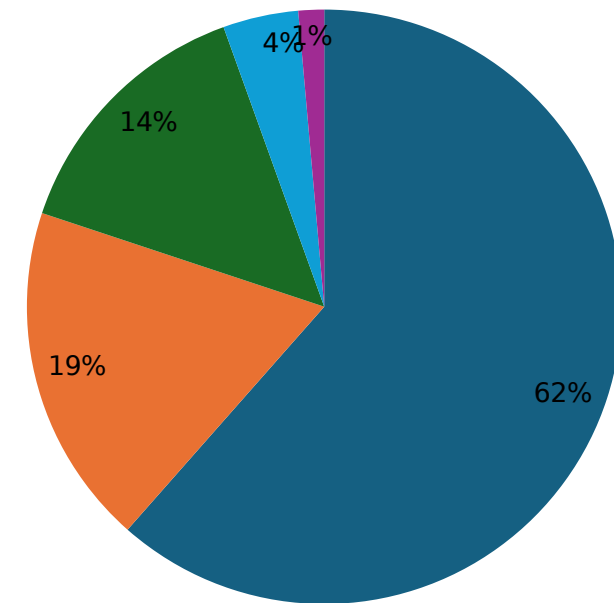
POP G2 - Population par grandes tranches d'âges



Sources : Insee, RP2010, RP2015 et RP2021, exploitations principales, géographie au 01/01/2024.

Familles selon le nombre d'enfants âgés de moins de 25 ans

- Aucun enfant
- 1 enfant
- 2 enfants
- 3 enfants
- 4 enfants ou plus



Source INSEE
RP2021

Statistiques population

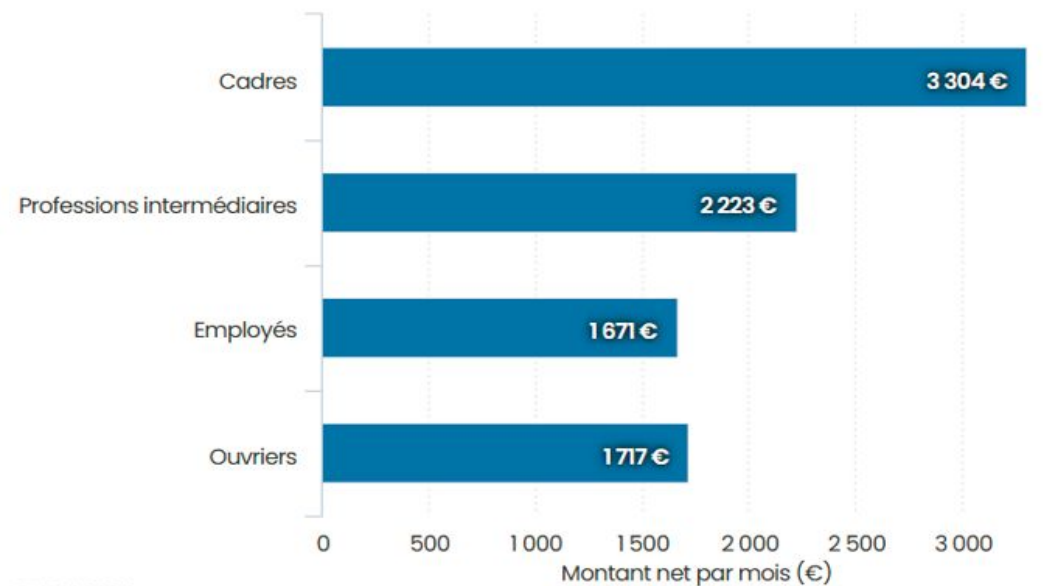
Source INSEE

Categorie socioprofessionnelle



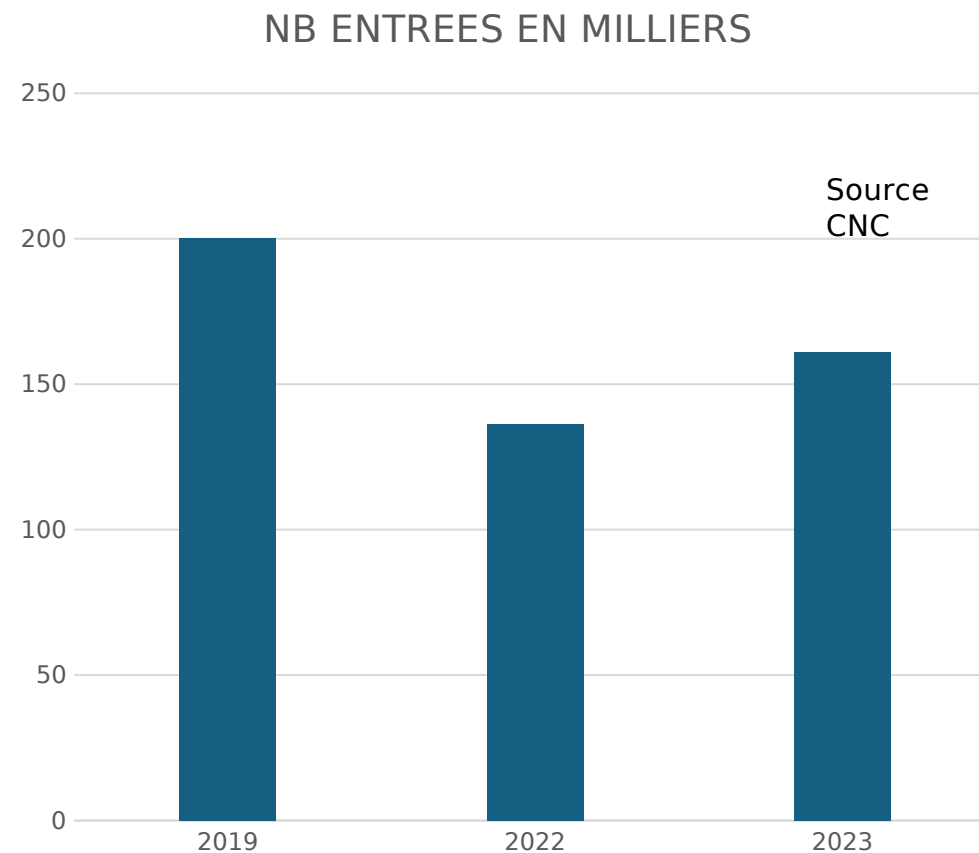
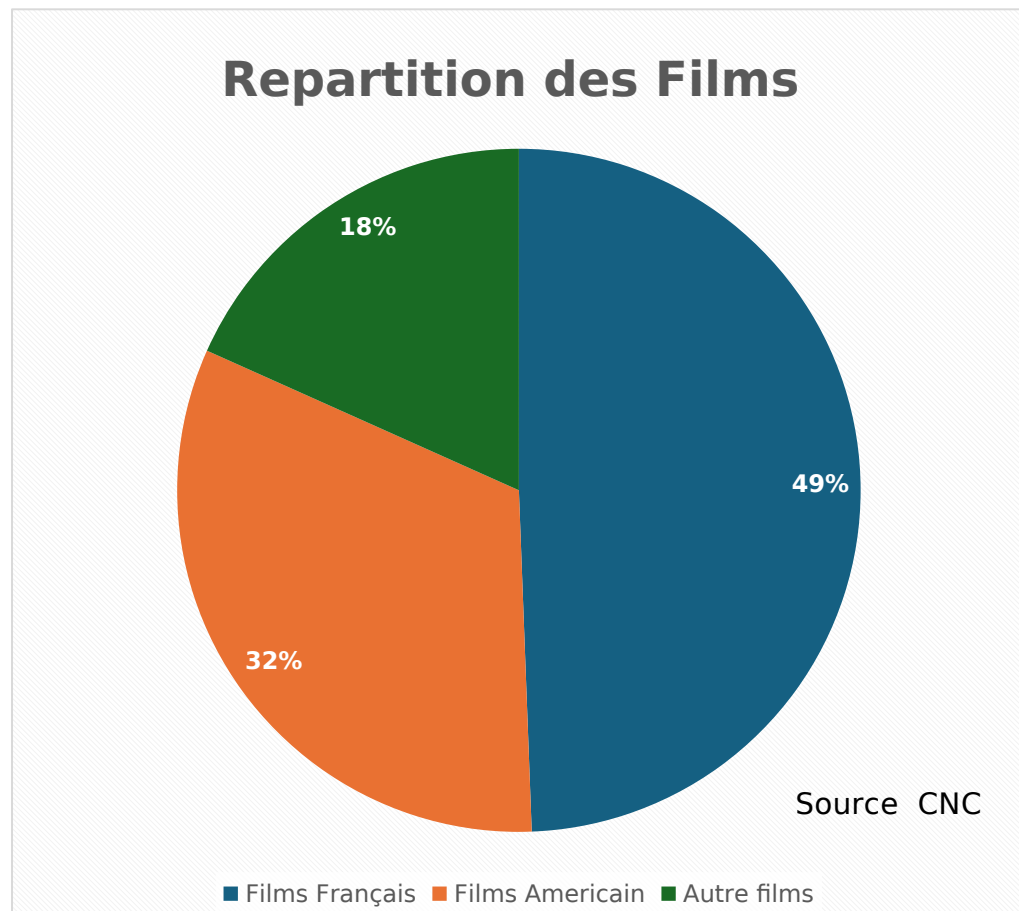
Salaires par CSP dans la Creuse

Salaires nets mensuels moyens en 2021 (source : JDN d'après l'Insee)



© JDN 2024

Fréquentation des cinémas de la Creuse



Fréquentation des cinémas de la Creuse

Localisation des cinémas



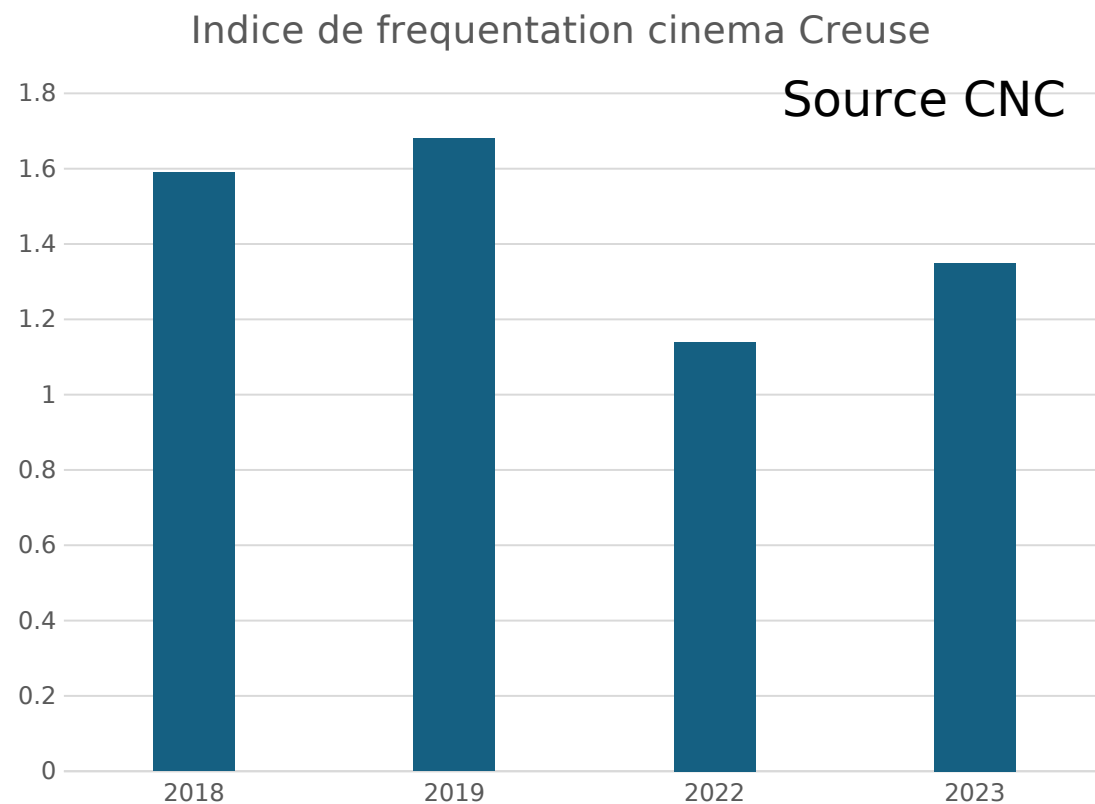
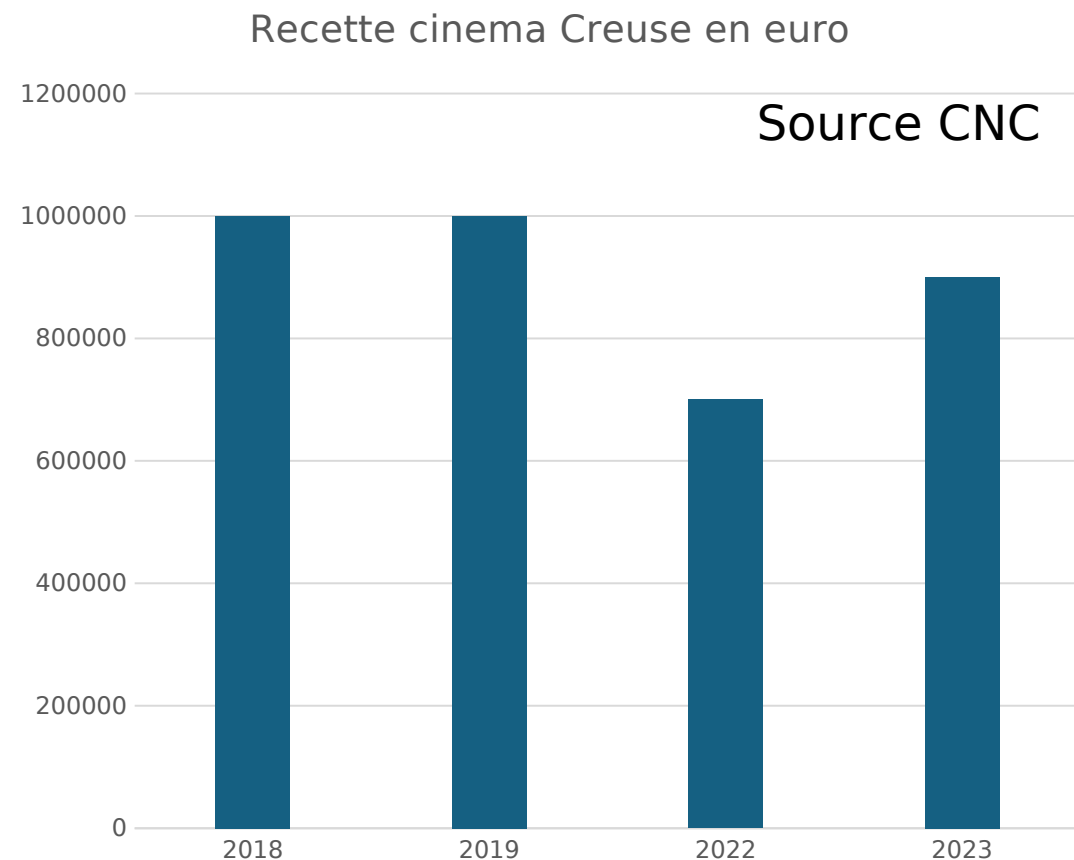
Source
Googlemaps

Tarifs des cinémas

Cinémas	Villes	Tarifs normaux (entrée)
Le Sénéchal	Guéret	8,8 €
Cinéma Alpha	Évaux-les-bains	6€
Ciné Le Marchois	La Courtine	5€
Cinéma Claude Miller	Bourganeuf	6€
Cinéma Eden	La Souterraine	7€
Cinéma le Colbert	Aubusson	7€
Cinéma Appolo	Dun-le-Palestel	5,5€

Source
Allocine.fr

Fréquentation des cinémas de la Creuse



Analyse SWOT

Forces :

- Initiatives locales (structures associatives).
- Potentiel de développement culturel en zones rurale.
-

Faiblesses :

- Faible densité de population.
- Manque d'infrastructures modernes dans certaines communes.
-

Opportunités :

- Augmentation des subventions pour la culture en milieu rural.
- Croissance des initiatives "cinéma durable" (films écoresponsables, circuits courts culturels).
-

Menaces :

- Concurrence des plateformes de streaming.
- Désengagement des jeunes publics.
-

Implantation Fibre optique dans la Creuse

	2024	2023	2022
Nombre de locaux	110 341	109 970	102 592
Locaux raccordables	104 960	85 132	62 548
Villes fibrées	254	228	186
Couverture	95%	77%	61%

Source : [observatoire du très haut débit de l'ARCEP](#)

Conclusion et perspectives

- Cette étude permettra de définir les opportunités de développement et d'amélioration des services cinématographiques dans la Creuse.
- En parallèle, elle peut servir de base pour solliciter des financements publics ou privés afin de dynamiser l'offre culturelle dans ce territoire.