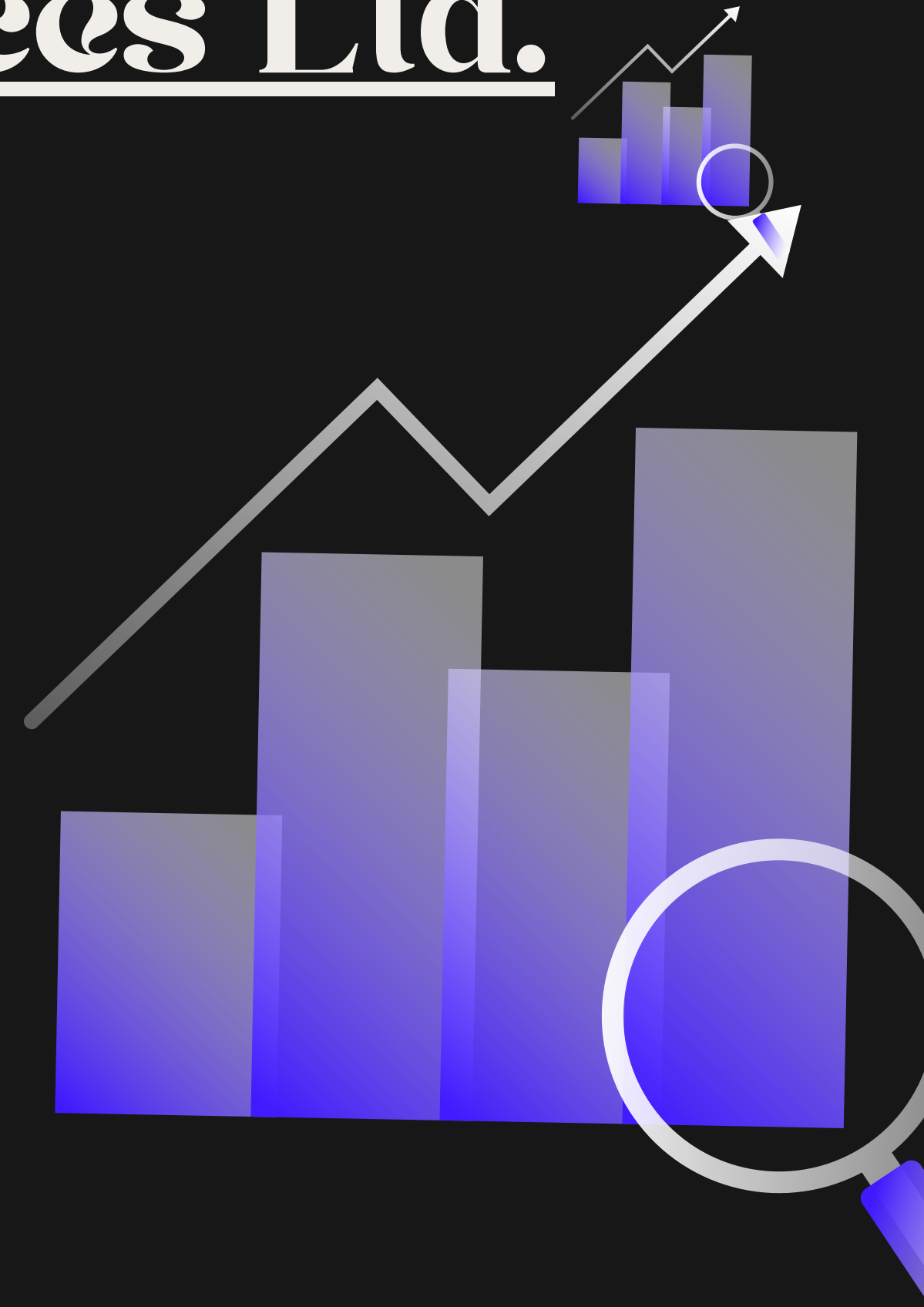




North Financial Services Ltd.



Présenté par: Reem Bouqueau

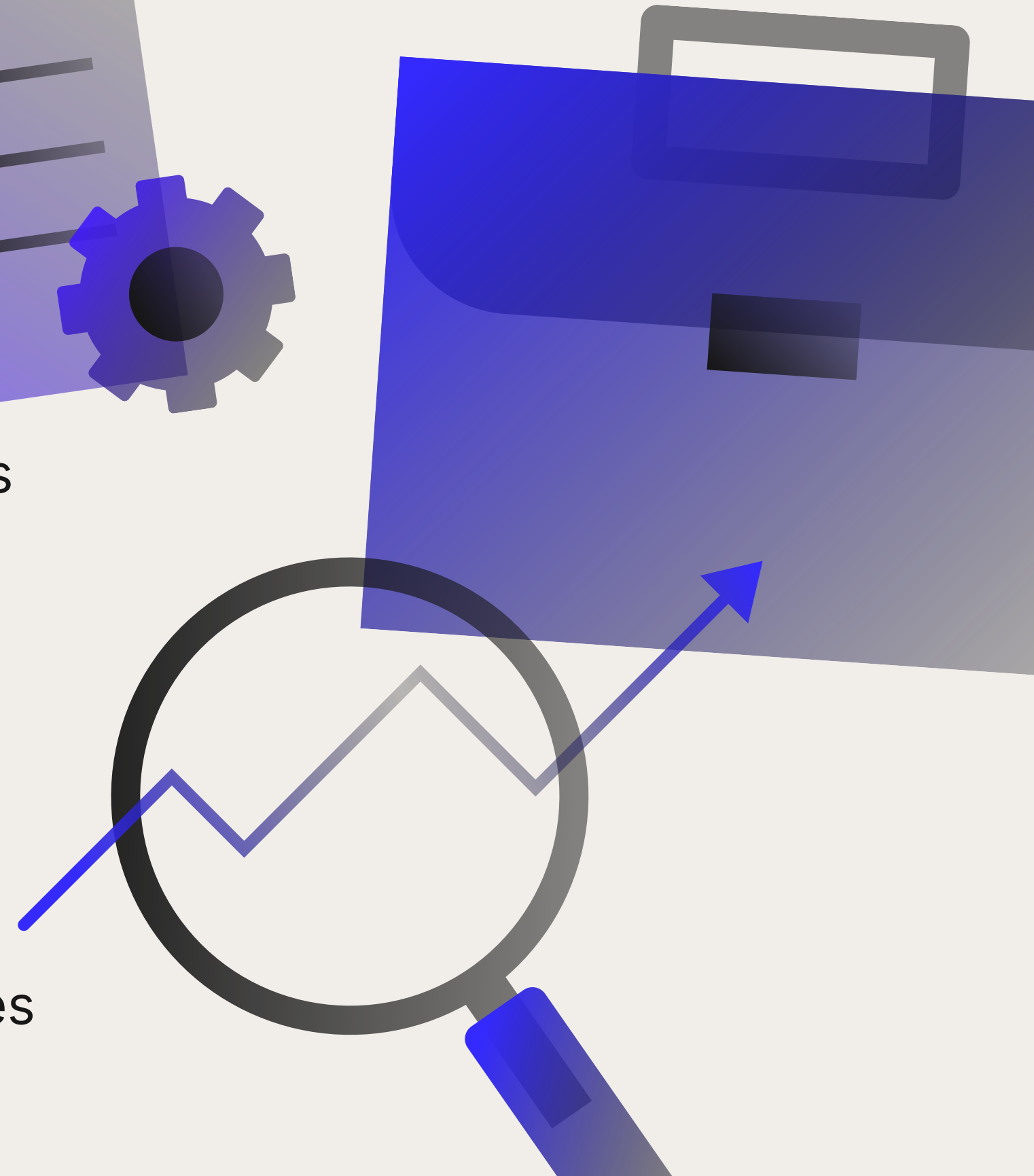
Qui sommes?


North Financial Services



Est un **institut financier** spécialisé dans l'analyse des marchés boursiers et le développement de stratégies d'investissement innovantes. Grâce à **une expertise approfondie** en finance quantitative et en analyse de données, notre mission est de **fournir des recommandations précises** et exploitables à nos clients.

L'équipe comprend des **analystes financiers**, des **data scientists** et des **conseillers en investissement**, tous dévoués à maximiser la valeur pour nos partenaires.





Objectifs principaux

- **Étudier les variations historiques** des actions d'Apple pour dégager des tendances et des corrélations pertinentes.
- **Identifier les opportunités** d'investissement en analysant les tendances et les signaux de marché.
- **Proposer des indicateurs clés** pour surveiller les performances futures et guider les stratégies d'investissement.



Analyse des Tendances Historiques


- **Variation** moyenne mensuelle du prix Apple.
- **Taux** de rendement quotidien.
- **Relation** entre le prix d'Apple et les variations du SP500.

Indicateurs Clés de Performance (KPIs)





Résultats Attendus





- **Identification des signaux prédictifs** pour anticiper les mouvements d'Apple.
- **Dashboard interactif** de Power BI pour suivre les KPIs.
- **Rapport sur les tendances** et recommandations stratégiques.

Conclusion & aide a decison



- **La performance** d'Apple est étroitement liée au S&P 500, reflétant les tendances générales du marché.
- **Les rendements** et les analyses techniques permettent d'évaluer son risque et sa dynamique.
- **Le S&P 500** sert de référence, mettant en lumière la force relative d'Apple et son alignement avec les conditions du marché.





Questions?