

Investissement et durée  
des contrats

Évolution des contrats par  
année

Stats joueurs et garantis

Sport

All

Année

All

91

Nombre de joueurs

55

Nombre d'équipe

6.87

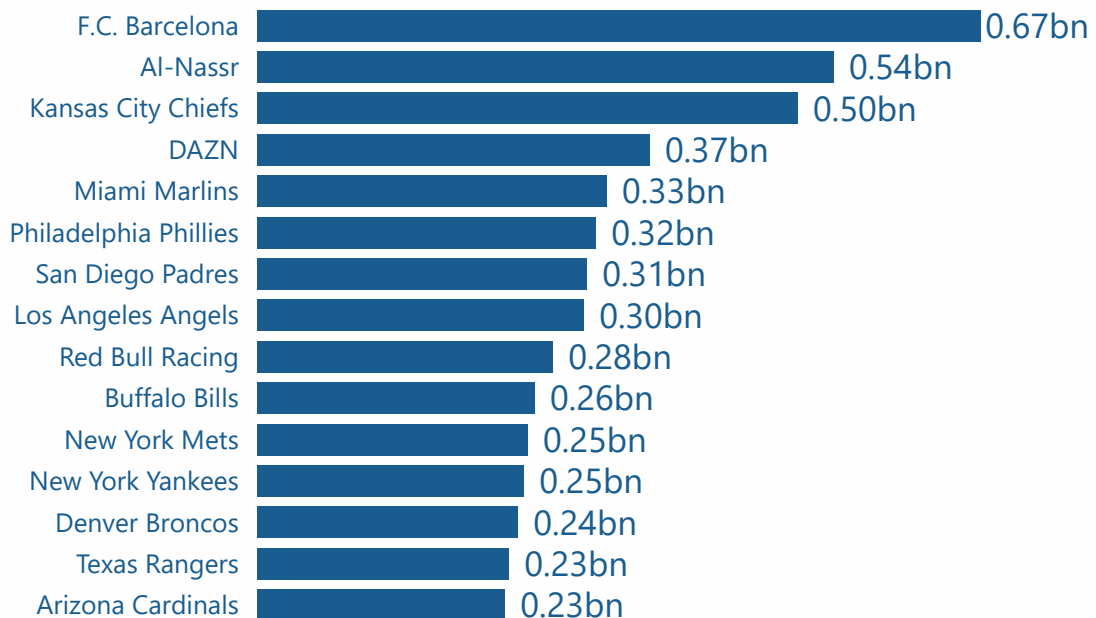
Durée moyenne des contrats

225.92M

Valeurs moyennes des contrats

## Equipes investissant le plus dans les contrats sportifs

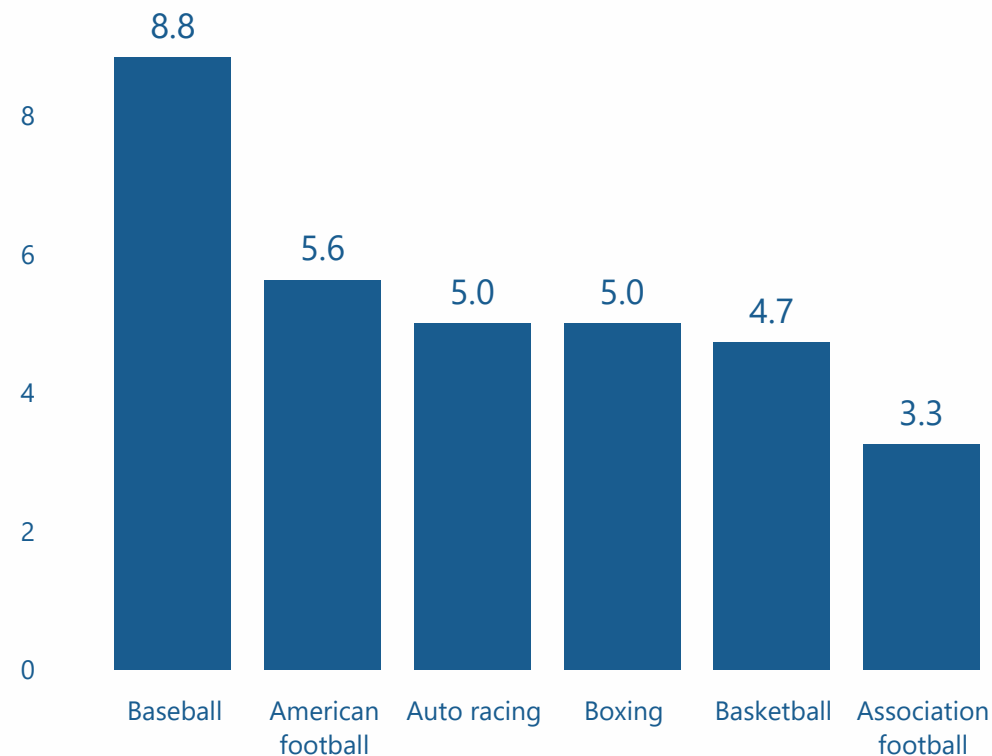
Equipe



Moyenne en \$ USD des contrats signés

## Durée moyenne des contrats par sport

Durée moyenne des contrats



Sport

Investissement et durée  
des contrats

Évolution des contrats par  
année

Stats joueurs et garantis

Sport

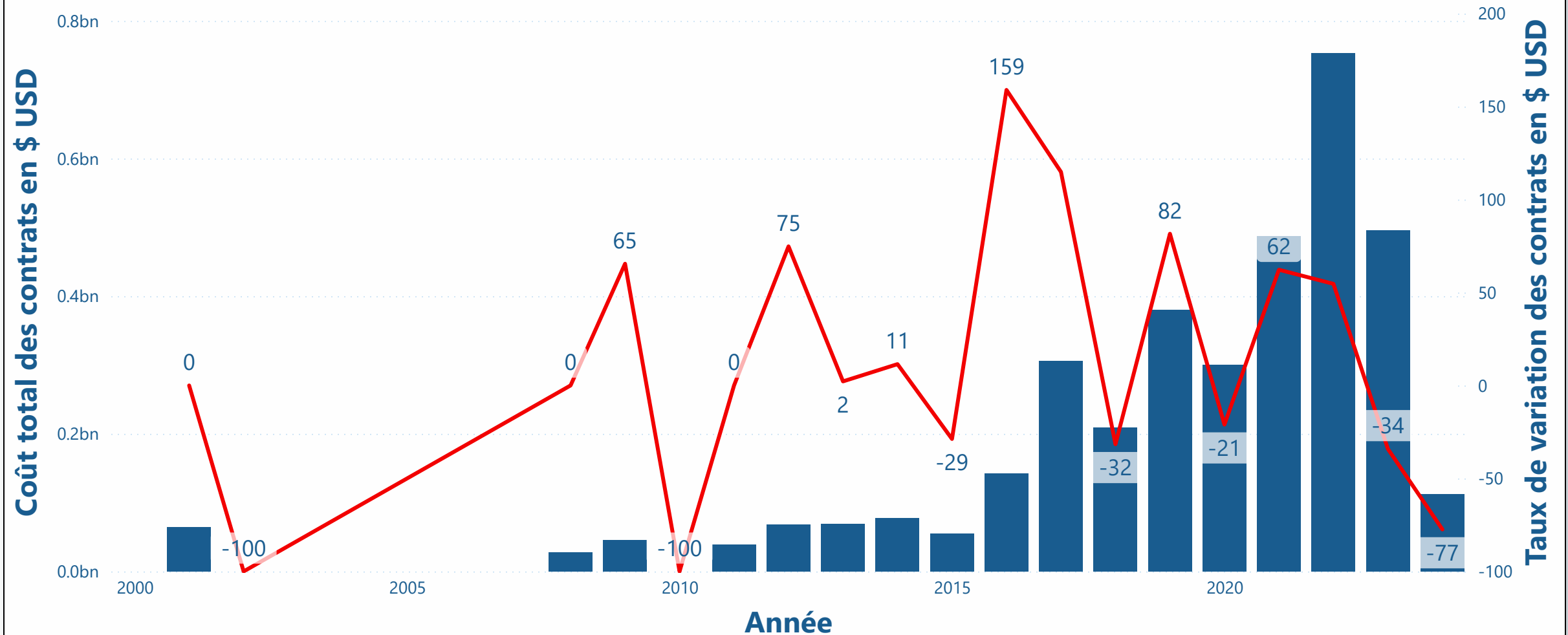
All

Année

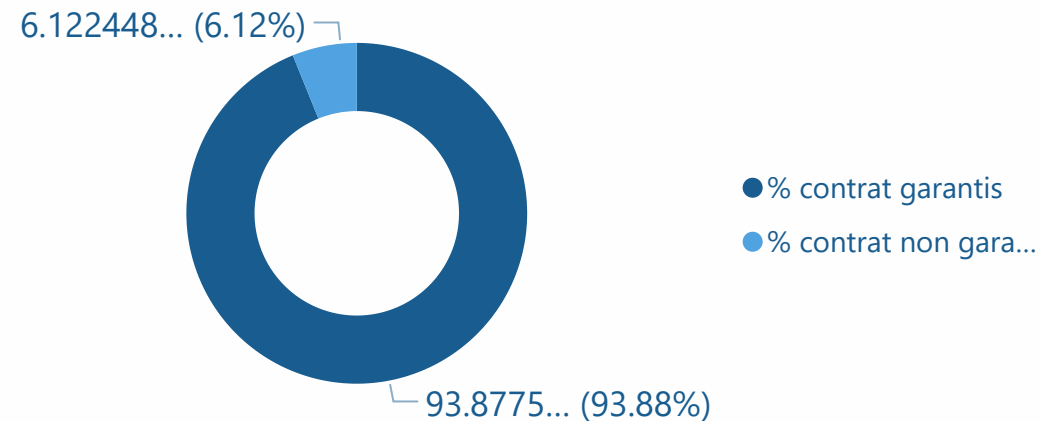
All

## Évolution des contrats en \$ USD par année

● total\_contracts\_by\_year ● variation\_contracts\_percent



## Répartition des contrats garantis et non garantis par joueur



## Top 10 des contrats les plus élevés

Nom athlètes	Montant total en \$ USD	Durée moyenne des contrats
Lionel Messi	674000000	4.00
Cristiano Ronaldo	536336818	2.50
Alex R	527000000	10.00
Patrick M	503000000	10.00
Mike Trout	426500000	12.00
Stephen Strasburg	420000000	7.00
Stephen Curry	416512454	4.50
Deshaun Watson	407500000	5.50
Devin Booker	382253000	4.50
Karl-Anthony Towns	382253000	4.50
Total	4675355272	6.28

## Répartition des contrats garantis et non garantis par sport

