

Formation de DEVELOPPEUR-INTEGRATEUR DE SOLUTIONS INTRANET/INTERNET

Promotion : 2016/2017

RAPPORT DE STAGE

Thème du stage : MISE EN PLACE D'UN SITE INTERNET

Stage effectué du 24 avril au 30 juin 2017

Dans l'entreprise : NET & BUSINESS

Rapport CONFIDENTIEL : ☐ Non ☐ Oui

Ce rapport a été rédigé par :	Nom du stagiaire : LEMAIRE	Prénom : SOPHIE	Signature :
Le contenu de ce rapport a été vérifié par l'entreprise :	Nom du vérificateur : MATIGOT	Prénom : SANDRA	Signature et cachet :

Table des matières

REMERCIEMENTS :	4
INTRODUCTION :	4
I – ENTREPRISE D’ACCUEIL NET & BUSINESS :	4
A – PRESENTATION DE L'ENTREPRISE	4
1. REFERENCE DES CLIENTS :	6
B – HISTORIQUE DE L'ENTREPRISE NET & BUSINESS	7
1. ORGANIGRAMME :	8
II – MES MISSIONS :	9
A– TRAVAIL DEMANDE	9
B – ANALYSE : SPECIFICATIONS A RESPECTER, CAHIER DES CHARGES	9
C– LES OUTILS DISPONIBLES (MATERIELS, LOGICIELS, ETC...)	9
D – SOLUTION PROPOSEE ET REALISEE	9
E – LE TRAVAIL EFFECTUE :	10
1. ETAT DU PROJET A L’ENTREE EN STAGE	10
2. CAPTURE D'UN MODELE D'IMPRIMANTE DU COTE ADMIN SUR OSCOMMERCE :	11
3. CAPTURE D'UNE FICHE IMPRIMANTE DU COTE PUBLIC DU SITE :	12
4. SUITE DE LA CAPTURE DE LA FICHE IMPRIMANTE :	13
III – BILAN :	14
A – PERFORMANCES DE LA SOLUTION REALISEE	14
B – DEFAUTS ET INCONVENIENTS / AMELIORATIONS A APPORTER	14
C – EXTENSIONS EVENTUELLES	14
IV – CONCLUSION :	14
A – MES ACQUIS PERSONNELS AU COURS DU STAGE	14
B – MON ANALYSE	15
C – ET APRES ?	15
VI – ANNEXES :	16
1. ANNEXE 1 :	16
2. ANNEXE 2 :	17
3. ANNEXE 3 :	18
4. ANNEXE 4 :	19
5. ANNEXE 5 :	20
6. ANNEXE 6 :	21
7. ANNEXE 7 :	22
8. ANNEXE 8 :	23
9. ANNEXE 9 :	24
10. ANNEXE 10 :	25
11. ANNEXE 11 :	26
12. ANNEXE 12 :	27
13. ANNEXE 13 :	28
14. ANNEXE 14 :	29
15. ANNEXE 15 :	30

16.	ANNEXE 16 :	31
17.	ANNEXE 17 :	32
18.	ANNEXE 18 :	33
19.	ANNEXE 19 :	34

REMERCIEMENTS :

Je souhaite tout d'abord remercier Monsieur DEVALLIERE Tony au poste de Direction d'avoir accepté de m'accueillir comme stagiaire au sein de son entreprise Net & Business.

Je remercie ensuite mon maître de stage, Madame MATIGOT Sandra, qui, tout au long du stage m'a conseillée et accompagnée lors de mes activités.

J'adresse également mes remerciements aux salariés LAFFAIRE Pierre, COLMART Renaud, BLOT Alexandre, GAVAUD Christophe et THABAULT Alexia pour l'accueil chaleureux et les conseils prodigués tout au long de mon stage.

INTRODUCTION :

En formation de DISII (Développeur Intégrateur de Solutions Intranet Internet) à CCI DE L'INDRE à CHATEAUROUX, j'ai effectué mon stage au sein de NET & BUSINESS, située à 44 rue Victor Hugo 36200 ARGENTON SUR CREUSE, du 24/04/2017 au 30/06/2017.

Grâce à cette expérience pratique, j'ai eu l'opportunité de découvrir le métier de Développeur pour CMS ainsi qu'un peu de Commercial.

J'ai développé de nombreuses compétences telles que l'autonomie, rigueur, persévérance.

Ce stage est un tremplin pour mon avenir professionnel. En effet, il finalise mon parcours en DISII et me conforte dans mon choix professionnel. J'ai appris à avoir confiance en moi pour ce métier en me prouvant que j'ai les compétences pour celui-ci.

I – ENTREPRISE D'ACCUEIL NET & BUSINESS :

A – PRESENTATION DE L'ENTREPRISE

L'entreprise est spécialisée dans le domaine de l'informatique et de l'internet pour les professionnels.

C'est une entreprise dont le siège social est situé au centre de l'Indre à Argenton sur Creuse (30 Km de Châteauroux et de Le Blanc et 40 km de La Châtre), Net & Business intervient principalement sur toutes les listes de maintenance des départements 87, 36, 23, 18, 03 et 37 et également en national.

L'entreprise fournit les services suivants :

- Fourniture de matériel informatique,
- Mise en place de solutions réseaux (configuration de serveurs, mise en place de Firewall, câblage, etc....),
- Conseil en équipement informatique,
- Maintenance de parcs informatiques,
- Réparation et évolution de stations informatiques,
- Solution de gestion clés en main,
- Assistance téléphonique Formation.

Ses prestations de solutions Informatique permettent la mise en place de réseaux sécurisées avec serveurs, routeurs, l'optimisation de matériel existant avec mise en place de planning de renouvellement de parcs et mise en place de solution de Gestion.

L'entreprise a développé des valeurs qu'elle s'efforce de mettre tous les jours en œuvre.

Les besoins en informatique et internet étant toujours plus importants, Net & Business se présente comme étant une société d'avenir.

Net & Business s'est fixé comme objectif d'être performante face à la croissance des demandes pour accompagner les structures dans leurs exigences informatiques.

Net & Business a développé des solutions clefs en main avec toute la sécurité nécessaire afin de bénéficier de la nouvelle technologie qui est la VoIP (Voice Over Internet Protocol).

Net & Business commence à acquérir une solide notoriété au niveau national (structures telles que l'Equipe, La Dépêche du Midi, Elextrolux, ou encore Siraga) comme au niveau européen (projets tels que Tide Puglia et Hermès en Italie) ce qui forge l'identité de l'entreprise.

1. REFERENCE DES CLIENTS :



Nos références - Nos Clients

➔ Les entreprises suivantes nous ont fait confiance sur leurs projets informatique et nous en les remercions...

Siraga

Siraga Engineering

GoAvec

Ligue de
Gymnastique
Francaise

La Dépêche du Midi

Groupe autissier

L'Union

Groupe Solvay

Groupe GPL
Industrie

EPMM

Carimpex

Ligue de Voile
Francaise

Ligue d'aviron
Francaise

Casino de Dieppe

Ligue de
Rollerskating
Francaise

Mairie de Dieppe
(Seine maritime)

SMTG

Pour que nos points forts soient les vôtres...

L'entreprise à des enjeux tels que relever tous les défis avec son caractère polyvalent et son éventail de réalisations.

B – HISTORIQUE DE L'ENTREPRISE NET & BUSINESS

L'entreprise a été créée le 17 juin 2000 par Monsieur DEVALIERE Tony.

Net & Business est une société à responsabilité limitée qui est active depuis 17 ans.

Implantée à SAINT MARCEL, elle est spécialisée dans le secteur d'activité de la tierce maintenance de systèmes et d'applications informatiques. Son effectif est compris entre 6 et 9 salariés.

Elle avait également un établissement secondaire sur DIEPPE créer en Octobre 2009 et qui a fermé le 04 mars 2013.

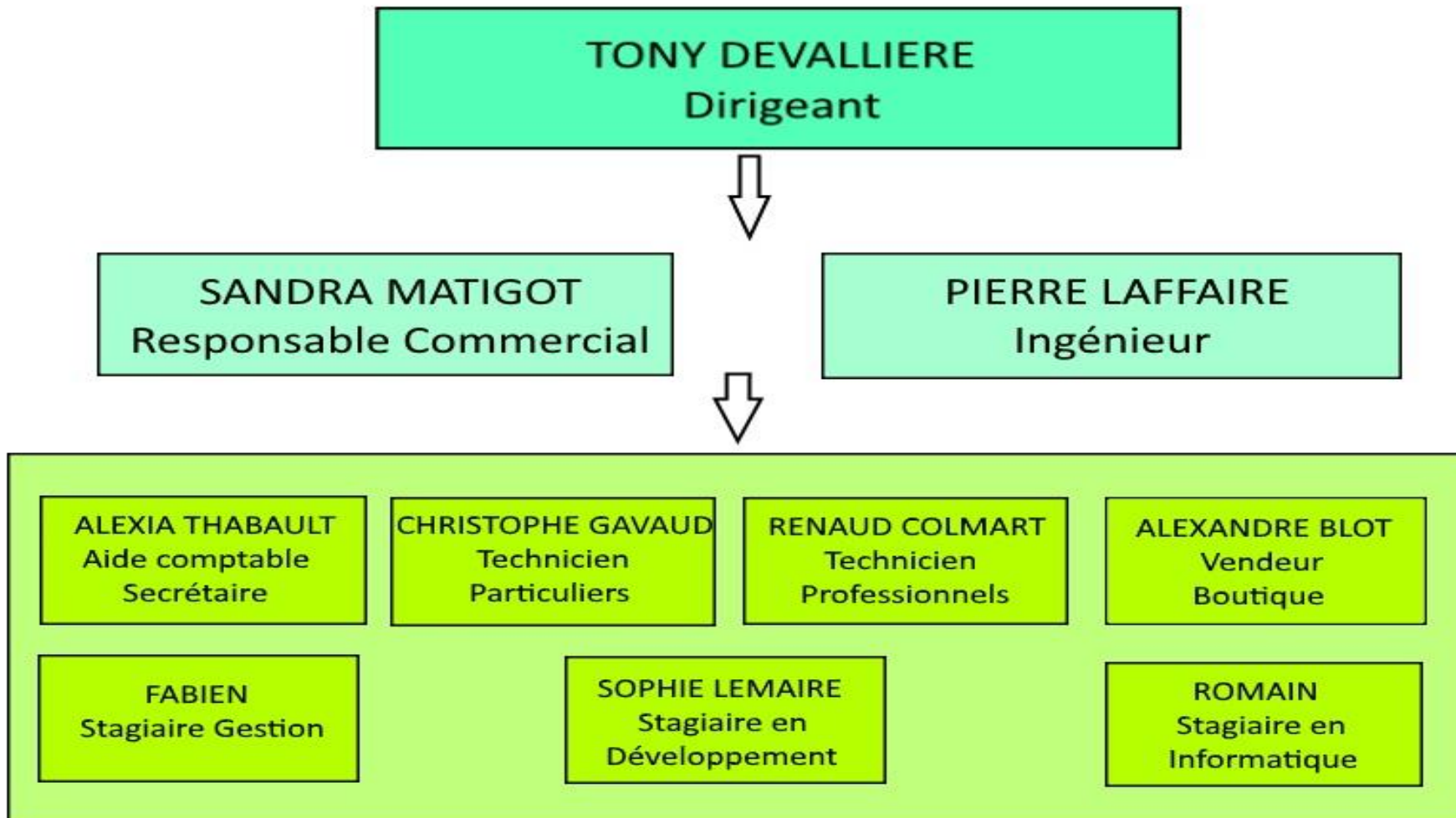
Sur l'année 2011 elle réalise un chiffre d'affaires de 2 498 300 €.

Le total du bilan a augmenté de 16,04 % entre 2010 et 2011.

Net & Business s'agrandit le 31 mars 2014 avec un établissement secondaire sur LIMOGES, un autre également à la même date sur ARGENTON SUR CREUSE.

Je joins un organigramme du personnel d'Argenton sur Creuse, société dans laquelle j'ai exercé mes dix semaines de stage.

1. ORGANIGRAMME :



II – MES MISSIONS :

A– TRAVAIL DEMANDE

Il m'a été demandé de faire la mise en place d'un site internet.

Pour cela, on m'a confié :

- Une sélection de produits, je devais faire la création de leurs fiches en HTML, CSS et JAVASCRIPT,
- Je devais trouver les informations concernant les imprimantes et les consommables ainsi que leurs tarifs pour pouvoir ensuite faire leur mise en ligne.

B – ANALYSE : SPECIFICATIONS A RESPECTER, CAHIER DES CHARGES

Il y avait quelques spécifications à respecter comme faire :

- Attention pour la marge de la photo,
- Réduire la description des articles qui est beaucoup trop longue,
- Faire attention à laisser les mêmes produits stars suivant les catégories "professionnels" et "particuliers",
- Insérer les caractéristiques techniques dans les fiches des articles,
- Mettre le bouton Ajouter au panier à tous les articles,
- Retirer un peu de produits liés suivant l'article choisi,

C– LES OUTILS DISPONIBLES (MATERIELS, LOGICIELS, ETC...)

J'ai eu un ordinateur à disposition avec la liaison internet. Je me suis servi de "sublime text", "notepad ++", "libre office", "Github", "osCommerce" et "wordpress".

Je me suis servi principalement de sublime text et osCommerce.

D – SOLUTION PROPOSEE ET REALISEE

J'ai commencé par faire un schéma avec PAINT.NET pour savoir comment organiser ma fiche. (Voir Annexe 13)

Pour plus de vu sur mon travail, je me suis fait des fiches journalières ainsi qu'un diagramme de Gantt que vous trouverez en Annexe 14, Annexe 15, Annexe 16 et Annexe 17.

J'ai refait toute la fiche du produit afin qu'elle soit plus claire, j'ai réduit la description principale en faisant des boutons qui permettent de classer les différentes informations du produit et d'alléger la page principale.

J'ai incorporé les caractéristiques techniques de chaque produit dans la fiche. (Voir Annexe 1 et Annexe 2).

J'ai veillé à ce que le bouton "Ajouter au panier" soit bien sur tous les produits en le mettant automatiquement sur la fiche. (Voir Annexe 3)

J'ai fait attention également à ce qu'il n'y ai pas trop de produits liés ensemble.

J'ai repris une fiche qui n'était pas coder et je l'ai refaite en HTML et CSS avec un peu de JAVASCRIPT.

J'ai trié ce que j'allais mettre dans mes différentes catégories. (Voir Annexe 4).

J'ai séparé les différentes informations par catégories que j'ai mise sur d'autres pages grâce aux différents boutons créer en partie avec du JAVASCRIPT pour permettre de cacher les différents tableaux suivants sur quel bouton on aura cliqué. (Voir Annexe 5, Annexe 9, Annexe 10 et Annexe 11).

J'ai fait une partie caractéristique et une partie présentation afin d'épurer la fiche principale du produit. (Voir Annexe 6, Annexe 7 et Annexe 8).

J'ai organisé mes tableaux en faisant 2 colonnes, une pour les caractéristiques et une pour les détails. J'ai fait une colonne avec une largeur de 30 % et une colonne de 80 %.si je l'ai fait ainsi c'est pour avoir plus de place pour le détail.

J'ai fait une ligne sur deux de couleur blanche et une de couleur bleu afin qu'il y ai une meilleure visibilité.de l'ensemble (Voir Annexe 3).

Après avoir fait l'essai sur un produit, je l'ai refait pour toutes les autres (imprimantes), je l'ai reproduit également sur une partie des consommables mais je n'ai pas fini.

E – LE TRAVAIL EFFECTUE :

1. ETAT DU PROJET A L'ENTREE EN STAGE

2. CAPTURE D'UN MODELE D'IMPRIMANTE DU COTE ADMIN SUR OSCOMMERCE :

Lexmark X544n

521.74€

Caractéristiques

qualité,Port USB en façade pour imprimer et numériser en toute liberté,Disponibilité de cartouches Lexmark très haute capacité (6 000 pages en noir, 4 000 pages en couleur),Volume mensuel recommandé : de 800 à 3 000 pages,Cartouches fournies : Noir 2 500 pages et couleur 2 000 pages ,Présentation

3e Impression recto-verso Non disponible

Réduisez vos coûts grâce aux cartouches très grande capacité et optimisez

vos performances avec une large gamme de fonctions de numérisation avancées. Caractéristiques techniques

Capacité de chargement papier, standard Jusqu'à 250+1 feuilles (75 g/m²)

Marque Lexmark,Nom du produit Lexmark X544n,Technologie d'impression Laser - couleur,Fonction Copie couleur,Fax couleur,Impression couleur,Numérisation

couleur,Numérisation en réseau,Ecran 16 caractère, sur deux lignes de l'affichage à cristaux liquides,Dimensions(mm - H x L x P) 463 x 440 x 537 mm,Volume mensuel

recommandé 800 - 3000 pages,Environnement d'exploitation,Température: de 16 à 32°C ,Humidité : 8 à 80 % d'humidité relative,Altitude: de 0 à 3048 mètres;Cartouche(s) livrée(s) avec

l'imprimante,Cartouche Return Programme noir 2 500* pages ,Cartouches Return Programme couleur 2 000* pages

Vitesse d'impression (A4, noir) Jusqu'à 23 pages par minute,Vitesse d'impression (A4, couleur) Jusqu'à 23 pages par minute,Résolution d'impression, noir 1200 x 1200 ppp,Qualité Couleur 4800 (1200 x 600 ppp)

Résolution d'impression, couleur 1200 x 1200 ppp,Qualité Couleur 4800 (1200 x 600 ppp)

Processeur 500 MHz,Mémoire, standard 128 Mo

15 Capacité de chargement papier, maximum Jusqu'à 900 +1 feuilles (75 g/m²)

Capacité papier en sortie, standard Jusqu'à 150 feuilles (75 g/m²)

Mémoire maximum 640 Mo Disque Dur non disponible

Dimensions des supports acceptés A4,A5,Executive,Folio ,JIS-B5,Legal US,Lettre US,Universel ,Oficio ,A6

Connectivités ports Fast Ethernet ,Port Hi-speed USB 2.0 Spécification certifiée (Type B), Port USB PictBridge certifié,Port USB en façade compatible avec la spécification USB 2.0 (type A)

Ports réseau en option Serveur d'impression sans fil Lexmark N4050e 802.11g (impression uniquement),MarkNet™ N7020e Gigabit Ethernet externe

Méthode d'impression réseau,LPR/LPD,IP direct (Port 9100) ,IP amélioré (Port 9400),FTP, TFTP,IPP 1.1 (Internet Printing Protocol)

Gestion du papier (standard) Réceptacle papier 150 feuilles,Emplacement pour alimentation manuelle feuille à feuille ,Bac d'alimentation 250 feuilles

Systèmes d'exploitation Apple Macintosh supportés Apple Mac OS X, Apple Mac OS 9.x

Jusqu'à 23 ppm en noir et en couleur,Fax et numérisation recto verso de haute Capacité papier en sortie, maximum,,Jusqu'à 150 feuilles (75 g/m²)

Niveau sonore en fonctionnement 48 dB, Duplex Print Noise Level, Operating 51 dB,Quiet Mode 45 dB, Niveau sonore scanner, en fonctionnement 45 dB

Server 2003 courir Terminal Services,Microsoft Windows 2000 Server courir Terminal Services,Microsoft Windows Server 2003 x64 ,Microsoft Windows Server 2003 x64 courir Terminal Services

,Microsoft Windows Vista ,Microsoft Windows Vista x64 ,Microsoft Windows Server 2008,Microsoft Windows Server 2008 x64,Microsoft Windows Server 2008 avec Terminal Services ,Microsoft

Windows Server 2008 x64 avec TerminalServices,Microsoft Windows 7

Capacité de chargement papier pour Copie / Fax / Scanner (ADF - Chargeur automatique de documents) Jusqu'à 50 feuilles (75 g/m²)

Option de finition Non

Capacité papier en sortie pour Copie /

4000 pages en couleur (ADF - Chargeur automatique de documents) Jusqu'à 50 feuilles (75 g/m²)



3. CAPTURE D'UNE FICHE IMPRIMANTE DU COTE PUBLIC DU SITE :

» Imprimantes Monochromes (4)

» Imprimantes Multifonctions (12)

BROTHER
EPSON EXPRESSION HOME
EPSON EXPRESSION PREMIUM
EPSON WORKFORCE PRO (4)
KONICA (4)
LEXMARK (1)
SAMSUNG (3)

» Imprimantes Multifonctions N & B (9)

» Consommables (198)

» Options (20)

» Ecran TFT

» Téléphonie

FAIRE CONNAÎTRE

Envoyer cet article à un ami(e).

Blog



Lexmark X544n
[X544n]



Cliquer pour agrandir

Caractéristiques

qualité,Port USB en façade pour imprimer et numériser en toute liberté,Disponibilité de cartouches Lexmark très haute capacité (6 000 pages en noir, 4 000 pages en couleur),Volume mensuel recommandé : de 800 à 3 000 pages,Cartouches fournies : Noir 2 500 pages et couleur 2 000 pages ,Présentation

Impression recto-verso Non disponible

Réduisez vos coûts grâce aux cartouches très grande capacité et optimisez

vos performances avec une large gamme de fonctions de numérisation avancées. Caractéristiques techniques

Capacité de chargement papier, standard Jusqu'à 250+1 feuilles (75 g/m²)

Marque Lexmark,Nom du produit Lexmark X544n,Technologie d'impression Laser - couleur,Fonction Copie couleur,Fax

couleur,Impression couleur,Numérisation couleur,Numérisation en réseau,Ecran 16 caractères, sur deux lignes de

l'affichage à cristaux liquides,Dimensions(mm - H x L x P) 463 x 440 x 537 mm,Volume mensuel recommandé 800 -

3000 pages,Environnement d'exploitation,Température: de 16 à 32°C ,Humidité : 8 à 80 % d'humidité relative,Altitude: de 0 à 3048 mètres;Cartouche(s) livrée(s) avec l'imprimante,Cartouche Return Programme noir 2 500* pages

,Cartouches Return Programme couleur 2 000* pages

Vitesse d'impression (A4, noir) Jusqu'à 23 pages par minute,Vitesse d'impression (A4, couleur) Jusqu'à 23 pages par

minute,Résolution d'impression, noir 1200 x 1200 ppp,Qualité Couleur 4800 (1200 x 600 ppp)

Résolution d'impression, couleur 1200 x 1200 ppp,Qualité Couleur 4800 (1200 x 600 ppp)

Processeur 500 MHz,Mémoire, standard 128 Mo

Capacité de chargement papier, maximum Jusqu'à 900 +1 feuilles (75 g/m²)

Capacité papier en sortie, standard Jusqu'à 150 feuilles (75 g/m²)

Mémoire maximum 640 Mo Disque Dur non disponible

Dimensions des supports acceptés A4,A5,Executive,Folio ,JIS-B5,Legal US,Lettre US,Universel ,Oficio ,A6

Connectivités ports Fast Ethernet ,Port Hi-speed USB 2.0 Spécification certifiée (Type B), Port USB PictBridge certifié,Port USB en façade compatible avec la

spécification USB 2.0 (type A)

Ports réseau en option Serveur d'impression sans fil Lexmark N4050e 802.11g (impression uniquement),MarkNet™ N7020e Gigabit Ethernet externe

Méthode d'impression réseau,LPR/LPD,IP direct (Port 9100),IP amélioré (Port 9400),FTP, TFTP,IPP 1.1 (Internet Printing Protocol)

Gestion du papier (standard) Réceptacle papier 150 feuilles,Emplacement pour alimentation manuelle feuille à feuille ,Bac d'alimentation 250 feuilles

Systèmes d'exploitation Apple Macintosh supportés Apple Mac OS X, Apple Mac OS 9.x

Jusqu'à 23 ppm en noir et en couleur,Fax et numérisation recto verso de haute Capacité papier en sortie, maximum,Jusqu'à 150 feuilles (75 g/m²)

Niveau sonore en fonctionnement 48 dB, Duplex Print Noise Level, Operating 51 dB, Quiet Mode 45 dB, Niveau sonore scanner, en fonctionnement 45 dB

Server 2003 courir Terminal Services,Microsoft Windows 2000 Server courir Terminal Services,Microsoft Windows Server 2003 x64 ,Microsoft Windows Server 2003

x64 courir Terminal Services ,Microsoft Windows Vista ,Microsoft Windows Vista x64 ,Microsoft Windows Server 2008,Microsoft Windows Server 2008 x64,Microsoft

Windows Server 2008 avec Terminal Services ,Microsoft Windows Server 2008 x64 avec TerminalServices,Microsoft Windows 7

Capacité de chargement papier pour Copie / Fax / Scanner (ADF - Chargeur automatique de documents) Jusqu'à 50 feuilles (75 g/m²)

Option de finition Non

Capacité papier en sortie pour Copie /

Fax / Scanner (ADF - Chargeur automatique de documents) Jusqu'à 50 feuilles (75 g/m²)

Capacité en enveloppes 1

Gestion du papier (en option) Double tiroir 650 feuilles (dont 100 feuilles bac polyvalent)

Nombre d'entrées de papier 2 ,Nombre maximum des entrées de papier 4 ,

Scanner Type de scanner Scanner à plat avec chargeur Scanner ADF Numérisation 2 passes recto-verso, Options extension mémoire Oui

Types de supports acceptés Bristol ,Etiquettes papier,Papier ordinaire,Transparents

Particulièrement performant pour les groupes de travail de petite et

moyenne taille, le multifonction réseau Lexmark X544n offre des fonctions

d'impression, de copie, de numérisation et de télécopie de haut niveau,

ainsi que des vitesses d'impression de 23 ppm en noir et en couleur.

Systèmes d'exploitation Microsoft Windows supportés Microsoft Windows 2000,Microsoft Windows XP,Microsoft Windows Server 2003,Microsoft Windows XP

x64,Microsoft Windows

Support protocole réseau TCP/IP,AppleTalk ,TCP/IP IPv6,TCP ,UDP

Poids avec emballage 32.66 kg, Niveau sonore, en attente inaudible dB

Niveau sonore copieur, en fonctionnement > 50 dB Garantie Constructeur 1 an sur site, intervention le lendemain

Cycle d'utilisation mensuel maximum Jusqu'à 55000 Impressions par mois (volume maximum en utilisation ponctuelle)Rendement moyen en noir ou en couleur CMJ

4. SUITE DE LA CAPTURE DE LA FICHE IMPRIMANTE :

» Téléphones

 FAIRE CONNAÎTRE

Envoyer cet article à un ami(e).

 Blog

**Imprimante
Laser magicolor**



4690-MF

 **PROMO**
Notre Coup de Cœur

Imprimante Laser magicolor 4690-MF

Découvrez en exclusivité l'imprimante 4690MF. L'imprimante laser 4690mf est actuellement en promotion!

à **1,015.40€ TTC**
(849.00€ HT)

Tous les produits pour l'imprimante 4690mf

Connectivités ports Fast Ethernet ,Port Hi-speed USB 2.0 Spécification certifiée (Type B), Port USB PictBridge certifié,Port USB en façade compatible avec la spécification USB 2.0 (type A)
Ports réseau en option Serveur d'impression sans fil Lexmark N4050e 802.11g (impression uniquement),MarkNet™ N7020e Gigabit Ethernet externe
Méthode d'impression réseau,LPR/LPD,IP direct (Port 9100) ,IP amélioré (Port 9400),FTP, TFTP,IPP 1.1 (Internet Printing Protocol)
Gestion du papier (standard) Réceptacle papier 150 feuilles,Emplacement pour alimentation manuelle feuille à feuille ,Bac d'alimentation 250 feuilles
Systèmes d'exploitation Apple Macintosh supportés Apple Mac OS X, Apple Mac OS 9.x
Jusqu'à 23 ppm en noir et en couleur,Fax et numérisation recto verso de haute Capacité papier en sortie, maximum,,Jusqu'à 150 feuilles (75 g/m²)
Niveau sonore en fonctionnement 48 dB, Duplex Print Noise Level, Operating 51 dB,Quiet Mode 45 dB, Niveau sonore scanner, en fonctionnement 45 dB
Server 2003 courir Terminal Services,Microsoft Windows 2000 Server courir Terminal Services,Microsoft Windows Server 2003 x64 ,Microsoft Windows Server 2003 x64 courir Terminal Services ,Microsoft Windows Vista ,Microsoft Windows Vista x64 ,Microsoft Windows Server 2008,Microsoft Windows Server 2008 x64,Microsoft Windows Server 2008 avec Terminal Services ,Microsoft Windows Server 2008 x64 avec TerminalServices,Microsoft Windows 7
Capacité de chargement papier pour Copie / Fax / Scanner (ADF - Chargeur automatique de documents) Jusqu'à 50 feuilles (75 g/m²)
Option de finition Non
Capacité papier en sortie pour Copie /
Fax / Scanner (ADF - Chargeur automatique de documents) Jusqu'à 50 feuilles (75 g/m²)
Capacité en enveloppes 1
Gestion du papier (en option) Double tiroir 650 feuilles (dont 100 feuilles bac polyvalent)
Nombre d'entrées de papier 2 ,Nombre maximum des entrées de papier 4 ,
Scanner Type de scanner Scanner à plat avec chargeur Scanner ADF Numérisation 2 passes recto-verso, Options extension mémoire Oui
Types de supports acceptés Bristol ,Etiquettes papier,Papier ordinaire,Transparents
Particulièrement performant pour les groupes de travail de petite et moyenne taille, le multifonction réseau Lexmark X544n offre des fonctions d'impression, de copie, de numérisation et de télécopie de haut niveau, ainsi que des vitesses d'impression de 23 ppm en noir et en couleur.
Systèmes d'exploitation Microsoft Windows supportés Microsoft Windows 2000,Microsoft Windows XP,Microsoft Windows Server 2003,Microsoft Windows XP x64,Microsoft Windows
Support protocole réseau TCP/IP,AppleTalk ,TCP/IP IPv6,TCP ,UDP
Poids avec emballage 32.66 kg, Niveau sonore, en attente insupportable dB
Niveau sonore copieur, en fonctionnement > 50 dB Garantie Constructeur 1 an sur site, intervention le lendemain
Cycle d'utilisation mensuel maximum Jusqu'à 55000 Impressions par mois (volume maximum en utilisation ponctuelle)Rendement moyen en noir ou en couleur CMJ imprimé en continu - Valeur déclarée en accord avec la norme ISO/IEC 19798. Cartouches couleur 1000* pages, Cartouches couleur 2 000* pages ,Cartouches couleur 4 000* pages ,Cartouche noir 2 500* pages,
Cartouche noir 6 000* pages ,Cartouche noir 1 000* pages

624.00€ TTC (521.74€ HT)

Ce produit a été ajouté à notre catalogue le Monday 23 May 2011.

Ajouter au panier

III – BILAN :

A – PERFORMANCES DE LA SOLUTION REALISEE

Les fiches sont beaucoup plus claires avec une meilleure lisibilité, elles sont toutes refaites dans le même style ce que permet que le site soit tout uniformiser.

Permet également quand cliquant sur les différents boutons, on est la description rechercher suivant ce que l'on a choisi beaucoup plus facilement qu'avant.

B – DEFAUTS ET INCONVENIENTS / AMELIORATIONS A APPORTER

J'ai un défaut au niveau de la page d'accueil pour les consommables que je n'ai pas réussi à rectifier (Voir Annexe 18) et un autre problème qui concerne mes fiches, quand mon tableau est trop grand, il vient se mettre sous le prix, ce qui n'est pas très esthétique. (Voir Annexe 19).

C – EXTENSIONS EVENTUELLES

Peut-être que pour chaque produit, il pourrait y avoir des avis de clients ayant déjà acheté le produit.

IV – CONCLUSION :

A – MES ACQUIS PERSONNELS AU COURS DU STAGE

Grâce à ce stage, j'ai acquis de nouvelles compétences tels que faire des créations de pages sur market amazon et comprendre pourquoi il faut vraiment se mettre à la place de l'entreprise pour connaître leurs façons de fonctionner et de mieux répondre à leurs besoins.

De mon côté, j'ai apporté à l'entreprise des propositions intéressantes quant à la vie de l'entreprise car en refaisant leurs fiches, elles sont beaucoup plus claires et le client du coup se pose moins de questions ce qui simplifie la vie des employés.

J'ai également appris à synthétiser les informations que l'on me donnait, à gérer les demandes que l'on me faisait en plus de la création du site comme faire des tableaux clients pour faire du démarchage téléphonique ou m'occuper des ventes sur Amazon.

Ce qui m'a amenée à avoir plus confiance en moi et à prendre plus d'initiative au sein de l'entreprise.

B – MON ANALYSE

Pour conclure, je suis plutôt satisfaite de mon stage qui m'a permis d'apprendre plusieurs choses comme m'occuper d'un site sur osCommerce, de m'occuper d'un compte sur Amazon pour de la vente de produits. J'ai appris encore plus en autonomie et en rigueur.

J'ai réussi à atteindre les objectifs demandés qui étaient :

- Refaire les fiches de produits,
- Alléger leurs contenus,
- Mettre un bouton « Ajouter au panier »,
- Insérer les caractéristiques techniques,
- Création des fiches produits en HTML, CSS, JAVASCRIPT,

Il y a certains objectifs que je n'ai pas atteints :

- Pas eu le temps de m'occuper du site wordpress ,

Je n'ai pas réussi à atteindre tous mes objectifs. En effet, je n'ai pas eu assez de temps pour tout faire.

C – ET APRES ?

Ce stage me conforte dans mon choix de carrière professionnelle. Il confirme mon souhait de me spécialiser dans le développement informatique. Soit, je continue en me spécialisant sur les applications mobiles, soit je continue dans cette voie.

VI – ANNEXES :

1. ANNEXE 1 :

The screenshot shows a web browser window displaying the Epson WorkForce Pro website. The browser's address bar shows the URL `www.epson-workforce-wf6590d2twfc-p-435.html`. The website has a blue header with a search bar and a shopping cart icon indicating 0 articles. Below the header, there is a banner with the text "Le choix des professionnels" and a phone number. A navigation bar contains buttons for ACCUEIL, NOUVEAU, A SAISIR, MON COMPTE, RAPPELEZ-MOI, and CONTACT. A breadcrumb trail reads: ACCUEIL » CATALOGUE » MULTIFONCTIONS » EPSON 6590 » 6590. On the left, there are category links for "Multifonctions noir & blanc (3)" and "Multifonctions (9)". The main content area features a product image of the EPSON WorkForce Pro WF-6590D2TWFC printer, its name, and a list of characteristics: "Imprimer, numériser, faxer, copier", "Faible consommation en énergie", and "Economie d'argent". A link "Cliquer pour agrandir" is provided below the image.

0 article

Rechercher : Go!

Le choix des professionnels

Besoins de conseils ?
Nous sommes
à votre disposition.

Tél : (prix appel local)

KONICA MINOLTA

ACCUEIL NOUVEAU A SAISIR MON COMPTE RAPPELEZ-MOI CONTACT

CATÉGORIES

ACCUEIL » CATALOGUE » MULTIFONCTIONS » EPSON 6590 » 6590

» Multifonctions noir & blanc (3)

» Multifonctions (9)

BROTHER 6490CW
EPSON 5620
EPSON 6590 (1)
EPSON 8590
EPSON EXPRESSION HOME
EPSON EXPRESSION PREMIUM
EPSON R8590
EPSON WorkForce Pro WP-4525DNF
KONICA 1680-MF
KONICA 1690-MF
KONICA 2480-MF (1)
KONICA 2590-MF (1)
KONICA 4690-MF (1)
KONICA 4695-MF (1)
LEXMARK X544 (1)
SAMSUNG CLX-317X
SAMSUNG CLX-3185
SAMSUNG CLX-3305FW
SAMSUNG CLX-4195 (1)

EPSON WORKFORCE PRO WF-6590D2TWFC
[6590]

Caractéristiques

- Imprimer, numériser, faxer, copier
- Faible consommation en énergie
- Economie d'argent

Cliquer pour agrandir

Présentation

2. ANNEXE 2 :

SAMSUNG CLX-4195 (1)

SAMSUNG CLX-6210FX (1)

SAMSUNG CLX-6220FX (1)

SAMSUNG CLX-6260FD

» Imprimantes couleur (18)


» Consommables (119)

» Options (20)


» Imprimantes monochromes (1)

» Ecran TFT


» Téléphonie

 FAIRE CONNAÎTRE

Envoyer cet article à un ami(e).

 Blog

Imprimante
Laser magicolor



4690-MF

Présentation

Grâce à ce multifonction professionnel polyvalent et évolutif, rationalisez la capture et la distribution de documents, améliorez la productivité, réduisez les temps d'intervention, les coûts d'impression et l'impact environnemental. 4-en-1, le WF-6590D2TWFC profite de fonctions avancées d'impression couleur, de copie et de fax recto verso. Il numérise aussi rapidement les documents professionnels et est particulièrement réactif avec un temps de sortie de la première page de sept secondes seulement, sans nécessiter de préchauffage.

Respect de l'environnement

Parce qu'il utilise jusqu'à 80 % d'énergie en moins par rapport aux produits laser concurrents, le WF-6590D2TWFC réduit votre impact sur l'environnement. Sa technologie d'impression à froid, respectueuse de l'environnement, n'émet pas de gaz d'ozone et demeure silencieuse lors de l'impression.

Faible coût d'exploitation

Avec un coût par page jusqu'à 50 % inférieur et un coût total de possession plus faible par rapport aux produits laser concurrents, le WF-6590D2TWFC permettra aux entreprises de faire des économies. Grâce à l'impression et la copie Recto Verso, vous économisez aussi du papier.

Interventions réduites et haute fiabilité

Les cartouches d'encre très haute capacité Epson XXL permettent d'imprimer jusqu'à 10 000 pages en monochrome et 7 000 pages en couleur, ce qui équivaut ou dépasse les résultats des imprimantes et multifonctions laser couleur équivalents. La capacité papier allant jusqu'à 1 581 pages fait gagner du temps en réduisant les recharges.

Impression et numérisation rapides

Avec un temps de sortie de la première page couleur de sept secondes seulement, le WF-6590D2TWFC est idéale pour imprimer rapidement de petits volumes. La vitesse rapide de numérisation et le recto verso en un seul passage optimisent d'autant plus la productivité.

3. ANNEXE 3 :



Imprimante Laser magicolor 4690-MF

Découvrez en exclusivité l'imprimante 4690MF. L'imprimante laser 4690mf est actuellement en promotion!

à **1,015.40€ TTC**
(849.00€ HT)

Tous les produits pour l'imprimante 4690mf



Informations générales

Copie

Impression

Gestion de papier

Scanner

Autres

COPIE

Vitesse d'impression (A4, noir)	Jusqu'à 23 pages par minute
Vitesse d'impression (A4, couleur)	Jusqu'à 23 pages par minute
Résolution d'impression, noir	1200 x 1200 ppp Qualité Couleur 4800 (1200 x 600 ppp)
Résolution d'impression, couleur	1200 x 1200 ppp Qualité Couleur 4800 (1200 x 600 ppp)
Processeur	500 MHz
Mémoire, standard	128 Mo

624.00€ TTC (521.74€ HT)

Ce produit a été ajouté à notre catalogue le Monday 23 May 2011.

Ajouter au panier

4. ANNEXE 4 :

```

<br />
<div id="tabs-table">
  <div id="tabs">
    <div id="ongletselect" onclick="toggle_div('contentTable1'); newid(this)"><span> Informations générales </span></div>
    <div id="choix2" onclick="toggle_div('contentTable2'); newid(this)"><span> Technologie </span></div>
    <div id="choix3" onclick="toggle_div('contentTable3'); newid(this)"><span> Impression </span></div>
    <div id="choix4" onclick="toggle_div('contentTable4'); newid(this)"><span> Numérisation</span></div>
  <br />
    <div id="choix5" onclick="toggle_div('contentTable5'); newid(this)"><span> Gestion du papier</span></div>
    <div id="choix6" onclick="toggle_div('contentTable6'); newid(this)"><span> Autres</span></div>
    <!--<div id="choix7" onclick="toggle_div('contentTable7'); newid(this)"><span> Gestion du papier</span></div>
    <div id="choix8" onclick="toggle_div('contentTable8'); newid(this)"><span> Autres</span></div>-->
  </div>
  <div id="table">
    <div id="contentTable1" class="mask_element">
      <table id="tableauCarac">
        <tbody>
          <tr id="trth">
            <th id="th" width="30%"> Informations générales </th>
          </tr>
          <tr id="tr1">
            <td id="td1" width="30%"> Consommation d'énergie </td>
            <td id="td1" width="80%"> Certifiée ENERGY STAR®, 12 W (copie autonome, norme ISO/IEC 24712), 1,6 W (mode veille)</td>
          </tr>
          <tr id="tr2">
            <td id="td2" width="30%"> Gamme de tension/ Fréquence nominale</td>
            <td id="td2" width="80%"> AC 220 V - 240 V</td>
          </tr>
          <tr id="tr1">
            <td id="td1" width="30%"> Dimensions du produit</td>
            <td id="td1" width="80%"> 390 x 300 x 145 mm (Largeur x Profondeur x Hauteur)</td>
          </tr>
          <tr id="tr2">
            <td id="td2" width="30%"> Poids du produit</td>
            <td id="td2" width="80%"> 3,9 kg</td>
          </tr>
          <tr id="tr1">
            <td id="td1" width="30%"> Niveau sonore</td>
            <td id="td1" width="80%"> 5,4 B (A) avec Papier Photo Epson Premium Glacé / mode photo RPM - 41 dB(A) avec Papier Photo Epson Premium Glacé / mode photo RPM</td>
          </tr>
        </tbody>
      </table>
    </div>
  </div>

```

5. ANNEXE 5 :

```
<script type="text/javascript">

    function toggle_div(id) {
        var divs = document.getElementsByTagName('div');
        var id = document.getElementById(id);
        for(var no=0;no<divs.length;no++){
            if(divs[ no].className=='mask_element'){ // on cible les divisions dont la class est 'mask_element'
                divs[ no].style.display = "none"; // on les masque tous
            }
        }
        id.style.display = "block"; // on affiche le div appelé
    }

    function newid(obj){
        document.getElementById("ongletselect").id = "";
        obj.id = "ongletselect";
    }

</script>
```

6. ANNEXE 6 :

```
<h2 id="h2produit">Caractéristiques</h2><br>
<ul id="ulproduit">
  <li id="liproduit">Imprimer, numériser, faxer, copier</li><br>
  <li id="liproduit">Faible consommation en énergie</li><br>
  <li id="liproduit">Economie d'argent</li>
</ul><br><br><br><br><br>
<h2 id="h2produit">Présentation </h2>
<p> Grâce à ce multifonction professionnel polyvalent et évolutif, rationalisez la capture et la distribution de documents, améliorez la productivité, réduisez les temps d'intervention, les coûts d'impression et l'impact environnemental. 4-en-1, le WF-6590D2TWFC profite de fonctions avancées d'impression couleur, de copie et de fax recto verso. Il numérise aussi rapidement les documents professionnels et est particulièrement réactif avec un temps de sortie de la première page de sept secondes seulement, sans nécessiter de préchauffage.<br><br></p>

<h3 id="h3produit">Respect de l'environnement </h3><p>Parce qu'il utilise jusqu'à 80 % d'énergie en moins par rapport aux produits laser concurrents, le WF-6590D2TWFC réduit votre impact sur l'environnement. Sa technologie d'impression à froid, respectueuse de l'environnement, n'émet pas de gaz d'ozone et demeure silencieuse lors de l'impression.</p><br>

<h3 id="h3produit">Faible coût d'exploitation</h3><p>Avec un coût par page jusqu'à 50 % inférieur et un coût total de possession plus faible par rapport aux produits laser concurrents, le WF-6590D2TWFC permettra aux entreprises de faire des économies. Grâce à l'impression et la copie Recto Verso, vous économisez aussi du papier.</p><br>

<h3 id="h3produit">Interventions réduites et haute fiabilité</h3><p>Les cartouches d'encre très haute capacité Epson XXL permettent d'imprimer jusqu'à 10 000 pages en monochrome et 7 000 pages en couleur, ce qui équivaut ou dépasse les résultats des imprimantes et multifonctions laser couleur équivalents. La capacité papier allant jusqu'à 1 581 pages fait gagner du temps en réduisant les recharges.</p><br>

<h3 id="h3produit">Impression et numérisation rapides</h3><p>Avec un temps de sortie de la première page couleur de sept secondes seulement, le WF-6590D2TWFC est idéale pour imprimer rapidement de petits volumes. La vitesse rapide de numérisation et le recto verso en un seul passage optimisent d'autant plus la productivité.</p><br>

<h3 id="h3produit">Gestion de documents avancée </h3><p>Les départements informatiques gardent un contrôle total en personnalisant le multifonction pour automatiser les profils de tâches et les workflows à l'aide des logiciels Document Capture Pro et Pro Server et en le connectant à la plupart des systèmes de gestion des documents.</p><br>

<h3 id="h3produit">Contrôle intelligent</h3><p>Imprimez et numérisez sans fil sur le WF-6590D2TWFC avec le couplage NFC à partir des appareils Android, ou envoyez des documents par e-mail à partir de sites distants pour une impression instantanée sur le WF-6590D2TWFC. Epson Device Admin permet de gérer facilement et à distance un parc d'appareils.</p><br>
```

7. ANNEXE 7 :

```
<h2 id="h2produit">Caractéristiques</h2><br>
<ul id="ulproduit">
  <li id="liproduit">Imprimer, numériser, faxer, copier</li><br>
  <li id="liproduit">Faible consommation en énergie</li><br>
  <li id="liproduit">Economie d'argent</li>
</ul><br><br><br><br><br>
```


8. ANNEXE 8 :

<h2 id="h2produit">Présentation </h2>

<p>Grâce à ce multifonction professionnel polyvalent et évolutif, rationalisez la capture et la distribution de documents, améliorez la productivité, réduisez les temps d'intervention, les coûts d'impression et l'impact environnemental. 4-en-1, le WF-6590D2TWFC profite de fonctions avancées d'impression couleur, de copie et de fax recto verso. Il numérise aussi rapidement les documents professionnels et est particulièrement réactif avec un temps de sortie de la première page de sept secondes seulement, sans nécessiter de préchauffage.

</p>

<h3 id="h3produit">Respect de l'environnement </h3><p>Parce qu'il utilise jusqu'à 80 % d'énergie en moins par rapport aux produits laser concurrents, le WF-6590D2TWFC réduit votre impact sur l'environnement. Sa technologie d'impression à froid, respectueuse de l'environnement, n'émet pas de gaz d'ozone et demeure silencieuse lors de l'impression.</p>

<h3 id="h3produit">Faible coût d'exploitation</h3><p>Avec un coût par page jusqu'à 50 % inférieur et un coût total de possession plus faible par rapport aux produits laser concurrents, le WF-6590D2TWFC permettra aux entreprises de faire des économies. Grâce à l'impression et la copie Recto Verso, vous économisez aussi du papier.</p>

<h3 id="h3produit">Interventions réduites et haute fiabilité</h3><p>Les cartouches d'encre très haute capacité Epson XXL permettent d'imprimer jusqu'à 10 000 pages en monochrome et 7 000 pages en couleur, ce qui équivaut ou dépasse les résultats des imprimantes et multifonctions laser couleur équivalents. La capacité papier allant jusqu'à 1 581 pages fait gagner du temps en réduisant les recharges.</p>

<h3 id="h3produit">Impression et numérisation rapides</h3><p>Avec un temps de sortie de la première page couleur de sept secondes seulement, le WF-6590D2TWFC est idéale pour imprimer rapidement de petits volumes. La vitesse rapide de numérisation et le recto verso en un seul passage optimisent d'autant plus la productivité.</p>

<h3 id="h3produit">Gestion de documents avancée </h3><p>Les départements informatiques gardent un contrôle total en personnalisant le multifonction pour automatiser les profils de tâches et les workflows à l'aide des logiciels Document Capture Pro et Pro Server et en le connectant à la plupart des systèmes de gestion des documents.</p>

<h3 id="h3produit">Contrôle intelligent</h3><p>Imprimez et numérisez sans fil sur le WF-6590D2TWFC avec le couplage NFC à partir des appareils Android, ou envoyez des documents par e-mail à partir de sites distants pour une impression instantanée sur le WF-6590D2TWFC. Epson Device Admin permet de gérer facilement et à distance un parc d'appareils.</p>

9. ANNEXE 9 :

```
<h2 id="h2produit">Caractéristiques techniques </h2><br>
<div id="tabs-table" >
  <div id="tabs" >
    <div id="ongletselect" onclick="toggle_div('contentTable1'); newid(this)">
      <span> Informations générales </span>
    </div>
    <div id="choix2" onclick="toggle_div('contentTable2'); newid(this)">
      <span> Technologie </span>
    </div>
    <div id="choix3" onclick="toggle_div('contentTable3'); newid(this)">
      <span> Impression </span>
    </div>
    <div id="choix4" onclick="toggle_div('contentTable4'); newid(this)">
      <span> Numérisation</span>
    </div>
    <div id="choix5" onclick="toggle_div('contentTable5'); newid(this)">
      <span> Fax</span>
    </div><br>
    <div id="choix6" onclick="toggle_div('contentTable6'); newid(this)">
      <span> Connectivité</span>
    </div>
    <div id="choix7" onclick="toggle_div('contentTable7'); newid(this)">
      <span> Gestion du papier</span>
    </div>
    <div id="choix8" onclick="toggle_div('contentTable8'); newid(this)">
      <span> Autres</span>
    </div>
  </div>
  <div id="table" >
    <div id="contentTable1" class="mask_element"> ...
    </div>
    <div id="contentTable2" class="mask_element"> ...
    </div>
    <div id="contentTable3" class="mask_element"> ...
    </div>
    <div id="contentTable4" class="mask_element"> ...
    </div>
    <div id="contentTable5" class="mask_element"> ...
    </div>
    <div id="contentTable6" class="mask_element"> ...
    </div>
    <div id="contentTable7" class="mask_element"> ...
    </div>
    <div id="contentTable8" class="mask_element"> ...
    </div>
  </div>
</div>
```


10.ANNEXE 10 :

```
<div id="tabs" >
  <div id="ongletselect" onclick="toggle_div('contentTable1'); newid(this)">
    <span> Informations générales </span>
  </div>
  <div id="choix2" onclick="toggle_div('contentTable2'); newid(this)">
    <span> Technologie </span>
  </div>
  <div id="choix3" onclick="toggle_div('contentTable3'); newid(this)">
    <span> Impression </span>
  </div>
  <div id="choix4" onclick="toggle_div('contentTable4'); newid(this)">
    <span>Numérisation</span>
  </div>
  <div id="choix5" onclick="toggle_div('contentTable5'); newid(this)">
    <span>Fax</span>
  </div><br>
  <div id="choix6" onclick="toggle_div('contentTable6'); newid(this)">
    <span>Connectivité</span>
  </div>
  <div id="choix7" onclick="toggle_div('contentTable7'); newid(this)">
    <span>Gestion du papier</span>
  </div>
  <div id="choix8" onclick="toggle_div('contentTable8'); newid(this)">
    <span>Autres</span>
  </div>
</div>
```

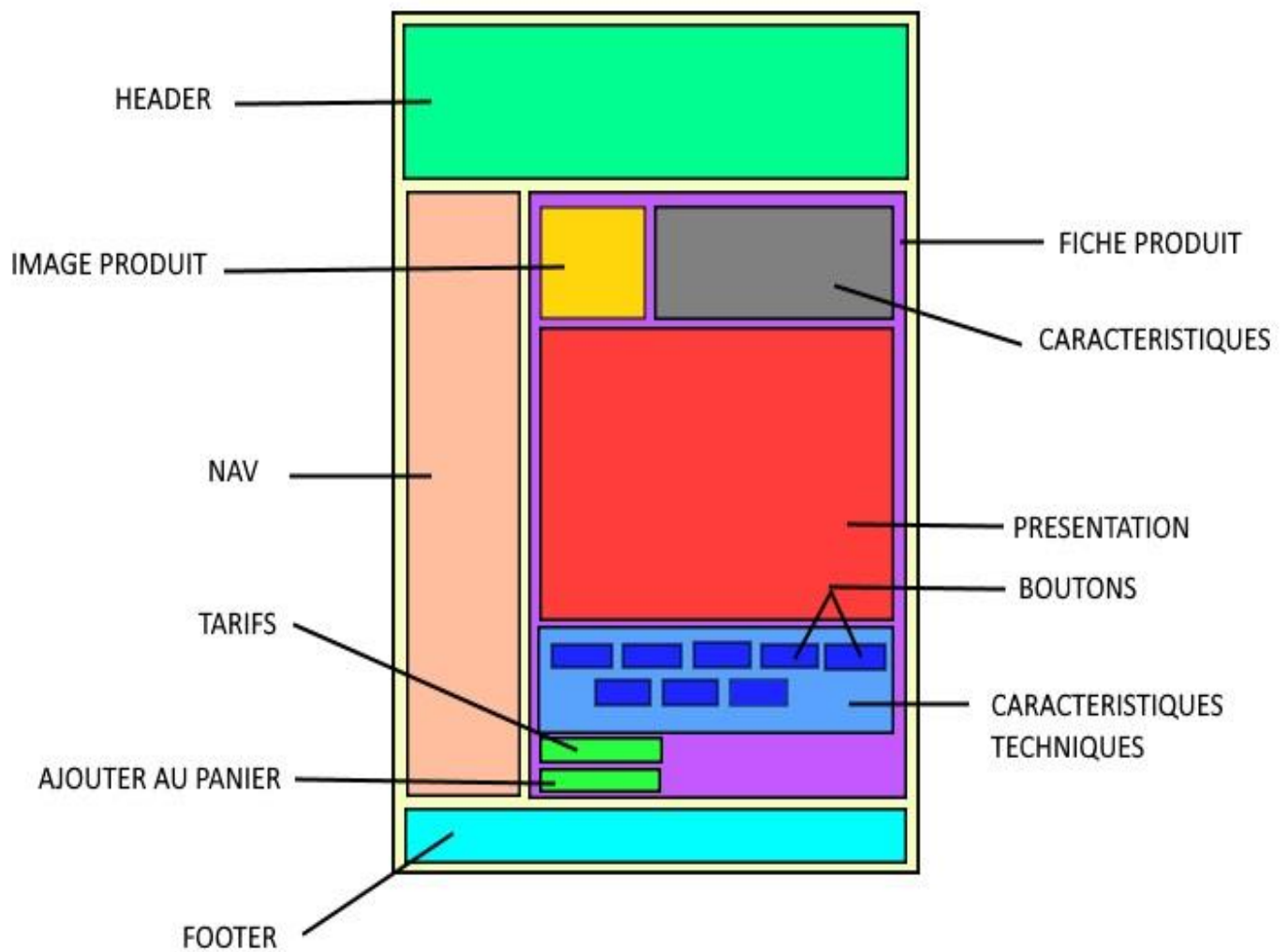
11.ANNEXE 11 :

```
<div id="table" >
  <div id="contentTable1" class="mask_element"> ...
</div>
  <div id="contentTable2" class="mask_element"> ...
</div>
  <div id="contentTable3" class="mask_element"> ...
</div>
  <div id="contentTable4" class="mask_element"> ...
</div>
  <div id="contentTable5" class="mask_element"> ...
</div>
  <div id="contentTable6" class="mask_element"> ...
</div>
  <div id="contentTable7" class="mask_element"> ...
</div>
  <div id="contentTable8" class="mask_element"> ...
</div>
</div>
```

12.ANNEXE 12 :

```
<div id="contentTable2" class="mask_element">
  <table id="tableauCarac">
    <tr id="trth">
      <th id="th" width="30%">Technologie</th>
    </tr>
    <tr id="tr1">
      <td id="td1" width="30%">Mode d'impression</td>
      <td id="td1" width="80%">Tête d'impression PrecisionCore™</td>
    </tr>
    <tr id="tr2">
      <td id="td2" width="30%">Configuration des buses</td>
      <td id="td2" width="80%">800 buses noir, 800 Buses par couleur</td>
    </tr>
    <tr id="tr1">
      <td id="td1" width="30%">Taille de goutte minimale</td>
      <td id="td1" width="80%">3,7 pl, Avec la technologie à taille de point variable</td>
    </tr>
    <tr id="tr2">
      <td id="td2" width="30%">Technologie de l'encre</td>
      <td id="td2" width="80%">DURABrite™ Pro</td>
    </tr>
    <tr id="tr1">
      <td id="td1" width="30%">Catégorie</td>
      <td id="td1" width="80%">Groupe de travail, Groupe de travail, Groupe de travail moyen, Groupe de travail moyen, Service</td>
    </tr>
    <tr id="tr2">
      <td id="td2" width="30%">Multifonction</td>
      <td id="td2" width="80%">Impression, Numérisation, Copie, Télécopie</td>
    </tr>
  </table>
</div>
```

13.ANNEXE 13 :



14.ANNEXE 14 :

Date	Nom de la tâche	Durée réelle	Commentaires
24/04/2017	découverte du travail à faire	1	découvrir le travail à faire
25/04/2017	recherche de <u>osCommerce</u>	2	recherche du fonctionnement du <u>cms osCommerce</u>
26/04/2017 au 28/04/2017	création de fiche produit <u>html</u>	2	création d'une fiche qui me sert de modèle pour les autres fiches
26/04/2017 au 28/04/2017	création de fiche produit <u>html</u>	3	création des divers fiches produits
03/05/2017	faire des fiches sur <u>amazon</u>	1	mettre des imprimantes sur <u>amazon</u>
04/05/2017	faire un tableau <u>excel</u> pour <u>amazon</u>	2	créer des fiches pour imprimantes sur <u>amazon</u>
05/05/2017	continuation des fiches <u>html</u>	5	créer et insérer des fiches sur <u>osCommerce</u>
09/05/2017 au 12/05/2017	continuation des fiches <u>html</u>	5	créer et insérer des fiches sur <u>osCommerce</u>
15/05/2017 au 19/05/2017	continuation des fiches <u>html</u>	3	créer et insérer des fiches sur <u>osCommerce</u>

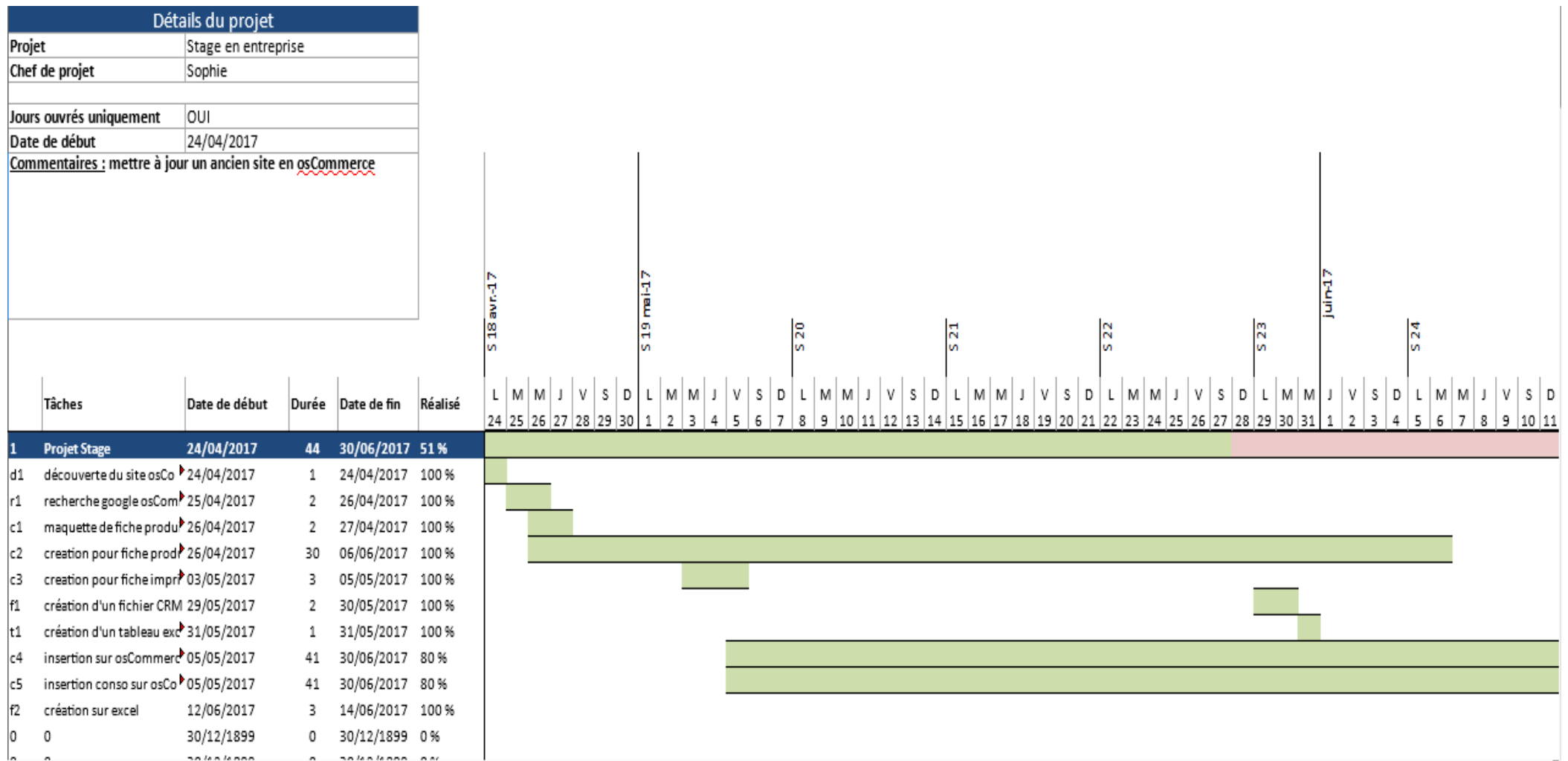
15.ANNEXE 15 :

Date	Nom de la tâche	Durée réelle	Commentaires
22/05/2017 au 24/05/2017	fiches imprimantes <u>amazon</u>	1	création et ajout de fiches imprimantes sur <u>amazon</u>
26/05/2017	continuation des fiches <u>html</u>	1	créer et insérer des fiches sur <u>osCommerce</u>
29/05/2017 au 30/05/2017	fichier client sur un <u>CRM</u>	2	création d'un fichier client sur <u>SugarCRM</u>
31/05/2017	tableau <u>excel</u> des clients <u>amazon</u>	1	création d'un fichier <u>excel</u> pour la commercial
01/06/2017 au 02/06/2017	continuation des fiches <u>html</u>	2	créer et insérer des fiches sur <u>osCommerce</u>
05/06/2017 au 09 /06/2017	continuation des fiches <u>html</u>	5	créer et insérer des fiches sur <u>osCommerce</u>
12 /06/2017 au 14/06/2017	création d'un fichier client	3	créer un fichier clients pour appel téléphonique
15/06/2017 au 16/06/2017	continuation des fiches <u>html</u>	2	créer et insérer des fiches sur <u>osCommerce</u>
19/06/2017 au 23/06/2017	continuation des fiches <u>html</u>	5	créer et insérer des fiches sur <u>osCommerce</u>
26/06/2017 au 30/06/2017	continuation des fiches <u>html</u>	5	créer et insérer des fiches sur <u>osCommerce</u>

16.ANNEXE 16 :

[illegible]

17.ANNEXE 17 :



18.ANNEE 18 :



*Besoins de conseils ?
Nous sommes
à votre disposition.*

Le choix des professionnels

Tél :  (prix appel local)



KONICA MINOLTA

[ACCUEIL](#) [NOUVEAU](#) [A SAISIR](#) [MON COMPTE](#) [CONTACT !\[\]\(c03112ee263a906bbf549fae85097b06_img.jpg\)](#)

[CATÉGORIES](#)

[» Imprimantes Couleurs \(18\)](#)
[» Imprimantes Monochromes \(4\)](#)
[» Imprimantes Multifonctions \(12\)](#)
[» Imprimantes Multifonctions N & B \(9\)](#)
[» Consommables \(171\)](#)

- EPSON (51)
- EPSON EXPRESSION HOME (10)
- KONICA (81)
- LEXMARK
- SAMSUNG (29)

[» Options \(20\)](#)
[» Ecran TFT](#)

Consommables

Tous les Toners et cartouches d'encre des imprimantes. Noir et couleur. Nos kits de tambour économique pour imprimantes laser et bacs de réception.

[PROMOTIONS](#)

[ACCUEIL » CATALOGUE » CONSOMMABLES](#)

TEXT_NO_PRODUCTS

19.ANNEXE 19 :

IMPRESSION

Impression recto-verso	Non disponible
Types de supports acceptés	Bristol Etiquettes papier Papier ordinaire Transparents
Dimensions des supports acceptés	A4 A5 Executive Folio JIS-B5 Legal US Lettre US Universel Oficio A6
Connectivités ports	Fast Ethernet Port Hi-speed USB 2.0 Spécification certifiée (Type B) Port USB PictBridge certifié Port USB en façade compatible avec la spécification USB 2.0 (type A)
Ports réseau en option	Serveur d'impression sans fil Lexmark N4050e 802.11g (impression uniquement) MarkNet™ N7020e Gigabit Ethernet externe
Méthode d'impression réseau	LPR/LPD IP direct (Port 9100) IP amélioré (Port 9400) FTP, TFTP IPP 1.1 (Internet Printing Protocol)

624.00€ TTC (521.74€ HT)

Ce produit a été ajouté à notre catalogue le Monday 23 May 2011.