

A photograph of a modern, multi-story building at night. The building features large glass windows and balconies, some of which are illuminated from within. In the foreground, there is a swimming pool with a blue mosaic tile border. The pool's surface reflects the lights from the building and the sky. To the right of the pool, there are some lounge chairs and a small table. The overall scene is lit up, suggesting an evening or night setting.

Present

Dorm Project

วัตถุประสงค์

- เพื่อใช้ในการศึกษา
- เพื่อจะได้นำความรู้ที่ได้เรียนมา ใช้ให้เกิดประโยชน์
- เพื่อเป็นแนวทางในการ เขียนโปรแกรมอื่นๆ
- เพื่อให้เจ้าของหอพัก สะดวกมากยิ่งขึ้น

ขอบเขตของตัวโปรแกรม

- รองรับข้อมูลลูกค้าได้แค่ 6 ห้อง
- ใบค่าบริการ ยังไม่สามารถ พิมพ์ได้



ฟังก์ชัน

- เจ้าของสามารถ ตั้ง Username – Password ได้
- สามารถบันทึกข้อมูลลูกค้าได้
- สามารถคำนวณ ค่าน้ำ ค่าไฟ ได้



start

กรอก Username - Password

เลือกเมนู 4 ปุ่ม

- เพื่อเปิดให้ลูกค้าดู ว่ามีห้องแบบไหนบ้าง ในห้องพักมี อุกรณ์อะไรให้บ้าง

ข้อมูลห้องพัก

- เพื่อกรอกข้อมูลของลูกค้า ที่เข้ามาอยู่ในห้องพักของเรา

ข้อมูลลูกค้า

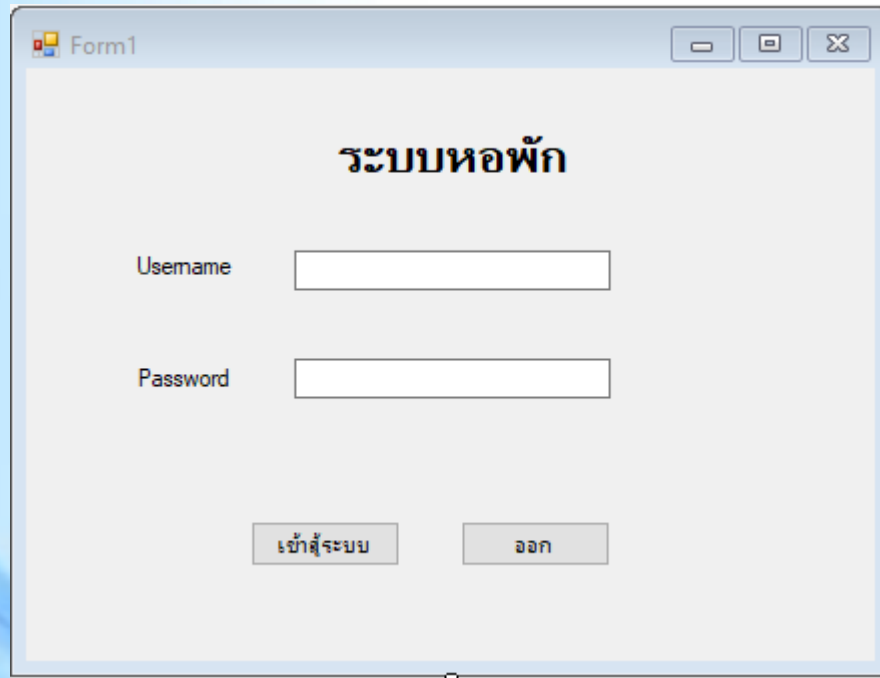
- เพื่อ จัดเก็บข้อมูลต่างๆของลูกค้า เช่น ชื่อ ห้อง และค่าบริการต่างๆ เป็นต้น

ค่าบริการ

- คลิกเพื่อ ออกจากโปรแกรม

ออกจากระบบ

หน้าแรก ของโปรแกรม

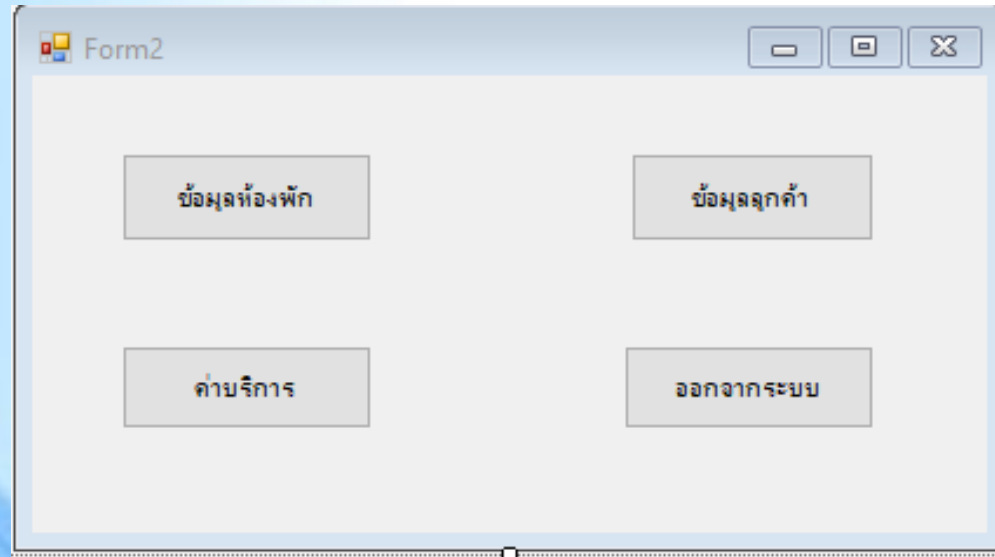


The image shows a screenshot of a Windows-style application window titled 'Form1'. Inside the window, the title 'ระบบหอพัก' (Residence System) is centered at the top. Below the title, there are two input fields: 'Username' and 'Password'. At the bottom of the window, there are two buttons: 'เข้าสู่ระบบ' (Login) and 'ออก' (Logout).

- หน้าแรกจะเป็นหน้า ล็อกอิน
- โดยจะให้กรอก username - password



หน้าเมนูหลัก



- จะมีปุ่มต่างๆ เพื่อเข้าใช้งาน
- ปุ่ม ข้อมูลห้องพัก / ข้อมูลลูกค้า
- ค่าบริการ/ออกจากระบบ




หน้าข้อมูลห้องพัก

กลับสู่หน้าหลัก

ข้อมูลห้องพัก

กลับ

ภาพถัดไป



ขนาด

8 X 8 เมตร

สิ่งอำนวยความสะดวก

เตียง ขนาด 5 ฟุต ตู้เสื้อผ้า โต๊ะเครื่องแป้ง ตู้เย็น โทรทัศน์

หมายเหตุ เช็กเอาท์ ก่อนเที่ยง

กลับสู่หน้าหลัก

- จะมีข้อมูลต่างๆ เกี่ยวกับห้องพัก



หน้าข้อมูลลูกค้า

./M[/m[/m[/mm

ข้อมูลลูกค้า

หมายเลขห้อง

ชื่อ - นามสกุล

ที่อยู่

เบอร์ติดต่อ

หมายเลขบัตรประชาชน

- ไว้สำหรับ กรอกข้อมูลต่างๆ ของลูกค้าที่เข้ามาพัก เช่น
หมายเลขห้อง ชื่อ ที่อยู่ เป็นต้น



หน้า ค่าบริการ

Form3

หมายเลขห้อง

A01	A04
A02	A05
A03	A06

กลับหน้าหลัก

บันทึก

ค่าบริการ

ห้อง A01

ชื่อเจ้าของห้อง นายรัก

ค่าน้ำ หน่วย = 60 บาท

ค่าไฟ หน่วย = 35 บาท

วันเรียกเก็บ ร่วง

กำหนดวันที่ชำระ ร่วง

คำนวณ

กลับสู่หน้าหลัก

-หน้านี้ จะมี หน้าย่อย 2 หน้า คือ
1 หน้า หมายเลขห้อง ไว้สำหรับเลือกห้องที่ต้องการคิดค่าบริการ
2 หน้า ค่าบริการ ไว้สำหรับ คิดค่าบริการ



นาย สุรพร อินพิลึก
603410157-9



ขอบคุณครับ .

