

Total Sales

Total Orders

Average Order Value

Total Product Sold

\$15.84M

99K

159.33

113K

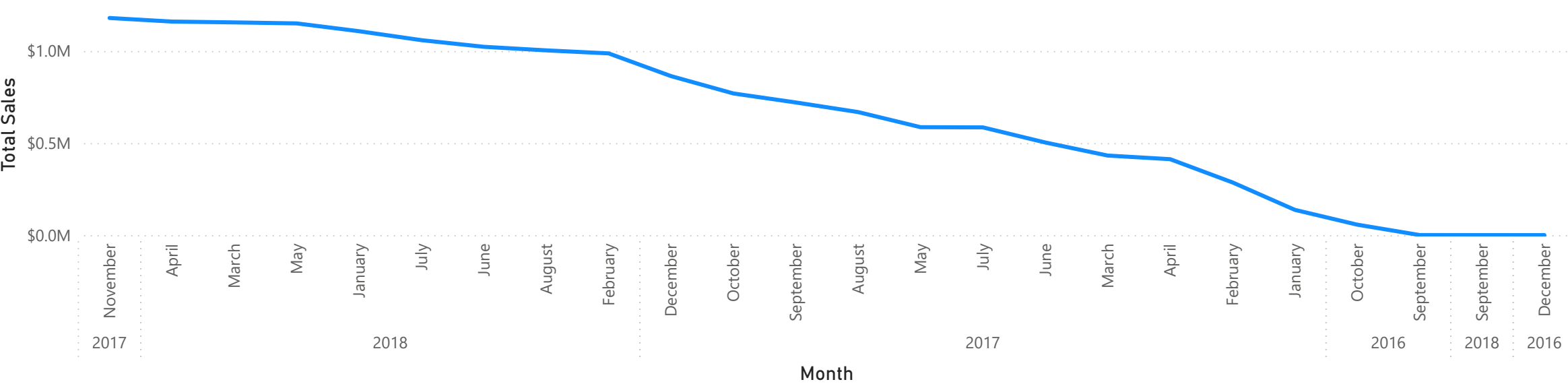
Year

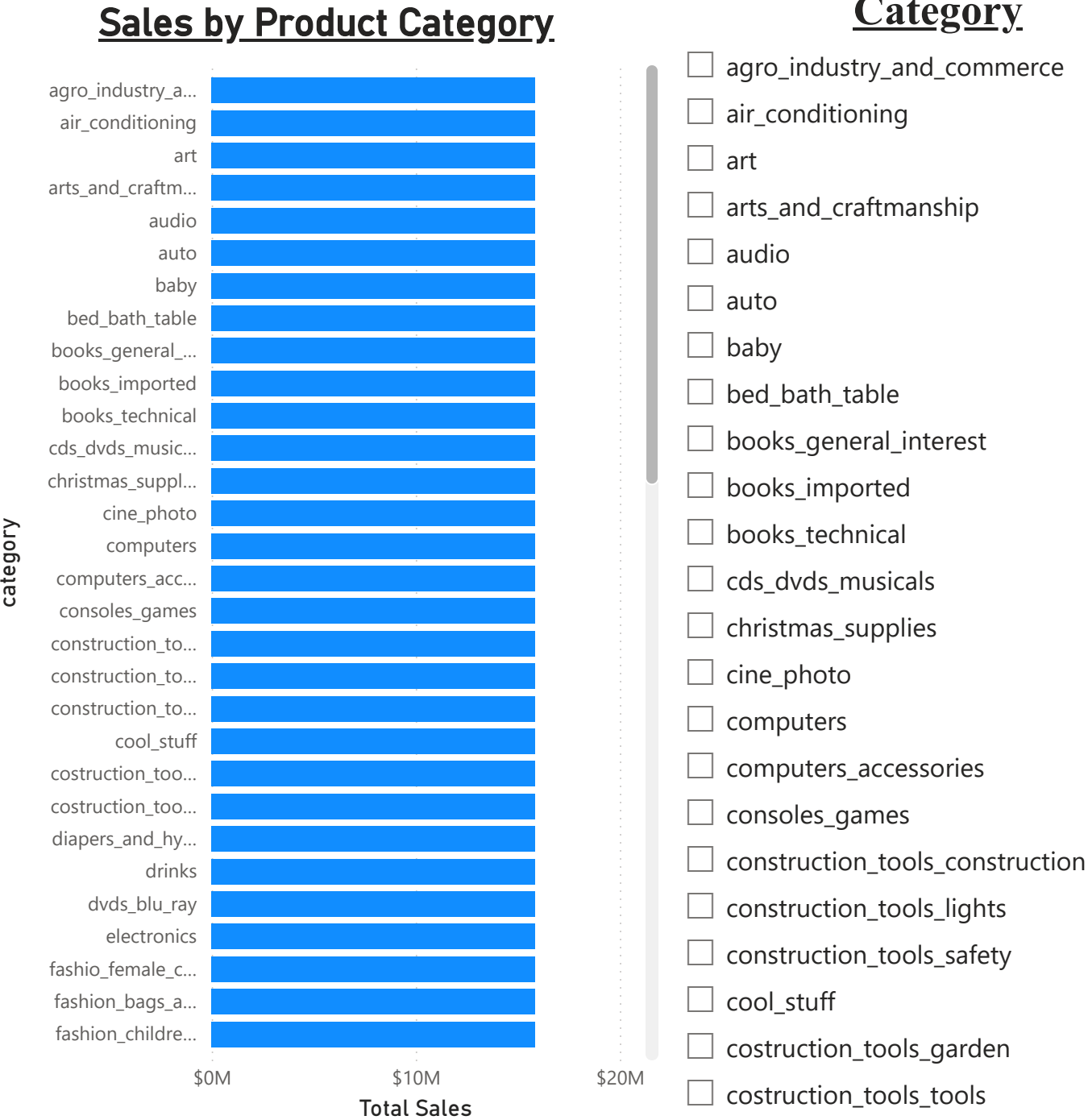
Month



| | | | |
|----------|----------|-------|-----------|
| April | February | June | November |
| August | January | March | October |
| December | July | May | September |

Total Sales Over Time (Year–Month)





Year

2016

2018

Month

April

January

May

August

July

November

December

June

October

February

March

September

State

- ☐
- ☐ -
- ☐ A Ãnica coisa que desagradou foi que as os p...
- ☐ A balanÃsa digital Ã© bonita,porÃ©m nÃ£o c...
- ☐ A capa e a pelicula atenderam as expectativas....
- ☐ - a compra foi efetuada em 30/01
- ☐ A entrega do produto foi feito antes do prazo,...
- ☐ A entrega foi rÃpida e chegou muito bem em...
- ☐ a loja Ã© otima
- ☐ A loja anuncia um produto e entrega outro.
- ☐ A loja postou o produto de e mediato o correi...
- ☐ A loja vendeu e entregou tudo certo, porem n...
- ☐ a targaryen apenas me entregou um dos prod...
- ☐ Ãtima qualidade entrega muito rÃpida reco...
- ☐ Ãtimo produto e o prazo de entrega foi cump...
- ☐ Adorei o produto e foi entregue no prazo.
- ☐ Adorei o produto, vendedor super rÃpido.
- ☐ adorei o produto; recebi antes do prazo comb

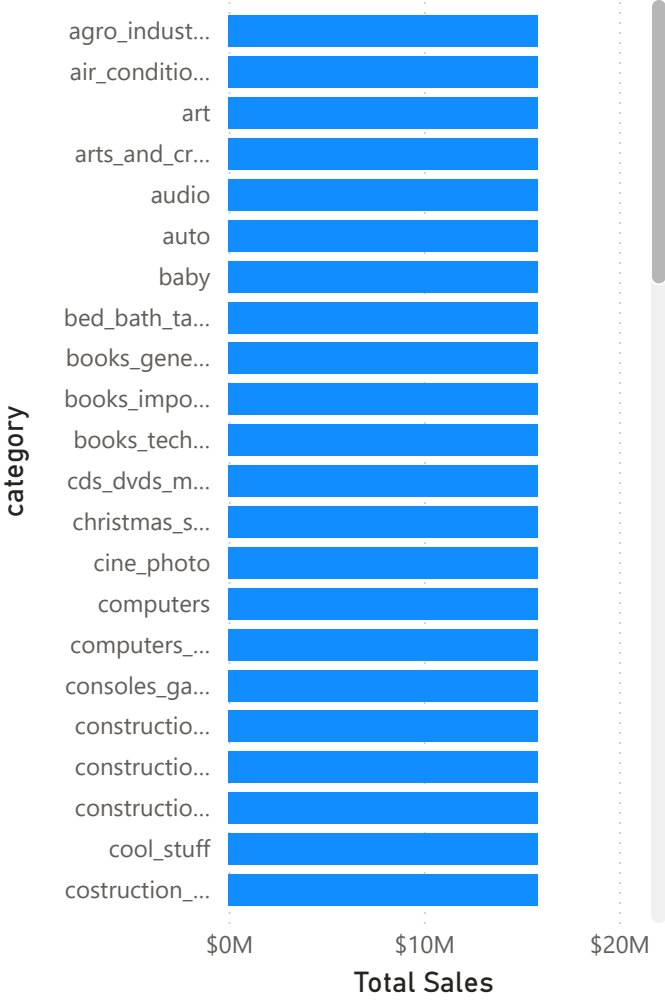
Year

Year

2016

2018

Sales by Product Category



Total Sales by state



Month

| | | | |
|----------|----------|-------|-----------|
| April | February | June | November |
| August | January | March | October |
| December | July | May | September |