

SaniGest

JUNIO 2025

Municipalidad de Huaró

DEVELOPERS

ALVARO ZAPATA KIDA

DIANA MELANIE ACUÑA MOJONERO

ALCALDE PROVINCIAL

JUVENAL HUMPIRE PUMA

USUARIO -TECNICO

Iniciar Sesión

Inicia sesión en SaniGest

Email

tecnico@correo.com

Ingresamos **EL EMAIL DE TECNICO**

Password

.....

Ingresamos **La contraseña**

Iniciar Sesión

Damos **CLICK PARA INICIAR SESIÓN CON EL USUARIO TECNICO**

¿Aún no tienes una cuenta? Obtener una

¿Olvidaste tu Password?

PANEL DEL AREA TECNICA

<SaniGest /> Panel del Area Tecnica

CERRAR SESIÓN

Bienvenido Señor Tecnico: tecnico tecnico



Nuevas Conexiones



Solicitudes

Recomendaciones de Seguridad

- Utiliza siempre el equipo de protección personal (EPP) adecuado.
- Antes de iniciar un trabajo, verifica que las herramientas estén en buen estado.
- Sigue los protocolos de seguridad para trabajos en altura y espacios confinados.
- Si detectas una fuga o desperfecto mayor, informa inmediatamente a tu supervisor.
- Mantén siempre una comunicación efectiva con el equipo de trabajo.

PANEL DEL AREA TECNICA

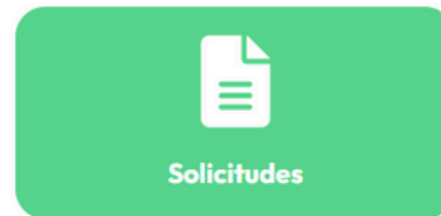
<SaniGest /> Panel del Area Tecnica

CERRAR SESIÓN

Bienvenido Señor Tecnico: tecnico tecnico



Damos **CLICK A**
NUEVAS CONEXIONES



Recomendaciones de Seguridad

- Utiliza siempre el equipo de protección personal (EPP) adecuado.
- Antes de iniciar un trabajo, verifica que las herramientas estén en buen estado.
- Sigue los protocolos de seguridad para trabajos en altura y espacios confinados.
- Si detectas una fuga o desperfecto mayor, informa inmediatamente a tu supervisor.
- Mantén siempre una comunicación efectiva con el equipo de trabajo.

PANEL DEL AREA TECNICA - NUEVAS CONEXIONES

<SaniGest /> Panel del Área Técnica - Nuevas Conexiones

CERRAR SESIÓN

VOLVER

Damos **CLICK A**
NUEVAS CONEXIONES

Bienvenido Señor Técnico: tecnico tecnico



Nuevas Conexiones



Pendientes
Conexiones Pendientes



En Curso
Conexiones en Curso


Recomendaciones de Seguridad

- Utiliza siempre el equipo de protección personal (EPP) adecuado.
- Antes de iniciar un trabajo, verifica que las herramientas estén en buen estado.
- Sigue los protocolos de seguridad para trabajos en altura y espacios confinados.
- Si detectas una fuga o desperfecto mayor, informa inmediatamente a tu supervisor.
- Mantén siempre una comunicación

1 Visualizacion de los
**DETALLES DE LA
CONEXION**

Todas las Nuevas Conexiones

 VOLVER

CÓDIGO	FECHA	ESTADO	TIPO SERVICIO	SERVICIO	LOCALIDAD	DIRECCIÓN	ACCIONES
SG250608-700	2025-06-08 00:00:00	Realizado	Agua_desague	Nueva	Huaro	av. las rosa	 VER

2 Acicion de ver para
vizualizar mas detalles
de la conexión

Solicitud de Nueva Conexión:

Datos

Tipo Solicitante

propietario

Tipo Persona

natural

Tipo de documento

dni

Número de documento

73875740

Nombres del titular

Juan Carlos

Primer Apellido del Titular

Rivero

Segundo Apellido del Titular

Delgado

Correo Electrónico

Celular

933358137

Datos Servicio

Tipo Servicio

agua_desague

Servicio

nueva

Dirección

Localidad

Huaro

Dirección Principal

av. las rosa


Referencia

al lado de la botica


Visualizacion de datos de la nueva conexion 3

Documentos

Documento de propiedad



Documento de Identidad (DNI)



Croquis del Predio






Foto donde se Realizará la Instalación



Último recibo



Datos Técnicos

Fecha de trámite

2025-06-08 00:00:00

Estado

Realizado

Técnico Asignado

tecnico tecnico

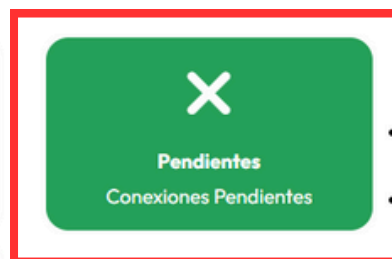
Código de la Solicitud

Observaciones

ninguna

4 Visualizacion de Documentos adjuntados de la nueva conexion

Bienvenido Señor Técnico: tecnico tecnico



Recomendaciones de Seguridad

- Utiliza siempre el equipo de protección personal (EPP) adecuado.
- Antes de iniciar un trabajo, verifica que las herramientas estén en buen estado.
- Sigue los protocolos de seguridad para trabajos en altura y espacios confinados.
- Si detectas una fuga o desperfecto mayor, informa inmediatamente a tu supervisor.
- Mantén siempre una comunicación efectiva con el equipo de trabajo.

Damos **CLICK EN PENDIENTES** PARA VISUALIZAR LAS CONEXIONES PENDIENTES


Nuevas Conexiones Pendientes

 VOLVER

No Hay Trabajos Asignados Aún

1

ACA SE VIZUALIZA LAS
CONEXIONES
PENDIENTES QUE SE
TIENEN QUE TRABAJAR



VOLVER

Bienvenido Señor Técnico: tecnico tecnico

Damos **CLICK EN CURSO**
PARA VISUALIZAR
CONEXIONES YA EN
PROCESO



Nuevas Conexiones



Pendientes
Conexiones Pendientes



En Curso
Conexiones en Curso

Recomendaciones de Seguridad

- Utiliza siempre el equipo de protección personal (EPP) adecuado.
- Antes de iniciar un trabajo, verifica que las herramientas estén en buen estado.
- Sigue los protocolos de seguridad para trabajos en altura y espacios confinados.
- Si detectas una fuga o desperfecto mayor, informa inmediatamente a tu supervisor.
- Mantén siempre una comunicación efectiva con el equipo de trabajo.


Nuevas Conexiones en Curso

 VOLVER

No Hay Trabajos Asignados Aún

1

Damos **CLICK EN CURSO**
PARA VISUALIZAR
CONEXIONES YA EN
PROCESO



PANEL DEL AREA TECNICA

<SaniGest /> Panel del Area Tecnica

CERRAR SESIÓN

Bienvenido Señor Tecnico: tecnico tecnico



Nuevas Conexiones

Damos **CLICK**
SOLICITUDES PARA
VISUALIZAR EL PANEL DE
SOLICITUDES
REGISTRADAS



Solicitudes

Recomendaciones de Seguridad


- Utiliza siempre el equipo de protección personal (EPP) adecuado.
- Antes de iniciar un trabajo, verifica que las herramientas estén en buen estado.
- Sigue los protocolos de seguridad para trabajos en altura y espacios confinados.
- Si detectas una fuga o desperfecto mayor, informa inmediatamente a tu supervisor.
- Mantén siempre una comunicación

Solicitudes Registradas

No hay solicitudes registradas aún

1

Visualizamos **LAS
SOLICITUDES
REGISTRADAS**



UNA VEZ EL TECNICO REALIZA EL TRABAJO SE MANDA UN CORREO AL USUARIO DE FINALIZACIÓN DE SOLICITUD

