


Le paiement en ligne



Éléments à considérer pour sélectionner une plateforme

- Votre volume mensuel de transactions
- Les frais de transactions
- Les frais de gestion
- **L'intégration de la solution à votre système (Rest API, SDK)**
- L'acceptabilité de votre système
- Vos besoins de facturation
- Reçus pour fin d'impôts?
- Gestion des dons
- Options de livraisons 
- Vos besoins CRM (Customer Relationship Management)
- Les combos? Terminaux mobiles? Compte de banque pour entreprises?



Les solution de commerces électroniques

Il faut distinguer les solutions de paiements des solutions de création de boutiques. Par exemple, **Paypal** ne gère que les paiements et **Ecwid** que la boutique.

Une solution peut combiner le paiement et la boutique (**Square/Shopify**).

Les solutions de boutiques peuvent aussi ne pas s'appliquer si votre achat nécessite une manipulation du client, par exemple Photociti.ca, Square ne permet pas de créer un cadre dynamiquement. 🗨️

Une boutique peut accepter plusieurs solutions de paiements.



C'est PayPal qui a démocratisé le paiement en ligne.

Il a été pendant longtemps la seule façon sécuritaire de payer sur Ebay.

PayPal est une solution de paiements, il n'offre pas de "boutique". Vous devez donc combiner PayPal avec une autre solution pour créer la boutique.

1. Fonctionnement de PayPal

2) Comment transite l'argent ?





Compte marchand : premiers pas avec les paiements.

Avec un simple compte marchand PayPal, vous pouvez maintenant accepter les principaux modes de paiement. Que vous soyez en ligne ou sur la route, PayPal facilite les choses.

Standard

0 \$

par mois

2,9 % + 0,30 \$

par transaction domestique

Commencez à accepter les cartes de crédit et PayPal. Vous pouvez aussi vous faire payer sur eBay, envoyer des factures en ligne et accepter des paiements provenant d'appareils mobiles.

[En savoir plus](#)

Pro

35 \$

par mois

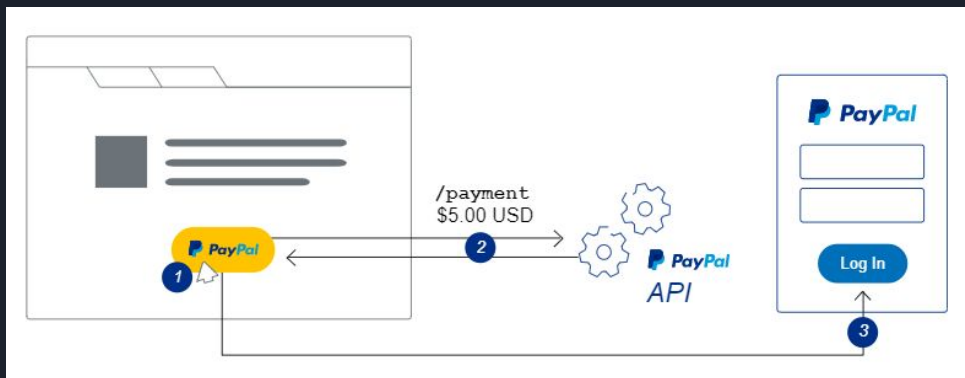

2,9 % + 0,30 \$

par transaction domestique ou moins

Obtenez les avantages des Paiements standard et contrôlez l'ensemble de l'expérience de paiement et acceptez les cartes de crédit par téléphone, télécopieur ou par courrier.

[En savoir plus](#)

Intégration de Paypal



```
<div id="paypal-button"></div>
<script src="https://www.paypalobjects.com/api/checkout.js"></script>
<script>
  paypal.Button.render({
    // Configure environment
    env: 'sandbox',
    client: {
      sandbox: 'demo_sandbox_client_id',
      production: 'demo_production_client_id'
    },
    // Customize button (optional)
    locale: 'en_US',
    style: {
      size: 'small',
      color: 'gold',
      shape: 'pill',
    },

    // Enable Pay Now checkout flow (optional)
    commit: true,

    // Set up a payment
    payment: function(data, actions) {
      return actions.payment.create({
        transactions: [{
          amount: {
            total: '0.01',
            currency: 'USD'
          }
        }]
      });
    },
    // Execute the payment
    onAuthorize: function(data, actions) {
      return actions.payment.execute().then(function() {
        // Show a confirmation message to the buyer
        window.alert('Thank you for your purchase!');
      });
    }
  }, '#paypal-button');
</script>
```

Solutions de paiement

Acceptez les paiements par carte grâce à nos solutions. Quels que soient vos besoins, nous avons une solution de paiement qui y répond.



Mobiles

Nos solutions mobiles vous permettent d'accepter des paiements et de gérer vos affaires à partir de votre appareil mobile.

[Voir les solutions mobiles](#)



Terminaux

Nos terminaux vous permettent d'accepter des paiements dans votre commerce, aux alentours ainsi que sur la route.

[Voir les terminaux](#)



En ligne

Nos solutions de paiement en ligne vous permettent d'accepter des paiements sur votre site Web, à toute heure du jour.

[Voir les solutions en ligne](#)



Par téléphone

Acceptez des paiements et obtenez la confirmation par téléphone grâce à notre solution DéPOSITEL.

[Voir Dépositel](#)

Monetico, c'est plus que du paiement en ligne. Ça permet de gérer les paiements pour toutes les solutions. Cependant, l'intégration est affreuse et nécessite des connaissances plus que approfondies en programmation serveur (PHP).

Boutique en ligne : Square



Ne manquez plus une vente avec le matériel Square

Acceptez des paiements rapidement où que vous soyez. Square peut vous offrir des solutions matérielles qui vous permettent de vendre des articles dans votre magasin et sur la route.

[Acheter du matériel ›](#)



[Square Terminal ›](#)



[Square Reader sans contact et cartes à puce ›](#)



[Square Stand ›](#)

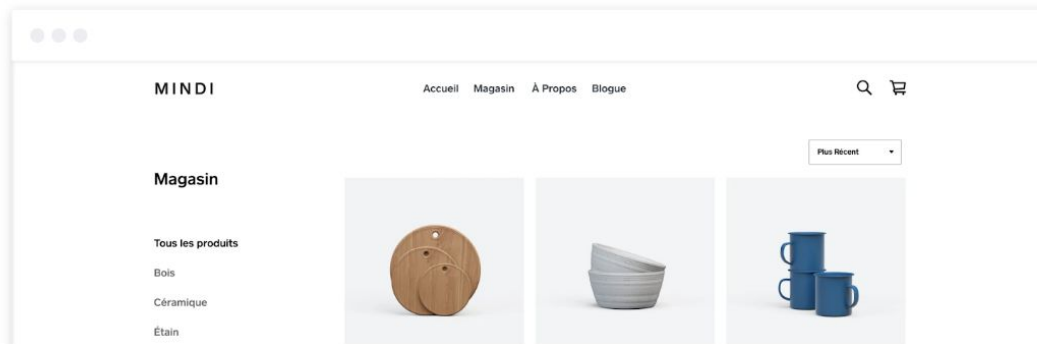


[Square Reader pour cartes magnétiques ›](#)

[Paielements](#)[Point de vente](#)[eCommerce](#)[Nouveautés](#)[Magasin](#)[Se connecter](#)

Encore plus de ventes en ligne grâce aux solutions de commerce électronique de Square

Créez votre site Web de commerce électronique
avec la nouvelle Boutique en ligne Square.

[Commencer maintenant](#)

avec la Boutique en ligne Square.

Réalisez des ventes et acceptez des paiements en ligne avec notre nouvelle solution, la Boutique en ligne Square. Créez un site Web de commerce électronique, répertoriez vos produits, configurez Square pour les paiements et commencez à vendre en ligne.



Ouvrez votre magasin et commencez à vendre dès aujourd'hui

Commencez à vendre gratuitement. Ne payez que 2,9 % + 0,30 \$ par transaction. Choisissez notre abonnement gratuit au commerce électronique et ne payez aucuns frais mensuels.



Tout ce qu'il vous faut pour le commerce électronique

Gérez toutes les opérations de votre entreprise en ligne (traitement des commandes, expédition et plus encore) depuis un même endroit.



Intégrer les ventes en ligne et en magasin

Vendez et acceptez des paiements en ligne et en personne. Vos stocks, commandes et articles des deux types de vente sont automatiquement synchronisés.

Aucuns frais mensuels et 2,9 % + 0,30 \$ par transaction.

Nos abonnements offrent des avantages supplémentaires et des frais aussi peu élevés que 2,6 % + 0,30 \$ par transaction.

[Commencer maintenant](#)

[En savoir plus sur la Boutique en ligne Square >](#)

Le produit n'est offert qu'en anglais. Nous travaillons actuellement sur une prochaine version du produit en français.

Square utilise Weebly

The screenshot shows the Weebly dashboard for a user. The browser's address bar displays the URL: `weebly.com/app/home/users/128528773/sites/784419842217781726/dashboard#/sync`. The dashboard header includes a 'Dashboard' menu, a 'Setup Guide' button, and a 'RasPiBot' dropdown. The main content area features a 'RasPiBot' section with an 'Unpublished' status and a 'Past 7 days' filter. Three summary cards show 'Sales' (CA\$0.00), 'Page views' (0), and 'Unique visits' (0). Below this is a 'Setup Guides' section with a progress bar indicating '0 of 6 completed'. Three setup steps are visible: 'Design your website' (highlighted in blue), 'Add an item to sell', and 'Select a domain'. Each step has a 'Website >' or 'Store >' link. At the bottom right, there are 'Skip Step' links for the second and third steps.

Dashboard

Upgrade Support Setup Guide RasPiBot

RasPiBot

Unpublished

Past 7 days

CA\$0.00 Sales

0 Page views

0 Unique visits

Edit Website Manage Store

Setup Guides

0 of 6 completed

Design your website
Website >

Add an item to sell
Store >

Select a domain
Website >

Skip Step Skip Step



Shopify a été fondé en 2006 par Tobias Lütke, Daniel Weinand, et Scott Lake à la suite de la création du magasin en ligne Snowdevil, un magasin d'équipement de planches de neige. Lütke, un programmeur, n'ayant pu trouver un logiciel de construction de site transactionnel pour construire son site selon ses besoins avait décidé de construire son propre logiciel de construction de site. Lütke a expliqué sa décision en ces termes : « après avoir essayé une série de logiciels de magasins en ligne, j'étais tellement dégoûté de la qualité des résultats, que je voulais faire quelque chose de meilleur juste pour les emmerder ».

En 2019, Shopify comptait 800 000 clients, traitait des ventes de 100 milliards de dollars pour ses clients et une équipe de plus de 4 000 employés.

Shopify : tarifs

<https://fr.shopify.ca/tarifs>

Créez une boutique et choisissez un forfait plus tard

Faites l'essai de Shopify pendant 14 jours, aucune carte de crédit requise

Essai gratuit

	Basic Shopify Vendez vos produits avec une boutique en ligne	Shopify Faites passer votre entreprise au niveau supérieur	Advanced Shopify Shopify à son meilleur
Tarif mensuel	USD \$ 29 /mois	USD \$ 79 /mois	USD \$ 299 /mois
FONCTIONNALITÉS			
Boutique en ligne Comprend un site web et un blog d'e-commerce.	✓	✓	✓
Produits illimités	✓	✓	✓
Comptes d'employés	2	5	15
Assistance 24h/24, 7j/7	✓	✓	✓
Canaux de vente Vendez sur les places de marché en ligne et les médias sociaux. La disponibilité des canaux varie selon les pays.	✓	✓	✓

SHOPIFY PAYMENTS

Analyse de fraude	✓	✓	✓
Taux de cartes de crédit canadiennes en ligne	2,9% + 30¢	2,7% + 30¢	2,4% + 30¢
Taux de cartes de crédit internationales/Amex en ligne	3,5% + 30¢	3,4% + 30¢	3,3% + 30¢
Taux de carte de crédit en personne	2,7% + 0¢	2,6% + 0¢	2,4% + 0¢
Frais supplémentaires pour tous les fournisseurs de services de paiement autres que Shopify Payments	2,0 %	1,0 %	0,5 %

POINT DE VENTE


Application Shopify PDV	✓	✓	✓
Suivis de caisse	–	✓	✓
Assistance pour matériel périphérique	✓	✓	✓
Nombre illimité de codes PIN d'employés Shopify PDV	–	✓	✓
Applications PDV tierces	✓	✓	✓

Solution Hybride : JotForm



Square Payment Forms

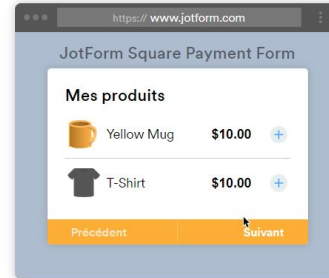
Create your first payment form in just a few painless steps. No additional transaction fees.

 Se connecter avec Google

 Se connecter avec Facebook

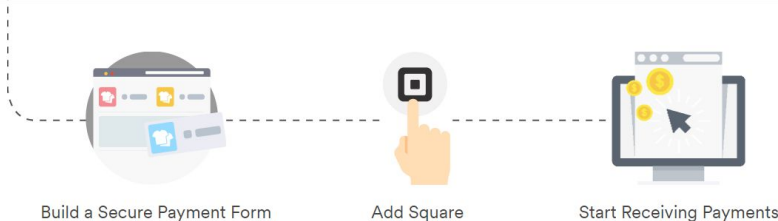
S'inscrire

The first 100 payments every month are FREE.
Paid plans start as low as \$29/mo.



Collect Money with JotForm and Square Right Away!

It's never been easier to simultaneously collect customer information and payments. Save up to \$1000 in processing fees in card transactions on JotForm payment forms when you sign up with Square.



Éléments du formulaire



BASIQUE PAIEMENTS WIDGETS

Search a Payment Gateway

- Square
- PayPal
- PayPal Pro
- Authorize.Net
- Stripe
- Braintree
- PayPal Standard
- PayPal Invoicing
- CyberSource
- Chase Wepay
- eCheck.Net
- BluePay
- eWAY
- PayU
- Worldpay UK
- BlueSnap
- Moneris
- Stripe ACH Manual

Product Order Form

Full Name

First Name Last Name

E-mail

ex. myname@example.com
example@example.com

Contact Number

 -
Area Code Phone Number

Billing Address

Street Address

Street Address Line 2

City State / Province

Postal / Zip Code Country

Is shipping address same as billing address?

- ☐ Yes
☐ No

Shipping Address

Street Address

Street Address Line 2

Paramètres de paiement



PRODUITS COUPONS LIVRAISON TAXES

+ CRÉER UN NOUVEAU PRODUIT SETTINGS

- T-SHIRT
\$1.00 - Quantity option et
Color option, T-Shirt Size
option.
- SWEATSHIRT
\$5.00 - Quantity option et
Color option, Sweatshirt
Size option.
- SHOES
\$10.00 - Quantity option et
Shoe Size option.
- PATATE
\$20.00 - No special options
set.

Exercices :

- 1- Créez une page servant à acheter un objet (de votre choix)
- 2- Afficher son image, sa description, son coût etc.
- 3- intégrer le bouton de paiement paypal

Amazon Assistant 30-Day Price Tracker

Contôleurs de musique, scène et studio • Matériel d'enregistrement studio • Contôleurs MIDI




Akai Professional MPK Mini clés MKII
de Akai Professional
★★★★☆ 6 479 évaluations | 109 questions ayant obtenu une réponse

Disponible chez ces vendeurs.

Nouveau (3) à partir de 212,76 CDN\$ + 12,20 CDN\$ expédition

Couleur: **Standard**

 204,06 CDN\$ prime	 3 options de 199,00 CDN\$	 1 option de 229,69 CDN\$
---	---	--

- Contrôleur de clavier compact s'adapte facilement à sac à dos et studio de production sur le bureau (31,5 cm de long, 0,7 kilogram)
- Alimenté par connexion USB à l'ordinateur, à l'aide de l'application gratuite virtual-instrument télécharger les packages
- Bourré de toutes les fonctionnalités dont vous avez besoin pour lire et modifier des idées musicales
- 25-synth-action mini-touches, 8 Drum pads en caoutchouc avec deux banques, sensibles à la vitesse et huit boutons assignables
- Boutons dédiés pour Note Repeat, Full Level, et octave up et Down

Avez-vous besoin de plus d'informations sur les produits en français? Contactez-nous

[Signaler des informations incorrectes sur les produits](#)

3- Intégrez le bouton client paypal à votre page

4- Créez une nouvelle page qui inclura un formulaire JotForm pour le même objet que votre autre page. Faites en sorte que ce formulaire utilise le paiement par Square.

The screenshot displays the JotForm form builder interface. On the left, a sidebar titled "Éléments du formulaire" (Form Elements) lists various payment gateways under the "PAIEMENTS" (Payments) tab. The list includes Square, PayPal, PayPal Pro, Authorize.Net, Stripe, Braintree, PayPal Standard, PayPal Invoicing, CyberSource, Chase Wepay, eCheck-Net, BluePay, eWAY, PayU, Worldpay UK, BlueSnap, Moneris, Stripe ACH Manual, and Stripe ACH. The main workspace shows a form with a "Special Instructions" field, a "Mes produits" (My products) section listing items like T-Shirt, Sweatshirt, Shoes, and patate with their respective prices and quantities, and a "Payment Methods" section with options for Debit or Credit Card and PayPal. A "Submit Order" button is at the bottom. On the right, a "Générateur de formulaire" (Form Generator) sidebar allows customization of colors, styles, themes, and agency, with options to choose a color, image, or font for different elements of the form.