

# **PEMROGRAMAN WEBSITE**

## **SAYURIN : SISTEM INFORMASI MARKETPLACE SAYUR DAN BUAH BERBASIS WEB**

Dosen Pengampu : Royana Afwani S.T., M.T.



Disusun Oleh:

Farid Nanda Syauqi (F1D02310050)

Cindy Natasya Aulia Putri (F1D02310109)

Raffi Fatthoni (F1D02310133)

**PROGRAM STUDI TEKNIK INFORMATIKA  
FAKULTAS TEKNIK  
UNIVERSITAS MATARAM  
2025**

## **AKTOR**

### **Pembeli:**

- **Register/Login**
- **Mengedit profile dan password**
- **Membeli produk**
- **Melihat riwayat pesanan**
- **Memberi ulasan produk**

### **Admin:**

- **Login**
- **Melihat riwayat transaksi**
- **Melihat total pendapatan**
- **Melihat daftar pelanggan**
- **Menambah produk**
- **Mengelola produk**

### **Akun untuk Uji Coba**

#### **1. Admin**

Email: adminsayurin@gmail.com

Username: admin

Password: admin

#### **2. Admin**

Email: faridnanda26@gmail.com

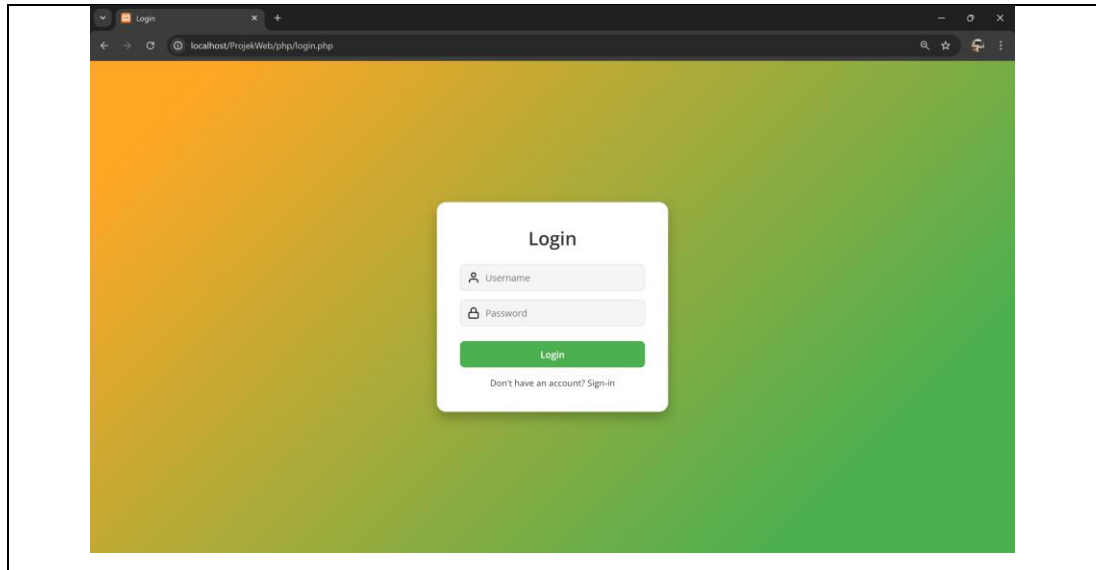
Username: farid

Password: 123

## FITUR WEBSITE

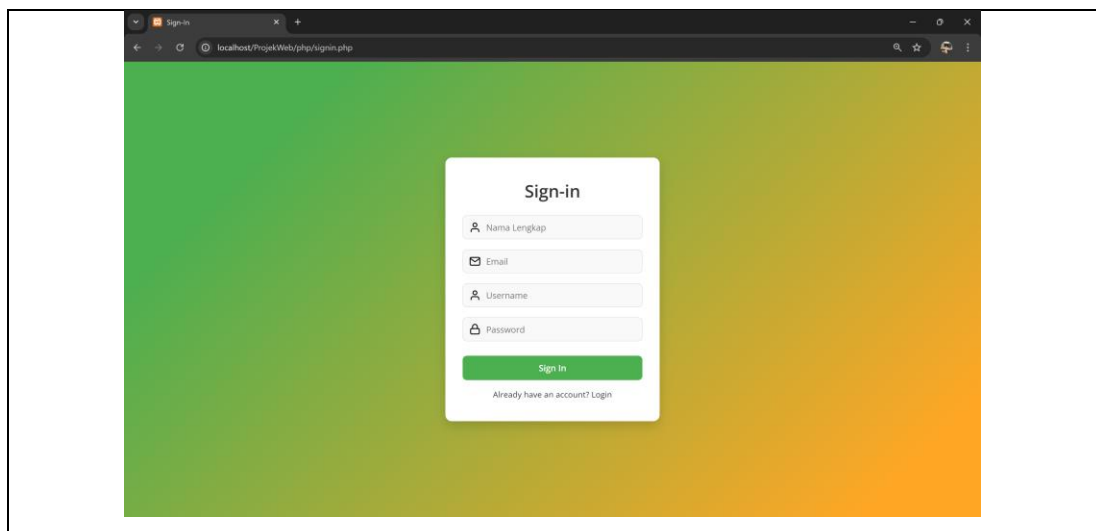
### 1. Pembeli

#### a. Login



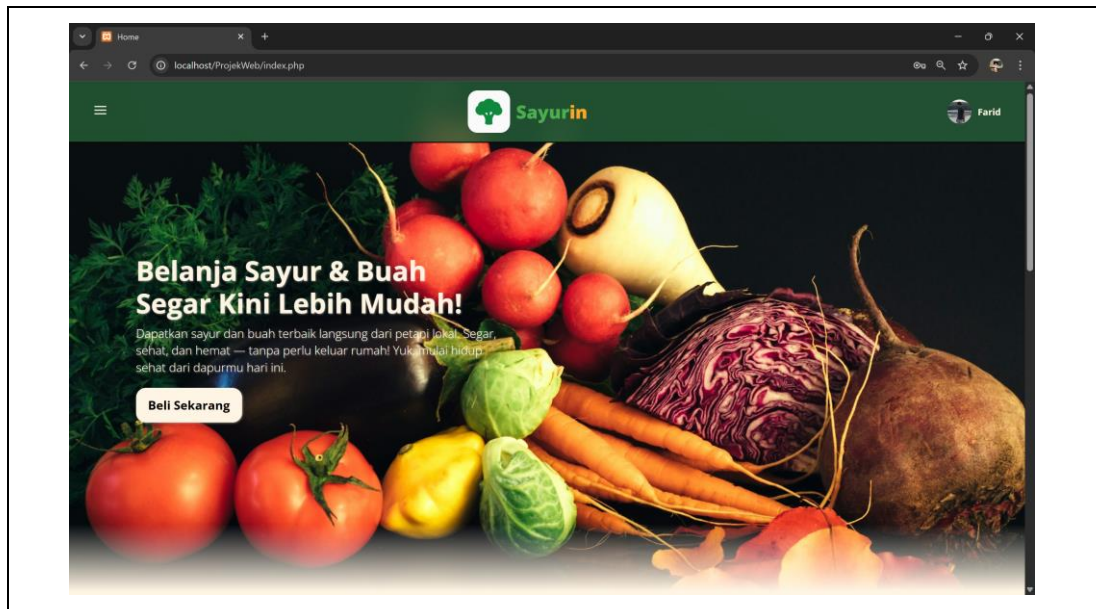
Gambar di atas menunjukkan tampilan halaman *login*. Pada halaman ini, pengguna harus masuk terlebih dahulu sebelum dapat melakukan transaksi pembelian. Jika pengguna berhasil *login*, maka proses pembelian dapat dilakukan. Sebaliknya, jika tidak login, maka akses untuk melakukan pembelian tidak tersedia.

#### b. Sign In



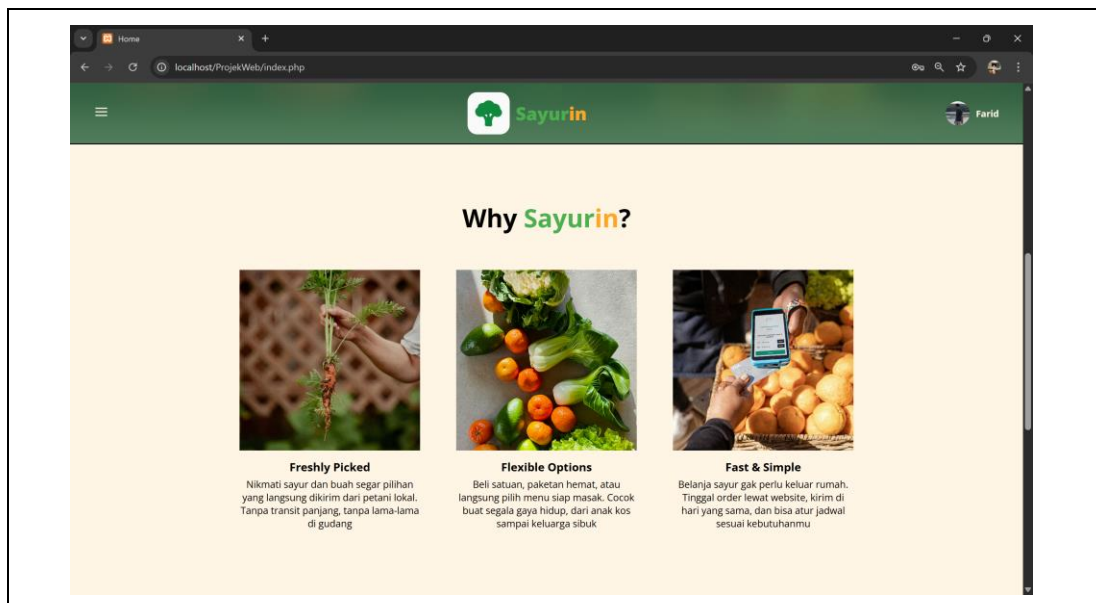
Gambar di atas menampilkan tampilan halaman *Sign In*. Pada halaman ini, jika pengguna belum memiliki akun untuk login, maka pengguna harus terlebih dahulu melakukan pendaftaran dengan mengisi beberapa formulir yang tersedia.

c. Dashboard



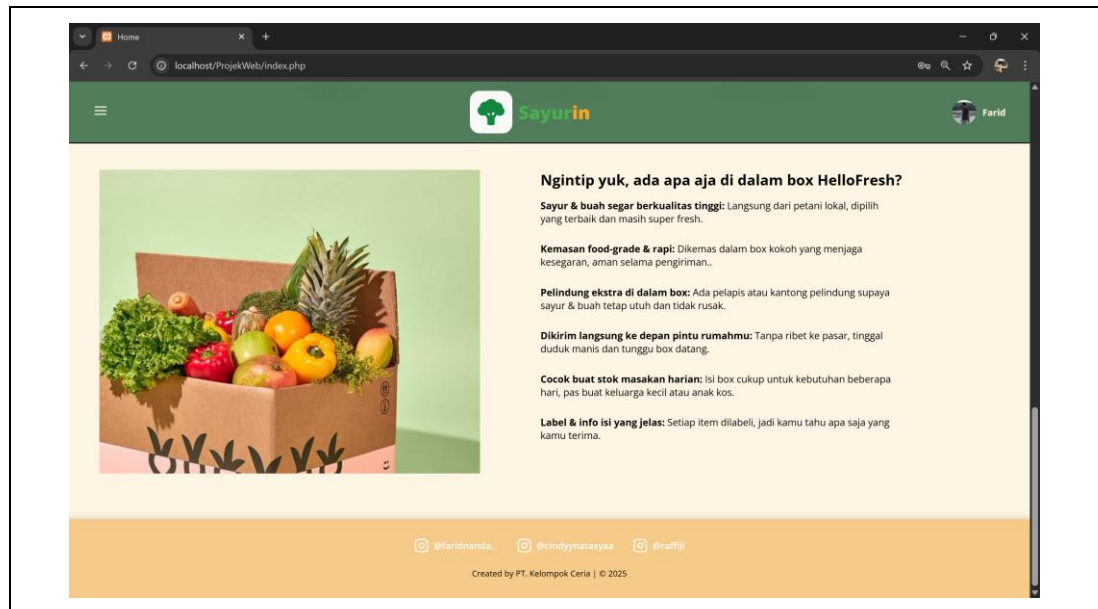
Gambar di atas menampilkan halaman *dashboard*, yang merupakan tampilan pertama saat pengguna masuk ke dalam sistem. Halaman ini dilengkapi dengan navbar menu, logo, dan profil akun pengguna. Terdapat juga deskripsi singkat mengenai *website* Sayurin, serta fitur yang memungkinkan pengguna untuk melakukan pembelian.

d. *Dashboard Why Us*



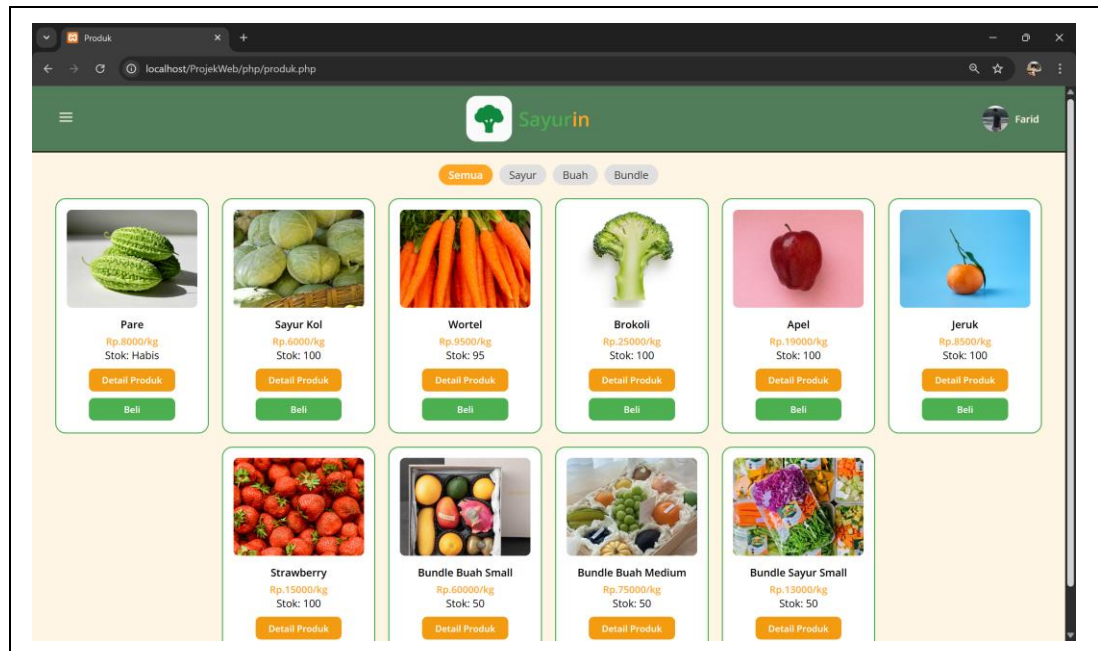
Gambar di atas menampilkan halaman *dashboard Why Us*. Pada halaman ini dijelaskan berbagai keunggulan, nilai unik, serta alasan mengapa Sayurin layak dipilih sebagai platform untuk membeli sayur dan buah.

e. *Dashboard Inside The Box*



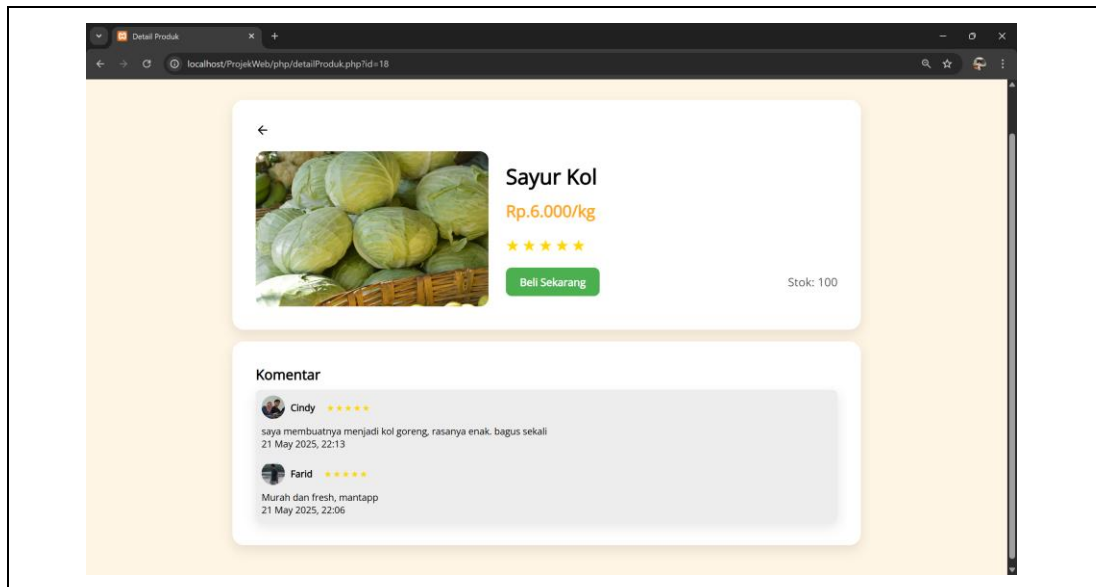
Gambar di atas menampilkan halaman *dashboard Inside The Box*. Pada halaman ini berisi penjelasan mengenai isi, kualitas, dan manfaat produk Sayurin secara rinci dan menarik. Kemudian terdapat footer yang berisikan informasi dari pembuat website dan hak ciptanya.

f. *Halaman Produk*



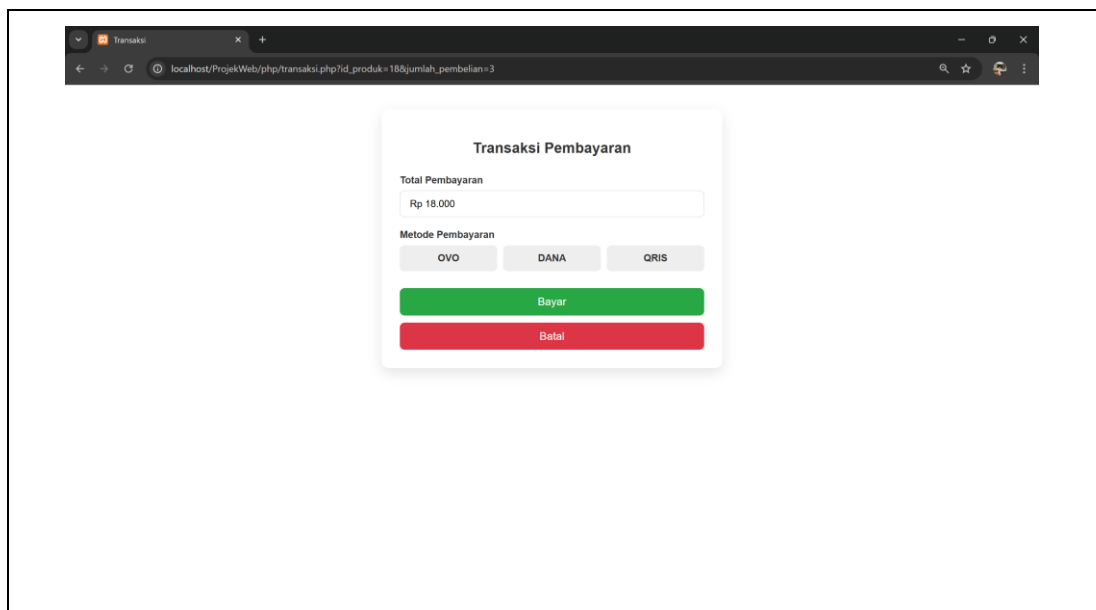
Gambar di atas menampilkan halaman produk. Pada halaman ini, terdapat produk yang dimiliki oleh *website* Sayurin. Kemudian, terdapat beberapa kategori produk seperti sayur, buah, dan *bundle*. Terlihat pada gambar di atas jumlah stok dari barang tersebut.

g. Detail Produk



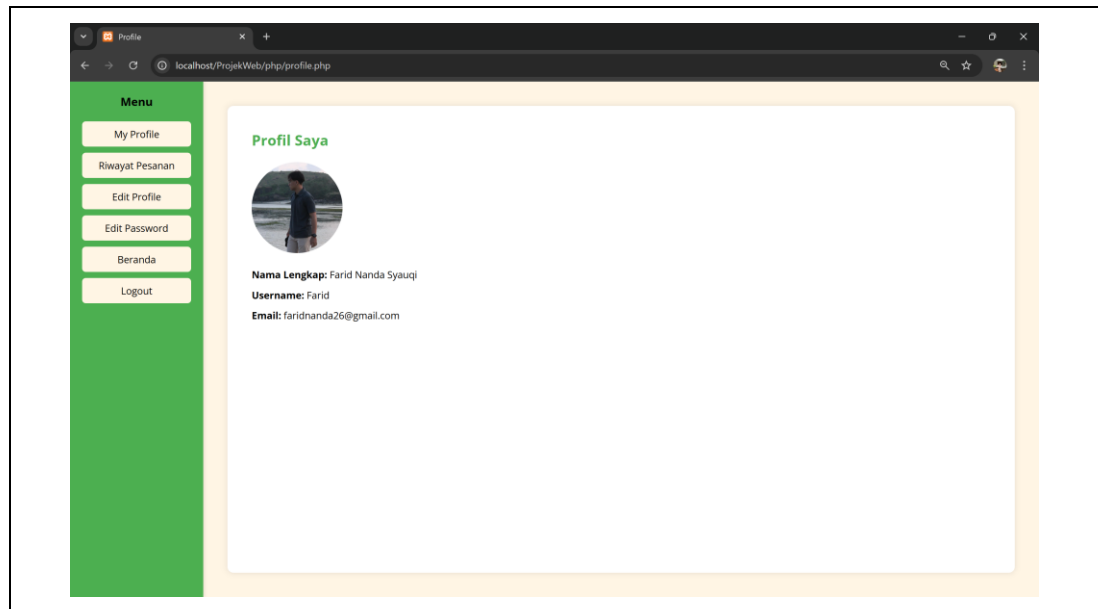
Gambar di atas menampilkan halaman detail produk. Pada halaman ini ditampilkan informasi lengkap mengenai produk, seperti nama, harga, dan rating. Di bagian bawah, terdapat ulasan berupa rating dan komentar dari pengguna yang telah membeli produk tersebut. Kemudian, terdapat jumlah stok pada pojok kanan tampilan produk, yang dimana ketika produk habis maka akan muncul notifikasi produk sedang habis.

h. Metode Pembayaran



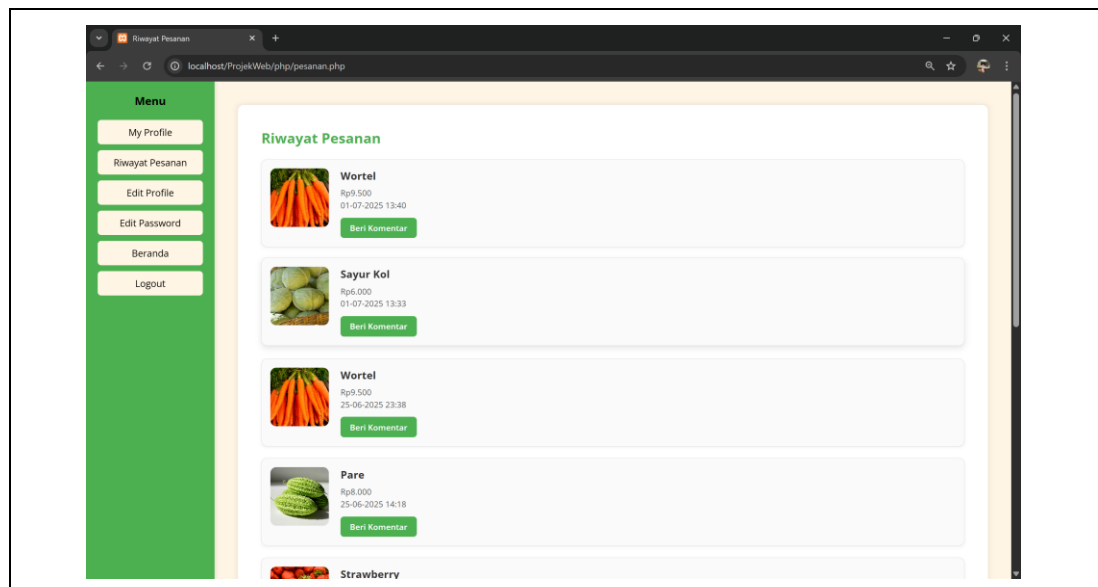
Gambar di atas menampilkan halaman metode pembayaran. Pada halaman ini, pengguna dapat melihat total harga dari produk yang dibeli dan memilih metode pembayaran yang diinginkan untuk menyelesaikan transaksi.

i. Halaman Profil



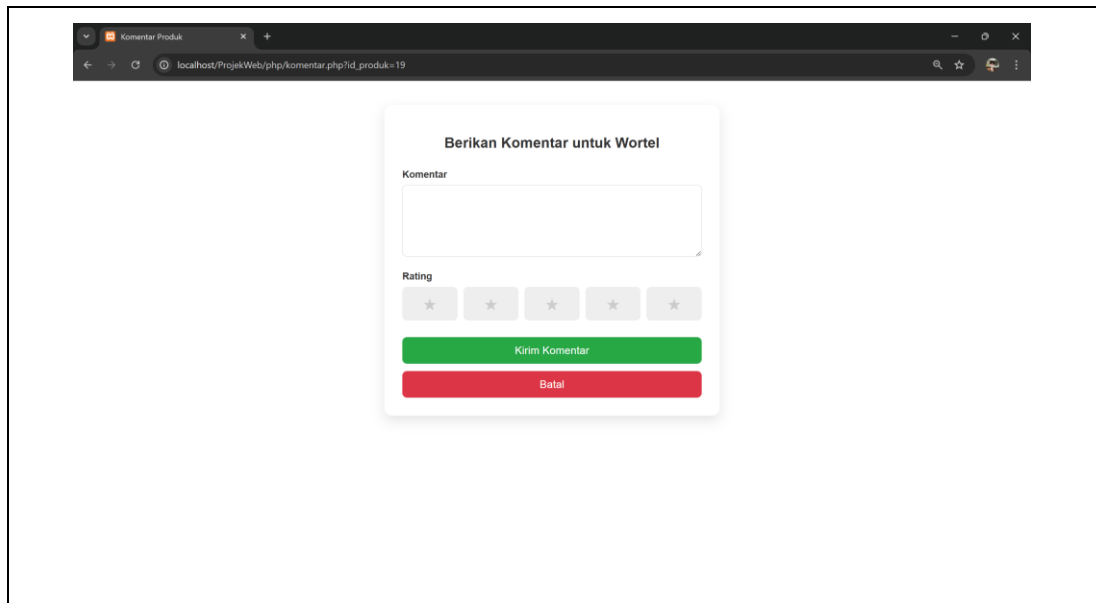
Gambar di atas menampilkan halaman profil. Di mana terdapat informasi pribadi tentang pengguna. Informasi pengguna seperti foto profile, nama lengkap, username serta email.

j. Riwayat Transaksi



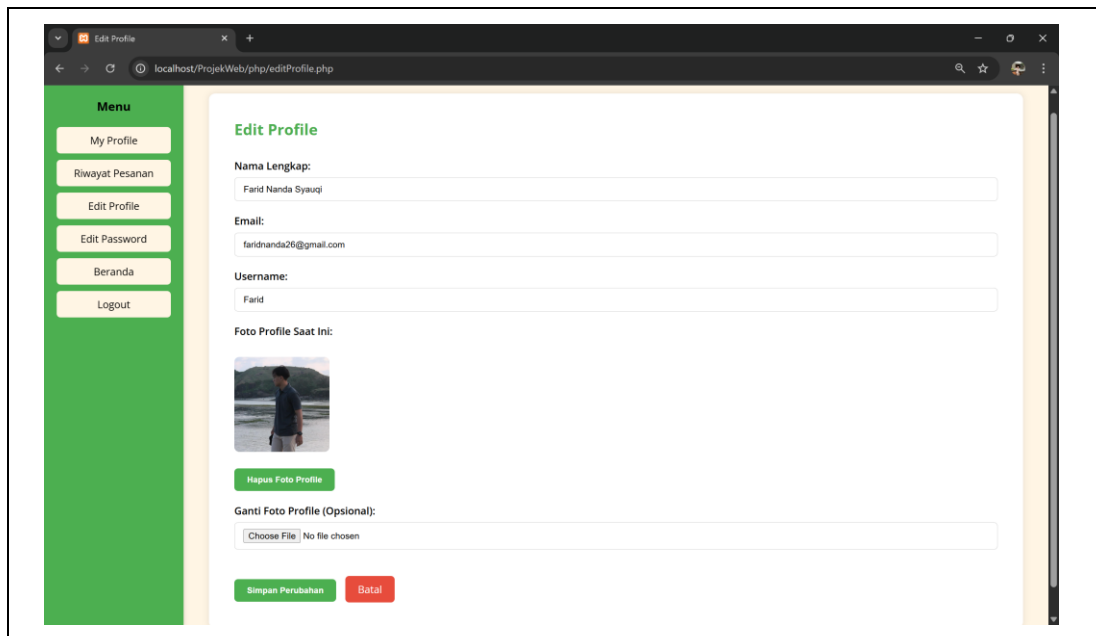
Gambar di atas menampilkan halaman riwayat transaksi. Pada halaman ini, pengguna dapat melihat daftar pesanan yang telah dilakukan, lengkap dengan informasi nama produk, harga, serta tanggal dan waktu pembelian. Selain itu, tersedia juga fitur untuk memberikan komentar pada masing-masing pesanan.

## k. Halaman Komentar



Gambar di atas menampilkan halaman komentar. Pada halaman ini, pengguna bisa memberikan komentar dari produk yang telah dibeli. Kemudian, pengguna juga bisa memberikan *rating* terhadap produk tersebut.

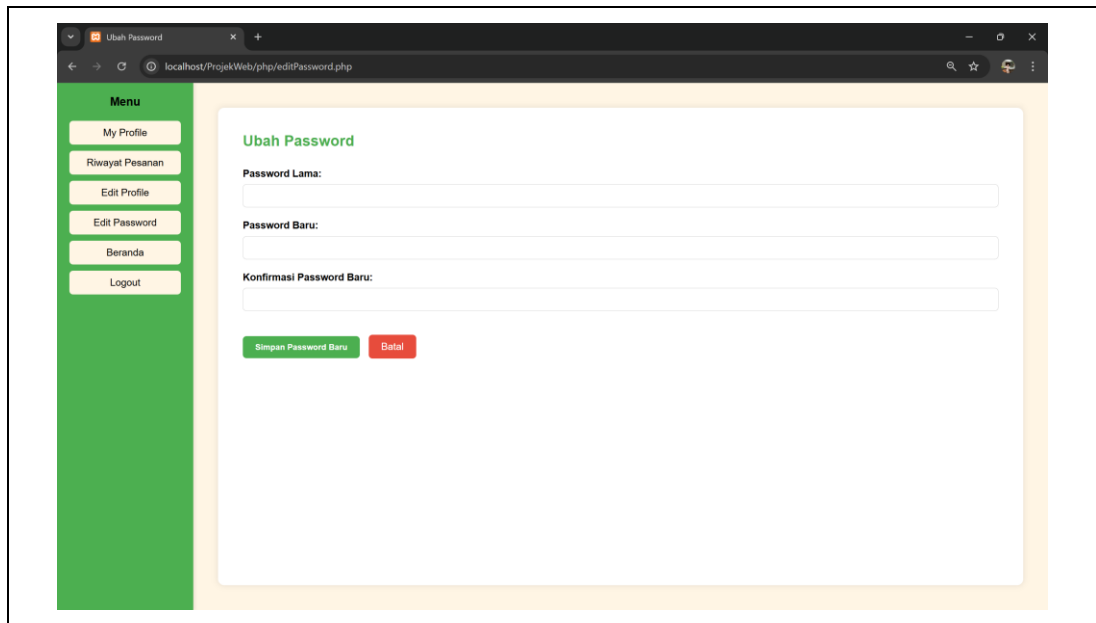
## 1. Edit Profile



Gambar di atas menampilkan halaman edit *profile*. Pada halaman ini, pengguna bisa mengubah *profile* mereka. Pengguna bisa mengubah informasi pribadi seperti nama lengkap, email, username serta foto *profile*.



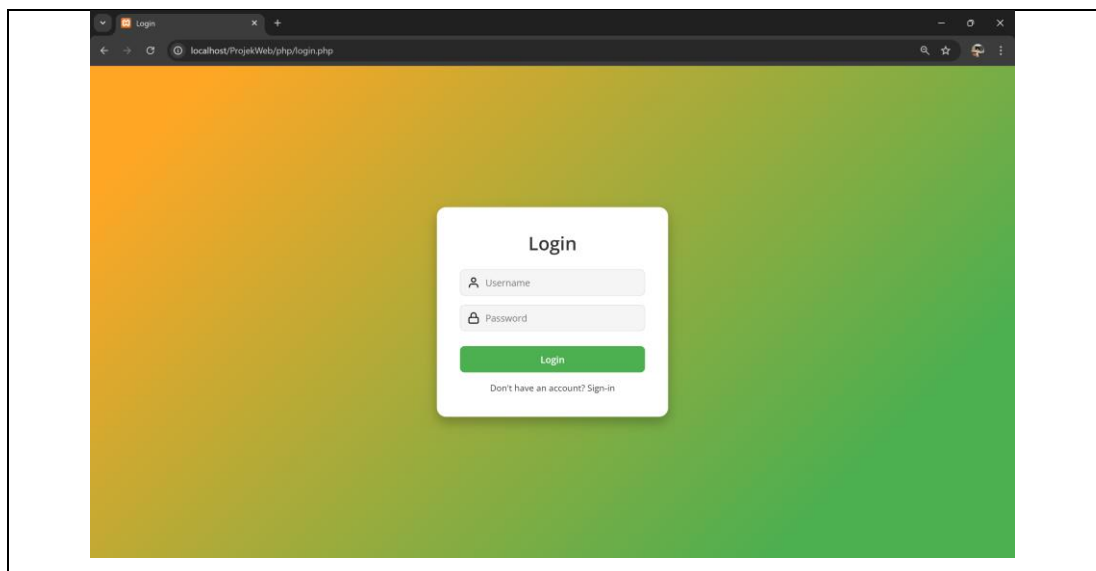
### m. Edit Password



Gambar di atas menampilkan halaman edit *password*. Pada halaman ini, pengguna dapat mengubah *password* mereka. Pertama, pengguna mengetik *password* lama, selanjutnya mengetik *password* baru lalu menyimpannya.

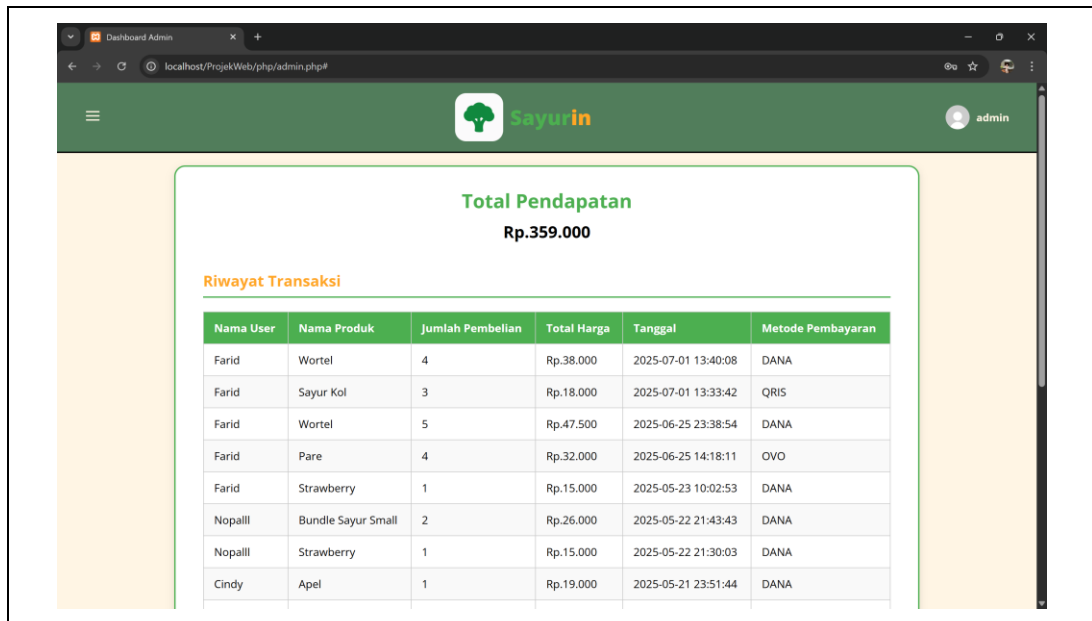
## 2. Admin

### a. Login



Gambar di atas menunjukkan tampilan halaman *login*. Pada halaman ini, admin harus login terlebih dahulu untuk mengakses fitur-fitur yang admin miliki. Setelah melakukan login, maka langsung tampilan pertama yang dilihat admin adalah *dashboard* admin.

b. *Dashboard Admin*

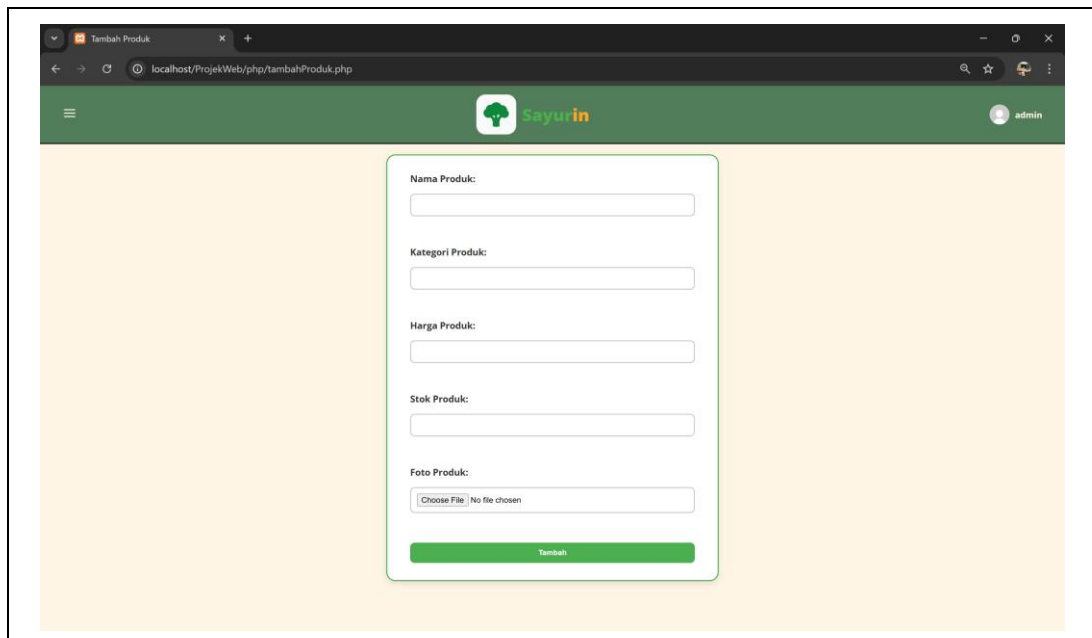


The screenshot shows the Admin Dashboard for 'Sayur.in'. At the top, there's a header with the logo and a user profile 'admin'. The main content area displays 'Total Pendapatan Rp.359.000'. Below this is a section titled 'Riwayat Transaksi' containing a table of transactions.

Nama User	Nama Produk	Jumlah Pembelian	Total Harga	Tanggal	Metode Pembayaran
Farid	Wortel	4	Rp.38.000	2025-07-01 13:40:08	DANA
Farid	Sayur Kol	3	Rp.18.000	2025-07-01 13:33:42	QRIS
Farid	Wortel	5	Rp.47.500	2025-06-25 23:38:54	DANA
Farid	Pare	4	Rp.32.000	2025-06-25 14:18:11	OVO
Farid	Strawberry	1	Rp.15.000	2025-05-23 10:02:53	DANA
Nopaili	Bundle Sayur Small	2	Rp.26.000	2025-05-22 21:43:43	DANA
Nopaili	Strawberry	1	Rp.15.000	2025-05-22 21:30:03	DANA
Cindy	Apel	1	Rp.19.000	2025-05-21 23:51:44	DANA

Gambar di atas menampilkan halaman *dashboard* admin. Pada halaman ini, admin bisa melihat total pendapatan yang didapat. Kemudian, admin bisa melihat daftar user serta produk apa yang dibeli.

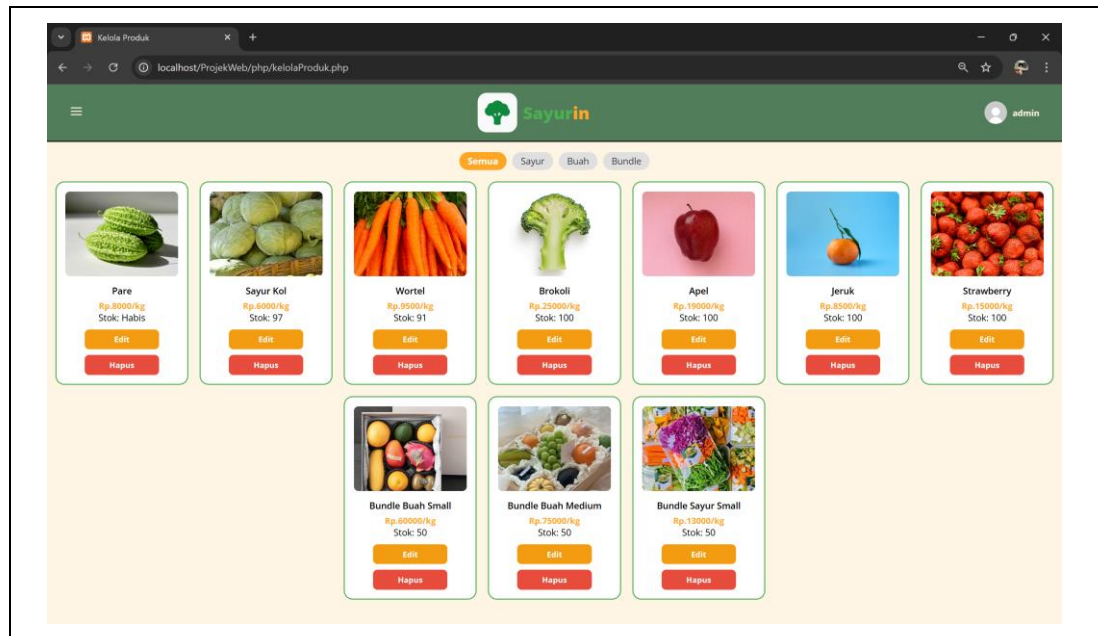
c. *Tambah Produk*



The screenshot shows the 'Tambah Produk' (Add Product) page. It features a form with the following fields: 'Nama Produk:', 'Kategori Produk:', 'Harga Produk:', 'Stok Produk:', and 'Foto Produk:'. The 'Foto Produk:' field includes a 'Choose File' button and the text 'No file chosen'. A green 'Tambah' (Add) button is at the bottom of the form.

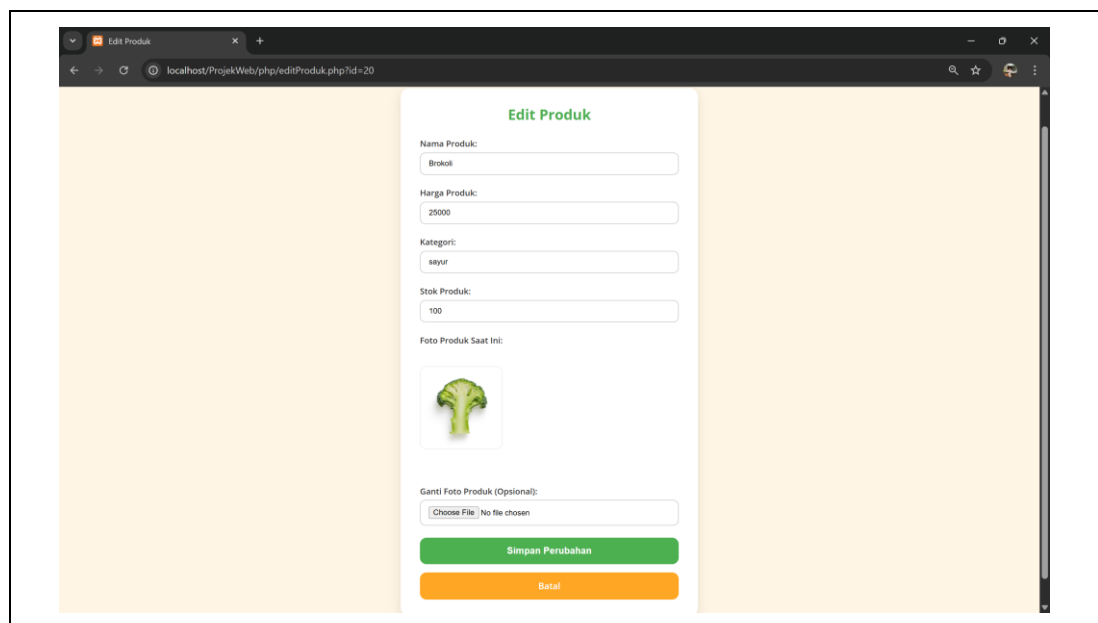
Gambar di atas menampilkan halaman tambah produk. Pada halaman ini, admin bisa menambah produk dengan mengisi nama produk, kategori produk, harga produk, stok produk serta memilih foto produk.

d. Kelola *Produk*



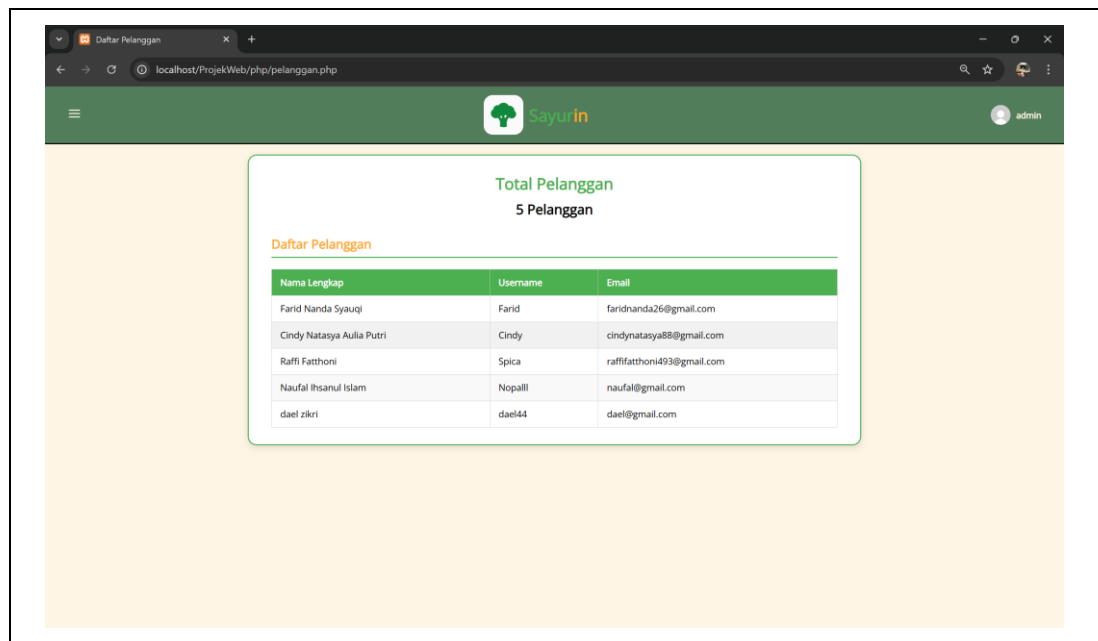
Gambar di atas menampilkan halaman kelola produk. Pada halaman ini, admin dapat mengedit serta menghapus produk dari website. Admin akan menghapus jika produk sudah habis dan akan mengedit jika ingin mengubah/menambahkan stok produk.

e. Edit Produk



Gambar di atas menampilkan halaman edit produk. Pada halaman ini, admin bisa mengubah produk jika ada kesalahan penulisan dan sebagainya. Admin bisa mengubah nama, harga, kategori, stok serta foto produk.

f. Lihat Pelanggan



Gambar di atas menampilkan halaman kelola pelanggan. Pada halaman ini, admin bisa melihat total pelanggan. Admin bisa melihat informasi daftar pelanggan website sayurin seperti nama, username serta email.