
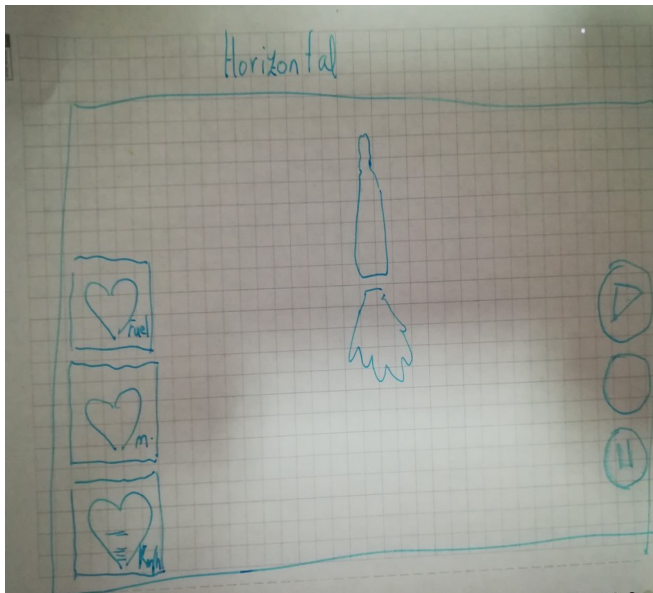


Dibujos:



Pantalla horizontal:1024x768

Pantalla vertical:320x480

Imágenes retocadas aquí:

<https://www.iloveimg.com/es>

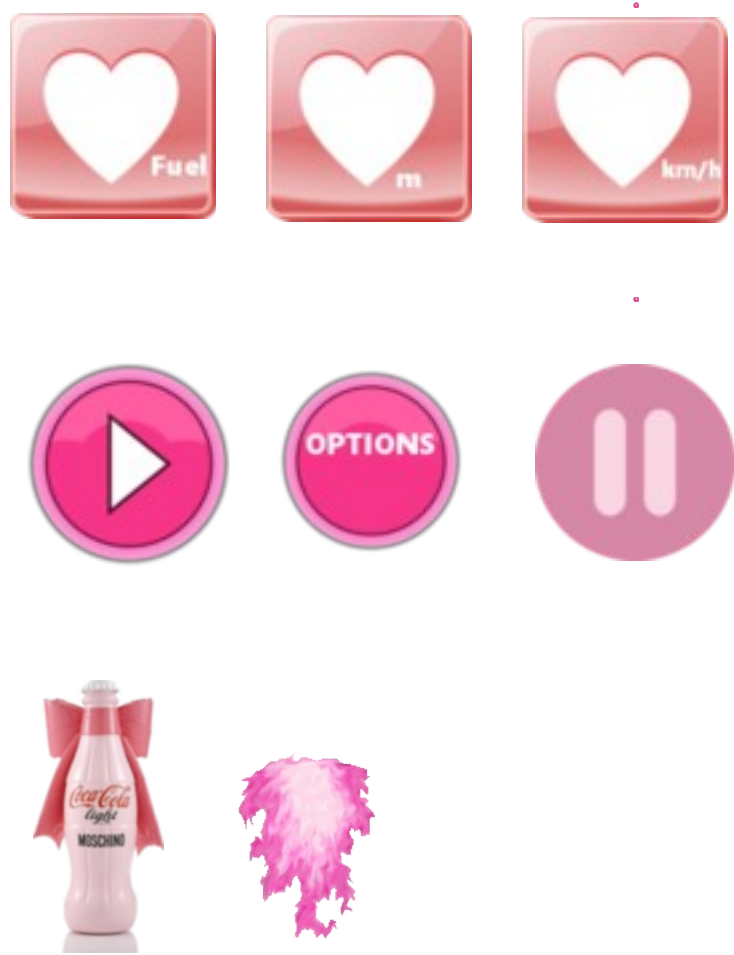
Explicación:

La nave está abajo, pero no abajo del todo de la pantalla, cuando se le da al botón play la nave sube, cuando le das a pause una vez para y si le das a pause dos veces se reinicia. Botón opciones te lleva a otra página con opciones, que tiene un botón para volver al juego.


Imágenes:

El fondo es jpg, los botones, nave y marcadores png, los marcadores son corazones que en la parte de en medio son transparentes y se irán llenando con colores, un color diferente para la altitud, velocidad y fuel, el fuego es un gif. Los botones ocupan 10% pantalla.

Imágenes usadas:



Horizontal



Vertical

