

# GFS



Sommaire :

<b>GFS</b>	<b>1</b>
Introduction :	1
Contexte du projet :	2
Réalisation du projet :	2
Conclusion :	2

# Introduction :

Réalisation du projet libre, mon projet se nommera projet GFS : gestion films & séries.  
Début du projet le 23/04/25

## Contexte du projet :

Avec l'essor des plateformes de streaming et la multiplication des contenus audiovisuels, il devient de plus en plus difficile pour les utilisateurs de gérer efficacement les films et séries qu'ils souhaitent regarder, qu'ils ont déjà vus ou qu'ils recommanderaient. Ce besoin de suivi personnalisé a inspiré la création du projet GFS (Gestion Films & Séries), une application dédiée à l'organisation et à la gestion de sa bibliothèque personnelle de contenus audiovisuels.

Le projet GFS vise à offrir une interface intuitive permettant aux utilisateurs d'ajouter des films ou des séries, de les classer selon divers critères (genre, note, année, etc.), de suivre leur progression dans les épisodes, et de créer des listes personnalisées (ex : "à voir", "déjà vus", "recommandés"). Il peut également intégrer des fonctionnalités sociales (notes, avis, partages) ou des connexions à des bases de données externes.

Ce projet libre est l'occasion de mettre en œuvre les compétences acquises en développement (base de données, interface utilisateur, logique métier, etc.), tout en répondant à une problématique concrète rencontrée par de nombreux passionnés de cinéma et de séries.

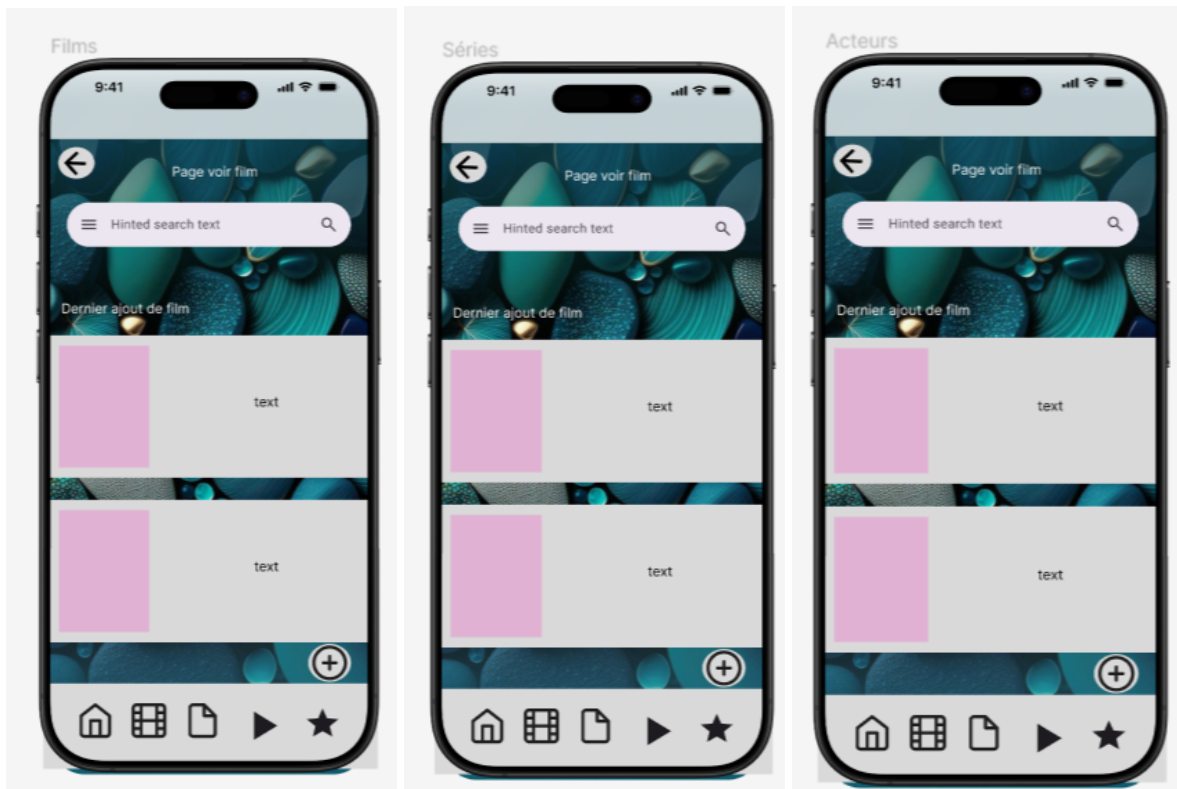
## Réalisation du projet :

Maquette de l'application : (figma)

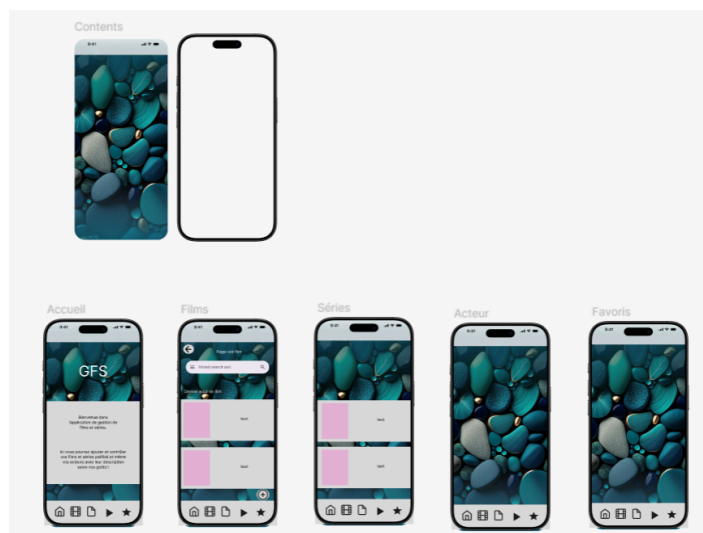
- ★ MenuBar en bas avec 5 boutons (Accueil, Films, Série, Acteurs, ?)
- ★ Dans films : (page qui affiche liste films) bouton pour add un film en bas à droite, bouton retour en haut à gauche, ajout barre de recherche et possibilité de filtrer la recherche par genre, année ou autre (note ajoutée sur 5) avis ? étoile fav
- ★ Séries : (direct dans page voir) bouton add puis étoile fav
- ★ Acteurs : (voir) bouton add vos acteurs préféré avec leur infos
- ★ Puis une page où l'on pourrait voir tous nos favoris (puis on trie si favoris film, serie, acteurs)
- ★ Voir si on peut ajouter une liste personnalisé pour mettre des films ou séries (à voir, déjà vue, recommander) tout sera sur une bdd supabase
- ★ Utiliser img ordi ou img google ?

Faire diapo "mode emplois d'utilisation d'application"

Maquette : (même base des 3 pages principales)




Exemple page d'accueil :



Pour ce projet j'ai utilisé l'application VS-code en version 0.0.0 ou je me suis servi d'un environnement framework Flutter, avec le code en dart pour coder.

Pour créer le projet :

- Sur un terminal vierge de vs-code
- Taper la commande "**flutter create nom\_du\_projet**" ici  projetgfs
- Puis se rendre dans ce projet avec la commande "**cd projetgfs**"
- Enfin lancer le projet avec "**flutter run**" pour être sûr que tout fonctionne bien.

Après cela j'ai pu commencer à coder le projet puis à le lier à la bdd **supabase**.