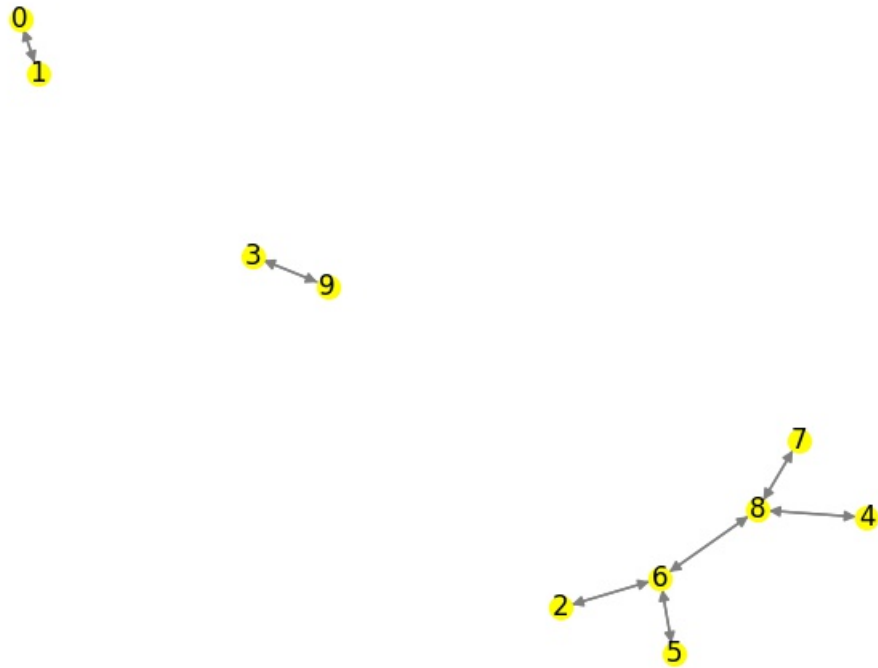


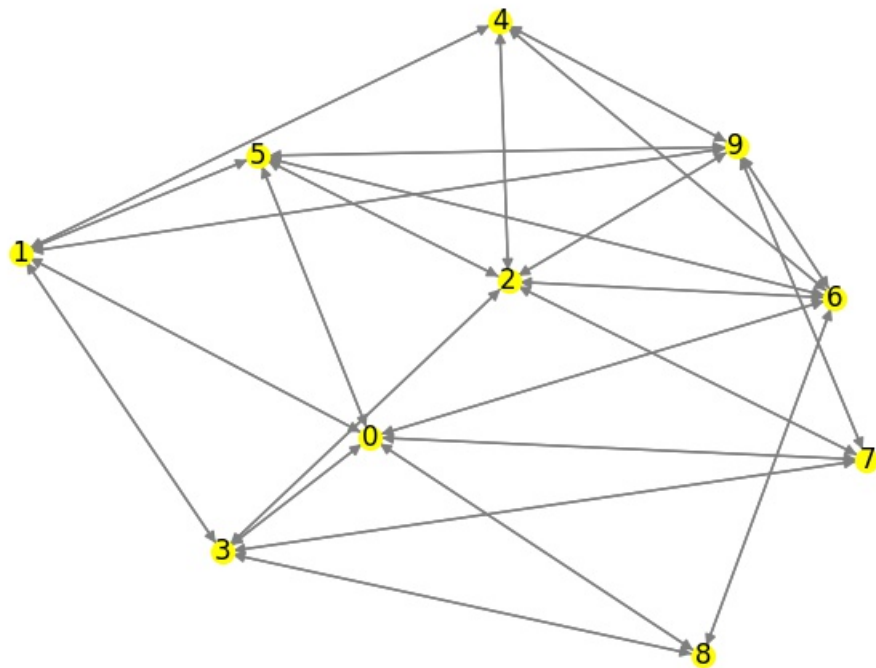
Feuille de route
graph de général



Sommet 090d265f de type 0, plage horaire : 3h à 17h
Sommet 93020185 de type 0, plage horaire : 4h à 23h
Sommet b44bf8c1 de type 0, plage horaire : 7h à 13h
Sommet 37975a83 de type 1, plage horaire : 2h à 16h
Sommet 0c8700ef de type 0, plage horaire : 7h à 17h
Sommet ae26ec74 de type 0, plage horaire : 9h à 20h
Sommet 1fd3b2a9 de type 0, plage horaire : 3h à 13h
Sommet 9973a0a7 de type 0, plage horaire : 2h à 19h
Sommet 6f633ca0 de type 0, plage horaire : 8h à 16h
Sommet 9bd39460 de type 0, plage horaire : 7h à 22h

Feuille de route pour la voiture 4e8700c2

graph de route



n° 1 : Sommet 93020185 de type 0, plage horaire : 4h à 23h

n° 5 : Sommet ae26ec74 de type 0, plage horaire : 9h à 20h

n° 0 : Sommet 090d265f de type 0, plage horaire : 3h à 17h

n° 3 : Sommet 37975a83 de type 1, plage horaire : 2h à 16h

n° 8 : Sommet 6f633ca0 de type 0, plage horaire : 8h à 16h

n° 8 : Sommet 6f633ca0 de type 0, plage horaire : 8h à 16h

n° 6 : Sommet 1fd3b2a9 de type 0, plage horaire : 3h à 13h

n° 9 : Sommet 9bd39460 de type 0, plage horaire : 7h à 22h

n° 9 : Sommet 9bd39460 de type 0, plage horaire : 7h à 22h

n° 7 : Sommet 9973a0a7 de type 0, plage horaire : 2h à 19h

n° 7 : Sommet 9973a0a7 de type 0, plage horaire : 2h à 19h

n° 2 : Sommet b44bf8c1 de type 0, plage horaire : 7h à 13h

n° 9 : Sommet 9bd39460 de type 0, plage horaire : 7h à 22h

n° 4 : Sommet 0c8700ef de type 0, plage horaire : 7h à 17h

n° 6 : Sommet 1fd3b2a9 de type 0, plage horaire : 3h à 13h

n° 5 : Sommet ae26ec74 de type 0, plage horaire : 9h à 20h

n° 2 : Sommet b44bf8c1 de type 0, plage horaire : 7h à 13h

n° 6 : Sommet 1fd3b2a9 de type 0, plage horaire : 3h à 13h

n° 0 : Sommet 090d265f de type 0, plage horaire : 3h à 17h

n° 7 : Sommet 9973a0a7 de type 0, plage horaire : 2h à 19h

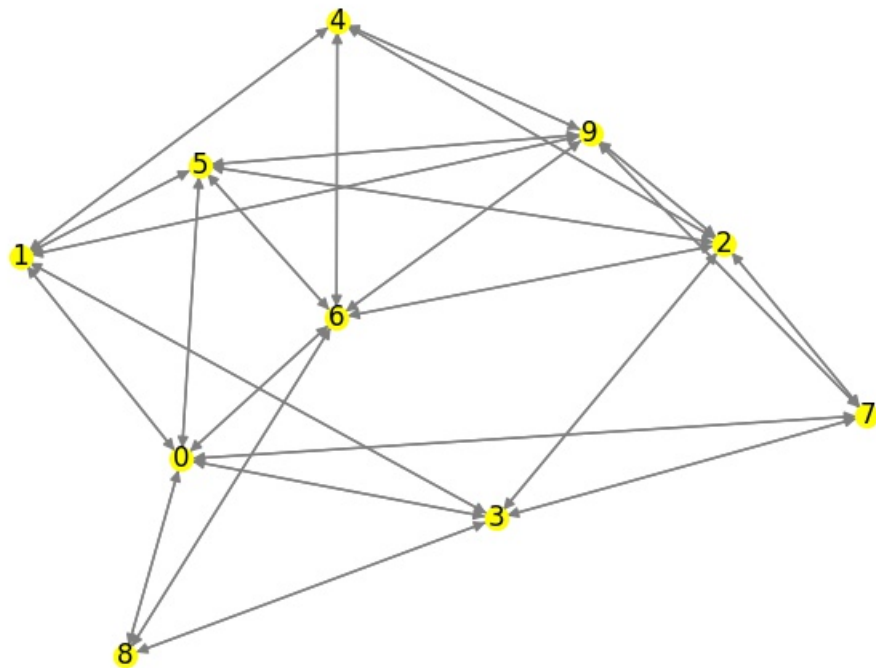
n° 3 : Sommet 37975a83 de type 1, plage horaire : 2h à 16h

n° 3 : Sommet 37975a83 de type 1, plage horaire : 2h à 16h

n° 2 : Sommet b44bf8c1 de type 0, plage horaire : 7h à 13h
n° 2 : Sommet b44bf8c1 de type 0, plage horaire : 7h à 13h
n° 4 : Sommet 0c8700ef de type 0, plage horaire : 7h à 17h
n° 1 : Sommet 93020185 de type 0, plage horaire : 4h à 23h
n° 5 : Sommet ae26ec74 de type 0, plage horaire : 9h à 20h
n° 0 : Sommet 090d265f de type 0, plage horaire : 3h à 17h
n° 3 : Sommet 37975a83 de type 1, plage horaire : 2h à 16h
n° 1 : Sommet 93020185 de type 0, plage horaire : 4h à 23h

Feuille de route pour la voiture 4bfa309d

graph de route



n° 1 : Sommet 93020185 de type 0, plage horaire : 4h à 23h

n° 5 : Sommet ae26ec74 de type 0, plage horaire : 9h à 20h

n° 0 : Sommet 090d265f de type 0, plage horaire : 3h à 17h

n° 3 : Sommet 37975a83 de type 1, plage horaire : 2h à 16h

n° 8 : Sommet 6f633ca0 de type 0, plage horaire : 8h à 16h

n° 8 : Sommet 6f633ca0 de type 0, plage horaire : 8h à 16h

n° 6 : Sommet 1fd3b2a9 de type 0, plage horaire : 3h à 13h

n° 9 : Sommet 9bd39460 de type 0, plage horaire : 7h à 22h

n° 9 : Sommet 9bd39460 de type 0, plage horaire : 7h à 22h

n° 7 : Sommet 9973a0a7 de type 0, plage horaire : 2h à 19h

n° 7 : Sommet 9973a0a7 de type 0, plage horaire : 2h à 19h

n° 2 : Sommet b44bf8c1 de type 0, plage horaire : 7h à 13h

n° 9 : Sommet 9bd39460 de type 0, plage horaire : 7h à 22h

n° 4 : Sommet 0c8700ef de type 0, plage horaire : 7h à 17h

n° 6 : Sommet 1fd3b2a9 de type 0, plage horaire : 3h à 13h

n° 5 : Sommet ae26ec74 de type 0, plage horaire : 9h à 20h

n° 2 : Sommet b44bf8c1 de type 0, plage horaire : 7h à 13h

n° 6 : Sommet 1fd3b2a9 de type 0, plage horaire : 3h à 13h

n° 0 : Sommet 090d265f de type 0, plage horaire : 3h à 17h

n° 7 : Sommet 9973a0a7 de type 0, plage horaire : 2h à 19h

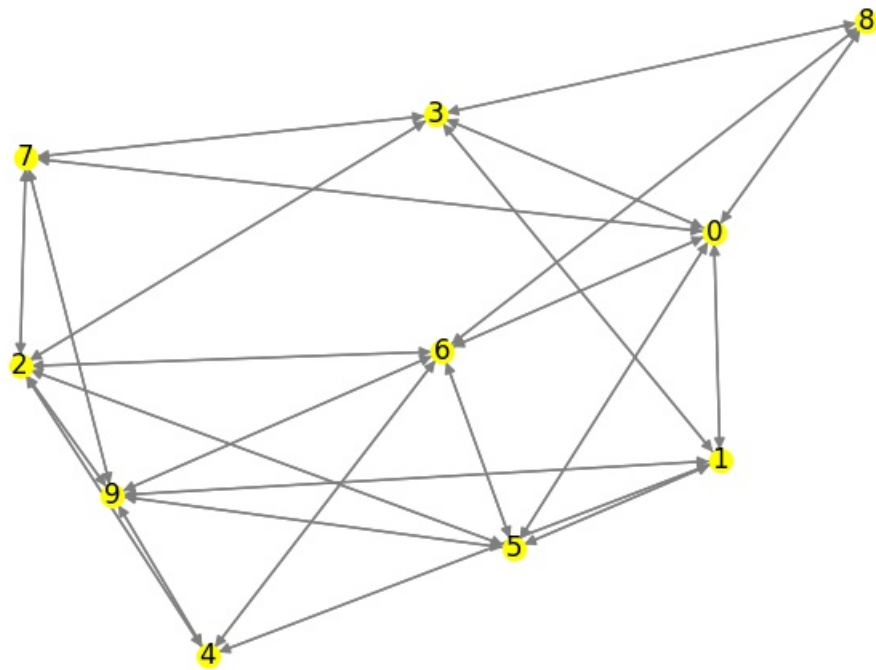
n° 3 : Sommet 37975a83 de type 1, plage horaire : 2h à 16h

n° 3 : Sommet 37975a83 de type 1, plage horaire : 2h à 16h

n° 2 : Sommet b44bf8c1 de type 0, plage horaire : 7h à 13h
n° 2 : Sommet b44bf8c1 de type 0, plage horaire : 7h à 13h
n° 4 : Sommet 0c8700ef de type 0, plage horaire : 7h à 17h
n° 1 : Sommet 93020185 de type 0, plage horaire : 4h à 23h
n° 5 : Sommet ae26ec74 de type 0, plage horaire : 9h à 20h
n° 0 : Sommet 090d265f de type 0, plage horaire : 3h à 17h
n° 3 : Sommet 37975a83 de type 1, plage horaire : 2h à 16h
n° 1 : Sommet 93020185 de type 0, plage horaire : 4h à 23h

Feuille de route pour la voiture ea790ec2

graph de route



n° 1 : Sommet 93020185 de type 0, plage horaire : 4h à 23h

n° 5 : Sommet ae26ec74 de type 0, plage horaire : 9h à 20h

n° 0 : Sommet 090d265f de type 0, plage horaire : 3h à 17h

n° 3 : Sommet 37975a83 de type 1, plage horaire : 2h à 16h

n° 8 : Sommet 6f633ca0 de type 0, plage horaire : 8h à 16h

n° 8 : Sommet 6f633ca0 de type 0, plage horaire : 8h à 16h

n° 6 : Sommet 1fd3b2a9 de type 0, plage horaire : 3h à 13h

n° 9 : Sommet 9bd39460 de type 0, plage horaire : 7h à 22h

n° 9 : Sommet 9bd39460 de type 0, plage horaire : 7h à 22h

n° 7 : Sommet 9973a0a7 de type 0, plage horaire : 2h à 19h

n° 7 : Sommet 9973a0a7 de type 0, plage horaire : 2h à 19h

n° 2 : Sommet b44bf8c1 de type 0, plage horaire : 7h à 13h

n° 9 : Sommet 9bd39460 de type 0, plage horaire : 7h à 22h

n° 4 : Sommet 0c8700ef de type 0, plage horaire : 7h à 17h

n° 6 : Sommet 1fd3b2a9 de type 0, plage horaire : 3h à 13h

n° 5 : Sommet ae26ec74 de type 0, plage horaire : 9h à 20h

n° 2 : Sommet b44bf8c1 de type 0, plage horaire : 7h à 13h

n° 6 : Sommet 1fd3b2a9 de type 0, plage horaire : 3h à 13h

n° 0 : Sommet 090d265f de type 0, plage horaire : 3h à 17h

n° 7 : Sommet 9973a0a7 de type 0, plage horaire : 2h à 19h

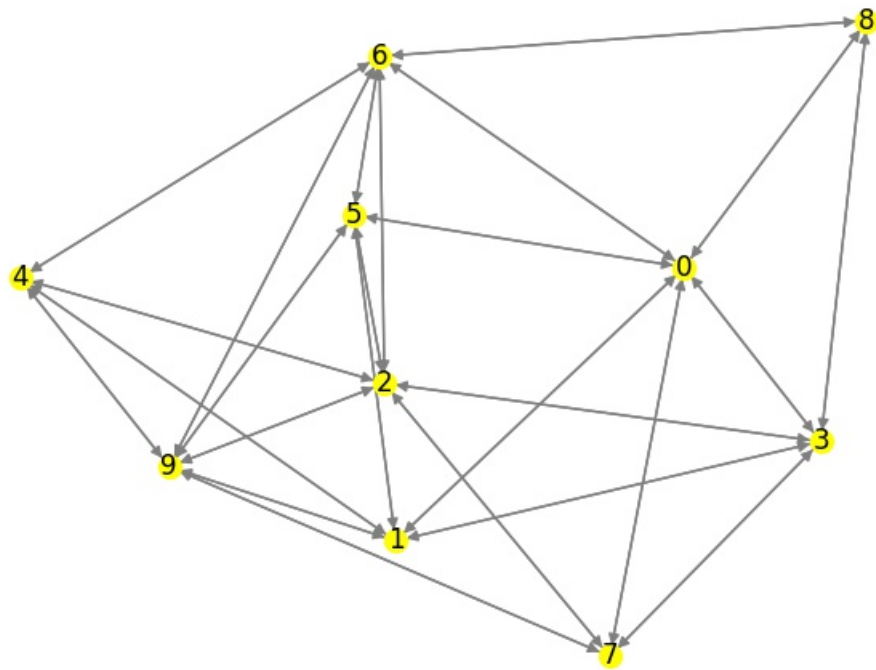
n° 3 : Sommet 37975a83 de type 1, plage horaire : 2h à 16h

n° 3 : Sommet 37975a83 de type 1, plage horaire : 2h à 16h

n° 2 : Sommet b44bf8c1 de type 0, plage horaire : 7h à 13h
n° 2 : Sommet b44bf8c1 de type 0, plage horaire : 7h à 13h
n° 4 : Sommet 0c8700ef de type 0, plage horaire : 7h à 17h
n° 1 : Sommet 93020185 de type 0, plage horaire : 4h à 23h
n° 5 : Sommet ae26ec74 de type 0, plage horaire : 9h à 20h
n° 0 : Sommet 090d265f de type 0, plage horaire : 3h à 17h
n° 3 : Sommet 37975a83 de type 1, plage horaire : 2h à 16h
n° 1 : Sommet 93020185 de type 0, plage horaire : 4h à 23h

Feuille de route pour la voiture ca30e448

graph de route



n° 1 : Sommet 93020185 de type 0, plage horaire : 4h à 23h

n° 5 : Sommet ae26ec74 de type 0, plage horaire : 9h à 20h

n° 0 : Sommet 090d265f de type 0, plage horaire : 3h à 17h

n° 3 : Sommet 37975a83 de type 1, plage horaire : 2h à 16h

n° 8 : Sommet 6f633ca0 de type 0, plage horaire : 8h à 16h

n° 8 : Sommet 6f633ca0 de type 0, plage horaire : 8h à 16h

n° 6 : Sommet 1fd3b2a9 de type 0, plage horaire : 3h à 13h

n° 9 : Sommet 9bd39460 de type 0, plage horaire : 7h à 22h

n° 9 : Sommet 9bd39460 de type 0, plage horaire : 7h à 22h

n° 7 : Sommet 9973a0a7 de type 0, plage horaire : 2h à 19h

n° 7 : Sommet 9973a0a7 de type 0, plage horaire : 2h à 19h

n° 2 : Sommet b44bf8c1 de type 0, plage horaire : 7h à 13h

n° 9 : Sommet 9bd39460 de type 0, plage horaire : 7h à 22h

n° 4 : Sommet 0c8700ef de type 0, plage horaire : 7h à 17h

n° 6 : Sommet 1fd3b2a9 de type 0, plage horaire : 3h à 13h

n° 5 : Sommet ae26ec74 de type 0, plage horaire : 9h à 20h

n° 2 : Sommet b44bf8c1 de type 0, plage horaire : 7h à 13h

n° 6 : Sommet 1fd3b2a9 de type 0, plage horaire : 3h à 13h

n° 0 : Sommet 090d265f de type 0, plage horaire : 3h à 17h

n° 7 : Sommet 9973a0a7 de type 0, plage horaire : 2h à 19h

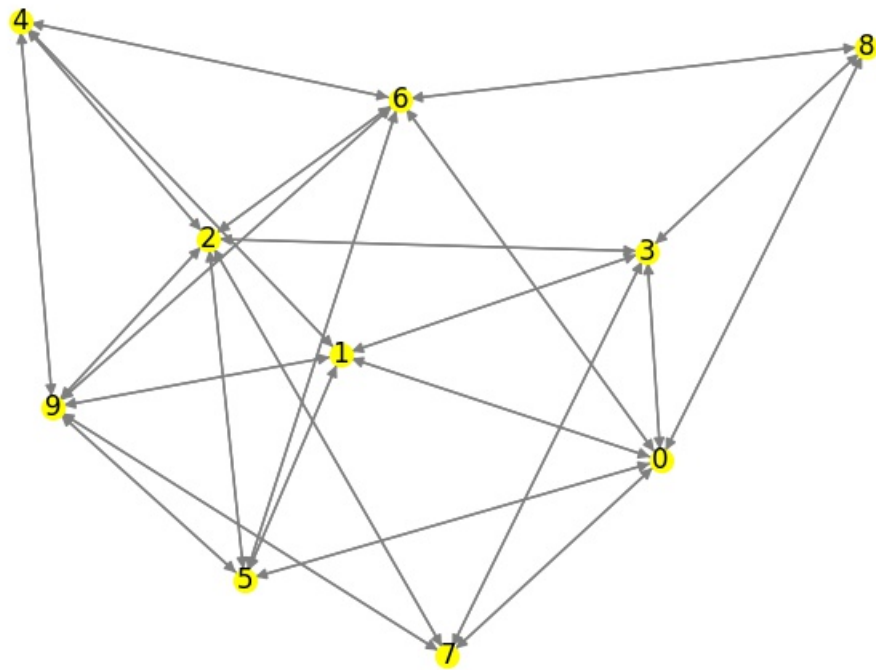
n° 3 : Sommet 37975a83 de type 1, plage horaire : 2h à 16h

n° 3 : Sommet 37975a83 de type 1, plage horaire : 2h à 16h

n° 2 : Sommet b44bf8c1 de type 0, plage horaire : 7h à 13h
n° 2 : Sommet b44bf8c1 de type 0, plage horaire : 7h à 13h
n° 4 : Sommet 0c8700ef de type 0, plage horaire : 7h à 17h
n° 1 : Sommet 93020185 de type 0, plage horaire : 4h à 23h
n° 5 : Sommet ae26ec74 de type 0, plage horaire : 9h à 20h
n° 0 : Sommet 090d265f de type 0, plage horaire : 3h à 17h
n° 3 : Sommet 37975a83 de type 1, plage horaire : 2h à 16h
n° 1 : Sommet 93020185 de type 0, plage horaire : 4h à 23h

Feuille de route pour la voiture e17e32ed

graph de route



n° 1 : Sommet 93020185 de type 0, plage horaire : 4h à 23h

n° 5 : Sommet ae26ec74 de type 0, plage horaire : 9h à 20h

n° 0 : Sommet 090d265f de type 0, plage horaire : 3h à 17h

n° 3 : Sommet 37975a83 de type 1, plage horaire : 2h à 16h

n° 8 : Sommet 6f633ca0 de type 0, plage horaire : 8h à 16h

n° 8 : Sommet 6f633ca0 de type 0, plage horaire : 8h à 16h

n° 6 : Sommet 1fd3b2a9 de type 0, plage horaire : 3h à 13h

n° 9 : Sommet 9bd39460 de type 0, plage horaire : 7h à 22h

n° 9 : Sommet 9bd39460 de type 0, plage horaire : 7h à 22h

n° 7 : Sommet 9973a0a7 de type 0, plage horaire : 2h à 19h

n° 7 : Sommet 9973a0a7 de type 0, plage horaire : 2h à 19h

n° 2 : Sommet b44bf8c1 de type 0, plage horaire : 7h à 13h

n° 9 : Sommet 9bd39460 de type 0, plage horaire : 7h à 22h

n° 4 : Sommet 0c8700ef de type 0, plage horaire : 7h à 17h

n° 6 : Sommet 1fd3b2a9 de type 0, plage horaire : 3h à 13h

n° 5 : Sommet ae26ec74 de type 0, plage horaire : 9h à 20h

n° 2 : Sommet b44bf8c1 de type 0, plage horaire : 7h à 13h

n° 6 : Sommet 1fd3b2a9 de type 0, plage horaire : 3h à 13h

n° 0 : Sommet 090d265f de type 0, plage horaire : 3h à 17h

n° 7 : Sommet 9973a0a7 de type 0, plage horaire : 2h à 19h

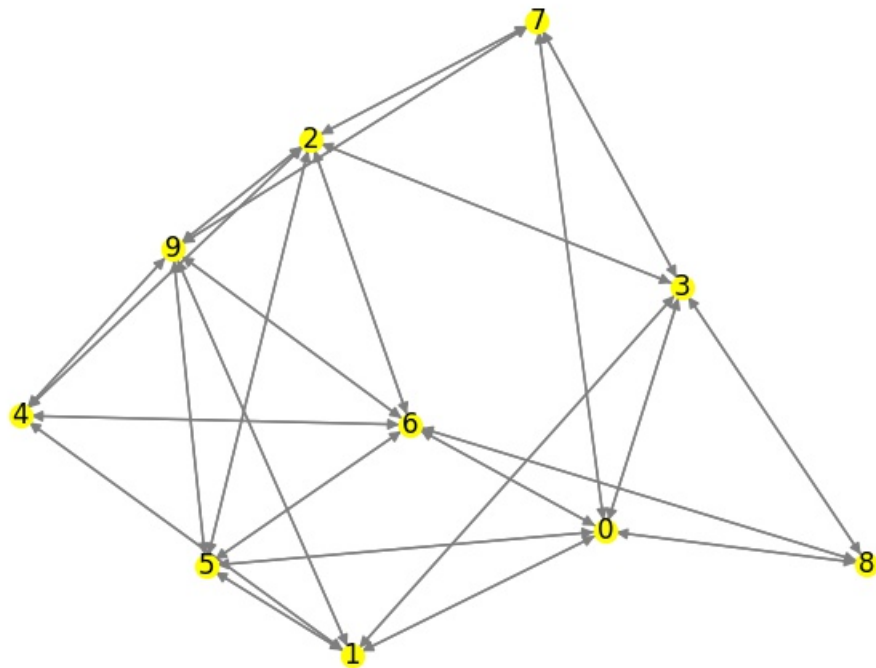
n° 3 : Sommet 37975a83 de type 1, plage horaire : 2h à 16h

n° 3 : Sommet 37975a83 de type 1, plage horaire : 2h à 16h

n° 2 : Sommet b44bf8c1 de type 0, plage horaire : 7h à 13h
n° 2 : Sommet b44bf8c1 de type 0, plage horaire : 7h à 13h
n° 4 : Sommet 0c8700ef de type 0, plage horaire : 7h à 17h
n° 1 : Sommet 93020185 de type 0, plage horaire : 4h à 23h
n° 5 : Sommet ae26ec74 de type 0, plage horaire : 9h à 20h
n° 0 : Sommet 090d265f de type 0, plage horaire : 3h à 17h
n° 3 : Sommet 37975a83 de type 1, plage horaire : 2h à 16h
n° 1 : Sommet 93020185 de type 0, plage horaire : 4h à 23h

Feuille de route pour la voiture 5cb5673b

graph de route



n° 1 : Sommet 93020185 de type 0, plage horaire : 4h à 23h

n° 5 : Sommet ae26ec74 de type 0, plage horaire : 9h à 20h

n° 0 : Sommet 090d265f de type 0, plage horaire : 3h à 17h

n° 3 : Sommet 37975a83 de type 1, plage horaire : 2h à 16h

n° 8 : Sommet 6f633ca0 de type 0, plage horaire : 8h à 16h

n° 8 : Sommet 6f633ca0 de type 0, plage horaire : 8h à 16h

n° 6 : Sommet 1fd3b2a9 de type 0, plage horaire : 3h à 13h

n° 9 : Sommet 9bd39460 de type 0, plage horaire : 7h à 22h

n° 9 : Sommet 9bd39460 de type 0, plage horaire : 7h à 22h

n° 7 : Sommet 9973a0a7 de type 0, plage horaire : 2h à 19h

n° 7 : Sommet 9973a0a7 de type 0, plage horaire : 2h à 19h

n° 2 : Sommet b44bf8c1 de type 0, plage horaire : 7h à 13h

n° 9 : Sommet 9bd39460 de type 0, plage horaire : 7h à 22h

n° 4 : Sommet 0c8700ef de type 0, plage horaire : 7h à 17h

n° 6 : Sommet 1fd3b2a9 de type 0, plage horaire : 3h à 13h

n° 5 : Sommet ae26ec74 de type 0, plage horaire : 9h à 20h

n° 2 : Sommet b44bf8c1 de type 0, plage horaire : 7h à 13h

n° 6 : Sommet 1fd3b2a9 de type 0, plage horaire : 3h à 13h

n° 0 : Sommet 090d265f de type 0, plage horaire : 3h à 17h

n° 7 : Sommet 9973a0a7 de type 0, plage horaire : 2h à 19h

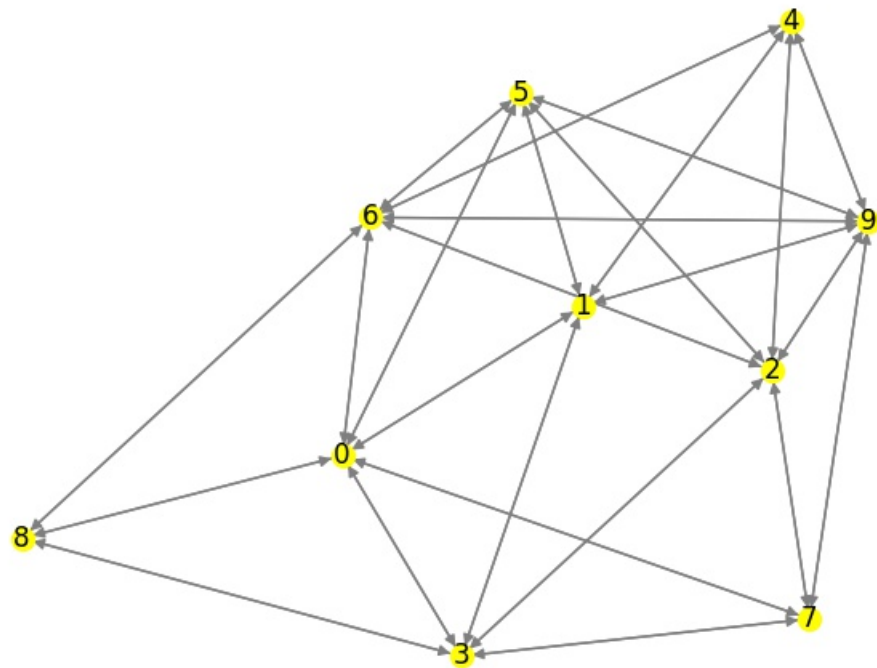
n° 3 : Sommet 37975a83 de type 1, plage horaire : 2h à 16h

n° 3 : Sommet 37975a83 de type 1, plage horaire : 2h à 16h

n° 2 : Sommet b44bf8c1 de type 0, plage horaire : 7h à 13h
n° 2 : Sommet b44bf8c1 de type 0, plage horaire : 7h à 13h
n° 4 : Sommet 0c8700ef de type 0, plage horaire : 7h à 17h
n° 1 : Sommet 93020185 de type 0, plage horaire : 4h à 23h
n° 5 : Sommet ae26ec74 de type 0, plage horaire : 9h à 20h
n° 0 : Sommet 090d265f de type 0, plage horaire : 3h à 17h
n° 3 : Sommet 37975a83 de type 1, plage horaire : 2h à 16h
n° 1 : Sommet 93020185 de type 0, plage horaire : 4h à 23h

Feuille de route pour la voiture 89964016

graph de route



n° 1 : Sommet 93020185 de type 0, plage horaire : 4h à 23h

n° 5 : Sommet ae26ec74 de type 0, plage horaire : 9h à 20h

n° 0 : Sommet 090d265f de type 0, plage horaire : 3h à 17h

n° 3 : Sommet 37975a83 de type 1, plage horaire : 2h à 16h

n° 8 : Sommet 6f633ca0 de type 0, plage horaire : 8h à 16h

n° 8 : Sommet 6f633ca0 de type 0, plage horaire : 8h à 16h

n° 6 : Sommet 1fd3b2a9 de type 0, plage horaire : 3h à 13h

n° 9 : Sommet 9bd39460 de type 0, plage horaire : 7h à 22h

n° 9 : Sommet 9bd39460 de type 0, plage horaire : 7h à 22h

n° 7 : Sommet 9973a0a7 de type 0, plage horaire : 2h à 19h

n° 7 : Sommet 9973a0a7 de type 0, plage horaire : 2h à 19h

n° 2 : Sommet b44bf8c1 de type 0, plage horaire : 7h à 13h

n° 9 : Sommet 9bd39460 de type 0, plage horaire : 7h à 22h

n° 4 : Sommet 0c8700ef de type 0, plage horaire : 7h à 17h

n° 6 : Sommet 1fd3b2a9 de type 0, plage horaire : 3h à 13h

n° 5 : Sommet ae26ec74 de type 0, plage horaire : 9h à 20h

n° 2 : Sommet b44bf8c1 de type 0, plage horaire : 7h à 13h

n° 6 : Sommet 1fd3b2a9 de type 0, plage horaire : 3h à 13h

n° 0 : Sommet 090d265f de type 0, plage horaire : 3h à 17h

n° 7 : Sommet 9973a0a7 de type 0, plage horaire : 2h à 19h

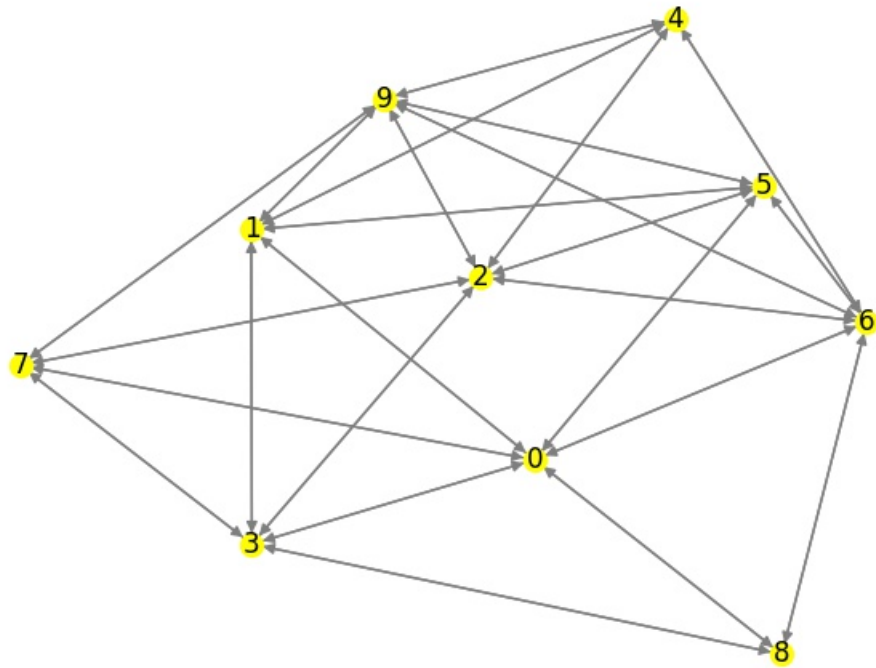
n° 3 : Sommet 37975a83 de type 1, plage horaire : 2h à 16h

n° 3 : Sommet 37975a83 de type 1, plage horaire : 2h à 16h

n° 2 : Sommet b44bf8c1 de type 0, plage horaire : 7h à 13h
n° 2 : Sommet b44bf8c1 de type 0, plage horaire : 7h à 13h
n° 4 : Sommet 0c8700ef de type 0, plage horaire : 7h à 17h
n° 1 : Sommet 93020185 de type 0, plage horaire : 4h à 23h
n° 5 : Sommet ae26ec74 de type 0, plage horaire : 9h à 20h
n° 0 : Sommet 090d265f de type 0, plage horaire : 3h à 17h
n° 3 : Sommet 37975a83 de type 1, plage horaire : 2h à 16h
n° 1 : Sommet 93020185 de type 0, plage horaire : 4h à 23h

Feuille de route pour la voiture d3e71206

graph de route



n° 1 : Sommet 93020185 de type 0, plage horaire : 4h à 23h

n° 5 : Sommet ae26ec74 de type 0, plage horaire : 9h à 20h

n° 0 : Sommet 090d265f de type 0, plage horaire : 3h à 17h

n° 3 : Sommet 37975a83 de type 1, plage horaire : 2h à 16h

n° 8 : Sommet 6f633ca0 de type 0, plage horaire : 8h à 16h

n° 8 : Sommet 6f633ca0 de type 0, plage horaire : 8h à 16h

n° 6 : Sommet 1fd3b2a9 de type 0, plage horaire : 3h à 13h

n° 9 : Sommet 9bd39460 de type 0, plage horaire : 7h à 22h

n° 9 : Sommet 9bd39460 de type 0, plage horaire : 7h à 22h

n° 7 : Sommet 9973a0a7 de type 0, plage horaire : 2h à 19h

n° 7 : Sommet 9973a0a7 de type 0, plage horaire : 2h à 19h

n° 2 : Sommet b44bf8c1 de type 0, plage horaire : 7h à 13h

n° 9 : Sommet 9bd39460 de type 0, plage horaire : 7h à 22h

n° 4 : Sommet 0c8700ef de type 0, plage horaire : 7h à 17h

n° 6 : Sommet 1fd3b2a9 de type 0, plage horaire : 3h à 13h

n° 5 : Sommet ae26ec74 de type 0, plage horaire : 9h à 20h

n° 2 : Sommet b44bf8c1 de type 0, plage horaire : 7h à 13h

n° 6 : Sommet 1fd3b2a9 de type 0, plage horaire : 3h à 13h

n° 0 : Sommet 090d265f de type 0, plage horaire : 3h à 17h

n° 7 : Sommet 9973a0a7 de type 0, plage horaire : 2h à 19h

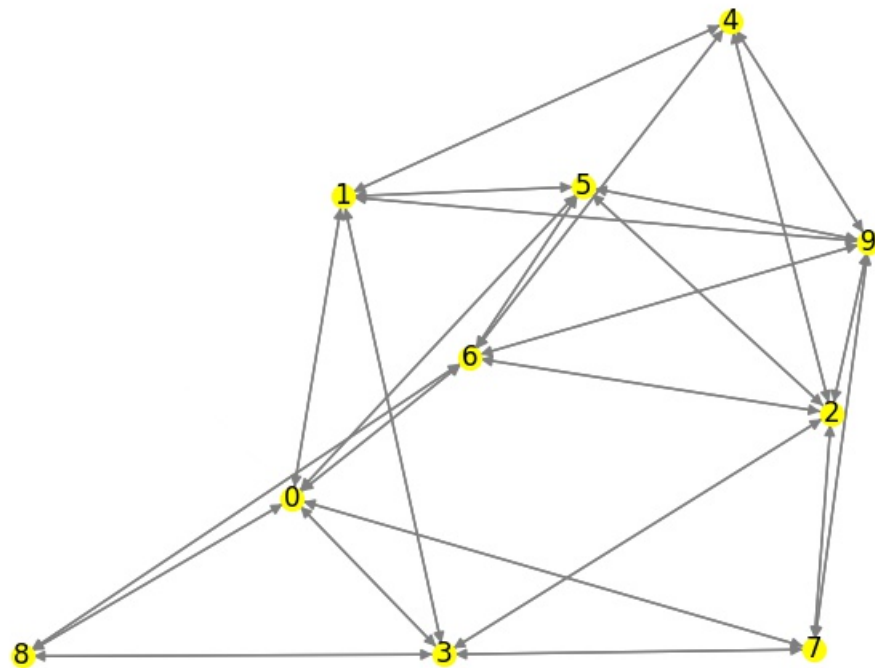
n° 3 : Sommet 37975a83 de type 1, plage horaire : 2h à 16h

n° 3 : Sommet 37975a83 de type 1, plage horaire : 2h à 16h

n° 2 : Sommet b44bf8c1 de type 0, plage horaire : 7h à 13h
n° 2 : Sommet b44bf8c1 de type 0, plage horaire : 7h à 13h
n° 4 : Sommet 0c8700ef de type 0, plage horaire : 7h à 17h
n° 1 : Sommet 93020185 de type 0, plage horaire : 4h à 23h
n° 5 : Sommet ae26ec74 de type 0, plage horaire : 9h à 20h
n° 0 : Sommet 090d265f de type 0, plage horaire : 3h à 17h
n° 3 : Sommet 37975a83 de type 1, plage horaire : 2h à 16h
n° 1 : Sommet 93020185 de type 0, plage horaire : 4h à 23h

Feuille de route pour la voiture b8da8968

graph de route



n° 1 : Sommet 93020185 de type 0, plage horaire : 4h à 23h

n° 5 : Sommet ae26ec74 de type 0, plage horaire : 9h à 20h

n° 0 : Sommet 090d265f de type 0, plage horaire : 3h à 17h

n° 3 : Sommet 37975a83 de type 1, plage horaire : 2h à 16h

n° 8 : Sommet 6f633ca0 de type 0, plage horaire : 8h à 16h

n° 8 : Sommet 6f633ca0 de type 0, plage horaire : 8h à 16h

n° 6 : Sommet 1fd3b2a9 de type 0, plage horaire : 3h à 13h

n° 9 : Sommet 9bd39460 de type 0, plage horaire : 7h à 22h

n° 9 : Sommet 9bd39460 de type 0, plage horaire : 7h à 22h

n° 7 : Sommet 9973a0a7 de type 0, plage horaire : 2h à 19h

n° 7 : Sommet 9973a0a7 de type 0, plage horaire : 2h à 19h

n° 2 : Sommet b44bf8c1 de type 0, plage horaire : 7h à 13h

n° 9 : Sommet 9bd39460 de type 0, plage horaire : 7h à 22h

n° 4 : Sommet 0c8700ef de type 0, plage horaire : 7h à 17h

n° 6 : Sommet 1fd3b2a9 de type 0, plage horaire : 3h à 13h

n° 5 : Sommet ae26ec74 de type 0, plage horaire : 9h à 20h

n° 2 : Sommet b44bf8c1 de type 0, plage horaire : 7h à 13h

n° 6 : Sommet 1fd3b2a9 de type 0, plage horaire : 3h à 13h

n° 0 : Sommet 090d265f de type 0, plage horaire : 3h à 17h

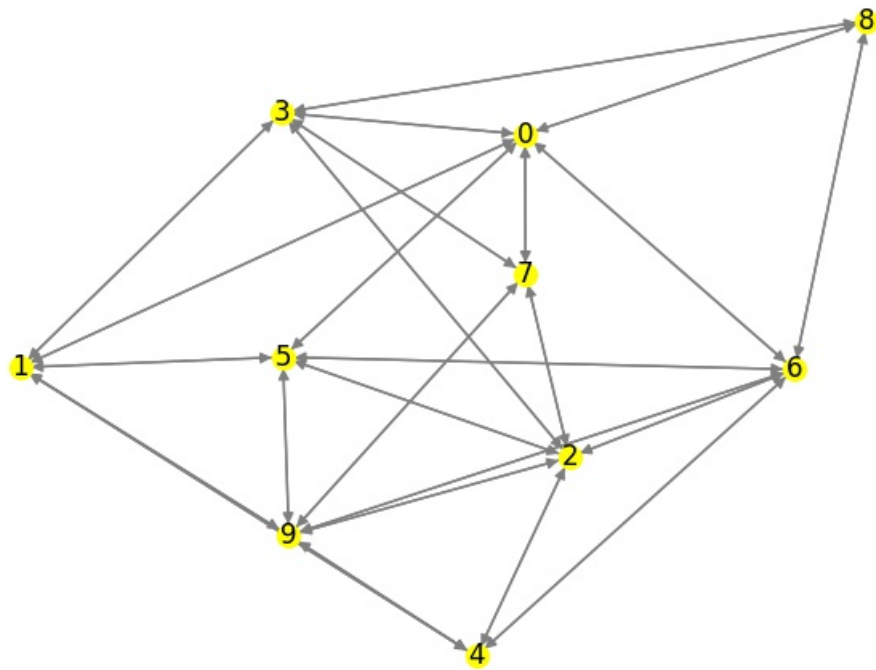
n° 7 : Sommet 9973a0a7 de type 0, plage horaire : 2h à 19h

n° 3 : Sommet 37975a83 de type 1, plage horaire : 2h à 16h

n° 3 : Sommet 37975a83 de type 1, plage horaire : 2h à 16h

n° 2 : Sommet b44bf8c1 de type 0, plage horaire : 7h à 13h
n° 2 : Sommet b44bf8c1 de type 0, plage horaire : 7h à 13h
n° 4 : Sommet 0c8700ef de type 0, plage horaire : 7h à 17h
n° 1 : Sommet 93020185 de type 0, plage horaire : 4h à 23h
n° 5 : Sommet ae26ec74 de type 0, plage horaire : 9h à 20h
n° 0 : Sommet 090d265f de type 0, plage horaire : 3h à 17h
n° 3 : Sommet 37975a83 de type 1, plage horaire : 2h à 16h
n° 1 : Sommet 93020185 de type 0, plage horaire : 4h à 23h

graph de route



n° 1 : Sommet 93020185 de type 0, plage horaire : 4h à 23h

n° 5 : Sommet ae26ec74 de type 0, plage horaire : 9h à 20h

n° 0 : Sommet 090d265f de type 0, plage horaire : 3h à 17h

n° 3 : Sommet 37975a83 de type 1, plage horaire : 2h à 16h

n° 8 : Sommet 6f633ca0 de type 0, plage horaire : 8h à 16h

n° 8 : Sommet 6f633ca0 de type 0, plage horaire : 8h à 16h

n° 6 : Sommet 1fd3b2a9 de type 0, plage horaire : 3h à 13h

n° 9 : Sommet 9bd39460 de type 0, plage horaire : 7h à 22h

n° 9 : Sommet 9bd39460 de type 0, plage horaire : 7h à 22h

n° 7 : Sommet 9973a0a7 de type 0, plage horaire : 2h à 19h

n° 7 : Sommet 9973a0a7 de type 0, plage horaire : 2h à 19h

n° 2 : Sommet b44bf8c1 de type 0, plage horaire : 7h à 13h

n° 9 : Sommet 9bd39460 de type 0, plage horaire : 7h à 22h

n° 4 : Sommet 0c8700ef de type 0, plage horaire : 7h à 17h

n° 6 : Sommet 1fd3b2a9 de type 0, plage horaire : 3h à 13h

n° 5 : Sommet ae26ec74 de type 0, plage horaire : 9h à 20h

n° 2 : Sommet b44bf8c1 de type 0, plage horaire : 7h à 13h

n° 6 : Sommet 1fd3b2a9 de type 0, plage horaire : 3h à 13h

n° 0 : Sommet 090d265f de type 0, plage horaire : 3h à 17h

n° 7 : Sommet 9973a0a7 de type 0, plage horaire : 2h à 19h

n° 3 : Sommet 37975a83 de type 1, plage horaire : 2h à 16h

n° 3 : Sommet 37975a83 de type 1, plage horaire : 2h à 16h

n° 2 : Sommet b44bf8c1 de type 0, plage horaire : 7h à 13h
n° 2 : Sommet b44bf8c1 de type 0, plage horaire : 7h à 13h
n° 4 : Sommet 0c8700ef de type 0, plage horaire : 7h à 17h
n° 1 : Sommet 93020185 de type 0, plage horaire : 4h à 23h
n° 5 : Sommet ae26ec74 de type 0, plage horaire : 9h à 20h
n° 0 : Sommet 090d265f de type 0, plage horaire : 3h à 17h
n° 3 : Sommet 37975a83 de type 1, plage horaire : 2h à 16h
n° 1 : Sommet 93020185 de type 0, plage horaire : 4h à 23h