

Site web d'un garage

Documentation

Site de présentation et de gestion de voitures d'occasion

Cette documentation est un guide d'utilisation pour les utilisateurs du site. Il est composé de deux parties : D'une part la partie client ou tu peux avoir une vue d'ensemble des voitures proposées ainsi que les filtrer. D'autre part la partie backoffice (administration) pour les employés ou ils peuvent ajouter, modifier et supprimer une voiture.

SOMMAIRE

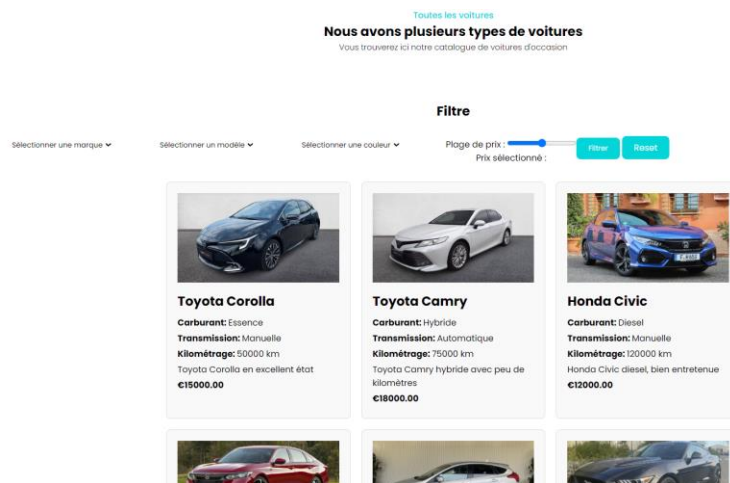
Partie client.....	3
Page de connexion et d'inscription.....	4
Partie Backoffice (Administration)	5
Dive deeper than Heading 1.....	Erreur ! Signet non défini.
Customize your TOC.....	Erreur ! Signet non défini.
Remove a TOC.....	Erreur ! Signet non défini.
Explore more.....	Erreur ! Signet non défini.
Change text formatting of the TOC entries.....	Erreur ! Signet non défini.
Change the number of TOC levels.....	Erreur ! Signet non défini.
Get help in Word.....	Erreur ! Signet non défini.

Partie client

Voici la première page qui est constitué d'une partie « accueil » :



Et d'une partie « catalogue » où les voitures seront affichées avec toutes les données concernant la voiture et il est possible de filtrer par marques, prix, modèles et par couleurs.



Page de connexion et d'inscription

On accède à cette page en cliquant sur le bouton « connexion » dans la barre de navigation. Cette page présente un formulaire de connexion pour accéder à la partie backoffice c'est-à-dire la partie employé (administration).

Le garage

[Accueil](#) [Catalogue](#)

[Connexion](#)

Connexion

Se connecter

[Vous n'avez pas de compte ? Créer un compte](#)

De plus, on peut aussi se créer un compte en cliquant sur le lien « Créer un compte » et un formulaire d'inscription apparaît.

Le garage

[Accueil](#) [Catalogue](#)

[Connexion](#)

Créer un compte

Créer

[Vous avez un compte ? Connexion](#)

Partie Backoffice (Administration)




Après s’être connecté on accède à la page d’administration pour pouvoir « AJOUTER VOITURE », « MODIFIER » et « SUPPRIMER » une voiture. Avec la possibilité de se déconnecter.

Administration

Déconnexion

Toutes les voitures

AJOUTER VOITURE

ID	Marque	Modèle	Kilométrage	prix	Couleur	Carburant	Transmission	Description	Date d'arrivée	Image	Modifier	Supprimer
1	Toyota	Corolla	50000	15000.00	Noir	Essence	Manuelle	Toyota Corolla en excellent état	2024-09-20		MODIFIER	SUPPRIMER
2	Toyota	Camry	75000	18000.00	Blanc	Hybride	Automatique	Toyota Camry hybride avec peu de kilomètres	2024-09-21		MODIFIER	SUPPRIMER
3	Honda	Civic	120000	12000.00	Bleu	Diesel	Manuelle	Honda Civic diesel, bien entretenue	2024-09-19		MODIFIER	SUPPRIMER