

BRAND BOOK

Информация за фирмата

Фирма за пъзели “ПЪЗЕЛ ПИЙС”. Тя се занимава със създаването на пъзели, които са единствени по рода си. Целта на фирмата е да накара хората да се съберат, да се забавляват и заедно да опитат да разгадаят загадките, които ги очакват.

Ключови думи и асоциация:

Мистерия

Игра

Парче пъзел

Предизвикателство

Уникалност

Сглобяване

Забавление

Мисъл

Автор: Станислава Џорданова, 212190

Словна марка – варианти на кирилица и латиница



Пъзел
Пийс

Puzzle
Piece



Словната марка да се изобразява винаги заедно със символния знак!

Вертикално разположение




Варианти за използване
на търговската марка




Хоризонтално разположение


Разположение на
словната марка
спрямо
фигуративната



Цветови решения




PANTONE 7452 C
R 155 - G 159 - B 255
C 48 - M 44 - Y 0 - K 0




PANTONE 2767 C
R 39 - G 40 - B 64
C 89 - M 78 - Y 50 - K 74

30% BLACK
R 178 - G 178 - B 178
C 32 - M 25 - Y 26 - K 0



90 % BLACK
R 38 - G 38 - B 38
C 75 - M 68 - Y 67 - K 90



PANTONE 7540 C
R 109 - G 110 - B 113
C 58 - M 52 - Y 49 - K 18




PANTONE 7541 C
R 238 - G 238 - B 235
C 5 - M 4 - Y 5 - K 0

Символният знак може да се използва самостоятелно с изброените цветове.




Цветни

B & W


Основни цветове



Акцентни цветове




Това е доминиращият цвят на марката.



Виолетовият цвят може да бъде асоцииран с мистерия, затова той се превърна в основен и акцентиращ при избора на цветовото решение. Също така той насърчава въображението и разкрива творческата страна на човека.

Типография




Blogger Sans - Regular

Tracking: -25

Intro Script - Medium

Tracking: 0

Извършени промени по шрифта.



Blogger Sans - Regular

Tracking: 10

Intro Script - Medium

Tracking: 20

Ще опиша подробно промените, които извърших върху шрифта:

Стандартно изписване

Ново изписване

пийс

пийс

Пийс

За буквата “П” на шрифта Intro Script използвах вместо главна буква – малка, тъй като изглежда по-добре, след което увеличих размерът ѝ с 40 pt, за да наподобя главна буква, но с това възникна следващия проблем – буквата “Р” в латинския вариант изглеждаше много по-тънка, което ме накара да променя и нейната дебелина. Това направих като добавих “stroke” – 1 мм за кегел на този шрифт – 125 pt.

Piece



Piece

Piece



Тъй като не ми допадна как изглеждаше ченгелчето на й-то в комбинация с шрифта Blogger Sans, го замених с ченгелче на “й” от друг шрифт: Nexa Script - Regular.

Пъзел
Пийс



Пъзел
Пийс



За точката на i-то, реших да ѝ променя размера, за да изглежда по-артистично. Уголемих я със 100 pt.

Ново изписване



Стандартно изписване