

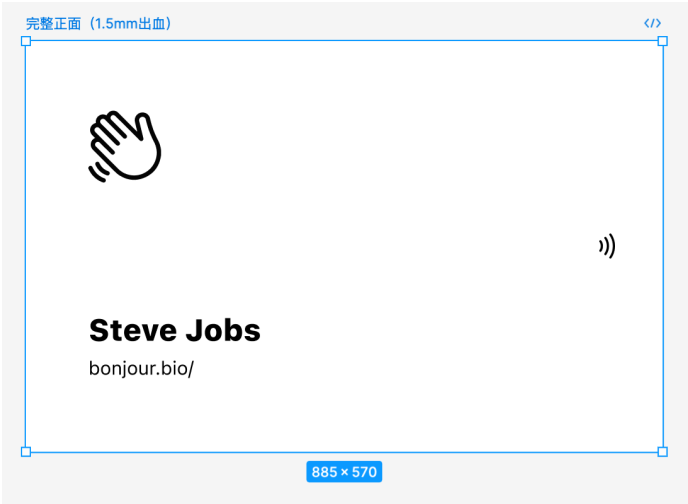
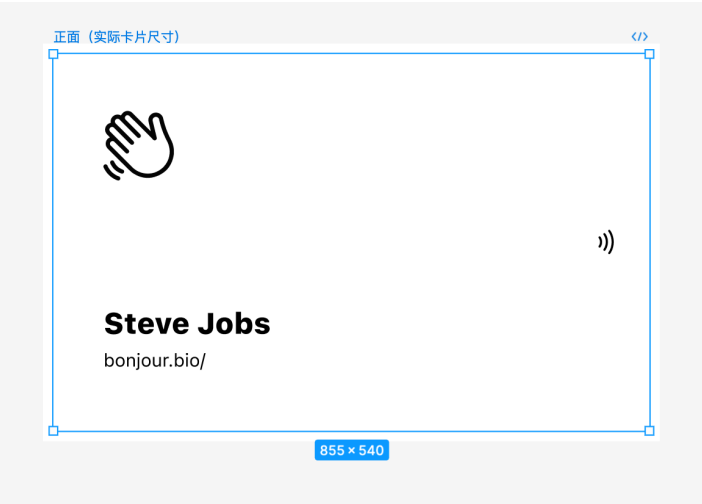
设计提交指引（自行设计-非Figma）

卡片尺寸：

提交打印尺寸：4425 x 2850 Pixels，

提交打印尺寸为原始尺寸+出血框的5倍

（卡片原始尺寸是 855 x 540 像素，四边需要留 15 像素 出血线，因此稿件尺寸是 885 x 570 像素）

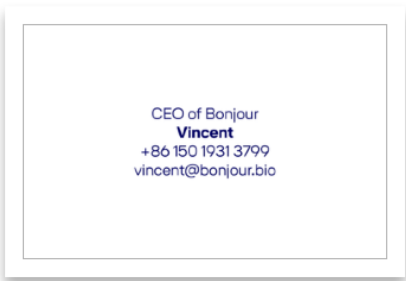


（此处 毫米:像素 的比例是 1:10）

示例：



竖版卡面示例 front.png ↓
2,850×4,425



横版卡面示例 back 1.png ↓
4,425×2,850

根据设计，提供正反面设计

注意事项：四角为正，请不要在交付终稿时保留圆角阴影等

卡片提交：

请分别提交正反面PNG图片

若正反一样，只需提供一张，按照【项目名-正反同面】命名

若正反两张，请分别提供，按照【项目名-front/back】命名

若正反两张，且每张卡含有变量内容（例如 文本/二维码 等），按照【项目名-front/back-序号】命名

压缩包命名【项目名-bonjour卡-对接人】

发送至对接邮箱 support@bonjour.bio