

# Introduzione

Questo report ha l'obiettivo di presentare in modo chiaro e accessibile la situazione storica e attuale dell'economia Italiana ed Europea. Verranno affrontati temi fondamentali riguardanti stipendi, pensioni, inflazione e budgeting, con lo scopo di prevenire situazioni pensionistiche instabili. Attraverso l'accantonamento di percentuali sullo stipendio, miriamo a mantenere il tenore di vita desiderato.

Le dashboard sono state progettate per essere comprese anche da coloro che hanno conoscenze economico-finanziarie basiche. Aiutano infatti a familiarizzare con argomenti spesso non considerati come la pianificazione finanziaria.

Purtroppo, l'ignoranza riguardo questi temi è molto diffusa in Italia, spesso perché si ritengono erroneamente questi temi troppo complessi. Tuttavia, prendere coscienza e comprendere questi concetti è essenziale per evitare spiacevoli sorprese in futuro che si potrebbero facilmente prevenire.

Il nostro intento non è vendere nulla, bensì incuriosire e informare. Vogliamo offrire strumenti e conoscenze che possano aiutare chiunque a prendere decisioni finanziarie più consapevoli e sicure per il futuro.

## ***Avvertenza sui Contenuti Finanziari:***

Le informazioni contenute in questo report sono fornite esclusivamente a scopo informativo ed educativo. Le analisi e i dati presentati non costituiscono consulenza finanziaria, legale, fiscale o di investimento.

Inizio

# Dashboard Stipendi

## Calcola il tuo stipendio netto mensile

Inserisci la RAL:

24000

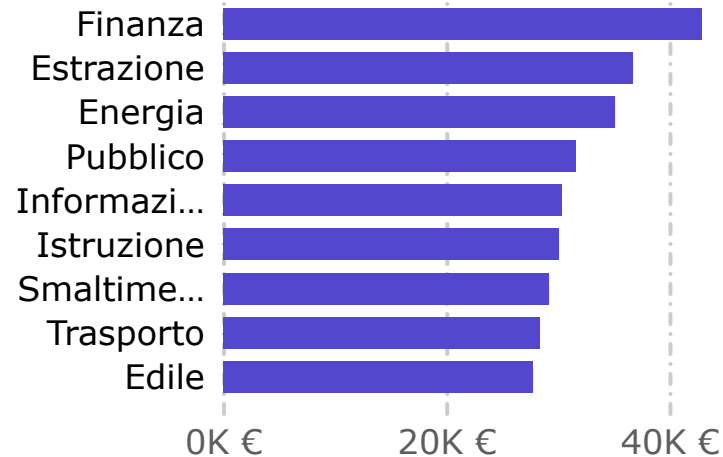


1330.05

**A**

1

## Stipendi in Italia per settore Ateco 2023



**C**

**Impiegato**

**Operaio**

**Quadro**

**Seleziona tutto**

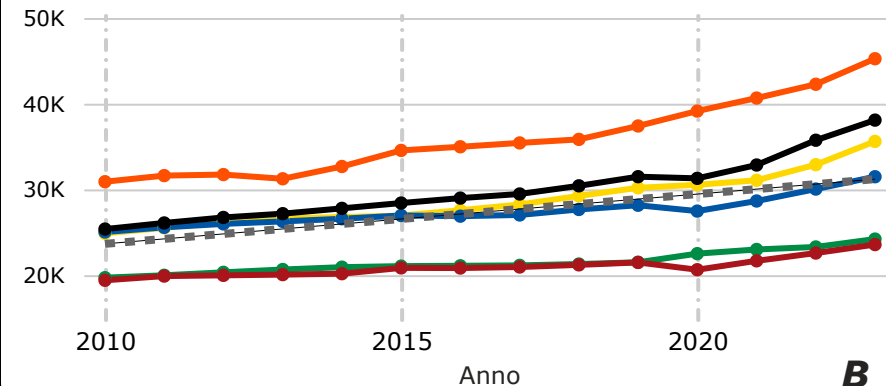
**Agenzie**

**Agricolo**

**Altro**

## Stipendi europei 2010/2023

State ● Belgium ● France ● Germany ● Italy ● Netherlands ● Spain



**B**

## Crescita%

**Italia**

20,84%

**Europa**

43,88%

**Belgium**

36,63%

## Analisi:

**A:** Strumento per il calcolo approssimativo dello stipendio netto in Italia, basato su 13 mensilità.

**B:** Il grafico riporta l'andamento degli stipendi netti per i principali stati europei dal 2010 fino al 2023.

**C:** Il grafico presenta gli stipendi per settore [Ateco](#) in Italia e per posizione contrattuale al 2023.



**Inflazione**

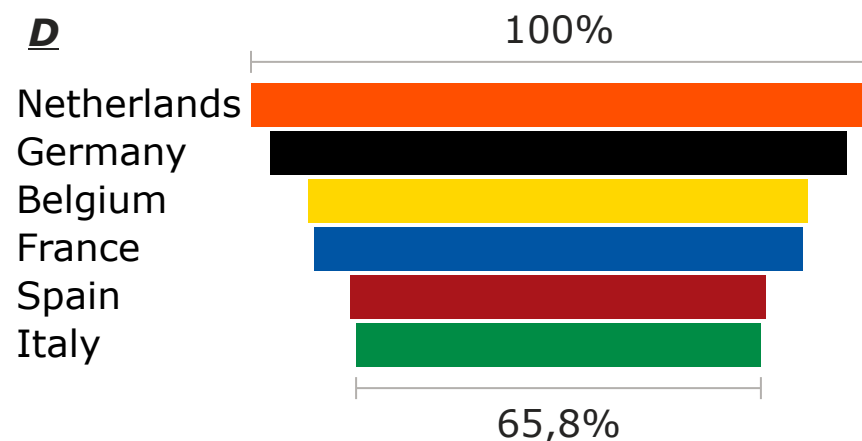
# Dashboard Inflazione

PPP

Hicp

## Stipendi europei reali in base al PPP

D



## Real growth%

Italia

-7,87%

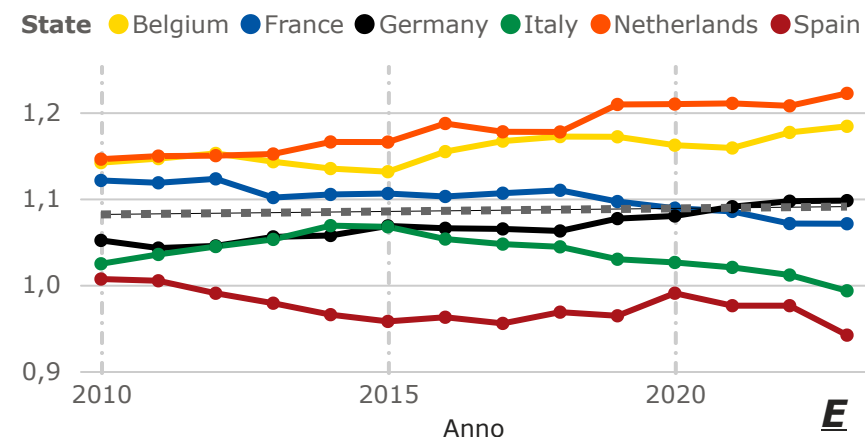
Europa

4,16%

Belgium

8,96%

## Andamento PPP 2010/2023



## Volatilità%

Italia

0,95%

Europa

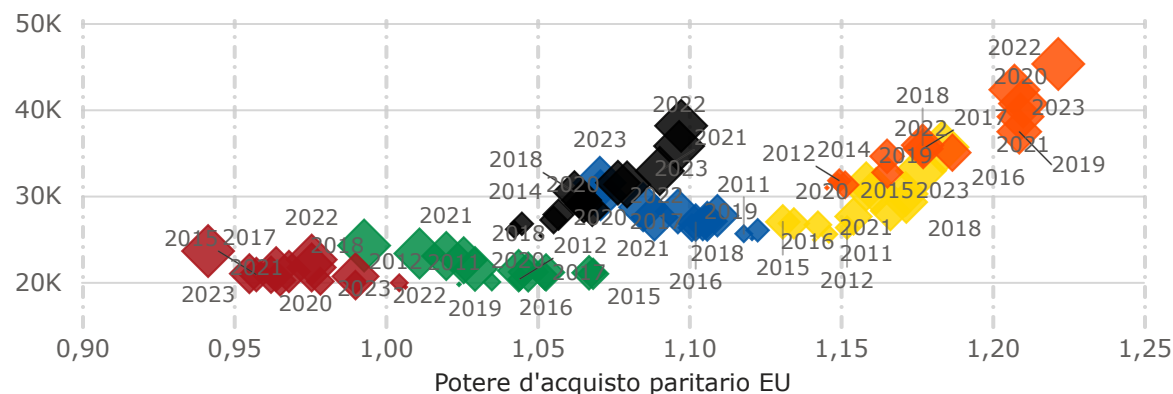
1,83%

Belgium

0,84%

## Correlazione Stipendi netti / PPP

Stato: Belgium (yellow), France (blue), Germany (black), Italy (green), Netherlands (orange), Spain (red)



### Analisi PPP:

D: Il grafico a imbuto compara lo stipendio reale netto di alcuni stati europei basato sul loro [PPP](#).

E: Il grafico a linee mostra i dati storici riguardo alla fluttuazione del PPP per alcuni stati europei.

F: Il grafico a dispersione riporta la correlazione tra lo stipendio netto e il [PPP](#) dello stato.



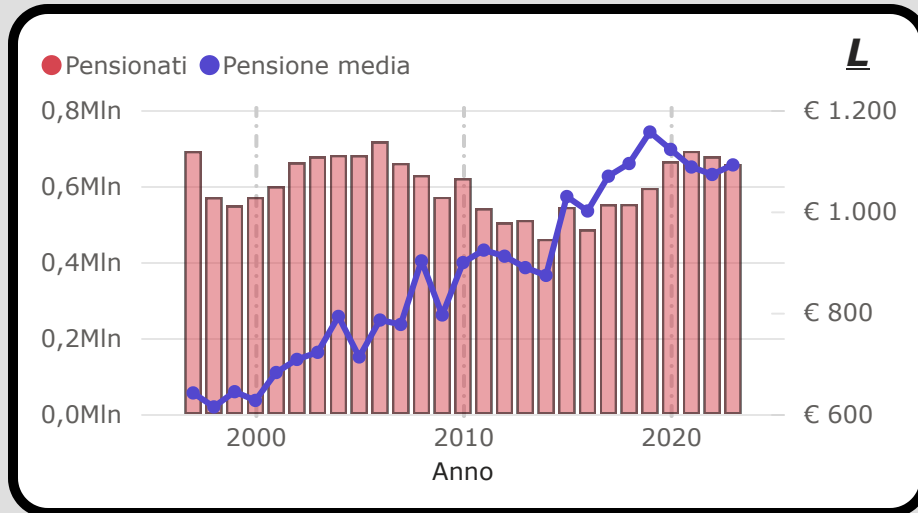
Pensioni

# Dashboard Pensioni

Autonome

Dipendenti

## Andamento pensioni/importo medio in Italia



N° Pensionati

16Mln

Pen. Dipendenti

€ 1,27K

Pen. Autonomi

€ 814,73

## Calcola la tua età pensionabile:

Inserisci la tua età:

25

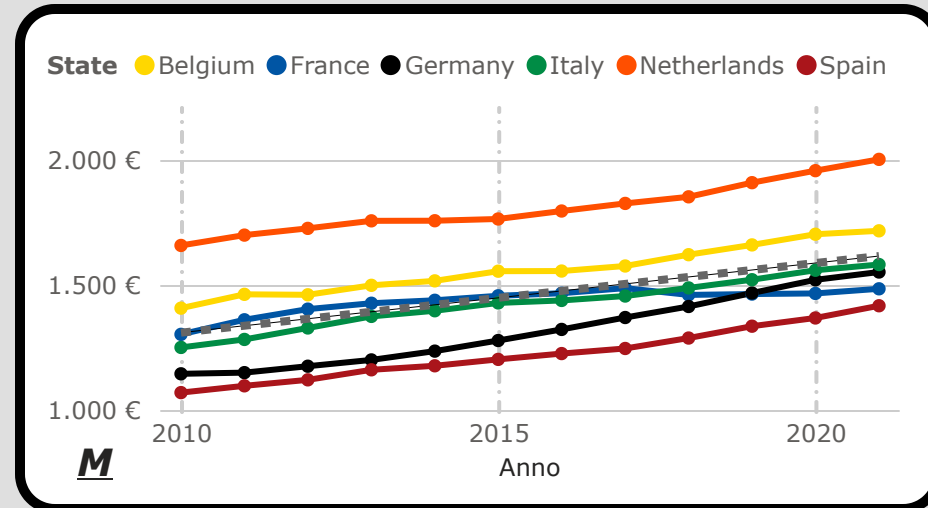
Anni lavorati:

4

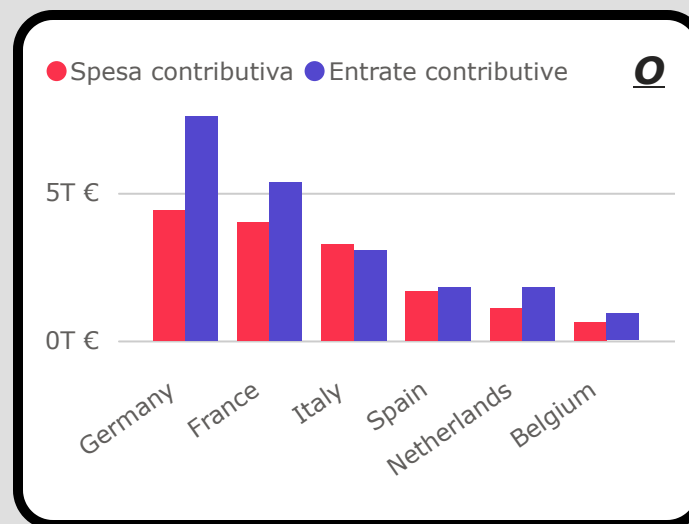
2

Potresti andare in pensione a 64 anni.  
Nell'anno 2063

## Andamento importo lordo pensioni europee



## Surplus contributivo stati europei



### Analisi Pensioni:

**L:** Andamento pensionati e pensioni medie in Italia.

**M:** Il grafico riporta l'andamento degli pensioni per i principali stati europei dal 2010 fino al 2023.

**N:** Strumento per calcolare l'età pensionabile.

**O:** Il grafico riporta il surplus derivato dal sistema contributivo.



Budgeting

# Dashboard Budgeting

Modificare i campi se necessario

RAL:

24000

Età:

25

Anni lavorati:

4

Patrimonio:

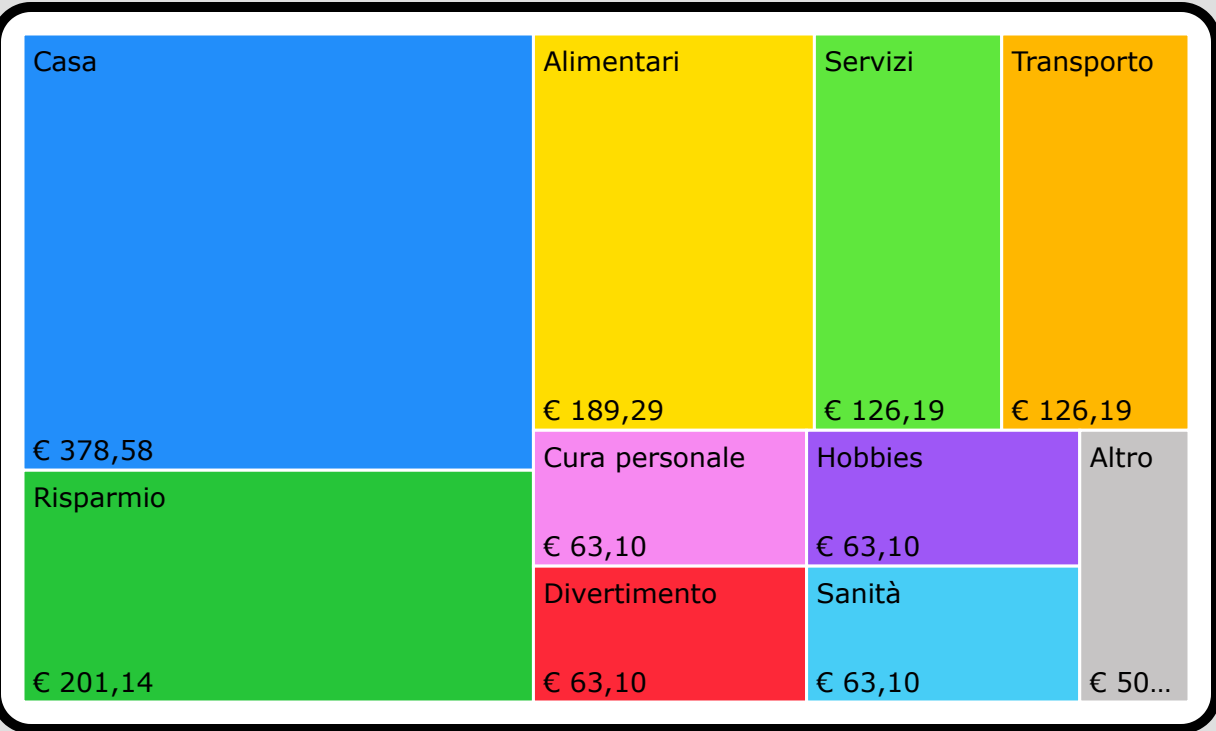
0

3  
P

## Riepilogo

Ral selezionata	€ 24.000
Stipendio netto mensile	€ 1.330,05
Età	25
Età di pensionamento	64
Pensione annuale	€ 16.800,00
Pensione netta mensile	€ 956,51
Tenore mancante	€ 373,54
Montante tenore mancante	€ 94.131,89
Accantonamento mensile	€ 201,14
Percentuale sullo stipendio	15,12%

Distribuzione stipendio per categorie spese



### Analisi Budgeting:

**P:** Sezione di riepilogo, si possono modificare i parametri inseriti fino ad adesso e valutare delle metriche aggiuntive come il "Tenore mancante" e "L'Accantonamento mensile".

**Q:** Il grafico espone come lo stipendio netto calcolato dovrebbe essere idealmente distribuito per delle determinate categorie spese.

# Fonti

## **Stipendi**

- A Calcolo stipendio netto: <https://www.coverflex.com/it/calcolo-stipendio-netto>
- B Stipendi europei: [https://ec.europa.eu/eurostat/databrowser/view/earn\\_nt\\_net/default/table?lang=en&category=labour.earn.earn\\_net](https://ec.europa.eu/eurostat/databrowser/view/earn_nt_net/default/table?lang=en&category=labour.earn.earn_net)
- C Stipendi in Italia settore Ateco: [http://dati.istat.it/Index.aspx?DataSetCode=DCSC\\_RETRCONTR1C#](http://dati.istat.it/Index.aspx?DataSetCode=DCSC_RETRCONTR1C#)

## **Inflazione**

- D/E/F PPP: [https://ec.europa.eu/eurostat/databrowser/view/prc\\_ppp\\_ind/default/table?lang=en&category=prc.prc\\_ppp](https://ec.europa.eu/eurostat/databrowser/view/prc_ppp_ind/default/table?lang=en&category=prc.prc_ppp)
- G/H/I HICP: [https://ec.europa.eu/eurostat/databrowser/view/prc\\_hicp\\_aind/default/table?lang=en&category=prc.prc\\_hicp](https://ec.europa.eu/eurostat/databrowser/view/prc_hicp_aind/default/table?lang=en&category=prc.prc_hicp)

## **Pensioni**

- L Pensioni Italia: [http://dati.istat.it/Index.aspx?DataSetCode=DCAR\\_PENSIONI2](http://dati.istat.it/Index.aspx?DataSetCode=DCAR_PENSIONI2)
- M Pensioni europee: [https://ec.europa.eu/eurostat/databrowser/view/spr\\_net\\_ben/default/table?lang=en&category=spr.spr\\_](https://ec.europa.eu/eurostat/databrowser/view/spr_net_ben/default/table?lang=en&category=spr.spr_)
- N Strumento per calcolo età pensionabile: <https://www.inps.it/it/it/dettaglio-scheda.it.schede-servizio-strumento.schede-strumenti.la-mia-pensione-futura-simulazione-della-propria-pensione-50033.la-mia-pensione-futura-simulazione-della-propria-pensione.html>
- O Calcolo surplus contributivo (Spese): [https://ec.europa.eu/eurostat/databrowser/view/spr\\_exp\\_pens/default/table?lang=en&category=spr.spr\\_expend](https://ec.europa.eu/eurostat/databrowser/view/spr_exp_pens/default/table?lang=en&category=spr.spr_expend)
- O Calcolo surplus contributivo (Entrate): [https://ec.europa.eu/eurostat/databrowser/view/spr\\_rec\\_sumt/default/table?lang=en&category=spr.spr\\_receipts](https://ec.europa.eu/eurostat/databrowser/view/spr_rec_sumt/default/table?lang=en&category=spr.spr_receipts)

## **Budgeting**

- P/Q Non sono state utilizzate fonti accreditate per il ricavo delle percentuali delle categorie spese.