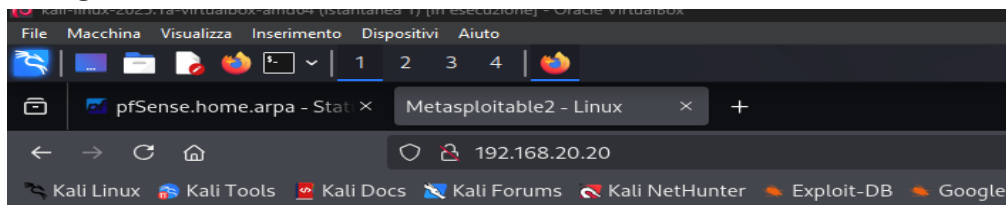


Dopo aver configurato la rete wan, lan e opt1 , aver verificato che dalla rete lan alla rete opt1 ci sia comunicazione andando a fare richiesta della pagina 192.168.20.20 di metasploitable2 e verificando che ci sia effettiva visualizzazione,ho assegnato al firewall pfsense sulla rete lan la regola di blocco in uscita su indirizzo 192.168.20.20.

Dopo aver refreshato la pagina di pfsense ho ricontattato su altra finestra la pagina di metasploitable2 192.168.20.20. Questa volta la pagina non è raggiungibile.

Inoltre ,come ulteriore verifica, abilitando e disabilitando piu volte su pfsense la regola , con l'opzione dedicata , si ha il blocco e lo sblocco effettivo alla pagina.

Di seguito alcuni screenshot



metasploitable2

Warning: Never expose this VM to an untrusted network!

Contact: msfdev[at]metasploit.com
















Login with msfadmin/msfadmin to get started








- [TWiki](#)
- [phpMyAdmin](#)
- [Mutillidae](#)
- [DVWA](#)
- [WebDAV](#)

The changes have been applied successfully. The firewall rules are now reloading in the background.
[Monitor](#) the filter reload progress.

Floating WAN LAN OPT1

Rules (Drag to Change Order)

<input type="checkbox"/>	States	Protocol	Source	Port	Destination	Port	Gateway	Queue	Schedule	Description	Actions
<input checked="" type="checkbox"/>	0/582 KIB	*	*	*	LAN Address	80	*	*		Anti-Lockout Rule	
<input type="checkbox"/>	0/0 B	IPv4 *	*	*	192.168.20.20	*	*	none			   
<input type="checkbox"/>	0/3.35 MiB	IPv4 *	LAN subnets	*	*	*	*	none		Default allow LAN to any rule	    
<input type="checkbox"/>	0/0 B	IPv6 *	LAN subnets	*	*	*	*	none		Default allow LAN IPv6 to any rule	    

 Add  Add  Delete  Toggle  Copy  Save  Separator



kali-linux-2025.1a-virtualbox-amd64 (Istantanea 1) [In esecuzione] - Oracle VirtualBox

File Macchina Visualizza Inserimento Dispositivi Aiuto

1 2 3 4

pfSense.home.arpa - Fire x Problem loading page x +

192.168.20.20

Kali Linux Kali Tools Kali Docs Kali Forums Kali NetHunter Exploit-DB Google Hacking DB OffSec

The connection has timed out

The server at 192.168.20.20 is taking too long to respond.

- The site could be temporarily unavailable or too busy. Try again in a few moments.
- If you are unable to load any pages, check your computer's network connection.
- If your computer or network is protected by a firewall or proxy, make sure that Firefox is permitted to access the web.

Try Again