

Università degli studi di Salerno

Dipartimento di Informatica

Corso di Laurea in Informatica

TECNOLOGIE SOFTWARE PER IL WEB

Website Design

“ePhone”

Docente:

Rita Francese

Studenti:

Nome

Stefano Mungiello

Matricola

0512107375

Anno Accademico: 2018/19

INDICE

1. Obiettivo del progetto.....	3
2. Analisi di siti esistenti.....	3
3. Funzionalità del sito	8
4. Utenti del sito.....	8
5. Diagramma navigazionale.....	9
6. La base di dati	10
7. Layout	11
8. Tema	11
9. Scelta dei colori	12

ePhone

1. Obiettivo del progetto

ePhone è un sito web che si occupa della vendita di telefoni cellulari. In particolare, oltre a vendere cellulari nuovi di fabbrica, ePhone si occupa anche della vendita di telefoni ricondizionati e/o cellulari d'epoca per collezionisti. L'obiettivo è quello di proporsi sul mercato dei telefoni cellulari a prezzi vantaggiosi e abbordabili di cui gli utenti potranno far uso.

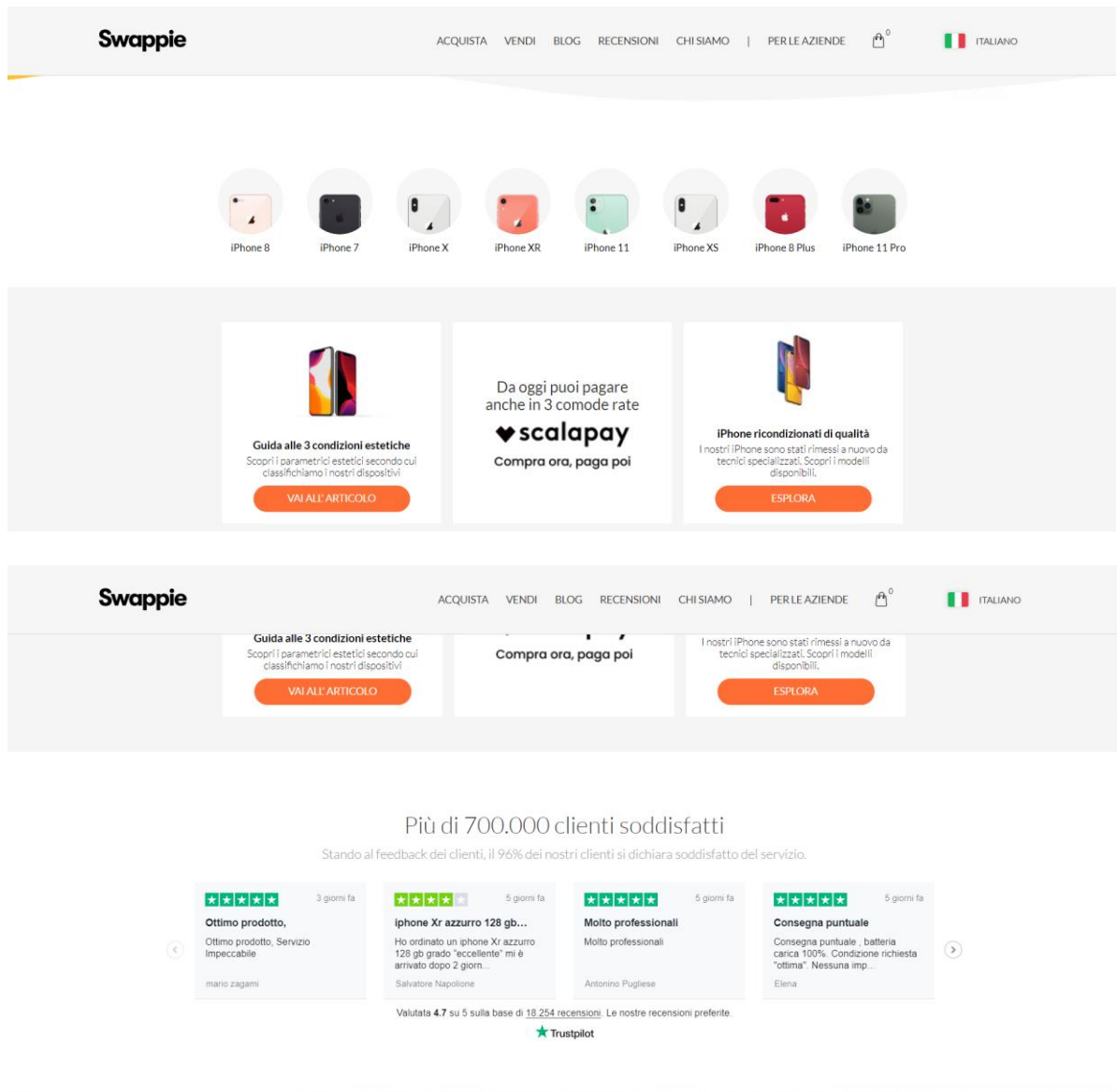
Il sito sarà sviluppato in modo tale che sia responsive per soddisfare anche quegli utenti che lo utilizzeranno da dispositivi diversi da un computer.

2. Analisi di siti esistenti

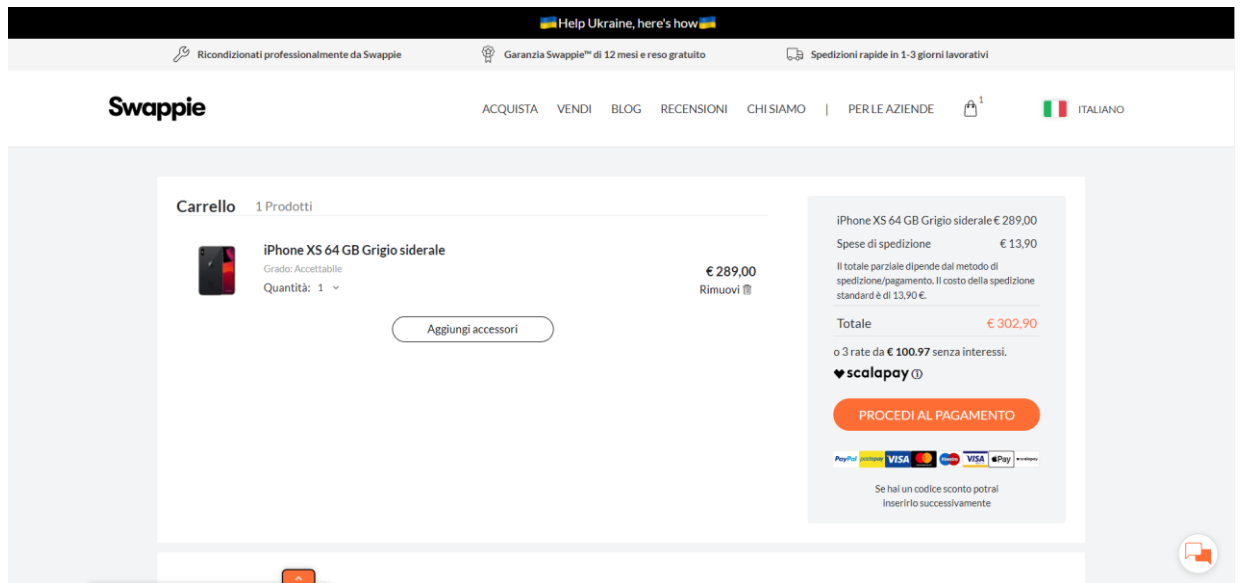
- **Swappie**

Swappie è un sito web che si occupa della vendita e/o dell'acquisto di telefoni cellulari. La home-page presenta subito un banner che ci invita a ad acquistare o vendere un cellulare e i servizi legati agli acquisti (tempi di consegna, garanzia). Sotto questo banner, sono elencati i cellulari “di punta” che vengono venduti e sono riportate alcune recensioni che gli utenti che hanno utilizzato il sito hanno voluto lasciare.



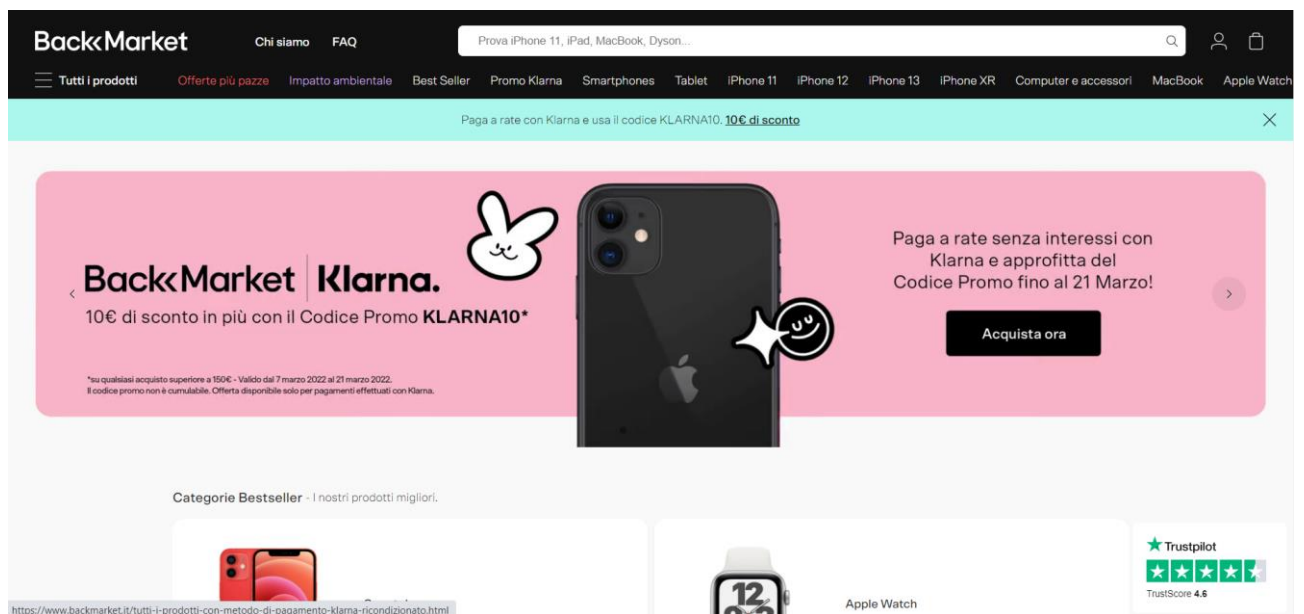


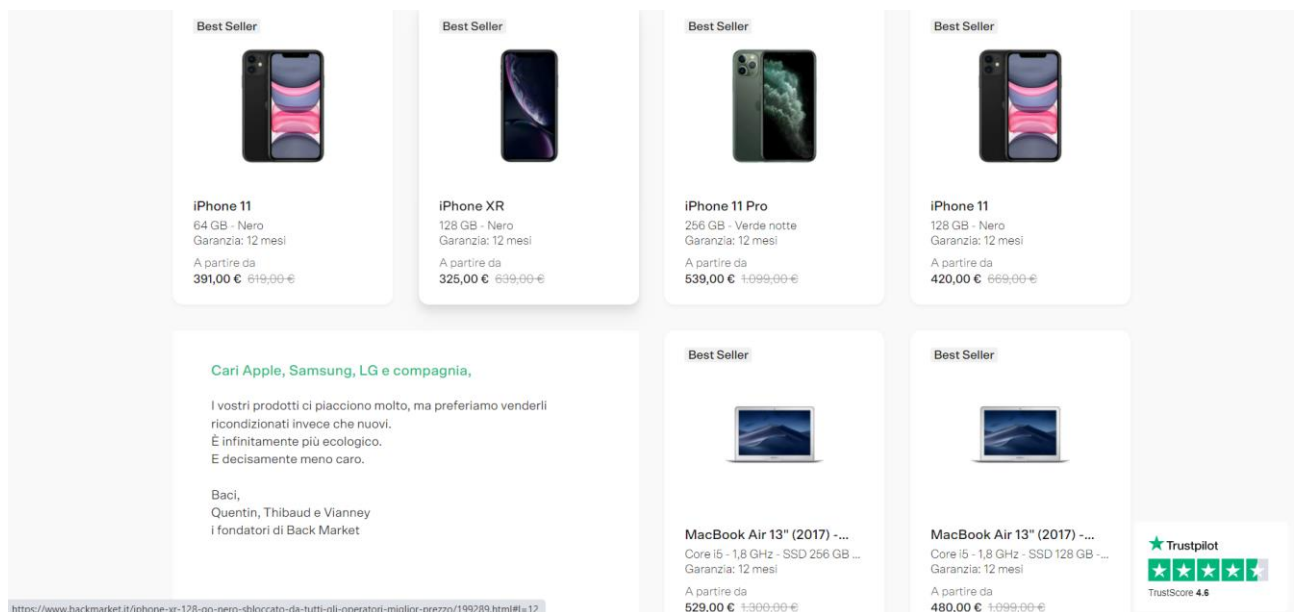
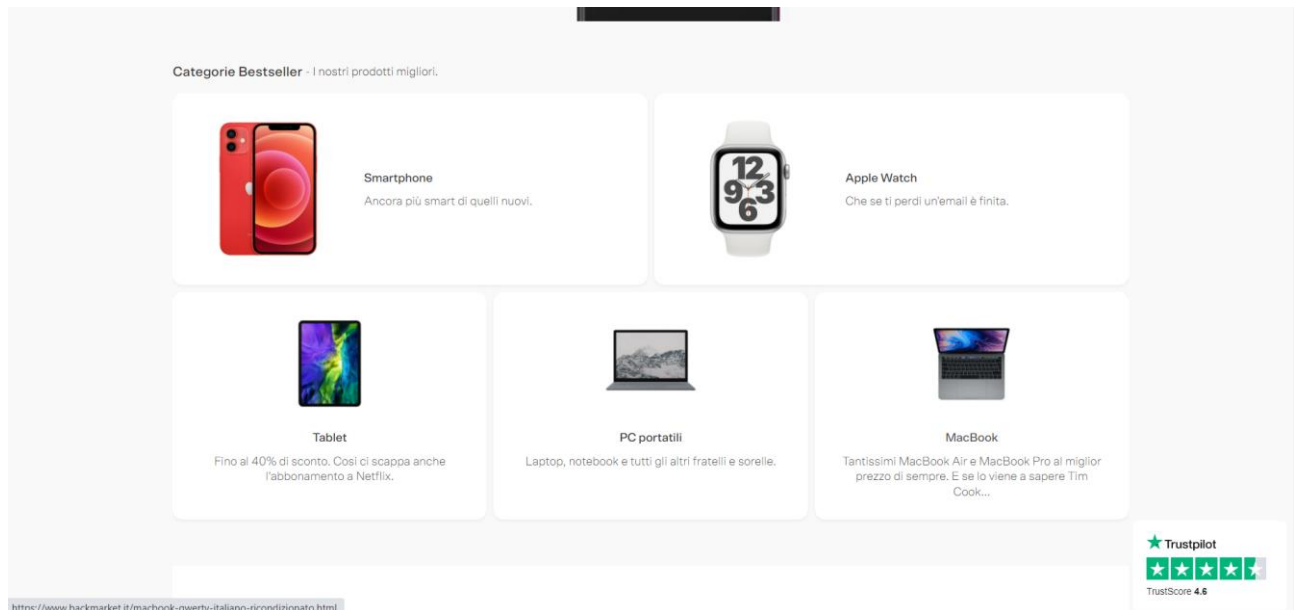
Una navbar fissa al top della pagina contiene i collegamenti alle principali parti del sito (acquistare un cellulare, sezione recensioni, carrello...).



- **BackMarket**

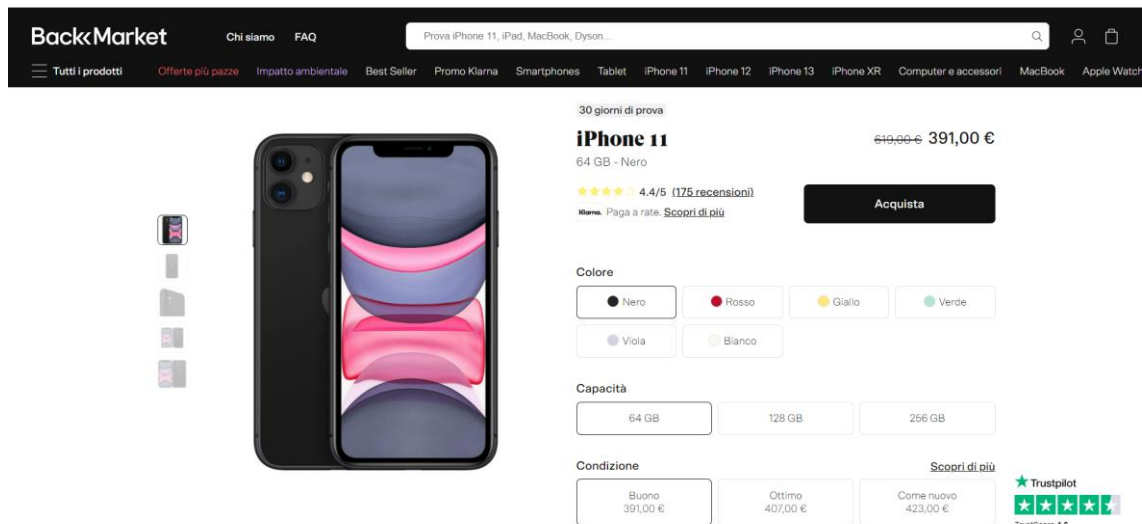
BackMarket è un sito internet che permette l'acquisto di varie tipologie di dispositivi elettronici (cellulari, tablet, smartwatch, PC). La home-page presenta uno slideshow con pubblicità alle promozioni attualmente presenti sul sito. Scorrendo la pagina, troviamo le categorie best-sellers e i prodotti best-sellers.





Anche qui è presente una navbar che ci condurrà verso le principali funzioni del sito.

La pagina di dettaglio del cellulare si presenta, così come in Swappie, una pagina dove potremo scegliere le principali caratteristiche del nostro dispositivo con la possibilità di aggiungerlo direttamente al carrello.



3. Funzionalità del sito

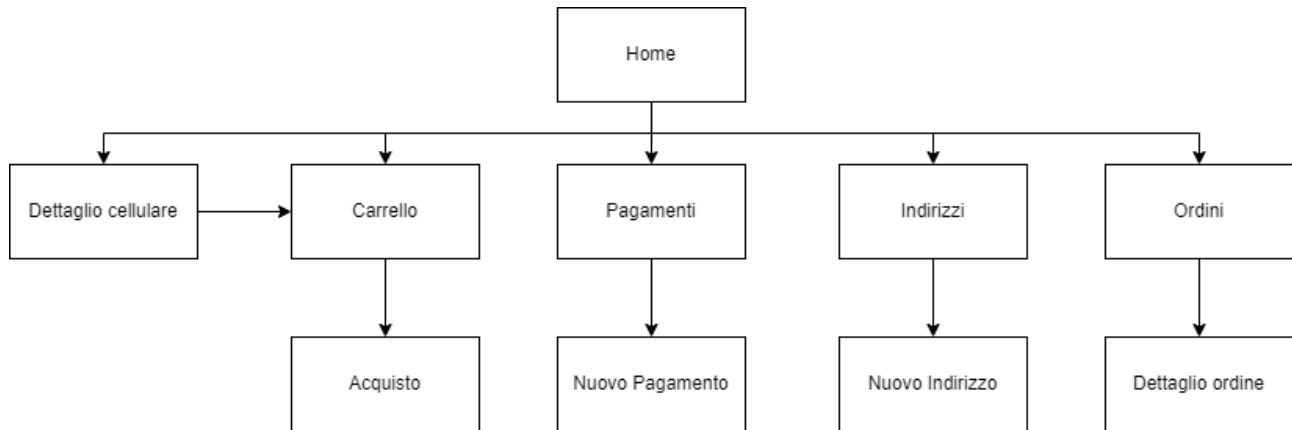
L'utente non registrato potrà visualizzare il catalogo e aggiungere articoli al carrello, ma non acquistarli. Per acquistare un articolo, l'utente dovrà loggarsi. Una volta loggato, l'utente potrà visualizzare i suoi dati, gli indirizzi di consegna inseriti, i propri metodi di pagamento e la sua lista ordini (oltre che effettuare un acquisto). L'amministratore potrà visualizzare la lista ordini totale, gestire il catalogo e visualizzare la lista clienti.

4. Utenti del sito

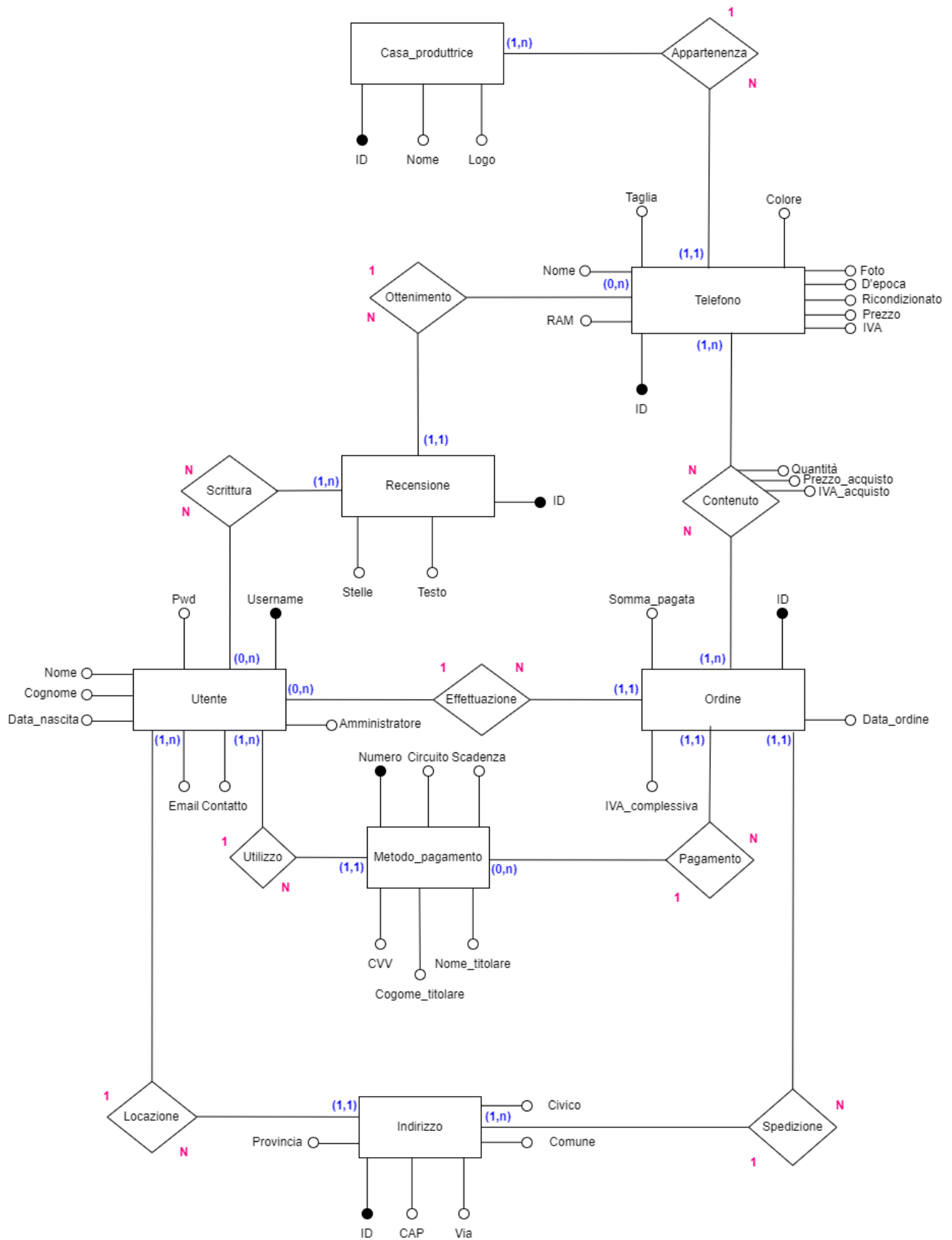
- **Utente non registrato**
 - Visualizzazione del catalogo
 - Aggiunta articoli al carrello
- **Utente registrato**
 - Visualizzazione del catalogo
 - Aggiunta articoli al carrello
 - Acquisto
 - Visualizzazione lista ordini
 - Visualizzazione metodi pagamento
 - Visualizzazione indirizzi di spedizione
 - Aggiunta metodo pagamento
 - Aggiunta indirizzo spedizione
- **Utente amministratore**
 - Visualizzazione del catalogo
 - Visualizzazione della lista clienti
 - Rendere amministratore un cliente che non lo è
 - Visualizzazione della lista ordini
 - Ricerca degli ordini
 - Visualizzazione del catalogo

- Aggiunta nuovo articolo
- Modifica dettagli articolo

5. Diagramma navigazionale



6. La base di dati



7. Layout

Logo	Lista Ordini	Carrello			Ricerca
Banner					
Cellulare	Cellulare	Cellulare	Cellulare	Cellulare	Cellulare

8. Tema

APP MOBILI PER LA SALUTE MENTALE

FANTASTICA APP MOBILE



TRACKER DELLE
ABITUDINI



STRUMENTI DI AIUTO



RISULTATI



9. Scelta dei colori

#ff4545	#3f6299	#dde1f6	#2d3046
#ffffff		#000000	