

## Personnalisation de l'affichage

### Obtenir un look « Slack like »

1. Aller dans le menu (trois petits points en haut à gauche -> Paramètres du compte.
2. Aller dans « Affichage »
3. Cliquez sur « Thème personnalisé »
4. Cliquez sur importer des couleurs de thème depuis Slack et copiez y cette ligne de couleurs:

#4D394B,#3E313C,#4C9689,#FFFFFF,#3E313C,#FFFFFF,#38978D,#EB4D5C

Paramètres du compte

Général

Sécurité

Notifications

Affichage

Options avancées

Paramètres d'affichage

☐ Couleurs de thème

☒ Thème personnalisé

Style des barres latérales

+

Styles du canal central

+

Styles des boutons et liens

+

Copiez/Collez pour partager les couleurs du thème :

#4D394B,#FFFFFF,#3E313C,#FFFFFF,#FFFFFF,#3E313C,#4C9689,#FFFFFF,#38978D

[Voir d'autre thèmes](#)

[Importer des couleurs de thème depuis Slack](#)

Enregistrer

Annuler

Police d'affichage

Open Sans

[Modifier](#)

## Obtenir la coloration syntaxique

1. Dans la même fenêtre, cliquez sur « Styles du canal central »
2. Choisissez un thème dans la partie « Code du thème » (je vous conseille Monokai)

**Paramètres du compte** [X]

**Général**  
Sécurité  
Notifications  
**Affichage**  
Options avancées

☐ Couleurs de thème  
☒ **Thème personnalisé**

Style des barres latérales +

**Styles du canal central** -

Fond du canal central: #ffffff [Color Picker]

Text du canal central: #333333 [Color Picker]

Séparateur de nouveau message: #ff8800 [Color Picker]

Fond de soulignage de mention: #fff2bb [Color Picker]

Texte de soulignage de mention: #2f81b7 [Color Picker]

Code du thème: Monokai [Dropdown]

**Styles des boutons et liens** +

Copiez/Collez pour partager les couleurs du thème :

#4D394B,#FFFFFF,#3E313C,#FFFFFF,#FFFFFF,#3E313C,#4C9689,#FFFFFF,#389781

### Affichage des membres


La personnalisation de l'affichage des membres de l'équipe se fait à cet endroit:


Affichage -> Affichage des membres de l'équipe

## Paramètres du compte




 Général

 Sécurité

 Notifications

 Affichage

 Options avancées

Ouvrez pour gérer votre thème

### Police d'affichage

[Modifier](#)

Open Sans

### Affichage de l'horloge

[Modifier](#)

Horloge 24 heures (exemple : 16:00)

### Affichage des membres de l'équipe

- ☐ Afficher le nom d'utilisateur (défaut)
- ☐ Afficher le pseudo s'il existe, sinon afficher prénom et nom
- ☒ Afficher prénom et nom

Choisissez comment afficher les autres utilisateurs dans les messages et les listes de messages privés.

Enregistrer

[Annuler](#)

### Aperçu des liens

[Modifier](#)

Activé