


[BR-25] [En cuanto el tiempo de espera gratuito se agota, el temporizador no comienza a contar el tiempo de uso compartido del vehículo](#) Creada: 26/may/24 Actualizada: 26/may/24

| | |
|-----------------------|-----------------------------------|
| Estado: | Tareas por hacer |
| Proyecto: | Urban Routes Bugs |
| Componentes: | Ninguno |
| Versiones afectadas: | Ninguno |
| Versiones corregidas: | Ninguno |

| | | | |
|----------------------|---|-------------------|-------------|
| Tipo: | Error | Prioridad: | High |
| Informador: | Stephany Torres | Persona asignada: | sin asignar |
| Resolución: | Sin resolver | Votos: | 0 |
| Etiquetas: | Ninguno | | |
| Estimación Restante: | Desconocido | | |
| Tiempo Trabajado: | Desconocido | | |
| Estimación original: | Desconocido | | |
| Entorno: | <ol style="list-style-type: none">1. Navegador Google Chrome Desktop Versión 125.0.6422.112 (Build oficial) (64 bits)2. Navegador Mozilla Firefox Desktop versión 126.0 (64-bit) | | |

| | |
|-----------|--|
| Adjuntos: |  Bug 25.png |
|-----------|--|

Descripción

 Descripción: En la ventana “Automóvil reservado” en cuanto el tiempo de espera gratuito se agota, el temporizador **No** comienza a contar el tiempo de uso compartido del vehículo y se queda en el tiempo “0:01”

:raised_hand::skin-tone-3: Precondiciones:

1. Ingresar "2nd street, 601" en el campo Desde
2. Ingresar "1300 1st st" en el campo Hasta
3. Elegir el modo Personal
4. Elegir Automóvil compartido como el tipo de transporte
5. Hacer clic en el botón "Reservar".
6. Elegir tarifa “De lujo”

 Pasos para reproducir:

1. Agregar licencia de conducir
2. Agregar método de pago

3. Hacer clic en el botón de reserva

⚙️ Resultado actual: En cuanto el tiempo de espera gratuito se agota, el temporizador **No** comienza a contar el tiempo de uso compartido del vehículo y se queda en el tiempo “0:01”

🔍 Resultado esperado: En cuanto el tiempo de espera gratuito se agota, el temporizador comienza a contar el tiempo de uso compartido del vehículo.


[BR-24] [No aparece precio por minuto en ven la ventana Automóvil reservado al borrar los campos Desde y Hasta](#) Creada: 26/may/24 Actualizada: 26/may/24

| | |
|-----------------------|-----------------------------------|
| Estado: | Tareas por hacer |
| Proyecto: | Urban Routes Bugs |
| Componentes: | Ninguno |
| Versiones afectadas: | Ninguno |
| Versiones corregidas: | Ninguno |

| | | | |
|----------------------|---|-------------------|-------------|
| Tipo: | Error | Prioridad: | Medium |
| Informador: | Stephany Torres | Persona asignada: | sin asignar |
| Resolución: | Sin resolver | Votos: | 0 |
| Etiquetas: | Ninguno | | |
| Estimación Restante: | Desconocido | | |
| Tiempo Trabajado: | Desconocido | | |
| Estimación original: | Desconocido | | |
| Entorno: | <ol style="list-style-type: none">1. Navegador Google Chrome Desktop Versión 125.0.6422.112 (Build oficial) (64 bits)2. Navegador Mozilla Firefox Desktop versión 126.0 (64-bit) | | |

| | |
|-----------|--|
| Adjuntos: |  Bug 24.png |
|-----------|--|

Descripción

 Descripción: En el centro de la pantalla aparecerá una ventana con el título "Automóvil reservado". En su interior no se encuentra el costo **por minuto** del trayecto.


:raised_hand::skin-tone-3: Precondiciones:


1. Ingresar "2nd street, 601" en el campo Desde
2. Ingresar "1300 1st st" en el campo Hasta
3. Elegir el modo Personal
4. Elegir Automóvil compartido como el tipo de transporte
5. Hacer clic en el botón "Reservar".
6. Elegir tarifa "De lujo"

 Pasos para reproducir:

1. Agregar licencia de conducir
2. Hacer clic en el botón de reserva
3. Hacer clic en el botón de reserva

4. Hacer clic en el icono "x" del campo "Desde"

 Resultado actual: En el centro de la pantalla aparecerá una ventana con el título "Automóvil reservado". En su interior no se encuentra el costo **por minuto** del trayecto.


 Resultado esperado: En el centro de la pantalla aparecerá una ventana con el título "Automóvil reservado". En su interior se encuentra el costo **por minuto** del trayecto

[BR-23] [Los formularios desaparecen al borrar las direcciones de campos "Desde" y "Hasta"](#)


Creada: 26/may/24 Actualizada: 26/may/24

| | |
|------------------------------|-----------------------------------|
| Estado: | Tareas por hacer |
| Proyecto: | Urban Routes Bugs |
| Componentes: | Ninguno |
| Versiones afectadas: | Ninguno |
| Versiones corregidas: | Ninguno |

| | | | |
|-----------------------------|---|--------------------------|-------------|
| Tipo: | Error | Prioridad: | High |
| Informador: | Stephany Torres | Persona asignada: | sin asignar |
| Resolución: | Sin resolver | Votos: | 0 |
| Etiquetas: | Ninguno | | |
| Estimación Restante: | Desconocido | | |
| Tiempo Trabajado: | Desconocido | | |
| Estimación original: | Desconocido | | |
| Entorno: | <ol style="list-style-type: none">1. Navegador Google Chrome Desktop Versión 125.0.6422.112 (Build oficial) (64 bits)2. Navegador Mozilla Firefox Desktop versión 126.0 (64-bit) | | |

| | |
|------------------|---|
| Adjuntos: |  Urban — Mozilla Firefox 2024-05-26 15-50-25.mp4 |
|------------------|---|

Descripción


 Descripción: Al no completar ninguno de los campos obligatorios y se borrar las direcciones del formulario de reserva, los formularios desaparecen.


:raised_hand::skin-tone-3: Precondiciones:

1. Ingresar "2nd street, 601" en el campo Desde
2. Ingresar "1300 1st st" en el campo Hasta
3. Elegir el modo Personal
4. Elegir Automóvil compartido como el tipo de transporte
5. Hacer clic en el botón "Reservar".
6. Elegir tarifa "De lujo"

 Pasos para reproducir:

1. Borrar la dirección de los campos "Desde" y "Hasta"
2. Hacer clic en el botón de reserva

 Resultado actual: Al no completar ninguno de los campos obligatorios y se borran las direcciones del formulario de reserva, los formularios desaparecen.

 Resultado esperado: El botón Reservar tiene el mensaje “Agregar licencia de conducir y reservar” cuando no se completa ninguno de los campos obligatorios y se borran las direcciones del formulario de reserva.


[BR-22] [No se reserva el automóvil compartido al borrar las direcciones](#) Creada:

26/may/24 Actualizada: 26/may/24

| | |
|------------------------------|-----------------------------------|
| Estado: | Tareas por hacer |
| Proyecto: | Urban Routes Bugs |
| Componentes: | Ninguno |
| Versiones afectadas: | Ninguno |
| Versiones corregidas: | Ninguno |

| | | | |
|-----------------------------|---|--------------------------|-------------|
| Tipo: | Error | Prioridad: | High |
| Informador: | Stephany Torres | Persona asignada: | sin asignar |
| Resolución: | Sin resolver | Votos: | 0 |
| Etiquetas: | Ninguno | | |
| Estimación Restante: | Desconocido | | |
| Tiempo Trabajado: | Desconocido | | |
| Estimación original: | Desconocido | | |
| Entorno: | <ol style="list-style-type: none">1. Navegador Google Chrome Desktop Versión 125.0.6422.112 (Build oficial) (64 bits)2. Navegador Mozilla Firefox Desktop versión 126.0 (64-bit) | | |

Descripción

 Descripción: Cuando se rellenan todos los campos obligatorios del formulario de reserva al dar clic en botón de reserva no se realiza la reserva del automóvil compartido al borrar las direcciones del campo Desde y Hasta. se borran los formularios de pedido y reserva.


:raised_hand::skin-tone-3: Precondiciones:


1. Ingresar "2nd street, 601" en el campo Desde
2. Ingresar "1300 1st st" en el campo Hasta
3. Elegir el modo Personal
4. Elegir Automóvil compartido como el tipo de transporte
5. Hacer clic en el botón "Reservar".
6. Elegir tarifa "De lujo"

 Pasos para reproducir:

1. Agregar licencia de conducir
2. Agregar tarjeta bancaria
3. Borrar la dirección del campo "Desde" y el campo "Hasta"

4. Hacer clic en el botón de reserva

 Resultado actual: Al borrar las direcciones antes de dar clic en Reservar, se borran los formularios de pedido y reserva para automóvil compartido.


 Resultado esperado: Cuando se rellenan todos los campos obligatorios del formulario de reserva para automóvil compartido al dar clic en botón de reserva aparece ventana emergente “Automóvil reservado”

[BR-21] [Se realiza la reserva del automóvil sin una tarjeta bancaria agregada](#) Creada:


26/may/24 Actualizada: 26/may/24

| | |
|------------------------------|-----------------------------------|
| Estado: | Tareas por hacer |
| Proyecto: | Urban Routes Bugs |
| Componentes: | Ninguno |
| Versiones afectadas: | Ninguno |
| Versiones corregidas: | Ninguno |

| | | | |
|-----------------------------|---|--------------------------|-------------|
| Tipo: | Error | Prioridad: | High |
| Informador: | Stephany Torres | Persona asignada: | sin asignar |
| Resolución: | Sin resolver | Votos: | 0 |
| Etiquetas: | Ninguno | | |
| Estimación Restante: | Desconocido | | |
| Tiempo Trabajado: | Desconocido | | |
| Estimación original: | Desconocido | | |
| Entorno: | <ol style="list-style-type: none">1. Navegador Google Chrome Desktop Versión 125.0.6422.112 (Build oficial) (64 bits)2. Navegador Mozilla Firefox Desktop versión 126.0 (64-bit) | | |

Adjuntos:  Bug 21.png

Descripción

 Descripción: Cuando se rellenan todos los campos obligatorios del formulario de reserva excepto el campo "Método de pago" al dar clic en botón de reserva se realiza la reserva del automóvil sin una tarjeta bancaria agregada.

:raised_hand::skin-tone-3: Precondiciones:

1. Ingresar "2nd street, 601" en el campo Desde
2. Ingresar "1300 1st st" en el campo Hasta
3. Elegir el modo Personal
4. Elegir Automóvil compartido como el tipo de transporte
5. Hacer clic en el botón "Reservar".
6. Elegir tarifa "De lujo"



Pasos para reproducir:

1. Hacer clic en licencia de conducir

2. Hacer clic en el botón de reserva

⚙ Resultado actual: al dar clic en botón de reserva se realiza la reserva del automóvil sin una tarjeta bancaria agregada.


🔍 Resultado esperado: Cuando se rellenan todos los campos obligatorios del formulario de reserva excepto el campo "Método de pago" al dar clic en botón de reserva se solicita agregar tarjeta bancaria.

[BR-20] [Al presionar botón de reserva sin llenar el campo "licencia de conducir" No se abre la ventana "Licencia de conducir agregada"](#) Creada: 26/may/24 Actualizada: 26/may/24

| | |
|-----------------------|-----------------------------------|
| Estado: | Tareas por hacer |
| Proyecto: | Urban Routes Bugs |
| Componentes: | Ninguno |
| Versiones afectadas: | Ninguno |
| Versiones corregidas: | Ninguno |

| | | | |
|----------------------|---|-------------------|-------------|
| Tipo: | Error | Prioridad: | Medium |
| Informador: | Stephany Torres | Persona asignada: | sin asignar |
| Resolución: | Sin resolver | Votos: | 0 |
| Etiquetas: | Ninguno | | |
| Estimación Restante: | Desconocido | | |
| Tiempo Trabajado: | Desconocido | | |
| Estimación original: | Desconocido | | |
| Entorno: | <ol style="list-style-type: none">1. Navegador Google Chrome Desktop Versión 125.0.6422.112 (Build oficial) (64 bits)2. Navegador Mozilla Firefox Desktop versión 126.0 (64-bit) | | |

Descripción

 Descripción: No se abre la ventana "Licencia de conducir agregada" al presionar botón de reserva cuando se rellenan todos los campos obligatorios del formulario de reserva excepto el campo "licencia de conducir"

:raised_hand::skin-tone-3: Precondiciones:

1. Ingresar "2nd street, 601" en el campo Desde
2. Ingresar "1300 1st st" en el campo Hasta
3. Elegir el modo Personal
4. Elegir Automóvil compartido como el tipo de transporte
5. Hacer clic en el botón "Reservar".
6. Elegir tarifa "De lujo"

 Pasos para reproducir:

1. Hacer clic en Método de pago
2. Agregar tarjeta bancaria



Resultado actual: No se abre la ventana "Licencia de conducir agregada"



Resultado esperado: Texto en el botón "Reservar" Agregar licencia de conducir y reservar El recorrido será de ... kilómetros y se hará en ... minutos Al hacer clic en el botón, se abre la ventana "Licencia de conducir agregada"


[BR-19] [Se permite introducir caracteres del alfabeto latino en campo "Código" en "Agregar tarjeta" del campo "Método de pago"](#) Creada: 26/may/24 Actualizada: 26/may/24

| | |
|-----------------------|-----------------------------------|
| Estado: | Tareas por hacer |
| Proyecto: | Urban Routes Bugs |
| Componentes: | Ninguno |
| Versiones afectadas: | Ninguno |
| Versiones corregidas: | Ninguno |

| | | | |
|----------------------|---|-------------------|-------------|
| Tipo: | Error | Prioridad: | Medium |
| Informador: | Stephany Torres | Persona asignada: | sin asignar |
| Resolución: | Sin resolver | Votos: | 0 |
| Etiquetas: | Ninguno | | |
| Estimación Restante: | Desconocido | | |
| Tiempo Trabajado: | Desconocido | | |
| Estimación original: | Desconocido | | |
| Entorno: | <ol style="list-style-type: none">1. Navegador Google Chrome Desktop Versión 125.0.6422.112 (Build oficial) (64 bits)2. Navegador Mozilla Firefox Desktop versión 126.0 (64-bit) | | |


| | |
|-----------|--|
| Adjuntos: |  Bug 19.png |
|-----------|--|

Descripción

 Descripción: Se habilita el botón “Agregar” al introducir letras del alfabeto latino como "ae" en campo "Código" de ventana "Agregar tarjeta" del campo “Método de pago” pero según los requisitos no se permiten caracteres especiales.


:raised_hand::skin-tone-3: Precondiciones:


1. Ingresar "2nd street, 601" en el campo Desde
2. Ingresar "1300 1st st" en el campo Hasta
3. Elegir el modo Personal
4. Elegir Automóvil compartido como el tipo de transporte
5. Hacer clic en el botón "Reservar".
6. Elegir tarifa “De lujo”

 Pasos para reproducir:

1. Hacer clic en Método de pago

2. Agregar tarjeta bancaria

 Resultado actual: Se habilita el botón “Agregar” al introducir letras del alfabeto latino como "ae" en campo "Código" de ventana "Agregar tarjeta" del campo “Método de pago”


 Resultado esperado: No se habilita el botón “Agregar” al introducir letras del alfabeto latino como "ae" en campo "Código" de ventana "Agregar tarjeta" del campo “Método de pago”


[BR-18] [Se permite introducir caracteres especiales "Agregar tarjeta" del campo "Método de pago"](#)

Creada: 26/may/24 Actualizada: 26/may/24

| | |
|------------------------------|-----------------------------------|
| Estado: | Tareas por hacer |
| Proyecto: | Urban Routes Bugs |
| Componentes: | Ninguno |
| Versiones afectadas: | Ninguno |
| Versiones corregidas: | Ninguno |

| | | | |
|-----------------------------|---|--------------------------|-------------|
| Tipo: | Error | Prioridad: | Medium |
| Informador: | Stephany Torres | Persona asignada: | sin asignar |
| Resolución: | Sin resolver | Votos: | 0 |
| Etiquetas: | Ninguno | | |
| Estimación Restante: | Desconocido | | |
| Tiempo Trabajado: | Desconocido | | |
| Estimación original: | Desconocido | | |
| Entorno: | <ol style="list-style-type: none">1. Navegador Google Chrome Desktop Versión 125.0.6422.112 (Build oficial) (64 bits)2. Navegador Mozilla Firefox Desktop versión 126.0 (64-bit) | | |

Adjuntos:  Bug 18.png**Descripción**

 Descripción: Se habilita el botón “Agregar” al introducir caracteres especiales como “@” en campo “Código” de ventana “Agregar tarjeta” del campo “Método de pago” pero según los requisitos no se permiten caracteres especiales.

:raised_hand::skin-tone-3: Precondiciones:

1. Ingresar "2nd street, 601" en el campo Desde
2. Ingresar "1300 1st st" en el campo Hasta
3. Elegir el modo Personal
4. Elegir Automóvil compartido como el tipo de transporte
5. Hacer clic en el botón "Reservar".
6. Elegir tarifa “De lujo”

 Pasos para reproducir:

1. Hacer clic en Método de pago

2. Agregar tarjeta bancaria

⚙️ Resultado actual: Se habilita el botón “Agregar” al introducir caracteres especiales como "@" en campo "Código" de ventana "Agregar tarjeta" del campo “Método de pago”

🔍 Resultado esperado: No se habilita el botón “Agregar” al introducir caracteres especiales como "@" en campo "Código" de ventana "Agregar tarjeta" del campo “Método de pago”


[BR-17] [Se permite introducir caracteres en otro idioma en campo "Código" de ventana "Agregar tarjeta" del campo "Método de pago"](#) Creada: 26/may/24 Actualizada: 26/may/24

| | |
|-----------------------|-----------------------------------|
| Estado: | Tareas por hacer |
| Proyecto: | Urban Routes Bugs |
| Componentes: | Ninguno |
| Versiones afectadas: | Ninguno |
| Versiones corregidas: | Ninguno |

| | | | |
|----------------------|---|-------------------|-------------|
| Tipo: | Error | Prioridad: | Medium |
| Informador: | Stephany Torres | Persona asignada: | sin asignar |
| Resolución: | Sin resolver | Votos: | 0 |
| Etiquetas: | Ninguno | | |
| Estimación Restante: | Desconocido | | |
| Tiempo Trabajado: | Desconocido | | |
| Estimación original: | Desconocido | | |
| Entorno: | <ol style="list-style-type: none">1. Navegador Google Chrome Desktop Versión 125.0.6422.112 (Build oficial) (64 bits)2. Navegador Mozilla Firefox Desktop versión 126.0 (64-bit) | | |


| | |
|-----------|--|
| Adjuntos: |  Bug 17.png |
|-----------|--|

Descripción

 Descripción: Se habilita el botón “Agregar” al introducir caracteres otro idioma como “埃爾” en campo "Código" de ventana "Agregar tarjeta" del campo “Método de pago” pero según los requisitos no se permiten caracteres especiales.

:raised_hand::skin-tone-3: Precondiciones:

1. Ingresar "2nd street, 601" en el campo Desde
2. Ingresar "1300 1st st" en el campo Hasta
3. Elegir el modo Personal
4. Elegir Automóvil compartido como el tipo de transporte
5. Hacer clic en el botón "Reservar".
6. Elegir tarifa “De lujo”

 Pasos para reproducir:

1. Hacer clic en Método de pago

2. Agregar tarjeta bancaria

⚙️ Resultado actual: Se habilita el botón “Agregar” al introducir caracteres otro idioma como “埃爾” en campo "Código" de ventana "Agregar tarjeta" del campo “Método de pago”

🔍 Resultado esperado: No se habilita el botón “Agregar” al introducir caracteres otro idioma como “埃爾” en campo "Código" de ventana "Agregar tarjeta" del campo “Método de pago”


[BR-16] [Se permite introducir carácter punto "." en campo "Código" de ventana "Agregar tarjeta" del campo "Método de pago](#) Creada: 26/may/24 Actualizada: 26/may/24

| | |
|-----------------------|-----------------------------------|
| Estado: | Tareas por hacer |
| Proyecto: | Urban Routes Bugs |
| Componentes: | Ninguno |
| Versiones afectadas: | Ninguno |
| Versiones corregidas: | Ninguno |

| | | | |
|----------------------|---|-------------------|-------------|
| Tipo: | Error | Prioridad: | Medium |
| Informador: | Stephany Torres | Persona asignada: | sin asignar |
| Resolución: | Sin resolver | Votos: | 0 |
| Etiquetas: | Ninguno | | |
| Estimación Restante: | Desconocido | | |
| Tiempo Trabajado: | Desconocido | | |
| Estimación original: | Desconocido | | |
| Entorno: | <ol style="list-style-type: none">1. Navegador Google Chrome Desktop Versión 125.0.6422.112 (Build oficial) (64 bits)2. Navegador Mozilla Firefox Desktop versión 126.0 (64-bit) | | |

| | |
|-----------|--|
| Adjuntos: |  Bug 16.png |
|-----------|--|

Descripción

 Descripción: Se habilita la el botón “Agregar” al introducir el carácter punto “.” en el campo "Código" de la ventana "Agregar tarjeta" del Método de pago pero según los requisitos no se permiten caracteres especiales.


:raised_hand::skin-tone-3: Precondiciones:


1. Ingresar "2nd street, 601" en el campo Desde
2. Ingresar "1300 1st st" en el campo Hasta
3. Elegir el modo Personal
4. Elegir Automóvil compartido como el tipo de transporte
5. Hacer clic en el botón "Reservar".
6. Elegir tarifa “De lujo”

 Pasos para reproducir:

1. Hacer clic en Método de pago

2. Agregar tarjeta bancaria

 Resultado actual: No se habilita el botón “Agregar” al introducir el carácter punto “.” en el campo "Código" de la ventana "Agregar tarjeta" del Método de pago.

 Resultado esperado: Se habilita el botón “Agregar” al introducir el carácter punto “.” en el campo "Código" de la ventana "Agregar tarjeta" del Método de pago.


[BR-15] [Se permite introducir carácter coma "," en campo "Código" de ventana "Agregar tarjeta" del campo "Método de pago"](#) Creada: 26/may/24 Actualizada: 26/may/24

| | |
|-----------------------|-----------------------------------|
| Estado: | Tareas por hacer |
| Proyecto: | Urban Routes Bugs |
| Componentes: | Ninguno |
| Versiones afectadas: | Ninguno |
| Versiones corregidas: | Ninguno |

| | | | |
|----------------------|---|-------------------|-------------|
| Tipo: | Error | Prioridad: | Medium |
| Informador: | Stephany Torres | Persona asignada: | sin asignar |
| Resolución: | Sin resolver | Votos: | 0 |
| Etiquetas: | Ninguno | | |
| Estimación Restante: | Desconocido | | |
| Tiempo Trabajado: | Desconocido | | |
| Estimación original: | Desconocido | | |
| Entorno: | <ol style="list-style-type: none">1. Navegador Google Chrome Desktop Versión 125.0.6422.112 (Build oficial) (64 bits)2. Navegador Mozilla Firefox Desktop versión 126.0 (64-bit) | | |

| | |
|-----------|--|
| Adjuntos: |  Bug 15.png |
|-----------|--|

Descripción

 Descripción: Se habilita el botón “Agregar” al introducir el carácter coma “,” en campo "Código" de ventana "Agregar tarjeta" del campo “Método de pago” pero según los requisitos no se permiten caracteres especiales.


:raised_hand::skin-tone-3: Precondiciones:


1. Ingresar "2nd street, 601" en el campo Desde
2. Ingresar "1300 1st st" en el campo Hasta
3. Elegir el modo Personal
4. Elegir Automóvil compartido como el tipo de transporte
5. Hacer clic en el botón "Reservar".
6. Elegir tarifa “De lujo”

 Pasos para reproducir:

1. Hacer clic en Método de pago

2. Agregar tarjeta bancaria

 Resultado actual: Se habilita el botón “Agregar” al introducir el carácter coma “,” en campo "Código" de ventana "Agregar tarjeta" del campo “Método de pago”

 Resultado esperado: No se habilita el botón “Agregar” en campo "Código" al introducir una coma ", " en ventana "Agregar tarjeta" del campo “Método de pago”


[BR-14] [Se permite introducir el número "0" en el campo "Código" de la ventana "Agregar tarjeta" en "Metodo de pago"](#) Creada: 26/may/24 Actualizada: 26/may/24

| | |
|-----------------------|-----------------------------------|
| Estado: | Tareas por hacer |
| Proyecto: | Urban Routes Bugs |
| Componentes: | Ninguno |
| Versiones afectadas: | Ninguno |
| Versiones corregidas: | Ninguno |

| | | | |
|----------------------|---|-------------------|-------------|
| Tipo: | Error | Prioridad: | Medium |
| Informador: | Stephany Torres | Persona asignada: | sin asignar |
| Resolución: | Sin resolver | Votos: | 0 |
| Etiquetas: | Ninguno | | |
| Estimación Restante: | Desconocido | | |
| Tiempo Trabajado: | Desconocido | | |
| Estimación original: | Desconocido | | |
| Entorno: | <ol style="list-style-type: none">1. Navegador Google Chrome Desktop Versión 125.0.6422.112 (Build oficial) (64 bits)2. Navegador Mozilla Firefox Desktop versión 126.0 (64-bit) | | |

| | |
|-----------|--|
| Adjuntos: |  Bug 14.png |
|-----------|--|

Descripción

 Descripción: Se habilita el botón “Agregar” al introducir el número ”0” en el campo "Código" de la ventana "Agregar tarjeta" pero según los requisitos solo se aceptan 2 caracteres numéricos y el código debería ser diferente de “0”


:raised_hand::skin-tone-3: Precondiciones:


1. Ingresar "2nd street, 601" en el campo Desde
2. Ingresar "1300 1st st" en el campo Hasta
3. Elegir el modo Personal
4. Elegir Automóvil compartido como el tipo de transporte
5. Hacer clic en el botón "Reservar".
6. Elegir tarifa “De lujo”

 Pasos para reproducir:

1. Hacer clic en Método de pago

2. Agregar tarjeta bancaria

 Resultado actual: Se habilita el botón “Agregar” al introducir número “0” en el campo "Código" de la ventana "Agregar tarjeta"

 Resultado esperado: No se habilita el botón “Agregar” al introducir un número “0” en el campo "Código" de la ventana "Agregar tarjeta" en Método de pago


[BR-13] [Se permite introducir un número de 3 dígitos en el campo "Código" de la ventana "Agregar tarjeta" de Método de pago](#) Creada: 26/may/24 Actualizada: 26/may/24

| | |
|-----------------------|-----------------------------------|
| Estado: | Tareas por hacer |
| Proyecto: | Urban Routes Bugs |
| Componentes: | Ninguno |
| Versiones afectadas: | Ninguno |
| Versiones corregidas: | Ninguno |

| | | | |
|----------------------|---|-------------------|-------------|
| Tipo: | Error | Prioridad: | Medium |
| Informador: | Stephany Torres | Persona asignada: | sin asignar |
| Resolución: | Sin resolver | Votos: | 0 |
| Etiquetas: | Ninguno | | |
| Estimación Restante: | Desconocido | | |
| Tiempo Trabajado: | Desconocido | | |
| Estimación original: | Desconocido | | |
| Entorno: | <ol style="list-style-type: none">1. Navegador Google Chrome Desktop Versión 125.0.6422.112 (Build oficial) (64 bits)2. Navegador Mozilla Firefox Desktop versión 126.0 (64-bit) | | |

| | |
|-----------|--|
| Adjuntos: |  Bug 13.png |
|-----------|--|

Descripción

 Descripción: Se habilita el botón “Agregar” al introducir un número de 3 dígitos en el campo "Código" de la ventana "Agregar tarjeta" en Método de pago pero según los requisitos solo se aceptan 2 caracteres numéricos.

:raised_hand::skin-tone-3: Precondiciones:

1. Ingresar "2nd street, 601" en el campo Desde
2. Ingresar "1300 1st st" en el campo Hasta
3. Elegir el modo Personal
4. Elegir Automóvil compartido como el tipo de transporte
5. Hacer clic en el botón "Reservar".
6. Elegir tarifa “De lujo”

 Pasos para reproducir:

1. Hacer clic en Método de pago

2. Agregar tarjeta bancaria

⚙️ Resultado actual: No se habilita el botón “Agregar” al introducir un número de 3 dígitos como "123" en el campo "Código" de la ventana "Agregar tarjeta" del Método de pago.

🔍 Resultado esperado: No se habilita el botón “Agregar” al introducir un número de 3 dígitos como "123" en campo "Código" de la ventana "Agregar tarjeta" del Método de pago.

⚠️ No se puede mostrar la imagen vinculada. Puede que se haya movido, cambiado de nombre o eliminado el archivo. Compruebe que el vínculo señala al archivo y ubicaciones correctas.


[BR-12] [Se permite introducir un número de 1 dígito en el campo "Código" de la ventana "Agregar tarjeta" de Método de pago](#) Creada: 26/may/24 Actualizada: 26/may/24

| | |
|-----------------------|-----------------------------------|
| Estado: | Tareas por hacer |
| Proyecto: | Urban Routes Bugs |
| Componentes: | Ninguno |
| Versiones afectadas: | Ninguno |
| Versiones corregidas: | Ninguno |

| | | | |
|----------------------|---|-------------------|-------------|
| Tipo: | Error | Prioridad: | Medium |
| Informador: | Stephany Torres | Persona asignada: | sin asignar |
| Resolución: | Sin resolver | Votos: | 0 |
| Etiquetas: | Ninguno | | |
| Estimación Restante: | Desconocido | | |
| Tiempo Trabajado: | Desconocido | | |
| Estimación original: | Desconocido | | |
| Entorno: | <ol style="list-style-type: none">1. Navegador Google Chrome Desktop Versión 125.0.6422.112 (Build oficial) (64 bits)2. Navegador Mozilla Firefox Desktop versión 126.0 (64-bit) | | |

| | |
|-----------|--|
| Adjuntos: |  Bug 12.png |
|-----------|--|

Descripción


 Descripción: Se habilita el botón “Agregar” al introducir un número de 1 dígito en el campo "Código" de la ventana "Agregar tarjeta" pero según los requisitos solo se aceptan 2 caracteres numéricos.


:raised_hand::skin-tone-3: Precondiciones:

1. Ingresar "2nd street, 601" en el campo Desde
2. Ingresar "1300 1st st" en el campo Hasta
3. Elegir el modo Personal
4. Elegir Automóvil compartido como el tipo de transporte
5. Hacer clic en el botón "Reservar".
6. Elegir tarifa “De lujo”

 Pasos para reproducir:

1. Hacer clic en Método de pago
2. Agregar tarjeta bancaria

 Resultado actual: Se habilita el botón “Agregar” al introducir un número de 1 dígito como “1” en el campo "Código" de la ventana "Agregar tarjeta" del Método de pago.

 Resultado esperado: No se habilita el botón “Agregar” al introducir un número de 1 dígito como “1” en el campo "Código" de la ventana "Agregar tarjeta" del Método de pago.


[BR-11] [No aparece ventana emergente al dar clic en botón cancelar reserva de automóvil](#) Creada: 26/may/24 Actualizada: 26/may/24

| | |
|-----------------------|-----------------------------------|
| Estado: | Tareas por hacer |
| Proyecto: | Urban Routes Bugs |
| Componentes: | Ninguno |
| Versiones afectadas: | Ninguno |
| Versiones corregidas: | Ninguno |

| | | | |
|----------------------|---|-------------------|-------------|
| Tipo: | Error | Prioridad: | High |
| Informador: | Stephany Torres | Persona asignada: | sin asignar |
| Resolución: | Sin resolver | Votos: | 0 |
| Etiquetas: | Ninguno | | |
| Estimación Restante: | Desconocido | | |
| Tiempo Trabajado: | Desconocido | | |
| Estimación original: | Desconocido | | |
| Entorno: | <ol style="list-style-type: none">1. Navegador Google Chrome Desktop Versión 125.0.6422.112 (Build oficial) (64 bits)2. Navegador Mozilla Firefox Desktop versión 126.0 (64-bit) | | |

| | |
|-----------|--|
| Adjuntos: |  Bug 11.png |
|-----------|--|

Descripción

 Descripción: Al hacer clic en botón Cancelar de ventana "Automóvil reservado" no se cancela la reserva. No pasa nada.

:raised_hand::skin-tone-3: Precondiciones:

1. Ingresar "2nd street, 601" en el campo Desde
2. Ingresar "1300 1st st" en el campo Hasta
3. Elegir el modo Personal
4. Elegir Automóvil compartido como el tipo de transporte
5. Hacer clic en el botón "Reservar".
6. Elegir tarifa "De lujo"

 Pasos para reproducir:

1. Agregar licencia de conducir
2. Agregar tarjeta bancaria
3. Hacer clic en el botón de reserva

4. Hacer clic en el botón Cancelar

⚙ Resultado actual: Al hacer clic en botón Cancelar de ventana " Automóvil reservado" no se cancela la reserva. No pasa nada.

🔍 Resultado esperado: Al hacer clic en botón Cancelar de ventana " Automóvil reservado" se abre ventana emergente para confirmar la cancelación de la reserva.


[BR-10] [No aparece marca y placa de automovil en ventana "Automóvil reservado"](#) Creada: 26/may/24 Actualizada: 26/may/24

| | |
|-----------------------|-----------------------------------|
| Estado: | Tareas por hacer |
| Proyecto: | Urban Routes Bugs |
| Componentes: | Ninguno |
| Versiones afectadas: | Ninguno |
| Versiones corregidas: | Ninguno |

| | | | |
|----------------------|---|-------------------|-------------|
| Tipo: | Error | Prioridad: | Medium |
| Informador: | Stephany Torres | Persona asignada: | sin asignar |
| Resolución: | Sin resolver | Votos: | 0 |
| Etiquetas: | Ninguno | | |
| Estimación Restante: | Desconocido | | |
| Tiempo Trabajado: | Desconocido | | |
| Estimación original: | Desconocido | | |
| Entorno: | <ol style="list-style-type: none">1. Navegador Google Chrome Desktop Versión 125.0.6422.112 (Build oficial) (64 bits)2. Navegador Mozilla Firefox Desktop versión 126.0 (64-bit) | | |

| | |
|-----------|--|
| Adjuntos: |  Bug 10.png |
|-----------|--|

Descripción

 Descripción: en la información sobre la reserva de la ventana "Automóvil reservado" No aparece marca ni la placa de automóvil reservado para la tarifa "De lujo", en su lugar aparece el texto "De lujo"

:raised_hand::skin-tone-3: Precondiciones:

1. Ingresar "2nd street, 601" en el campo Desde
2. Ingresar "1300 1st st" en el campo Hasta
3. Elegir el modo Personal
4. Elegir Automóvil compartido como el tipo de transporte
5. Hacer clic en el botón "Reservar".
6. Elegir tarifa "De lujo"

 Pasos para reproducir:

1. Agregar licencia de conducir
2. Agregar tarjeta bancaria

3. Hacer clic en el botón de reserva

⚙ Resultado actual: en la información sobre la reserva de la ventana " Automóvil reservado" No aparece marca y placa de automóvil reservado para la tarifa “De lujo”. En su lugar aparece el texto “De lujo”


🔍 Resultado esperado: en la información sobre la reserva de la ventana " Automóvil reservado" aparece marca " Porsche 911", placa e imagen del automóvil deportivo color verde para la tarifa “De lujo”


[BR-9] [No aparece etiqueta "Copas frías" en panel de requisitos de pedido para tarifa "De lujo"](#)

Creada: 25/may/24 Actualizada: 25/may/24

| | |
|------------------------------|-----------------------------------|
| Estado: | Tareas por hacer |
| Proyecto: | Urban Routes Bugs |
| Componentes: | Ninguno |
| Versiones afectadas: | Ninguno |
| Versiones corregidas: | Ninguno |


| | | | |
|-----------------------------|---|--------------------------|-------------|
| Tipo: | Error | Prioridad: | Low |
| Informador: | Stephany Torres | Persona asignada: | sin asignar |
| Resolución: | Sin resolver | Votos: | 0 |
| Etiquetas: | Ninguno | | |
| Estimación Restante: | Desconocido | | |
| Tiempo Trabajado: | Desconocido | | |
| Estimación original: | Desconocido | | |
| Entorno: | <ol style="list-style-type: none">1. Navegador Google Chrome Desktop Versión 125.0.6422.112 (Build oficial) (64 bits)2. Navegador Mozilla Firefox Desktop versión 126.0 (64-bit) | | |

Adjuntos:  Bug 9.png**Descripción**

 Descripción: En panel Requisitos de pedido aparece una etiqueta con el mensaje "Lentes geniales" pero según requisitos de diseño la etiqueta tiene el mensaje "Copas frías" para la tarifa "De lujo".

 Pasos para reproducir:

1. Ingresar "2nd street, 601" en el campo Desde
2. Ingresar "1300 1st st" en el campo Hasta
3. Elegir el modo Personal
4. Elegir Automóvil compartido como el tipo de transporte
5. Hacer clic en el botón "Reservar".
6. Elegir tarifa "De lujo"

 Resultado actual: No aparece etiqueta "Copas frías" en Requisitos de pedido para la tarifa "De lujo", en su lugar aparece la etiqueta "Lentes geniales".


 Resultado esperado: Aparece etiqueta "Copas frías" en Requisitos de pedido para la tarifa "De lujo"




[BR-8] [No aparece etiqueta "Fruta para los pasajeros" en Requisitos de pedido para la tarifa "De lujo"](#) Creada: 25/may/24 Actualizada: 25/may/24

| | |
|-----------------------|-----------------------------------|
| Estado: | Tareas por hacer |
| Proyecto: | Urban Routes Bugs |
| Componentes: | Ninguno |
| Versiones afectadas: | Ninguno |
| Versiones corregidas: | Ninguno |

| | | | |
|----------------------|---|-------------------|-------------|
| Tipo: | Error | Prioridad: | Low |
| Informador: | Stephany Torres | Persona asignada: | sin asignar |
| Resolución: | Sin resolver | Votos: | 0 |
| Etiquetas: | Ninguno | | |
| Estimación Restante: | Desconocido | | |
| Tiempo Trabajado: | Desconocido | | |
| Estimación original: | Desconocido | | |
| Entorno: | <ol style="list-style-type: none">1. Navegador Google Chrome Desktop Versión 125.0.6422.112 (Build oficial) (64 bits)2. Navegador Mozilla Firefox Desktop versión 126.0 (64-bit) | | |


Adjuntos:  Bug 8.png


Descripción

 Descripción: En panel Requisitos de pedido aparece una etiqueta con el mensaje "Vino para pasajeros" pero según requisitos de diseño la etiqueta tiene el mensaje "Fruta para los pasajeros" para la tarifa "De lujo".

 Pasos para reproducir:

1. Ingresar "2nd street, 601" en el campo Desde
2. Ingresar "1300 1st st" en el campo Hasta
3. Elegir el modo Personal
4. Elegir Automóvil compartido como el tipo de transporte
5. Hacer clic en el botón "Reservar".
6. Elegir tarifa "De lujo"


 Resultado actual: No aparece etiqueta "Fruta para los pasajeros" en Requisitos de pedido para la tarifa "De lujo", en su lugar aparece la etiqueta "Vino para pasajeros"..

 Resultado esperado: Aparece etiqueta "Fruta para los pasajeros" en Requisitos de pedido para la tarifa "De lujo".


[BR-7] [No aparece etiqueta "Bebidas para los pasajeros en panel requisitos de pedido para tarifa "De lujo"](#) Creada: 25/may/24 Actualizada: 25/may/24

| | |
|-----------------------|-----------------------------------|
| Estado: | Tareas por hacer |
| Proyecto: | Urban Routes Bugs |
| Componentes: | Ninguno |
| Versiones afectadas: | Ninguno |
| Versiones corregidas: | Ninguno |

| | | | |
|----------------------|---|-------------------|-------------|
| Tipo: | Error | Prioridad: | Low |
| Informador: | Stephany Torres | Persona asignada: | sin asignar |
| Resolución: | Sin resolver | Votos: | 0 |
| Etiquetas: | Ninguno | | |
| Estimación Restante: | Desconocido | | |
| Tiempo Trabajado: | Desconocido | | |
| Estimación original: | Desconocido | | |
| Entorno: | <ol style="list-style-type: none">1. Navegador Google Chrome Desktop Versión 125.0.6422.112 (Build oficial) (64 bits)2. Navegador Mozilla Firefox Desktop versión 126.0 (64-bit) | | |


Adjuntos:  Bug 7.png


Descripción

 Descripción: En panel "Requisitos de pedido" aparece el mensaje "Champán para pasajeros" pero según requisitos de diseño hay una etiqueta con mensaje "Bebidas para los pasajeros" para la tarifa "De lujo"

 Pasos para reproducir:

1. Ingresar "2nd street, 601" en el campo Desde
2. Ingresar "1300 1st st" en el campo Hasta
3. Elegir el modo Personal
4. Elegir Automóvil compartido como el tipo de transporte
5. Hacer clic en el botón "Reservar".
6. Elegir tarifa "De lujo"

 Resultado actual: En panel "Requisitos de pedido" aparece el mensaje "Champán para pasajeros" para la tarifa "De lujo"


 Resultado esperado: en el panel de requisitos de pedido hay una etiqueta con mensaje "Bebidas para los pasajeros" para la tarifa “De lujo”


[BR-6] [No aparece el mensaje "Relajante" en panel Requisitos de pedido para tarifa "De lujo"](#)

Creada: 25/may/24 Actualizada: 25/may/24

| | |
|------------------------------|-----------------------------------|
| Estado: | Tareas por hacer |
| Proyecto: | Urban Routes Bugs |
| Componentes: | Ninguno |
| Versiones afectadas: | Ninguno |
| Versiones corregidas: | Ninguno |


| | | | |
|-----------------------------|---|--------------------------|-------------|
| Tipo: | Error | Prioridad: | Low |
| Informador: | Stephany Torres | Persona asignada: | sin asignar |
| Resolución: | Sin resolver | Votos: | 0 |
| Etiquetas: | Ninguno | | |
| Estimación Restante: | Desconocido | | |
| Tiempo Trabajado: | Desconocido | | |
| Estimación original: | Desconocido | | |
| Entorno: | <ol style="list-style-type: none">1. Navegador Google Chrome Desktop Versión 125.0.6422.112 (Build oficial) (64 bits)2. Navegador Mozilla Firefox Desktop versión 126.0 (64-bit) | | |


Adjuntos:  Bug 6.png**Descripción**

 Descripción: en panel "Requisitos de pedido" aparece el mensaje "Diviértete" pero según requisitos de diseño aparece el mensaje "Relajante" después de la primera casilla de verificación al elegir la tarifa "De lujo"

 Pasos para reproducir:

1. Ingresar "2nd street, 601" en el campo Desde
2. Ingresar "1300 1st st" en el campo Hasta
3. Elegir el modo Personal
4. Elegir Automóvil compartido como el tipo de transporte
5. Hacer clic en el botón "Reservar".
6. Elegir tarifa "De lujo"

 Resultado actual: en panel "Requisitos de pedido" no aparece el mensaje "Relajante" si no "Diviértete" para la tarifa "De lujo"

 Resultado esperado: en panel "Requisitos de pedido" aparece el mensaje “Relajante” para la tarifa “De lujo”

[BR-5] [No aparece etiqueta "Luz de discoteca" en requisitos de pedido para la tarifa "De lujo"](#)


Creada: 25/may/24 Actualizada: 25/may/24

| | |
|------------------------------|-----------------------------------|
| Estado: | Tareas por hacer |
| Proyecto: | Urban Routes Bugs |
| Componentes: | Ninguno |
| Versiones afectadas: | Ninguno |
| Versiones corregidas: | Ninguno |

| | | | |
|-----------------------------|---|--------------------------|-------------|
| Tipo: | Error | Prioridad: | Medium |
| Informador: | Stephany Torres | Persona asignada: | sin asignar |
| Resolución: | Sin resolver | Votos: | 0 |
| Etiquetas: | Ninguno | | |
| Estimación Restante: | Desconocido | | |
| Tiempo Trabajado: | Desconocido | | |
| Estimación original: | Desconocido | | |
| Entorno: | <ol style="list-style-type: none">1. Navegador Google Chrome Desktop Versión 125.0.6422.112 (Build oficial) (64 bits)2. Navegador Mozilla Firefox Desktop versión 126.0 (64-bit) | | |


| | |
|------------------|---|
| Adjuntos: |  Bug 5.png |
|------------------|---|


Descripción

 Descripción: Al elegir tarifa "De lujo", en la primera opción del panel "Requisitos de pedido" aparece la etiqueta "música ligera" pero en los requisitos de diseño aparece etiqueta "Luz de discoteca".

 Pasos para reproducir:

1. Ingresar "2nd street, 601" en el campo Desde
2. Ingresar "1300 1st st" en el campo Hasta
3. Elegir el modo Personal
4. Elegir Automóvil compartido como el tipo de transporte
5. Hacer clic en el botón "Reservar".
6. Elegir tarifa "De lujo"

 Resultado actual: Al elegir tarifa "De lujo" en la primera opción del panel "Requisitos de pedido" no aparece etiqueta "Luz de discoteca"


 Resultado Esperado: Al elegir tarifa "De lujo" en Barra de estado del panel "Requisitos de pedido" aparece etiqueta "Luz de discoteca"


[BR-4] [No aparecen iconos de carros disponibles en el mapa](#) Creada: 25/may/24 Actualizada: 25/may/24

| | |
|-----------------------|-----------------------------------|
| Estado: | Tareas por hacer |
| Proyecto: | Urban Routes Bugs |
| Componentes: | Ninguno |
| Versiones afectadas: | Ninguno |
| Versiones corregidas: | Ninguno |

| | | | |
|----------------------|---|-------------------|-------------|
| Tipo: | Error | Prioridad: | High |
| Informador: | Stephany Torres | Persona asignada: | sin asignar |
| Resolución: | Sin resolver | Votos: | 0 |
| Etiquetas: | Ninguno | | |
| Estimación Restante: | Desconocido | | |
| Tiempo Trabajado: | Desconocido | | |
| Estimación original: | Desconocido | | |
| Entorno: | <ol style="list-style-type: none">1. Navegador Google Chrome Desktop Versión 125.0.6422.112 (Build oficial) (64 bits)2. Navegador Mozilla Firefox Desktop versión 126.0 (64-bit) | | |


Descripción

 Descripción: Al elegir una tarifa, por ejemplo “De lujo” no aparecen en el mapa los iconos de los carros disponibles.

 pasos para reproducir:

1. Ingresar "East 2nd street, 601" en el campo Desde
2. Ingresar "1300 1st st" en el campo Hasta
3. Elegir el modo Personal
4. Elegir Automóvil compartido
5. Hacer clic en el botón "Reservar"
6. Elegir tarifa “De lujo”

 Resultado actual: no aparecen en el mapa los iconos de los carros disponibles.

 Resultado esperado: aparecen en el mapa los iconos de los carros disponibles.


[BR-3] [Texto de parámetros adicionales en sección detalles de tarifa elegida no corresponden a los requisitos de diseño](#) Creada: 24/may/24 Actualizada: 25/may/24

| | |
|-----------------------|-----------------------------------|
| Estado: | Tareas por hacer |
| Proyecto: | Urban Routes Bugs |
| Componentes: | Ninguno |
| Versiones afectadas: | Ninguno |
| Versiones corregidas: | Ninguno |

| | | | |
|----------------------|---|-------------------|-------------|
| Tipo: | Error | Prioridad: | Low |
| Informador: | Stephany Torres | Persona asignada: | sin asignar |
| Resolución: | Sin resolver | Votos: | 0 |
| Etiquetas: | Ninguno | | |
| Estimación Restante: | Desconocido | | |
| Tiempo Trabajado: | Desconocido | | |
| Estimación original: | Desconocido | | |
| Entorno: | <ol style="list-style-type: none">1. Navegador Google Chrome Desktop Versión 125.0.6422.112 (Build oficial) (64 bits)2. Navegador Mozilla Firefox Desktop versión 126.0 (64-bit) | | |


| | |
|-----------|---|
| Adjuntos: |  Bug 3.png |
|-----------|---|


Descripción

 Descripción: En sección detalles de tarifa elegida el texto de “parámetros adicionales” no corresponde con los requisitos de diseño por ejemplo: Al elegir la tarifa “De lujo” aparece texto “bebidas para invitados” y en requisitos de diseño aparece texto “bebidas para los pasajeros”

 pasos para reproducir:

1. Ingresar "East 2nd street, 601" en el campo Desde
2. Ingresar "1300 1st st" en el campo Hasta
3. Elegir el modo Personal
4. Elegir Automóvil compartido
5. Hacer clic en el botón "Reservar"
6. Elegir tarifa “De lujo”


 Resultado actual: En sección detalles de tarifa elegida el texto de “parámetros adicionales” no corresponde con los requisitos de diseño por ejemplo: Al elegir la tarifa “De lujo” aparece texto “bebidas para invitados” y en requisitos de diseño aparece texto “bebidas para los pasajeros”

1.  Resultado esperado: En sección detalles de tarifa elegida el texto de “parámetros adicionales” corresponde con los requisitos de diseño. Por ejemplo al elegir la tarifa “De lujo aparece el texto “bebidas para los pasajeros”


[BR-2] [Icono de Persona Caminando No Se Muestra en sección detalles de tarifa elegida](#) Creada: 24/may/24 Actualizada: 25/may/24

| | |
|-----------------------|-----------------------------------|
| Estado: | Tareas por hacer |
| Proyecto: | Urban Routes Bugs |
| Componentes: | Ninguno |
| Versiones afectadas: | Ninguno |
| Versiones corregidas: | Ninguno |

| | | | |
|----------------------|--|-------------------|-------------|
| Tipo: | Error | Prioridad: | Low |
| Informador: | Stephany Torres | Persona asignada: | sin asignar |
| Resolución: | Sin resolver | Votos: | 0 |
| Etiquetas: | Ninguno | | |
| Estimación Restante: | Desconocido | | |
| Tiempo Trabajado: | Desconocido | | |
| Estimación original: | Desconocido | | |
| Entorno: | Navegador Google Chrome Desktop Versión 125.0.6422.112 (Build oficial) (64 bits) | | |


Adjuntos:  Bug 2.png


Descripción

 Descripción: En los requisitos de diseño de Urban Routes, se especifica la visualización de un icono de una persona caminando en sección detalles sobre el automóvil elegido donde muestra el tiempo de duración de viaje pero al probar la aplicación en el navegador de escritorio Google Chrome, este icono no se muestra.

 Pasos para reproducir:

1. Ingresar "East 2nd Street" en el campo Desde
2. Ingresar "1300 1st st" en el campo Hasta
3. Elegir el modo Personal
4. Elegir Automóvil compartido
5. Hacer clic en el botón reservar

 Resultado Actual: Icono de Persona Caminando No Se Muestra en sección detalles de la tarifa e información sobre el automóvil más cercano donde se muestra el tiempo de duración del viaje.

 Resultado esperado: Icono de Persona Caminando Se Muestra en sección detalles de la tarifa e información sobre el automóvil más cercano donde se muestra el tiempo de duración del viaje.

[BR-1] [Símbolo icono "atrás" del formulario de pedido no corresponde a requisitos de diseño](#)


Creada: 24/may/24 Actualizada: 25/may/24

| | |
|------------------------------|-----------------------------------|
| Estado: | Tareas por hacer |
| Proyecto: | Urban Routes Bugs |
| Componentes: | Ninguno |
| Versiones afectadas: | Ninguno |
| Versiones corregidas: | Ninguno |

| | | | |
|-----------------------------|--|--------------------------|-------------|
| Tipo: | Error | Prioridad: | Lowest |
| Informador: | Stephany Torres | Persona asignada: | sin asignar |
| Resolución: | Sin resolver | Votos: | 0 |
| Etiquetas: | Ninguno | | |
| Estimación Restante: | Desconocido | | |
| Tiempo Trabajado: | Desconocido | | |
| Estimación original: | Desconocido | | |
| Entorno: | Navegador Google Chrome Desktop Versión 125.0.6422.112 (Build oficial) (64 bits) | | |


| | |
|------------------|---|
| Adjuntos: |  Bug 1.png |
|------------------|---|

Descripción

 Descripción: El Símbolo del icono “atrás” ubicado en la parte superior izquierda de la sección detalles de tarifa elegida, de no corresponde a los requisitos de diseño.

 Pasos para reproducir:

1. Ingresar "East 2nd street, 601" en el campo Desde
2. Ingresar "1300 1st st" en el campo Hasta
3. Elegir el modo Personal
4. Seleccionar compartir automóvil
5. Seleccionar reservar

 Resultado Actual: El icono “Atrás” es el símbolo es una flecha con dirección hacia la izquierda

 Resultado Esperado: El icono “Atrás” es el símbolo “<”

Generado a las Tue Jul 23 20:48:52 UTC 2024 por Stephany Torres usando JIRA 1001.0.0-SNAPSHOT#100259-rev:7f358f11dfc0234d4572da00bfbeb1f548bbb29c.