

# Manual de Usuario – Plataforma de Streaming OMI

Equipo OMI

30 de octubre de 2025



## **Manual de Usuario – Plataforma de Streaming OMI**

**Versión:** 1.0

**Fecha:** 30 de octubre de 2025

### **Autores:**

- Daniel Alexander Ramírez Maigual
- Alejandro Rubianes Realpe
- Johan Steven Rodríguez
- Axel David Rubianes
- Carlos Daniel Salinas Muñoz

**Equipo:** OMI

## Hoja de control

Cliente	Usuarios finales del aplicativo OMI		
Proyecto	Plataforma web de streaming OMI		
Entregable	Manual de usuario		
Autores	Equipo OMI		
Versión	1.0	Fecha de versión	30/10/2025
Firma de aprobación		Fecha de aprobación	
		Nº de páginas	12

## Control de cambios

Versión	Fecha	Descripción de cambio	Responsable
1.0	30/10/2025	Versión inicial del manual	Equipo OMI

## Índice

Portada	1
Hoja de control	2
Índice	3
1 INFORMACIÓN INICIAL	4
1.1 Objeto	4
1.2 Alcance	4
1.3 Funcionalidad	4
2 DESCRIPCIÓN DE LOS ASPECTOS FUNCIONALES	5
2.1 Prerrequisitos de uso	5
2.2 Mapa de navegación	5
2.3 Paso a paso de las funciones	5
3 INFORMACIÓN FINAL	12
3.1 Solución de problemas	12
3.2 Preguntas frecuentes	12
3.3 Glosario	12

## Información del producto

### Descripción general

OMI es una plataforma web de streaming donde las y los usuarios pueden explorar, reproducir y valorar películas. El sistema ofrece una experiencia accesible y responsiva, permitiendo la administración completa de cuentas, la interacción con el catálogo (favoritos, calificaciones, comentarios y subtítulos) y el consumo seguro de los contenidos multimedia alojados en servicios externos como Cloudinary y API Pexels.

### Objetivo

Brindar una guía clara de uso que garantice una experiencia de usuario satisfactoria y facilite la comprensión de todas las funciones disponibles.

### Alcance

La plataforma permite explorar películas, ver información detallada, calificarlas y comentarlas, pero no permite subir contenido propio.

### Funcionalidades principales

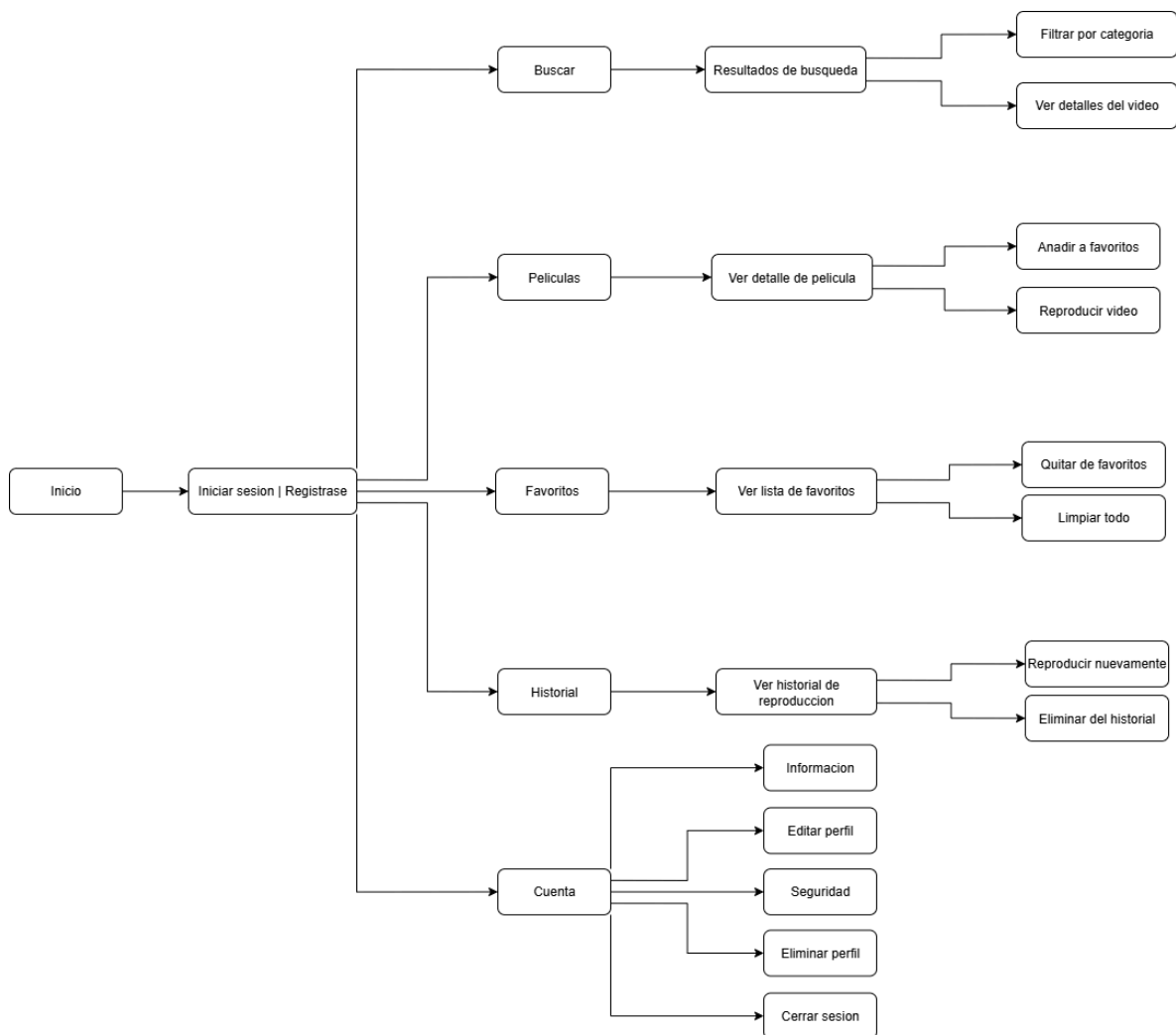
1. Registro de usuario (sign-up).
2. Inicio y cierre de sesión (login/logout).
3. Recuperación de contraseña.
4. Edición y eliminación de perfil.
5. Exploración y reproducción de películas.
6. Pausar, detener o reanudar películas.
7. Activar o desactivar subtítulos.
8. Añadir o ver favoritos.
9. Calificar películas.
10. Crear, leer, editar y eliminar comentarios.

## Prerrequisitos de uso

- Dispositivo compatible: computador personal, celular o tableta.
- Conexión a internet estable.
- Conocimientos básicos de navegación web.

## Mapa de navegación

A continuación se presenta el mapa de navegación general del aplicativo OMI en escala de grises:



### Mapa de navegación

El diagrama anterior muestra las rutas de navegación desde la pantalla de inicio hacia los módulos de autenticación, catálogo, detalle de películas y gestión de perfil.

## Paso a paso de las funciones

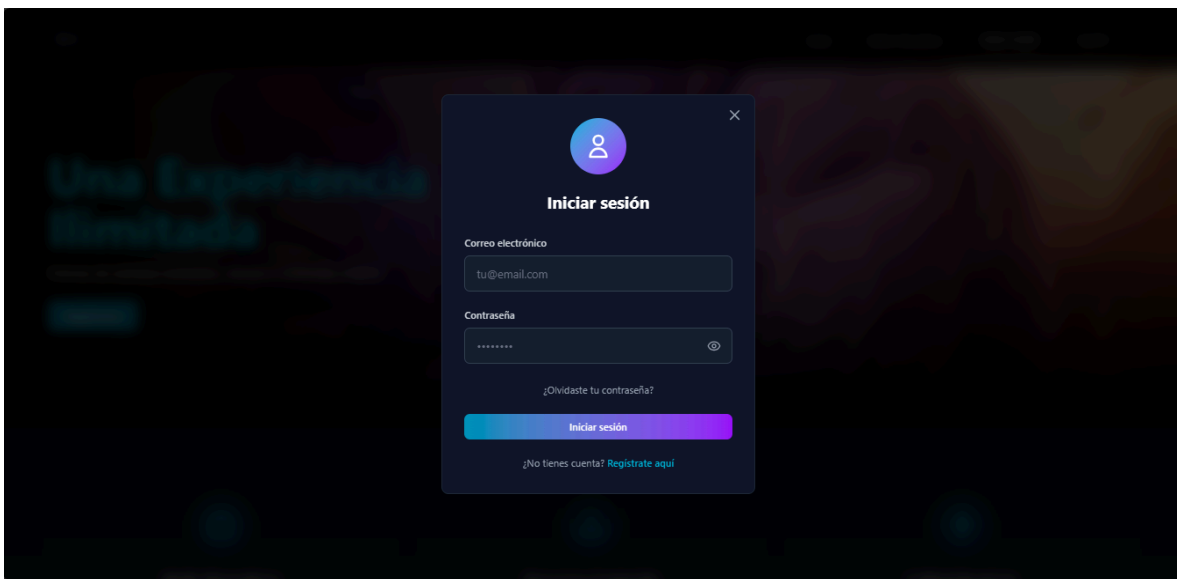
Esta sección describe las principales pantallas de la aplicación y las acciones que puede realizar el usuario en cada una de ellas. Se incluyen imágenes a color para facilitar la comprensión.

### Inicio de sesión

Permite al usuario ingresar su correo electrónico y contraseña para acceder a su cuenta.

**Acción:** Ingresar credenciales y hacer clic en *Iniciar sesión*.

**Resultado esperado:** el sistema redirige al catálogo de películas.



*Pantalla de inicio de sesión*

### Registro de usuario

Permite crear una nueva cuenta de usuario.

**Acción:** Completar los campos de registro (nombre, correo, contraseña) y aceptar los términos.

**Resultado esperado:** el sistema crea la cuenta y accede al catálogo.

**Crear cuenta**  
Únete y disfruta del mejor contenido

Nombre: Juan Apellido: Pérez

Correo electrónico: tu@email.com Edad: 25

Debes tener al menos 13 años

Contraseña: Confirmar contraseña

La contraseña debe contener:

- Mínimo 8 caracteres
- Una letra mayúscula
- Una letra minúscula
- Un número (0-9)
- Un símbolo (!@#%&'&\*)

☐ Acepto los [términos y condiciones](#) y la [política de privacidad](#)

**Crear cuenta**

[¿Ya tienes cuenta? Inicia sesión aquí](#)

*Pantalla de registro*

## Recuperación de contraseña

Permite enviar un enlace de recuperación al correo del usuario en caso de olvidar la contraseña.

**Acción:** Seleccionar la opción *¿Olvidó su contraseña?* y seguir las instrucciones.

**Resultado esperado:** se envía un correo con el enlace para restablecer la contraseña.

**RECUPERAR CONTRASEÑA**  
Ingresa tu correo y te enviaremos un enlace para restablecer tu contraseña

Correo electrónico: tu@email.com

**ENVIAR ENLACE**

[— Volver al inicio de sesión](#)

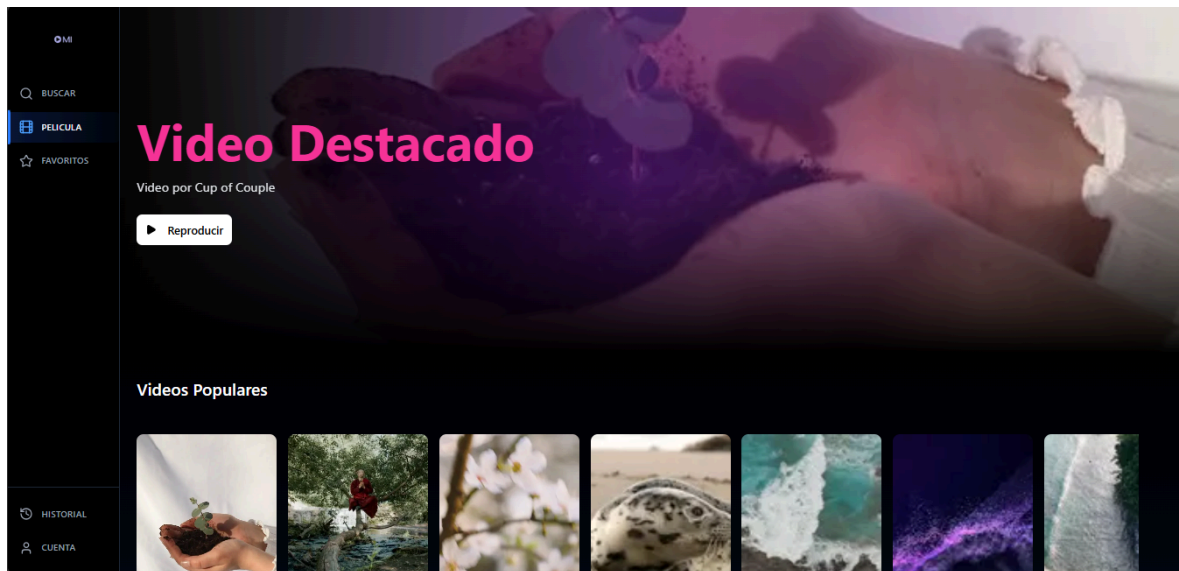
*Pantalla de recuperación de contraseña*

## Catálogo de películas

Permite navegar y explorar las películas disponibles en OMI.

**Acción:** Desplazarse por el catálogo y seleccionar una película.

**Resultado esperado:** se accede a la pantalla de detalle de la película seleccionada.



*Catálogo de películas*

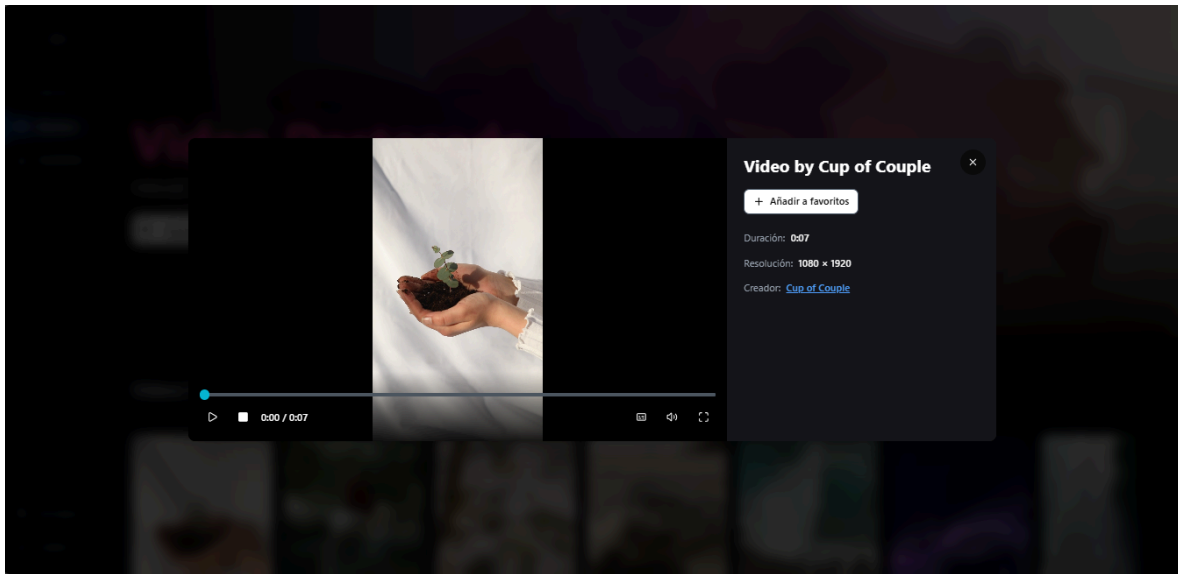
## Detalle de película

Muestra la sinopsis, reparto, valoraciones y opciones de reproducción de una película.

**Acción:** Seleccionar *Reproducir*, añadir a *Favoritos* o calificar la película.

**Resultado esperado:** la película se reproduce o se ejecuta la acción seleccionada.






*Detalle de película*

## Reproductor

Permite pausar, detener, reanudar y activar o desactivar subtítulos mientras se visualiza una película.

**Acción:** Utilizar los botones de control en pantalla para gestionar la reproducción.

**Resultado esperado:** se controla la reproducción según la acción seleccionada.



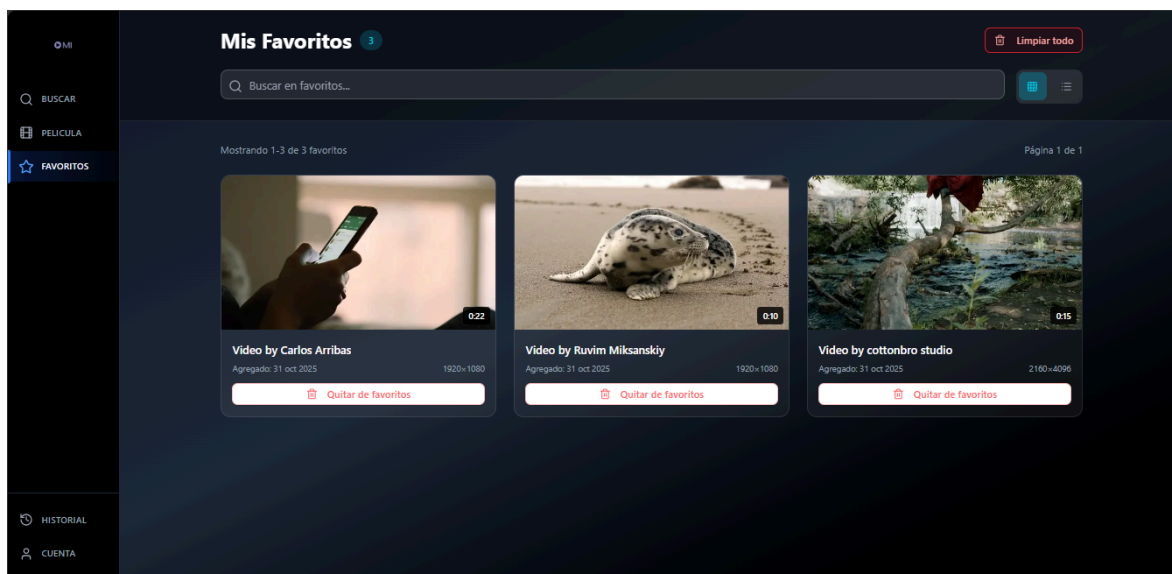
*Reproductor*

## Gestión de favoritos y calificaciones

Permite añadir o eliminar películas de la lista de favoritos y otorgar puntuaciones.

**Acción:** En el detalle de la película, seleccionar el ícono de favorito o asignar una calificación.

**Resultado esperado:** la película queda registrada en la lista de favoritos o se actualiza su calificación.



### *Favoritos y calificaciones*

## Comentarios

Permite crear, leer, editar o eliminar comentarios en una película.

**Acción:** En el detalle de la película, acceder a la sección de comentarios y utilizar las opciones disponibles.

**Resultado esperado:** los comentarios se publican, editan o eliminan según corresponda.

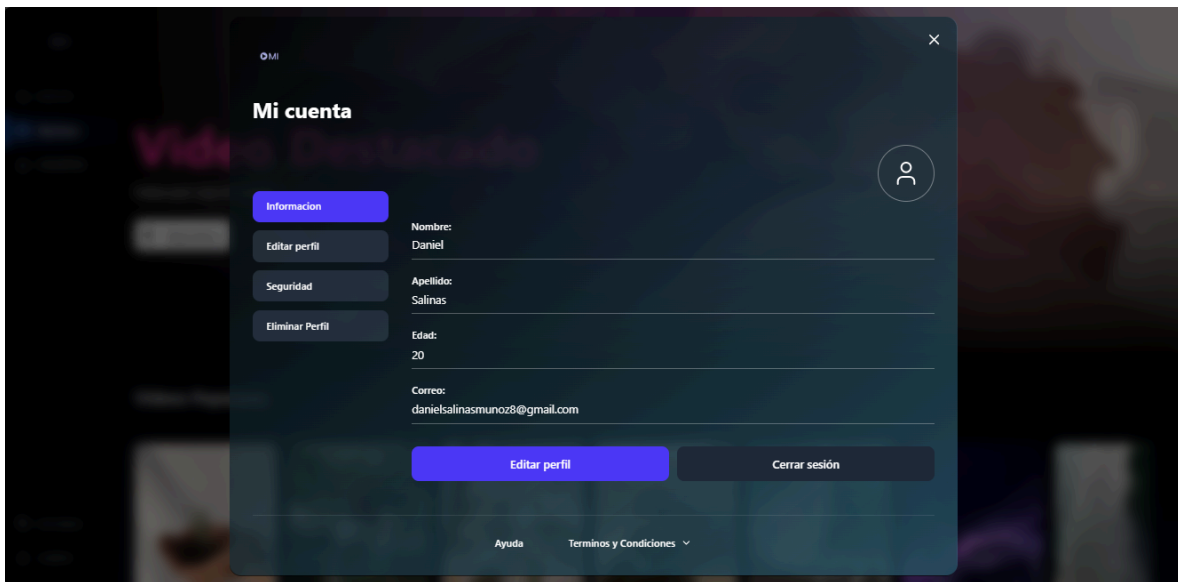
### *Comentarios*

## Gestión de la cuenta

Permite editar los datos del perfil o eliminar la cuenta.

**Acción:** Acceder al perfil de usuario y elegir *Editar cuenta* o *Eliminar cuenta*.

**Resultado esperado:** se actualiza la información del perfil o se desactiva la cuenta.



*Gestión de la cuenta*

## Información final

### Solución de problemas

En la versión 1.0 del aplicativo OMI no se reportan incidencias recurrentes.

### Preguntas frecuentes

1. **¿Necesito una cuenta para usar OMI?**  
Sí, para acceder al catálogo completo y guardar favoritos es necesario registrarse.
2. **¿Cómo cambio los subtítulos de idioma?**  
En el reproductor, presione el botón *Subtítulos* y seleccione el idioma disponible.
3. **¿Puedo ver las películas sin conexión?**  
No. OMI requiere conexión a internet para reproducir el contenido.
4. **¿Cómo elimino mi cuenta?**  
Desde el menú del perfil de usuario, seleccione *Eliminar cuenta de usuario* y confirme la acción.
5. **¿Dónde veo mis calificaciones?**  
En el perfil de usuario, sección *Mis valoraciones*.

### Glosario

- **Streaming:** transmisión de video en tiempo real a través de internet sin necesidad de descargarlo.
- **Catálogo:** colección de películas disponibles dentro de la plataforma OMI.