

Tassle on the Palm

Опис:

Застосунок "онлайн шафа" для книголюбів і легкого нотування прочитаних або бажаних книжок, а також для письменників, які бажають розширити аудиторію. Доступ до рекомендацій книг відповідно до улюблених жанрів.

Ролі:

Роль	Опис
<u>Адмін</u>	Може те ж саме, що і <Звичайний користувач>. Додатково може модерувати контент та користувачів. Може видалити книжку іншого користувача або ж видалити користувача типу <Автор>
<u>Звичайний користувач</u>	Може користуватись дошками для книжок. Може створювати книжки на дошках та маніпулювати ними, додавати емоційне забарвлення, переміщати тощо. Може змінювати дані у своєму акаунті. Може додавати друзів, спостерігати за їх книжками.
<u>Гість</u>	Може зареєструватись, увійти в акаунт чи відновити доступ до нього.
<u>Письменник</u>	Може те ж саме, що і <Звичайний користувач>. Також може користуватись спеціальними спеціальними дошками для книжок, які бачить лише він.

Виділення підсистем системи:

<u>Підсистема</u>	<u>Дії</u>
<u>Управління акаунтами</u>	<ol style="list-style-type: none">1. Зареєструватись2. Увійти3. Видалити акаунт4. Змінити ім'я, що відображається5. Змінити ім'я користувача6. Блокувати користувача типу <Автор>7. Відновлення доступу до акаунту
<u>Управління книжками</u>	<ol style="list-style-type: none">1. Додати книжку на дошку (прочитано, заплановано, читаю)2. Додати книжку на спеціальну дошку (в процесі, закінчені, припинені)3. Перемістити книжку4. Редагувати інформацію книжки5. Видалити книжку6. Додати емоційне забарвлення книжці7. Переглянути інформацію про книжку (опис, відгуки, рейтинги).
<u>Управління рекомендаціями</u>	<ol style="list-style-type: none">1. Переглянути рекомендації2. Переглянути книжки, що сподобалися3. Оновити карусель рекомендацій
<u>Управління підписками</u>	<ol style="list-style-type: none">1. Відписатись від користувача2. Підписатись на користувача3. Переглянути список підписок
<u>Управління контентом</u>	<ol style="list-style-type: none">1. Видалити книжку іншого користувача

Таблиці з ролями:

Управління акаунтами:

<u>№</u>	<u>Роль</u>	<u>Дія</u>	<u>Назва методу</u>	<u>Тести</u>
<u>1</u>	<u>Гість</u>	Зареєструватись		
<u>2</u>		Увійти		
<u>7</u>		Відновити доступ до акаунту		
<u>3</u>	<u>Звичайний користувач/Автор/Адмін</u>	Видалити акаунт		
<u>4</u>		Змінити ім'я, що відображається		
<u>5</u>		Змінити ім'я користувача		
<u>6</u>	<u>Адмін</u>	Блокувати користувача типу <Автор>		

Управління книжками:

<u>№</u>	<u>Роль</u>	<u>Дія</u>	<u>Назва методу</u>	<u>Тести</u>
<u>1</u>	<u>Звичайний користувач/Автор/Адмін</u>	Додати книжку на дошку		
<u>2</u>		Перемістити книжку		
<u>3</u>		Редагувати інформацію книжки		
<u>4</u>		Видалити книжку		
<u>5</u>		Додати емоційне забарвлення книжці		
<u>6</u>		Переглянути інформацію про книжку		
<u>7</u>	<u>Автор</u>	Додати книжку на спеціальну дошку		

Управління рекомендаціями:

<u>№</u>	<u>Роль</u>	<u>Дія</u>	<u>Назва методу</u>	<u>Тести</u>
<u>1</u>	<u>Звичайний користувач/Автор/Адмін</u>	Переглянути рекомендації		
<u>2</u>		Переглянути книжки, що сподобалися		
<u>3</u>		Оновити карусель рекомендацій		

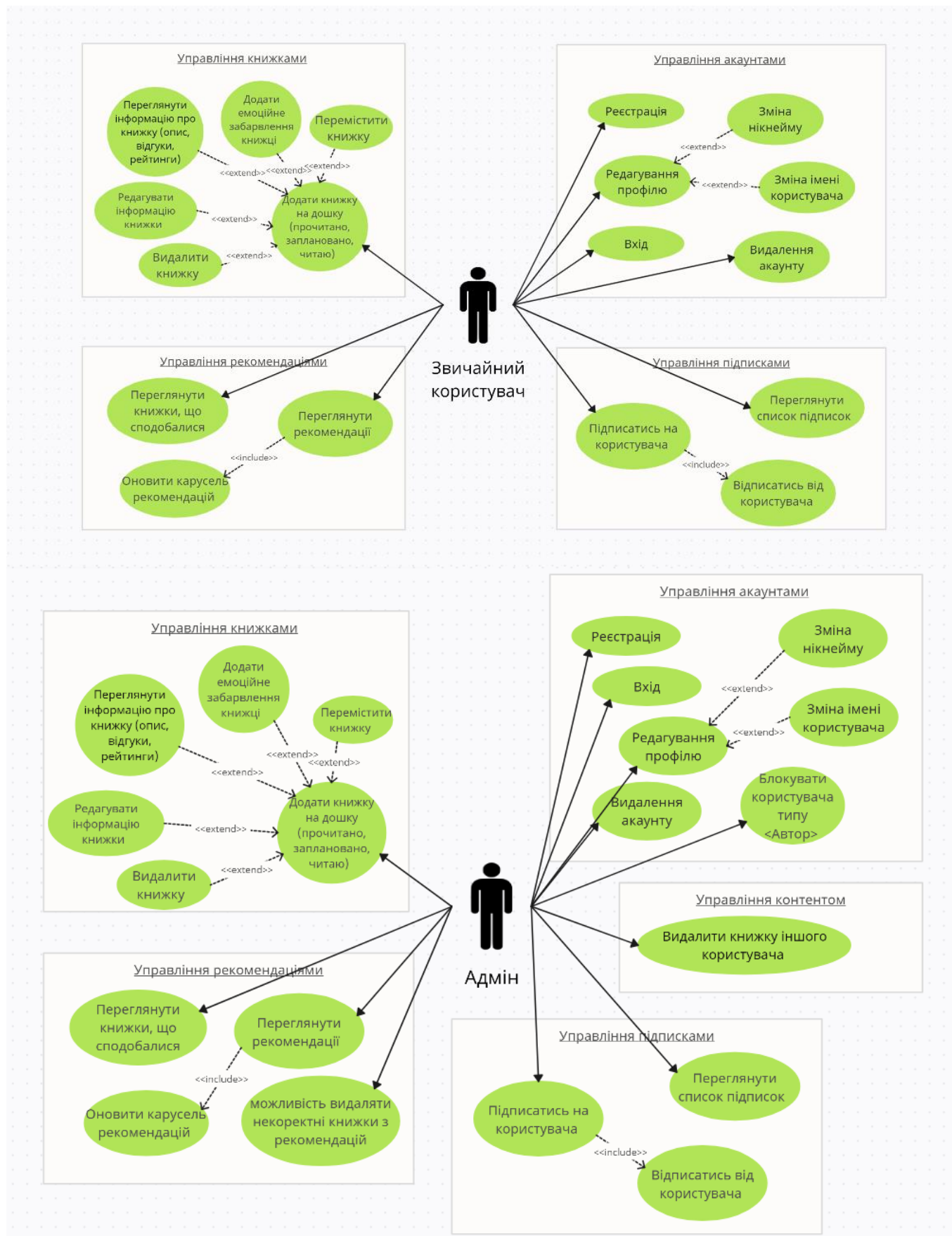
Управління підписками:

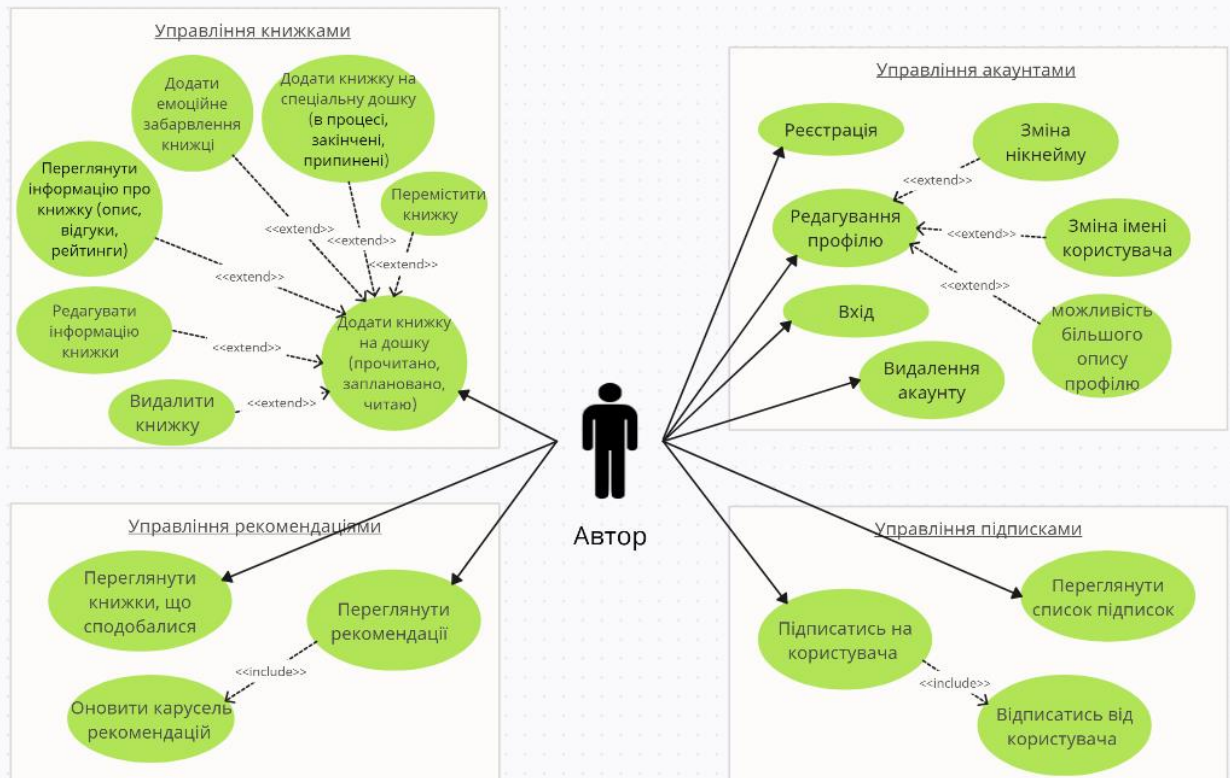
<u>№</u>	<u>Роль</u>	<u>Дія</u>	<u>Назва методу</u>	<u>Тести</u>
<u>1</u>	<u>Звичайний користувач/Автор/Адмін</u>	Підписатись на користувача		
<u>2</u>		Відписатись від користувача		
<u>3</u>		Переглянути список підписок		

Управління контентом:

<u>№</u>	<u>Роль</u>	<u>Дія</u>	<u>Назва методу</u>	<u>Тести</u>
<u>1</u>	<u>Адмін</u>	Видалити книжку іншого користувача		

UML-діаграми:





Гість

Управління акаунтами

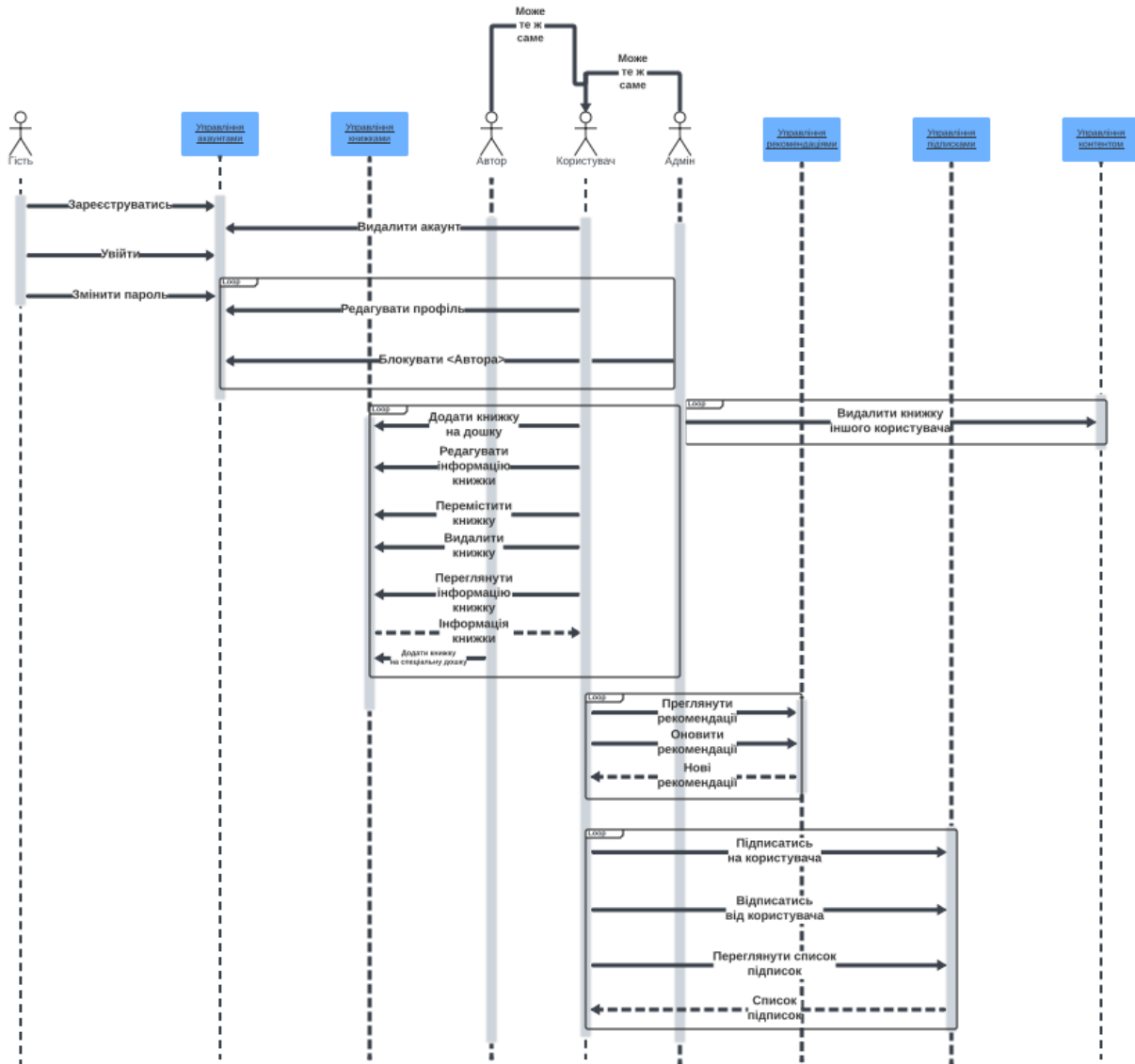
Реєстрація

Вхід

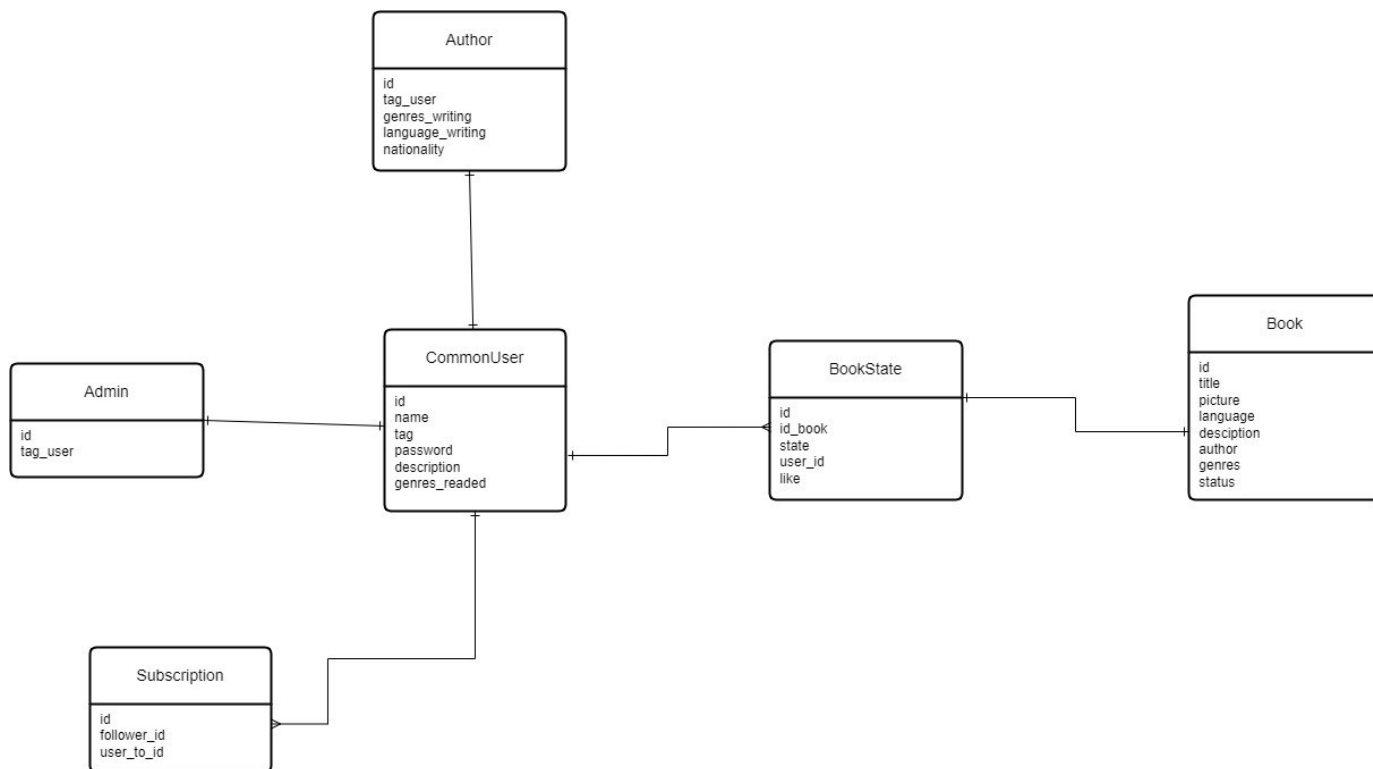
можливість
відновити
акаунт

Діаграма послідовностей:

https://lucid.app/lucidchart/24bb9b58-c568-4658-9d5b-e72f0d12c9d2/edit?view_items=htDhhlzYf5PJ&invitationId=inv_09a01270-85d6-4a7f-8cb8-783b36fac105

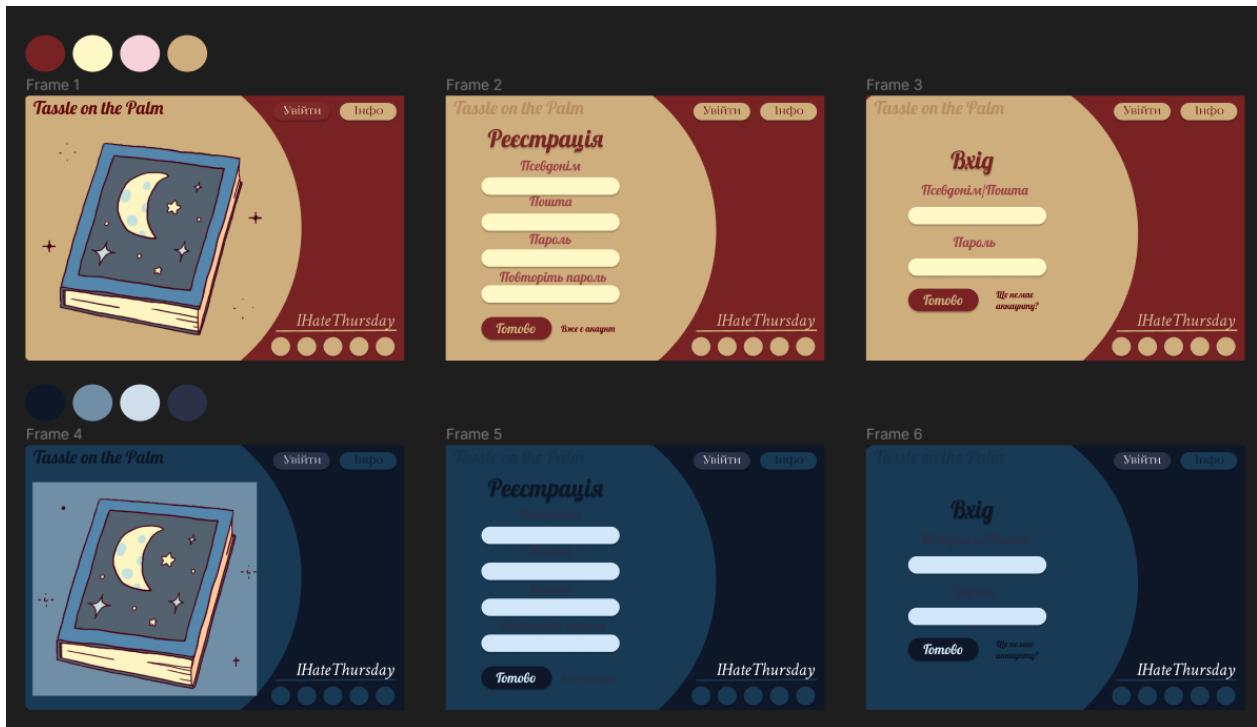


ER-діаграма:



Мокап

Головна сторінка та реєстрація/вхід:



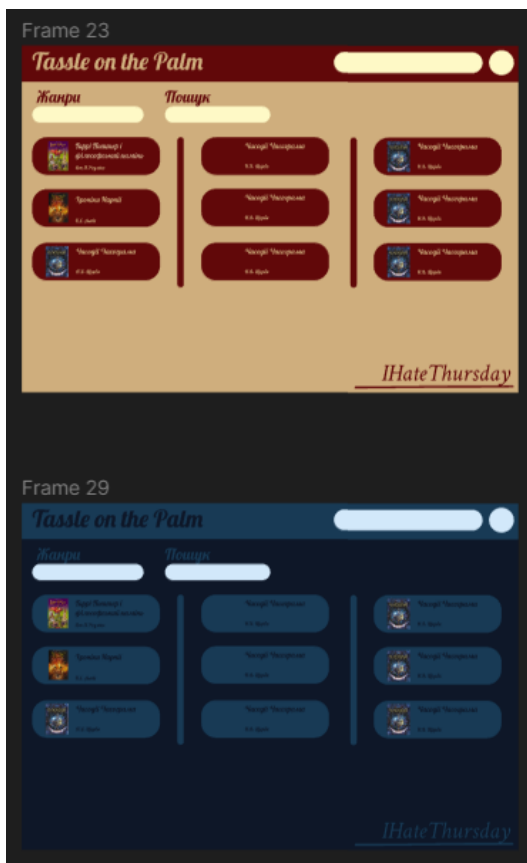
Сторінка книжок користувача:



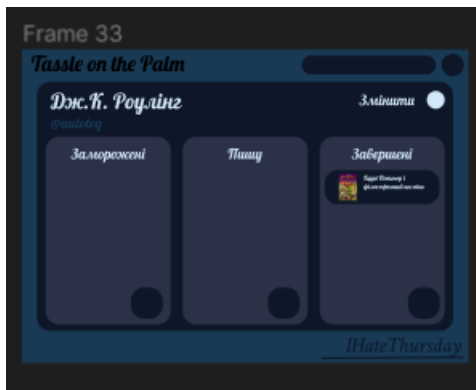
Сторінка додавання, перегляду та редагування доданих книжок:



Сторінка рекомендацій:



Сторінка автора:



Посилання на детальний мокап:

<https://www.figma.com/file/58mS4dplr4bB3XC7HEsAAy/Untitled?type=design&node-id=0%3A1&mode=design&t=rv3X9HvaRAd6w4Ge-1>