



Análise de tendências de vídeos do Youtube

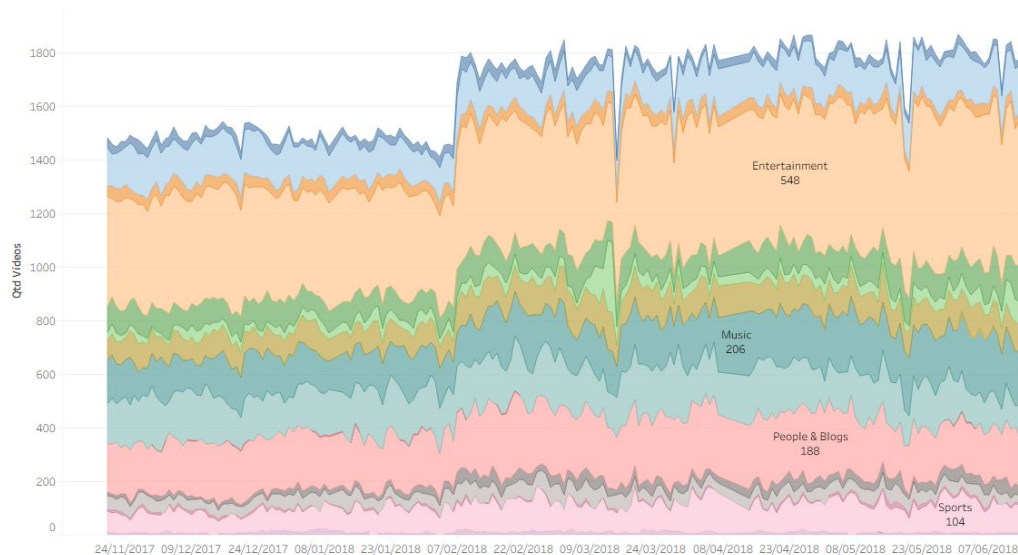
12/2025



Conclusões gerais

- A categoria predominante é Entertainment na maioria dos países, com exceção da Rússia que é People & Blogs;
- Os Estados Unidos possuem maior quantidade de vídeos em alta, seguido de França e Rússia;
- Não há grandes variações percentuais entre os países que lideram o ranking.

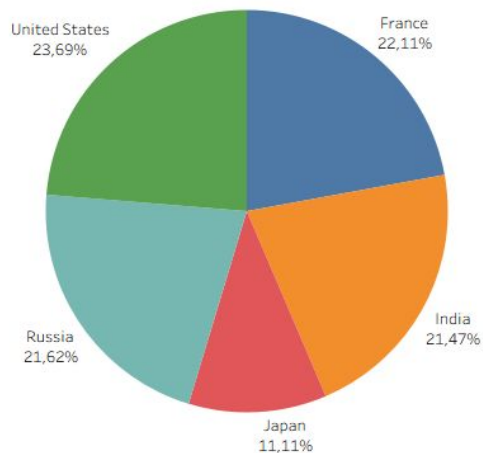
Histórico de tendências



- É possível observar no gráfico uma predominância da categoria Entertainment ao longo do tempo;
- Nota-se que há uma queda abrupta de vídeos no dia 15/03/2018 na maioria das categorias;
- Com base no gráfico, as categorias que estão em alta com mais frequência são:
 - Entertainment;
 - Music;
 - People & Blogs;
 - Sports.

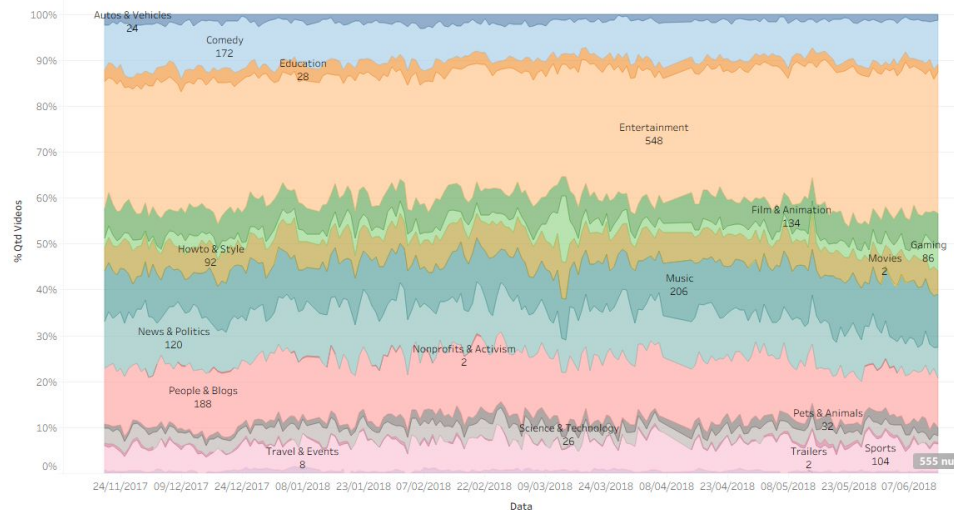
Fonte: dados de código aberto sobre vídeos do Youtube.

Vídeos em alta por país



- A maioria dos países está distribuída uniformemente, com exceção do Japão que está bem abaixo dos demais países;
- Os vídeos em alta em sua maioria são dos Estados Unidos.

Histórico de tendências percentual



- Este gráfico demonstra ainda mais a predominância da categoria Entertainment, indicando que as pessoas utilizam o Youtube para se entreter.

Fonte: dados de código aberto de vídeos do Youtube.

Vídeos em alta por país e por categoria

Category Title	Region				
	France	India	Japan	Russia	United States
Entertainment	18.472	31.946	11.734	11.390	19.072
People & Blogs	9.120	4.760	5.792	17.854	5.976
Music	7.488	7.568	2.480	3.554	12.446
News & Politics	6.370	9.976	2.654	9.614	4.674
Comedy	8.118	6.602	1.372	5.814	6.676
Sports	7.738	1.400	3.606	3.602	4.086
Howto & Style	4.548	1.582	1.574	3.842	8.098
Film & Animation	3.646	3.220	2.140	5.514	4.564
Science & Technology	1.490	1.036	300	2.136	4.546
Education	1.438	2.268	212	1.274	3.164
Gaming	2.688	132	1.834	1.990	1.588
Pets & Animals	458	2	2.250	1.128	1.780
Autos & Vehicles	1.182	126	538	2.992	718
Travel & Events	190	10	276	492	786
Shows	192	394		364	114
Nonprofits & Activism					106
Movies	22	32		2	
Trailers	4				

- As 3 categorias mais populares nos Estados Unidos foram: Entertainment, Music e Howto & Style;
- A França, Índia e Japão possuem o 1º lugar Entertainment, mas as demais posições se alteram.

Vídeos em alta por país e por categoria

Category Title	Region
	France
Entertainment	18.472
People & Blogs	9.120
Comedy	8.118

Category Title	Region
	Russia
People & Blogs	17.854
Entertainment	11.390
News & Politics	9.614

Category Title	Region
	India
Entertainment	31.946
News & Politics	9.976
Music	7.568

Category Title	Region
	Japan
Entertainment	11.734
People & Blogs	5.792
Sports	3.606

- Como pode-se observar há diferenças nas lideranças dos vídeos em alta em cada país.



Recomendações

- É recomendável investir em vídeos da categoria Entertainment, pois atende a preferência da maioria dos países;
- O foco de distribuição dos vídeos deve ser os Estados Unidos, mas deve ser dada atenção para França e Rússia.