

Задание 2

2. Создание и размещение в репозитории автоматизированного перевода раздела документации инструмента создания облака тегов.


Оригинал:

Frequently Asked Questions

Some words seem to be missing in my word cloud, what can I do to make those words visible?

In order to make more words visible in your word cloud, use the big slider just above the cloud image and move it to the left.

How can I create a word cloud without a specific shape, that fills the entire available space?

From the *Shape* menu, select the first option: .

How do I get a transparent background behind my word cloud?

In the menu bar, click *Colors*, then *Background* → *Color*. Move the opacity-slider (right) all the way down, then click *Apply*.

Save the word cloud as a PNG image (the JPG file format does not support transparency).



What happens to documents I upload to wordclouds.com?

We store your document for less than a second, only to be able to extract and count the words in it. When this is done, your document is immediately removed from our server.

Can I make a high resolution (HD) word cloud image?

Yes you can. Create a wordcloud as usual, then click *File* » *Save as image (HD)*.

How do I change the font or font size?

You can select a font by clicking the *Font* button. Use the big slider to increase or decrease the font size. The  and  buttons allow for adjusting the font size in small increments.

How do I change the gaps between words?

Use the *Gap size* pulldown menu.

How do I make the words fill a particular shape?

We have several shapes like square, circle, triangle, star and heart. Click on *Shape* to select your desired shape.

How do I change the direction of the words?

We have 12 different options on how words are placed in the shape, from all vertical to all horizontal, or mixed. Click to select one.

How do I change the colors of a word cloud?

You can select a theme from our selection of themes with the *Theme* dropdown, or customize the cloud completely with your own colors by using the *Colors* dropdown.

Can I add links to the words?

Yes, you can. In the word list you can enter a URL after each word. That word then becomes clickable and points to the given URL. You can download the result as a HTML image map, via *File -> Save as PNG/JPG + ImageMap*. If you open the HTML file, the words in the word cloud will be clickable.

Can I edit the words list after uploading a document?

Yes you can, click on *Words list* to edit the words or the frequency.

What MS Office documents can I upload to generate word clouds?

We support the following MS Office document types: .doc, .docx, .ppt, .pptx.

How can I use OpenOffice or LibreOffice documents?

Use the option to export your document to PDF and upload the PDF.

How do I enter the words and frequency for my own word cloud?

We have several options: you can upload an office document or PDF, open an URL, Paste Text (via the File dropdown) or Edit the Words list.

How can I save a resulting word cloud?

You can save your word cloud as image (JPG or PNG) or save it online and share it, for instance on Facebook or Twitter.

Can I create a custom size word cloud?

Yes you can, we have some predefined sizes (via the File dropdown), but you also can select a custom size by entering width x height: for example 1000x1000. The maximum width and height is 5000px.

Can I have a custom background for my word cloud?

Yes, you can upload your own background image. Click on *Colors*, then *Image* (just below *Background*).

Why do some (stop)words from a document not appear?

We automatically remove *stop words*: frequently-used, but unimportant words, such as *the*, *and*, or *or*.

If you want these words drawn, uncheck *Ignore stop words* in the *File* menu.

How can I make a word bigger?

The size of a word in the visualization is proportional to the number of times the word appears in the input text. In the words list you will see the frequency just before a word. Edit the words list and increase the frequency to make a word bigger.

Are there any restrictions on using my word clouds?

The word cloud images you create are yours to use any way you see fit. Feel free however to give credit to Wordclouds.com and spread the word! You are even allowed to use the generated word clouds commercially.

Can I embed Wordclouds.com or get the complete code?

No. It is not allowed to copy or redistribute our word cloud generator in any way.

However the core of wordclouds.com is open

source: <https://github.com/timdream/wordcloud2.js>

On what devices can I use Wordclouds.com?

Wordclouds.com can be used with any modern browser on PC, Mac, Tablet or Smartphone.

Автоматизированный перевод яндекса:

Вопросы и ответы

Некоторые слова, кажется, отсутствуют в облаке моих слов, что я могу сделать, чтобы сделать эти слова видимыми?

Чтобы сделать больше слов видимыми в облаке word, используйте большой ползунок над изображением облака и переместите его влево.

Как я могу создать облако слов без определенной формы, которое заполняет все доступное пространство?

В меню "Форма" выберите первый вариант: .

Как мне получить прозрачный фон за облаком Word?

В строке меню выберите *Цвета*, затем *Фон* → *Цвет*. Переместите ползунок непрозрачности (справа) полностью вниз, затем нажмите кнопку *Применить*.

Сохраните облако word в виде изображения PNG (формат файла JPG не поддерживает прозрачность).

Что происходит с документами, на которые я загружаю wordclouds.com?

Мы храним ваш документ менее секунды, только для того, чтобы иметь возможность извлечь и пересчитать в нем слова. Когда это будет сделано, ваш документ будет немедленно удален с нашего сервера.

Могу ли я создать облачное изображение Word с высоким разрешением (HD)?

Да, можешь. Создайте wordcloud, как обычно, затем нажмите *файл » Сохранить изображение (HD)*".

Как изменить шрифт или размер шрифта?

Вы можете выбрать шрифт, нажав кнопку *Шрифт*. Используйте большой ползунок, чтобы увеличить или уменьшить размер шрифта. Кнопки и позволяют регулировать размер шрифта небольшими шагами.

Как мне изменить пробелы между словами?

Используйте раскрывающееся меню Размер зазора.

Как заставить слова заполнять определенную форму?

У нас есть несколько форм, таких как квадрат, круг, треугольник, звезда и сердце. Нажмите на *фигуру*, чтобы выбрать желаемую фигуру.

Как мне изменить направление слов?

У нас есть 12 различных вариантов размещения слов в форме, от всех вертикальных до всех горизонтальных или смешанных. Нажмите, чтобы выбрать один из них.

Как изменить цвета облака слов?

Вы можете выбрать тему из нашего набора тем с помощью раскрывающегося списка "Тема" или полностью настроить облако в соответствии с вашими собственными цветами с помощью раскрывающегося списка "Цвета".

Могу ли я добавить ссылки на слова?

Да, можешь. В списке слов вы можете ввести URL-адрес после каждого слова. Затем это слово становится доступным для кликабельности и указывает на указанный URL-адрес. Вы можете загрузить результат в виде карты изображений HTML с помощью *File -> Сохранить как PNG/JPG +*

Карта изображений>. Если вы откроете HTML-файл, слова в облаке word будут доступны для кликабельности.

Могу ли я отредактировать список слов после загрузки документа?

Да, вы можете, нажмите на *список слов*, чтобы отредактировать слова или частоту.

Какие документы MS Office я могу загрузить для создания облаков Word?

Мы поддерживаем следующие типы документов MS Office: .doc, .docx, .ppt, .pptx.

Как я могу использовать документы OpenOffice или LibreOffice?

Используйте эту опцию, чтобы экспортировать документ в формат PDF и загрузить его.

Как ввести слова и частоту для моего собственного облака слов?

У нас есть несколько вариантов: вы можете загрузить документ Office или PDF, открыть URL-адрес, Вставить текст (в раскрывающемся списке Файл) или Отредактировать список слов.

Как я могу сохранить полученное облако слов?

Вы можете сохранить облако слов в виде изображения (JPG или PNG) или сохранить его в Интернете и поделиться им, например, на Facebook или Twitter.

Могу ли я создать облако слов пользовательского размера?

Да, вы можете, у нас есть некоторые predetermined размеры (в раскрывающемся списке Файл), но вы также можете выбрать пользовательский размер, введя ширину x высоту: например, 1000x1000. Максимальная ширина и высота-5000 пикселей.

Могу ли я создать собственный фон для своего облака word?

Да, вы можете загрузить свое собственное фоновое изображение. Нажмите на *Цвета*, затем на *изображение* (чуть ниже *фона*).

Почему некоторые (стоп-слова)из документа не отображаются?

Мы автоматически удаляем *стоп-слова*: часто используемые, но неважные слова, такие как, *и*, или *или*.

Если вы хотите, чтобы эти слова были нарисованы, снимите флажок *Игнорировать стоп-слова* в меню *Файл*.

Как я могу сделать слово больше?

Размер слова в визуализации пропорционален количеству раз, когда это слово появляется во входном тексте. В списке слов вы увидите частоту непосредственно перед словом. Отредактируйте список слов и увеличьте частоту, чтобы сделать слово больше.

Существуют ли какие-либо ограничения на использование облаков my word?

Создаваемые вами облачные изображения word вы можете использовать любым удобным для вас способом. Не стесняйтесь, однако, отдавать должное Wordclouds.com и распространяйте это слово! Вам даже разрешено использовать сгенерированные облака слов в коммерческих целях.

Могу ли я встроить Wordclouds.com или получить полный код?

Нет. никоим образом не разрешается копировать или распространять наш генератор облачных сообщений word. Однако суть wordclouds.com является открытым исходным кодом: <https://github.com/timdream/wordcloud2.js>

На каких устройствах я могу использовать Wordclouds.com?

Wordclouds.com может использоваться с любым современным браузером на ПК, Mac, планшете или смартфоне.

