

# Documento técnico Suman lamichhane

## 1ºDam





## Contenido

Versión .....	4
Introducción .....	5
Usuarios. ....	5
Alcance. ....	5
Visión general del proyecto. ....	5
Partes del proyecto. ....	6
Escala.....	6
Frases .....	6
Diálogo. ....	6
Comparativa .....	6
Reseñas .....	7
Formulario de usuario.....	7
Modificación de fuentes. ....	8
Creación de la página principal de la tienda .....	8
Creación de la página principal .....	8
Historia de los videojuegos .....	8
Modificación de Reseñas. ....	8
Organización del proyecto. ....	9
Estimación del proyecto.....	9
Habilidades. 29/09/2023 .....	9
Frases 06/10/2023 .....	9
Diálogo. 13/10/2023 .....	9
Comparativa 20/10/2023.....	9
Reseñas 27/10/2023 .....	9
Formulario de usuario.....	9
Modificación de fuentes. ....	9
Infraestructuras.....	9
Componentes software.....	9
Componentes hardware. ....	10
Diseño de la arquitectura del sistema. ....	10
Interfaces del sistema. ....	11
Curriculum v1.3 .....	11
Frase v1.4 .....	12
Escala v1.5.....	13
Dialogo v1.6.....	13

Comparativa v1.7 .....	14
Reseña v1.8 .....	14
Reseña v1.8.1 .....	14
Formulario v1.9 .....	15
Fuentes v2.0 .....	16
San Valentin v2.1.....	17
Juego v2.2.....	18
Página principal v2.3 .....	18
Calendario v2.4 .....	20
Dialogo v2.5.....	20
Gestión de riesgos.....	20
Plan de pruebas.....	21
Índice de Ilustraciones y tablas .....	21

## Índice

1. Versión
2. Introducción
3. Visión detallada del proyecto
4. Progreso del proyecto

## Versión

Autor	Versión	Fecha
Iván Pedroche	1.0	27/09/2023
Iván Pedroche	1.1	
Iván Pedroche	1.2	
Suman	1.3	27/09/23
Suman	1.4	08/10/23
Suman	1.5	15/10/23
Suman	1.6	22/10/23
Suman	1.7	30/10/23
Suman	1.8	05/11/23
Suman	1.9	14/11/23
Suman	2.0	21/11/23

Suman	2.1	15/02/2024
Suman	2.2	19/03/2024
Suman	2.3	03/05/2024
Suman	2.4	31/05/2024
Suman	2.5	31/05/2024
Suman	1.8.1	31/05/2024

## Introducción

### Usuarios.

Responsable: Suman Lamichhhane

Desarrolladores : Suman Lamichhhane

Auditores: Iván Pedroche

Usuario	Contraseña	Tipo usuario
Rep1	Rep1234	Responsable
Dev1	Dev1234	Desarrollador
AUD	Adu12334	Auditores

### Alcance.

El proyecto tiene una previsión de 3 meses de desarrollo, 1 mes de pruebas y modificaciones y 6 meses de revisión.

Las entregas se harán semanalmente, adjuntando la documentación pertinente y el plan pruebas (PDP) debidamente cumplimentado.

### Visión general del proyecto.

La plataforma Steam quiere hacer una ampliación y mejora de su página web.

Constará de una ampliación de los contenidos que tienen y que ofertan, un enlace a la tienda online y a otro tipo de páginas con las que van a emprender una colaboración más estrecha.

Estas nuevas colaboraciones y modificaciones de la web se irán cerrando conforme indicaciones, a estipular en versiones posteriores a la versión 0.1 del presente documento.

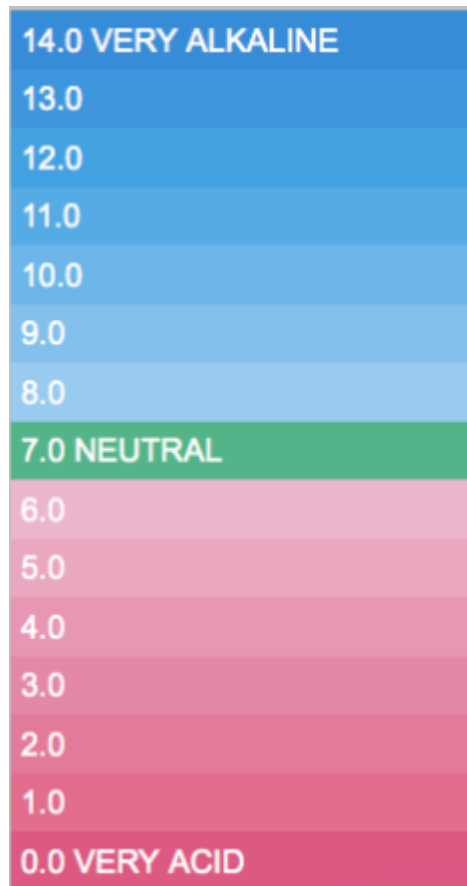
## Partes del proyecto.

### Escala.

Es necesario poner una escala de colores con las habilidades, atributos o actitudes más relevantes de nuestros personajes.

Realizaremos una página con mínimo 3 habilidades con tonos distintos. Se valorará tener 6 habilidades enfrentadas o con modificadores.

Ejemplo:



### Frases

Encuadra la frase más típica o conocida de la obra seleccionada. El encuadre tiene que tener 4 colores y por lo menos una línea de puntos y otra de rayas. Ningún punto se debe cortar por la mitad.

### Diálogo.

Queremos enseñar a nuestro público el estilo de diálogos que se pueden encontrar en las obras, por lo tanto, queremos incluir un diálogo de por lo menos 5 intervenciones, en bocardillos, a ambos lados de la pantalla, el bocardillo de cada personaje tiene que ser diferente, y tienen que ser responsive.

### Comparativa

Comparar 2 juegos/novelas/películas... similares destacando las maravillas y benevolencias de nuestro juego. Para ello, haremos 2 listas comparativas de

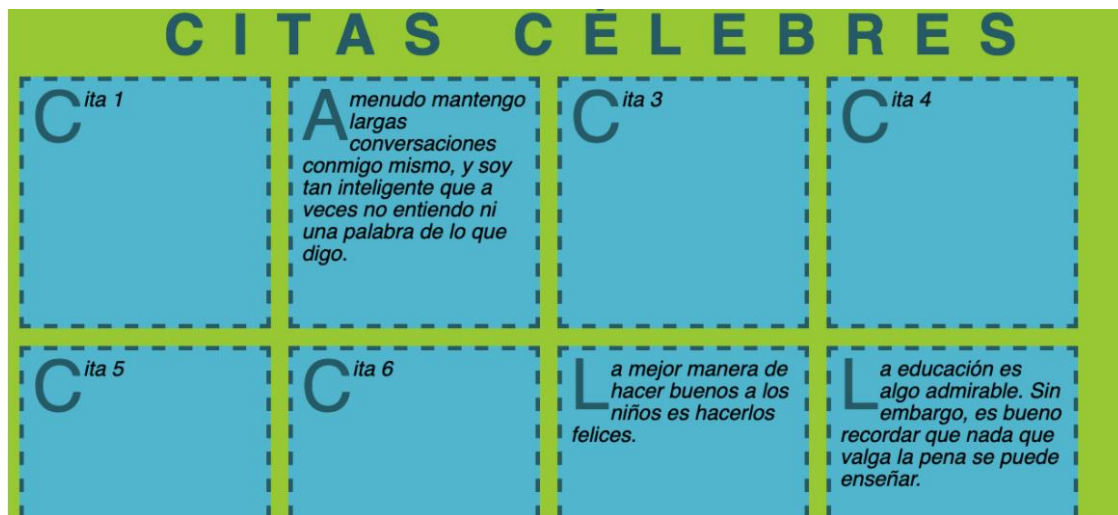
ambos juegos. Las listas deben tener en cada elemento algún logo o imagen pequeña identificativa de cada juego. Tienen que ser minimalistas, sin estar recargadas, pero con información suficiente. Prohibido totalmente utilizar tablas.

### Reseñas

Tenemos que hacer una página con reseñas, cada obra tendrá 5 reseñas, la primera letra debe ser de un tamaño mayor y estará a la izquierda flotante, irán en un cuadrado enmarcadas, la estética tiene que ser común entre todos los juegos, pero a su vez marcar la diferencia entre cada juego. Obligatoriamente tiene que ser responsive la página.

Es necesario verificar que si reducimos el ancho del navegador un 60% se reordenan las citas y se pueden seguir leyendo.

Es recomendable utilizar: `div::first-letter`



### Formulario de usuario.

Creación de un formulario con los datos de usuario:

- Nombre
- Apellidos
- Teléfono.
- Correo electrónico
- Fecha de nacimiento: con opción de selector de calendario.
- Check de aceptación de uso de cookies y política de privacidad.
- Dirección
- Código postal
- 3 checks redondos con el formato de pago habitual, VISA, Mastercard, Paypal.

Estética limpia y clara, sin recargar la página, que no haya opción a errores.



### Modificación de fuentes.

En los diálogos cambiar las fuentes en función de cada miembro que esté en la conversación.

### Creación de la página principal de la tienda

Referencia en documento adjunto 1

### Creación de la página principal

Referencia en documento adjunto 2.

### Historia de los videojuegos

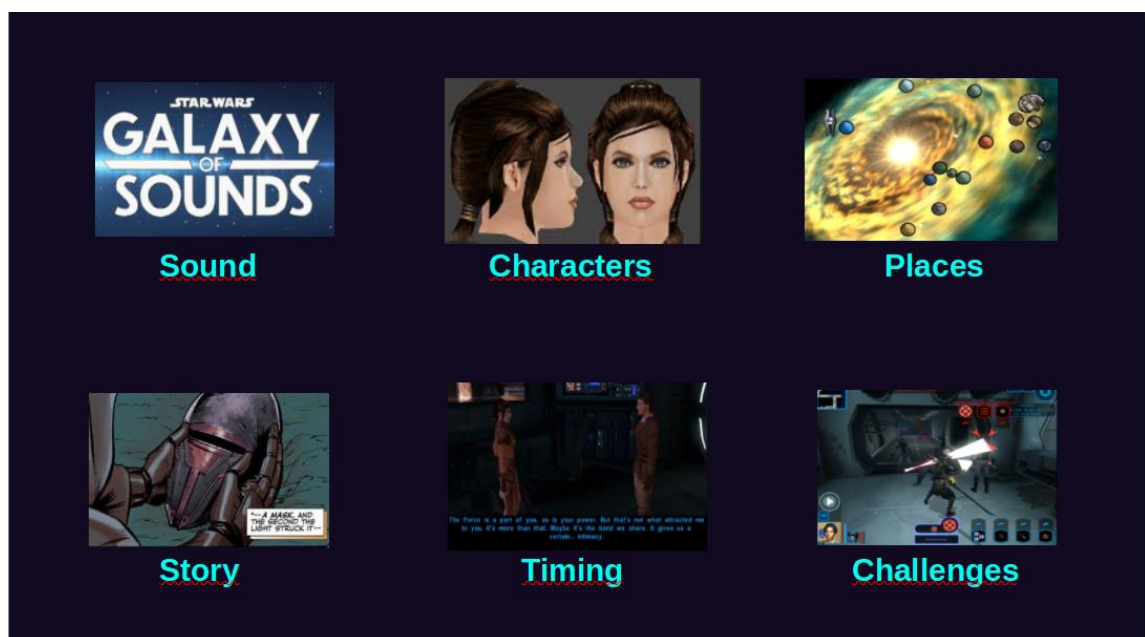
Por cada videojuego definido en la plataforma hay que hacer una página con una explicación de la historia del videojuego, juegos anteriores, referencias literarias o audiovisuales.

Añadir 4 imágenes a lo largo del texto de las referencias, cada vez que se ponga el ratón por encima se ampliará dicha imagen y ocupará el centro de la pantalla, haciendo un translúcido por detrás en el resto de la página.

### Modificación de Reseñas.

Dividir la reseña en función de la imagen adjunta.

En la música, además, empezará a sonar la banda sonora del videojuego.





## Organización del proyecto.

### Estimación del proyecto.

Habilidades. 29/09/2023

- 8 FTE.
- 1 días.

Frases 06/10/2023

- 8 FTE.
- 1 hora.

Diálogo. 13/10/2023

- 8 FTE.
- 1 hora.

Comparativa 20/10/2023

- 8 FTE.
- 2 horas.

Reseñas 27/10/2023

- 8 FTE.
- 2 horas.

Formulario de usuario.

- 8 FTE.
- 2 horas.

Modificación de fuentes.

- 1FTE.
- 1 hora.

## Infraestructuras

Componentes software.

Para las fuentes he utilizado : <https://www.dafont.com/es/>

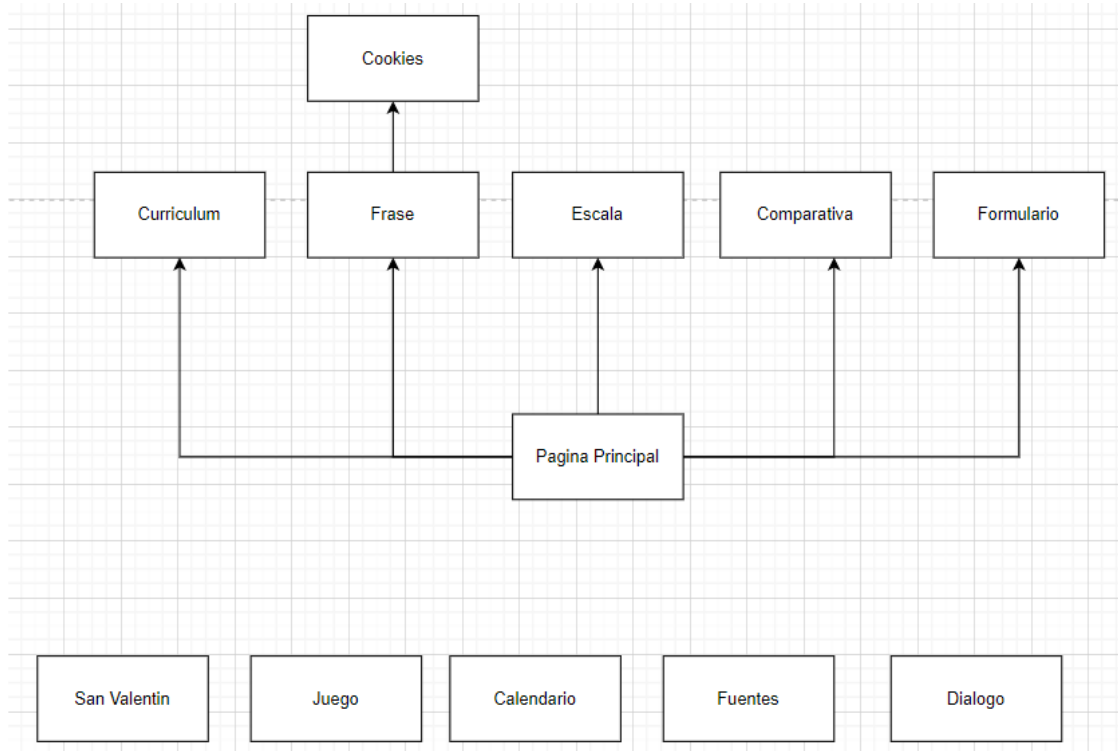
Icono : <https://fontawesome.com/icons>

Dialogo : Para hacer los dialogo , he utilizado los código de esta pagina  
<https://codemyui.com/css-mobile-friendly-comic-book-layout/>

Para aprender HTML , CSS y JavaScript : <https://www.w3schools.com>

Componentes hardware.

Diseño de la arquitectura del sistema.



## Interfaces del sistema.

### Curriculum v1.3

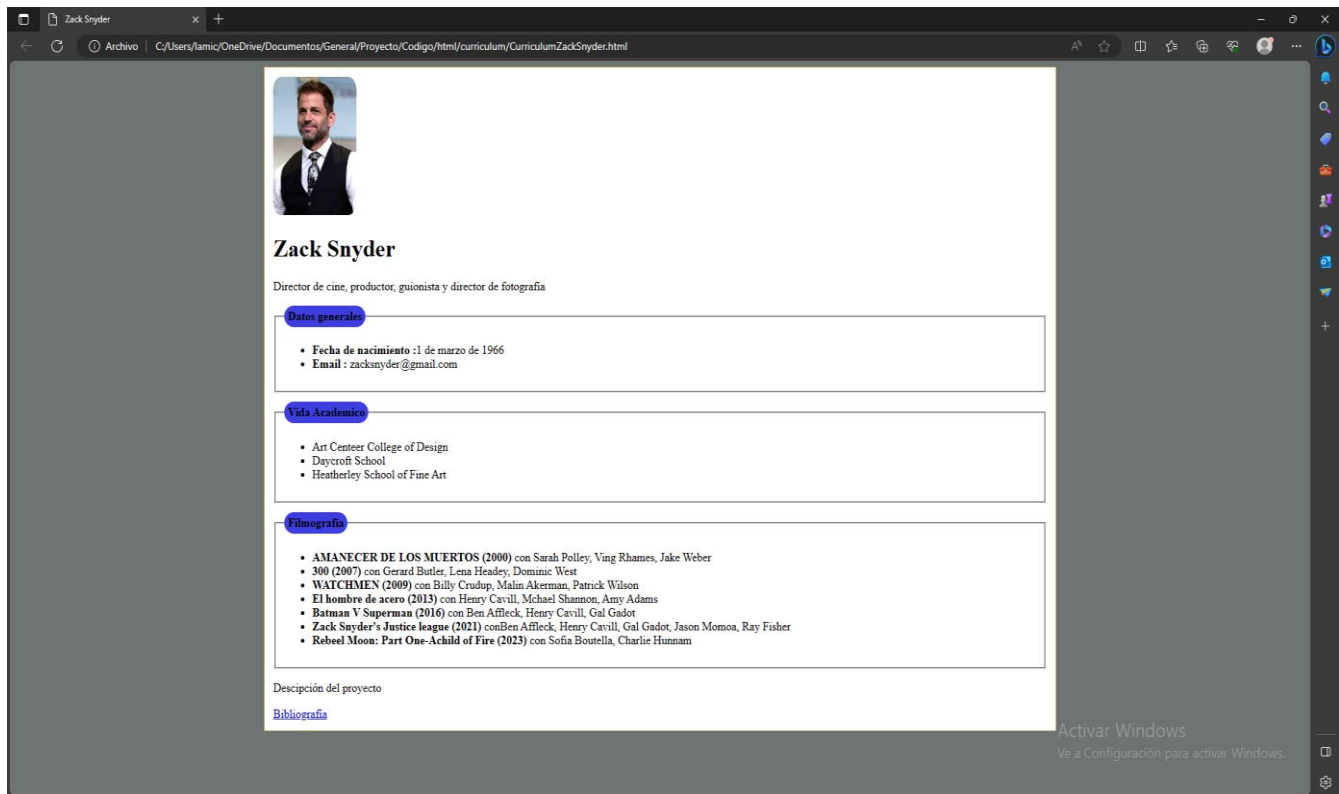


Ilustración 1 Curriculum1.1

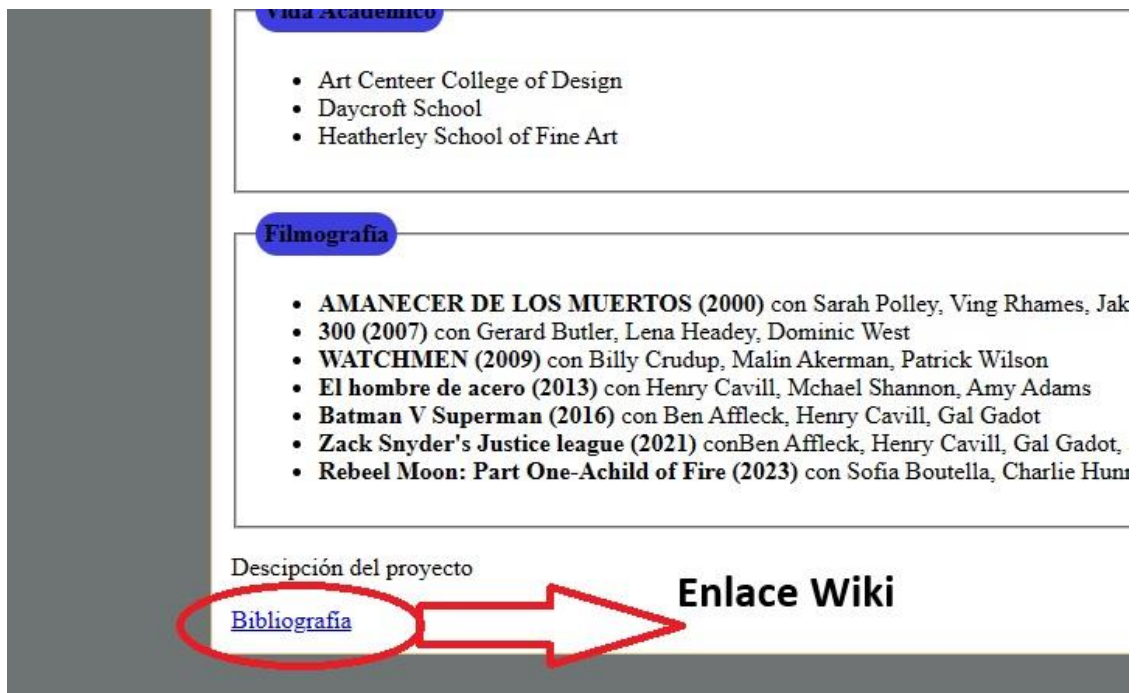


Ilustración 2 Curriculum1.2

## Frase v1.4

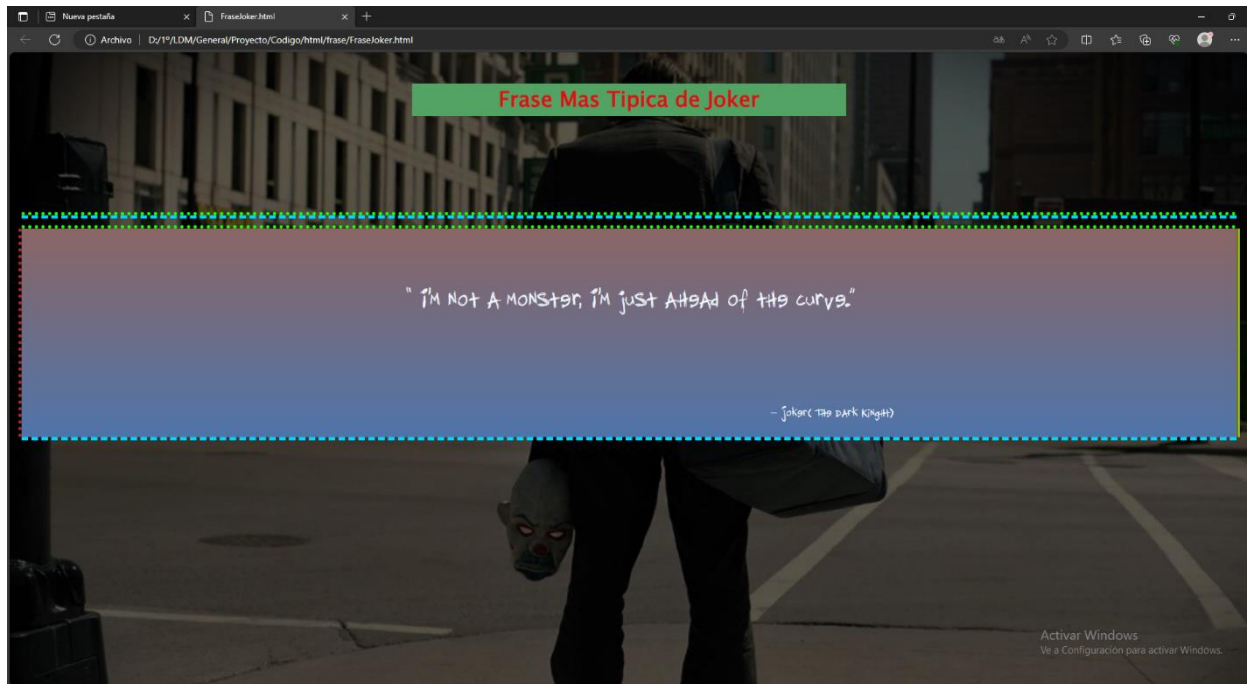


Ilustración 3 Frase

## Escala v1.5

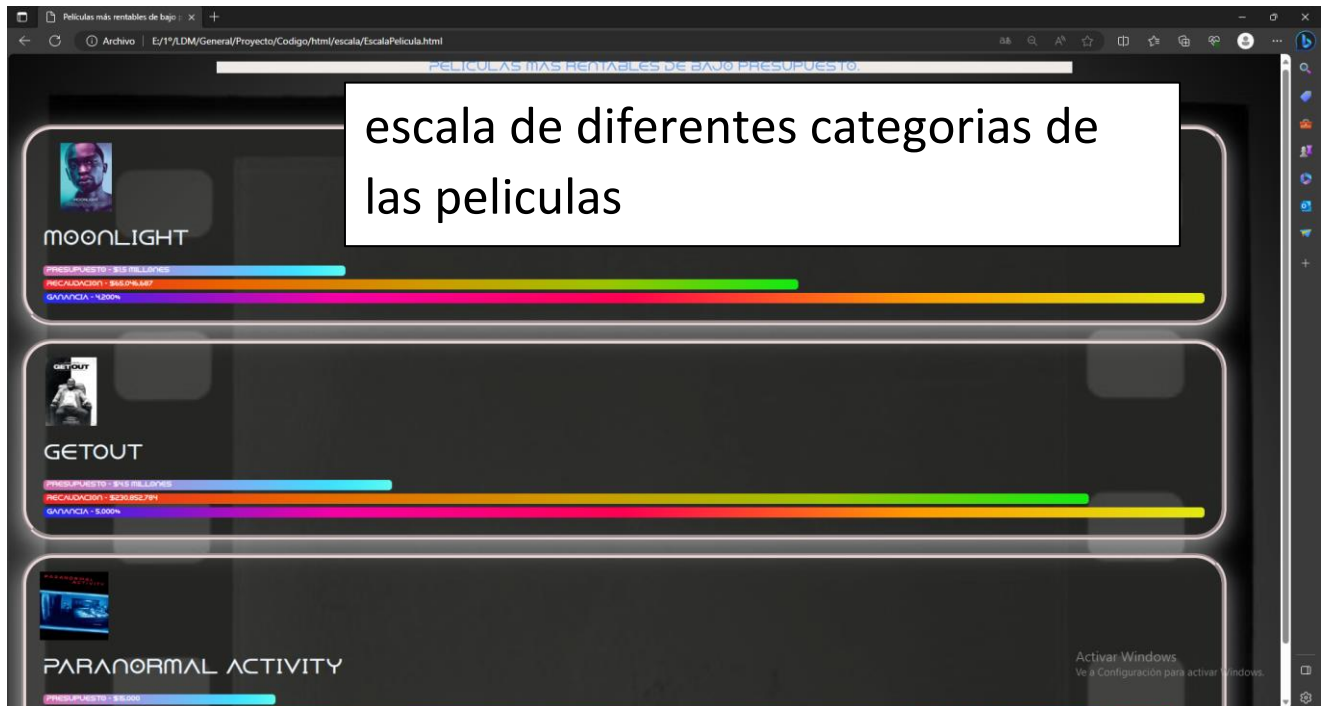


Ilustración 4 Escala

## Dialogo v1.6



Ilustración 5 dialogo



## Comparativa v1.7




Ilustración 6 comparativa

## Reseña v1.8

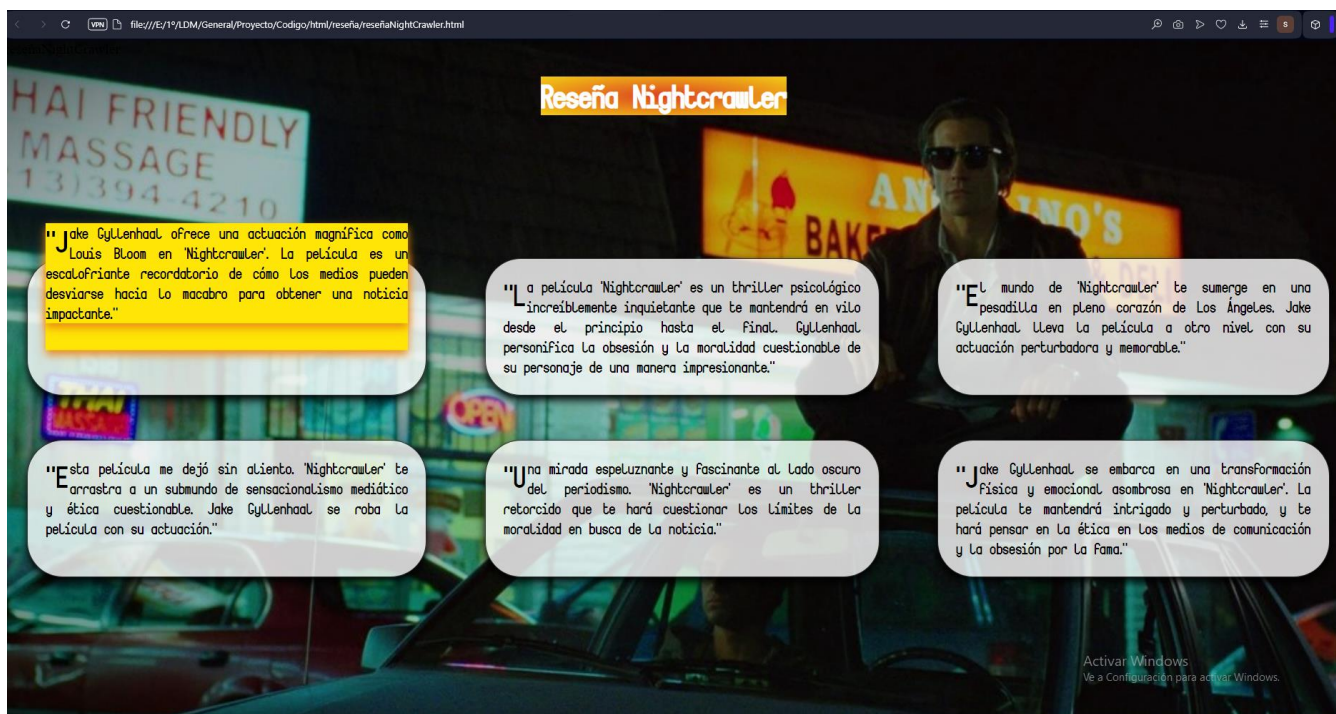


Ilustración 7 Reseña 1.1

## Reseña v1.8.1

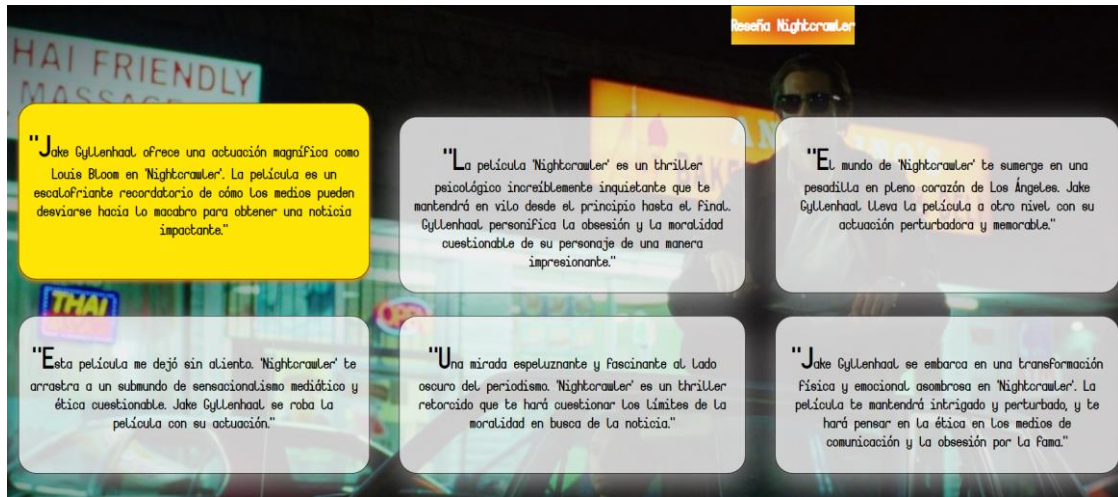


Ilustración 8 Reseña1.2

Formulario v1.9



file:///E:/1º/LDM/General/Proyecto/Codigo/html/formulario/formularioCine.html

### Entradas de Cine

Nombre

Apellidos

Teléfono

Correo electrónico

Fecha de nacimiento

Los Asesinos De La Luna

Dirección

Código postal

Seleccione el método de pago:

☐ VISA

☒ Mastercard

☐ Paypal

Acepto el uso de cookies ☒

Acepto la política de privacidad ☒

Hay que rellenar todos los campos para enviar

Seleccionar película

Método de pago

Ilustración 9 Formulario

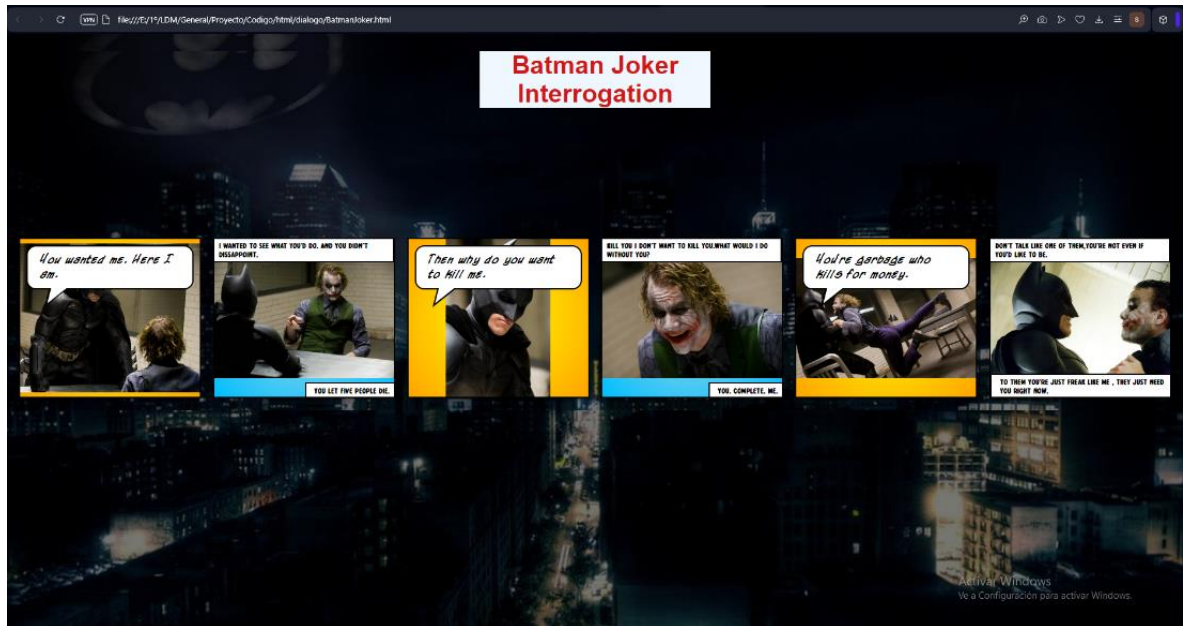


Ilustración 10 Fuentes

## San Valentin v2.1



Ilustración 11 San Valentin

## Juego v2.2

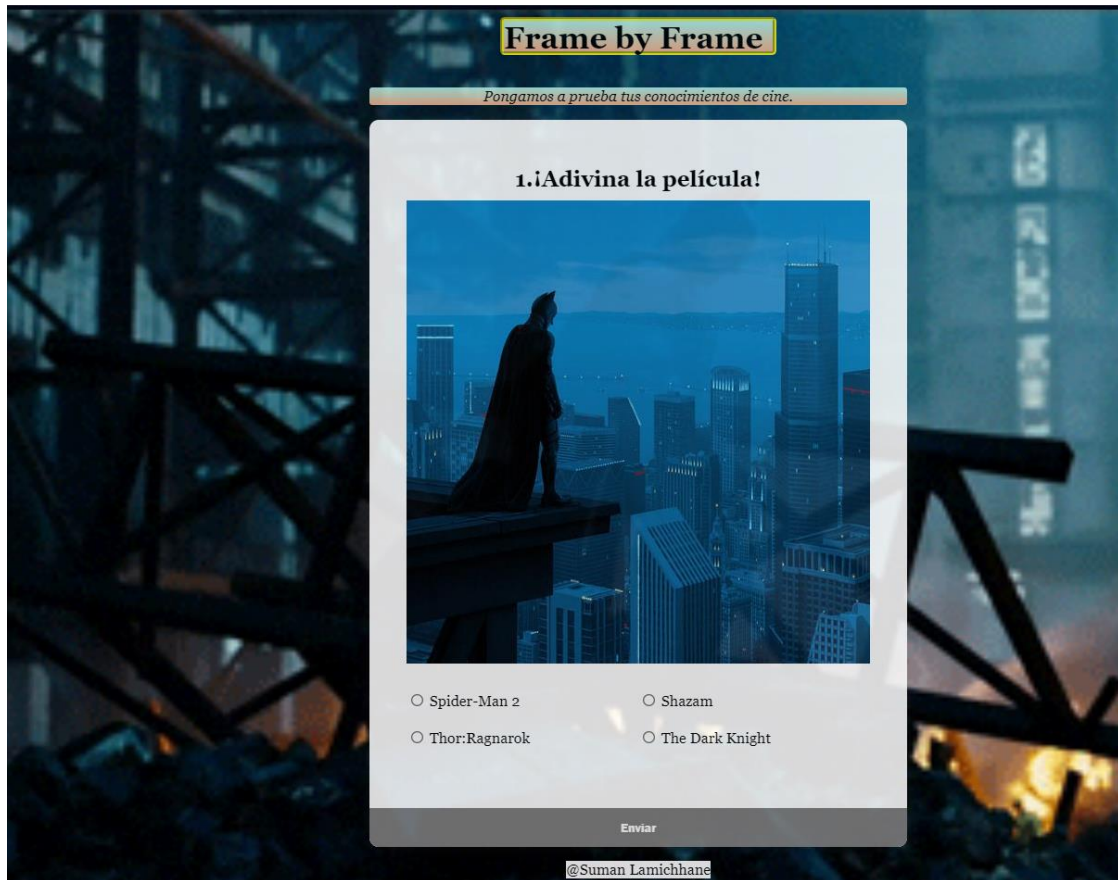


Ilustración 12 Juego

## Página principal v2.3

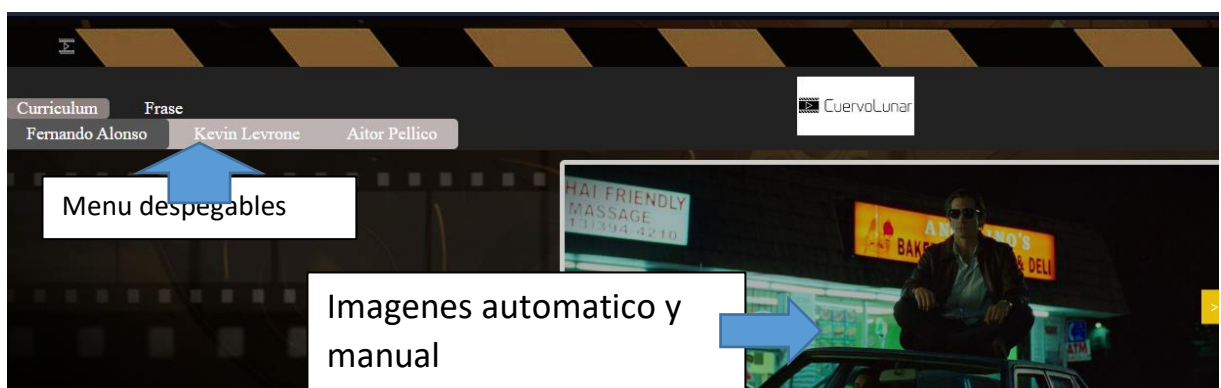


Ilustración 13 Pagina Principal 1.1



Ilustración 14 Pagina Principal 1.2



Ilustración 15 Pagina Principal 1.3



## Calendario v2.4



Ilustración 16 Calendario

## Dialogo v2.5

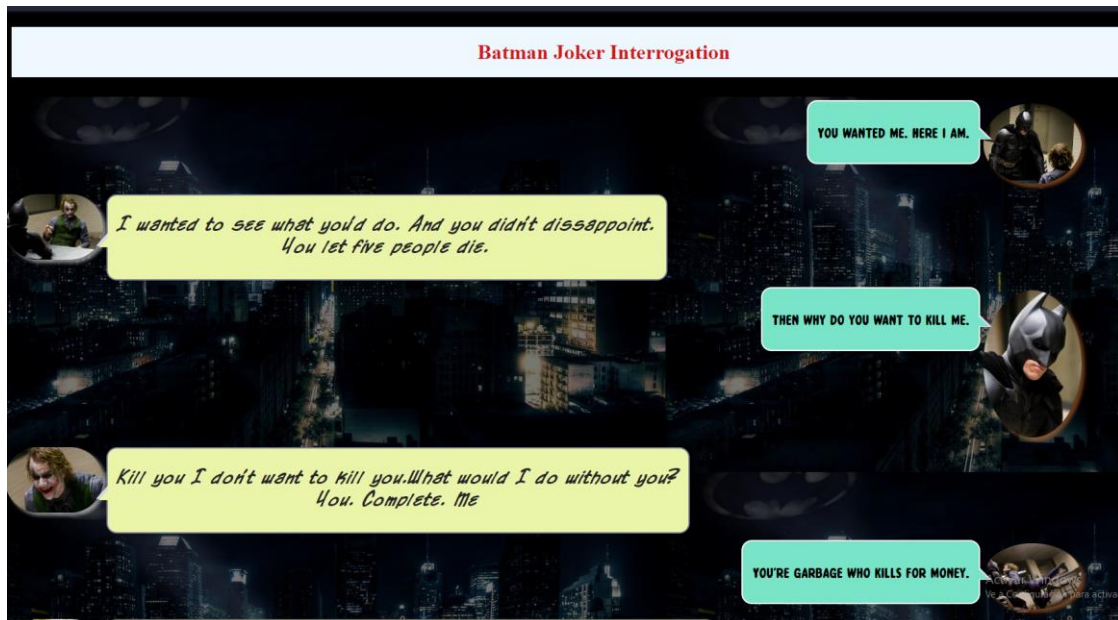


Ilustración 17 Dialogo2

## Gestión de riesgos.

Los trabajos de primer trimestre , faltan los footers.

**Dialogo:** Después de ampliar mucho no se ve el título de la página.

**San Valentín :** Cuando amplio mucho , el footer también se amplia

**Página Principal :** No es responsive y cuando das clic al iframe de las páginas recomendadas no lleva a esas paginas

**Calendario:** No se pueden guardar los eventos porque no esta conectado con bases de datos para guardar.

## Plan de pruebas.

He subido en la carpeta de documentación en teams.

Documentos > General > Proyecto > Documentacion > Documentacion Tecnico > Suman Lamichhane > LDM.xlsx

Nº de prueba	Nombre de la   Técnico	Resultado	Comentario	Evidencia
13	Prueba Zack S Suman	OK	La pagina web	<a href="https://gvaedu.sharepoint.co">https://gvaedu.sharepoint.co</a>
62	Escala Pelicul Suman	OK	La pagina web	<a href="https://gvaedu.sharepoint.co">https://gvaedu.sharepoint.co</a>
39	Prueba Joker Suman	OK	La pagina web	<a href="https://gvaedu.sharepoint.co">https://gvaedu.sharepoint.co</a>
72	Dialogo Batma Suman	OK	La pagina web	<a href="https://gvaedu.sharepoint.co">https://gvaedu.sharepoint.co</a>
89	Comparativa E Suman	OK	La pagina web	<a href="https://gvaedu.sharepoint.co">https://gvaedu.sharepoint.co</a>
114	FormularioCin Suman	OK	La pagina web	<a href="https://gvaedu.sharepoint.co">https://gvaedu.sharepoint.co</a>
173	juegoCine Suman	OK	Juego termina	<a href="https://gvaedu.sharepoint.co">https://gvaedu.sharepoint.co</a>
180	paginaPrincipi Suman	OK	La pagina es re	<a href="https://gvaedu.sharepoint.co">https://gvaedu.sharepoint.co</a>
101	reseña Nightci Suman	OK	La pagina web	<a href="https://gvaedu.sharepoint.co">https://gvaedu.sharepoint.co</a>

## Índice de Ilustraciones y tablas

Ilustración 1Curriculum1.1.....	11
Ilustración 2Curriculum1.2.....	11
Ilustración 3 Frase .....	12
Ilustración 4 Escala.....	13
Ilustración 5 dialogo.....	13
Ilustración 6 comparativa .....	14
Ilustración 7 Reseña1.1 .....	14
Ilustración 8 Reseña1.2 .....	15
Ilustración 9 Formulario .....	16
Ilustración 10 Fuentes .....	17
Ilustración 11 San Valentin .....	17
Ilustración 12 Juego .....	18
Ilustración 13 Pagina Principal 1.1 .....	18
Ilustración 14 Pagina Principal 1.2 .....	19
Ilustración 15 Pagina Principal 1.3 .....	19
Ilustración 16 Calendario .....	20
Ilustración 17 Dialogo2 .....	20





