

台灣國防意識民意調查

調查報告



Focus Survey Research

委託單位：黑熊學院

執行單位：山水民意研究股份有限公司

訪問時間：112.11.11 - 112.11.16

目錄

3

專案資訊



5

調查樣本輪廓



8

調查結果

戰爭可能與投降意願
國防相關議題
台灣與中國關係
誰最能勝任戰時總統

54

綜合發現



專案資訊



專案資訊

■ 調查對象：

- 全國，年滿20歲以上民眾。

■ 調查方法：

- 透過CATI【電腦輔助電話訪問系統】進行電話訪問。

■ 抽樣方法：

- 以全國住宅電話為抽樣架構；以系統抽樣加尾兩碼隨機方式抽出電話號碼。

■ 訪問時間：

- 112年11月11日～11月16日。

■ 有效樣本：

- 完成1,088份訪問。
- 在95%的信心水準下，抽樣誤差約 ± 2.97 個百分點。
- 依內政部人口資料，進行地區、性別、年齡層、教育程度加權，以符母體結構。

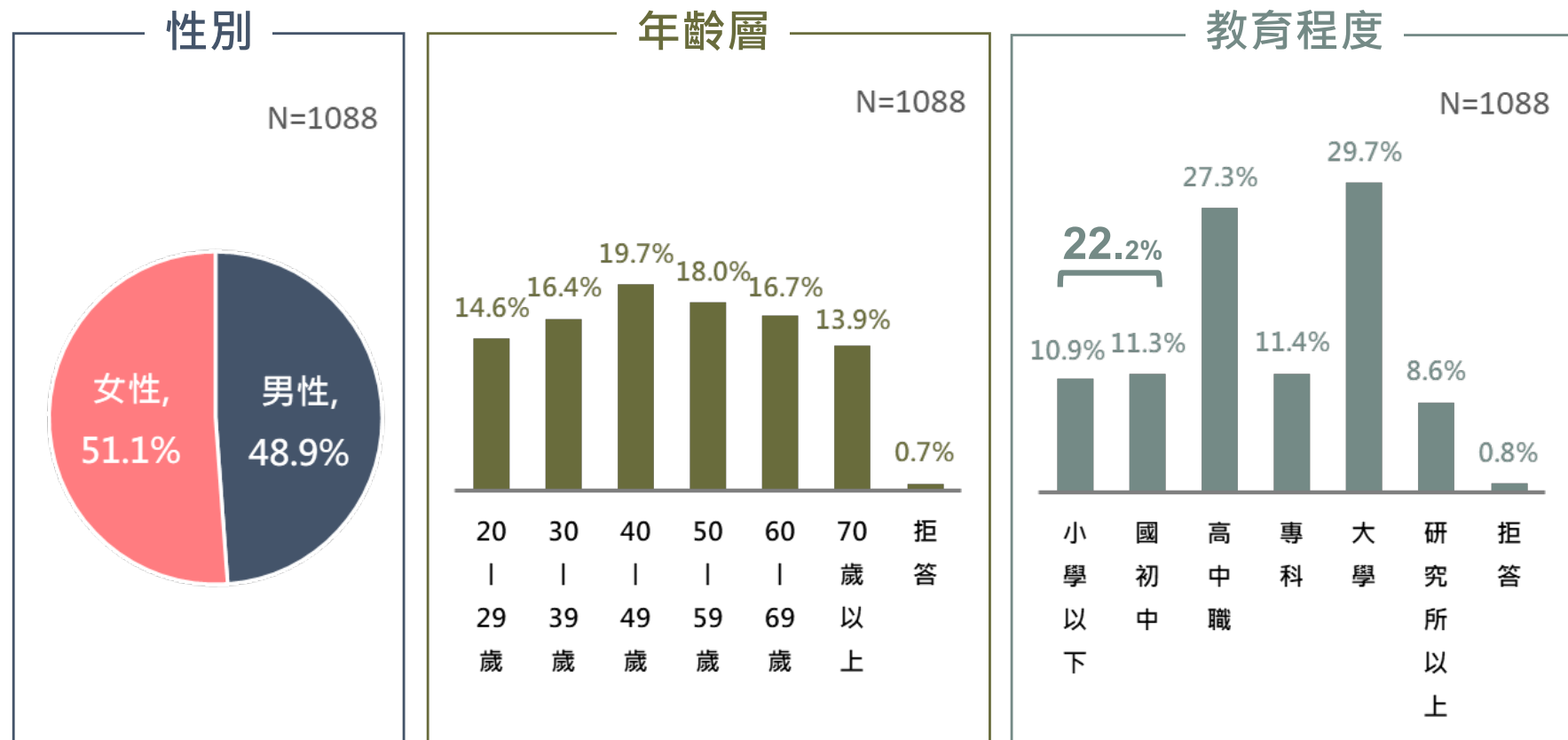
調査样本輪廓



受訪者基本資料分布

符合實際人口結構

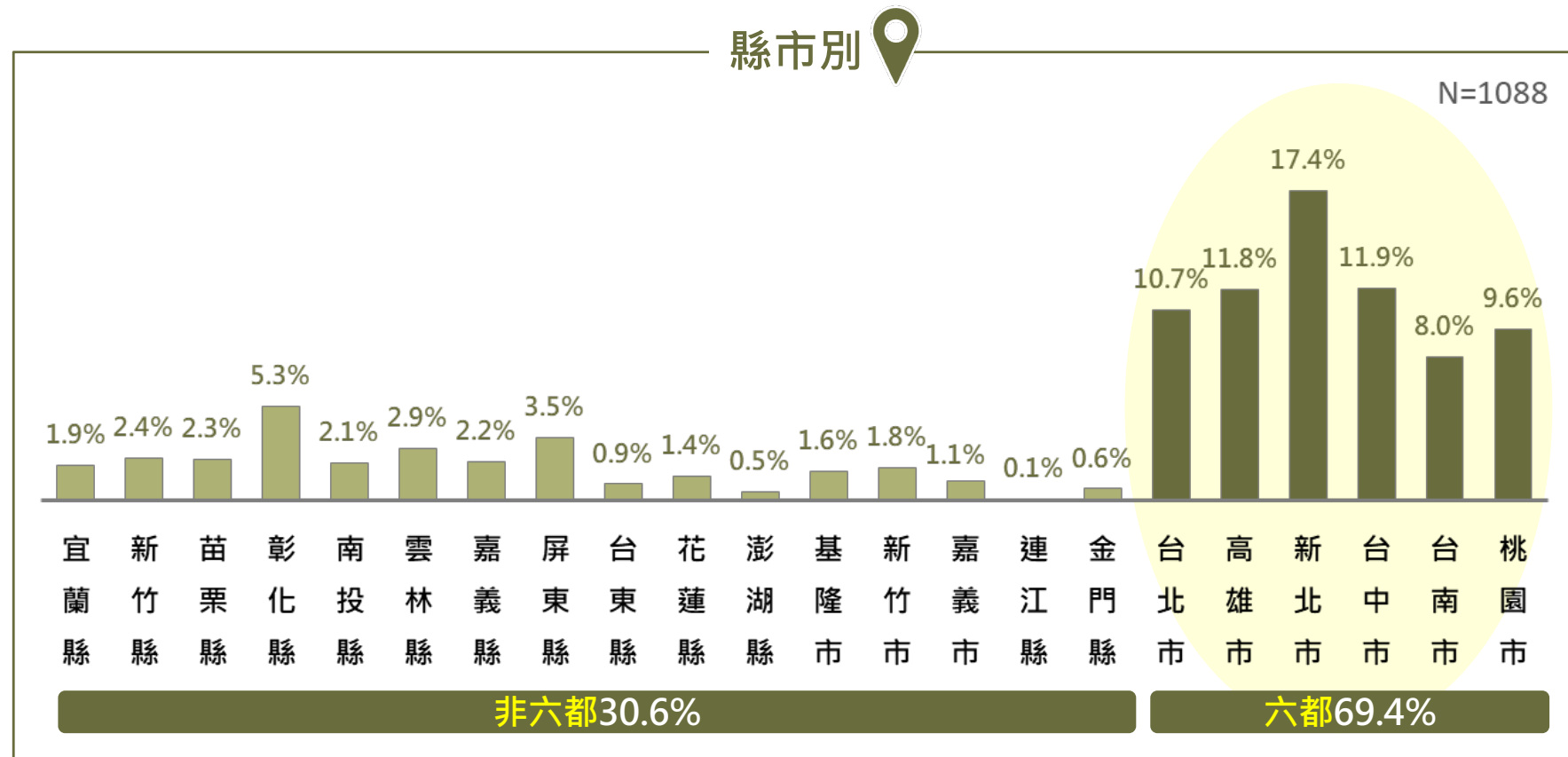
- 基本資料(性別、年齡層、教育程度)經加權處理，符合實際人口結構分布。
- 合併國初中及小學以下選項為「國中以下」進行後續分析。



受訪者設籍縣市分布

符合實際人口結構

- 經加權處理，縣市別分布，符合實際人口比例。
- 69.4%受訪者設籍六都、30.6%非六都。
- 後續以「六都、竹苗彰投、雲嘉屏澎、基宜花東金馬」9區及「北北基、桃竹苗、中彰投、雲嘉南、高屏、宜花東澎金馬」6區兩種分類方式進行分析。



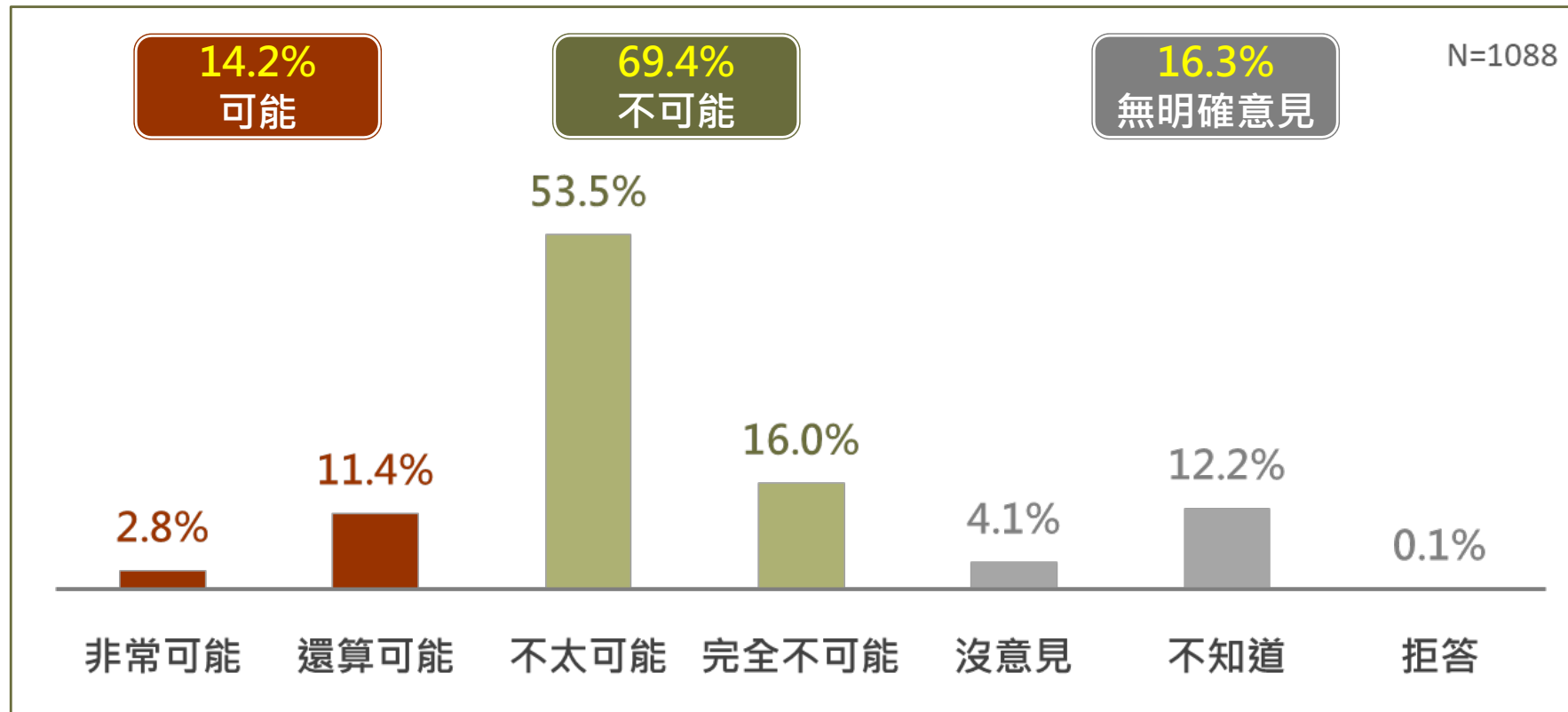
調查結果 戰爭可能與投降意願



三年內可不可能戰爭

■ 多數民眾認為未來三年台灣和中國不可能發生戰爭

- 詢問：請問您認為在未來三年內台灣和中國可不可能發生戰爭？
- 合計**14.2%**認為**可能**(2.8%非常可能+11.4%還算可能)；
合計**69.4%**認為**不可能**(53.5%不太可能+16.0%完全不可能)；
另合計16.3%未能對此表達明確意見。

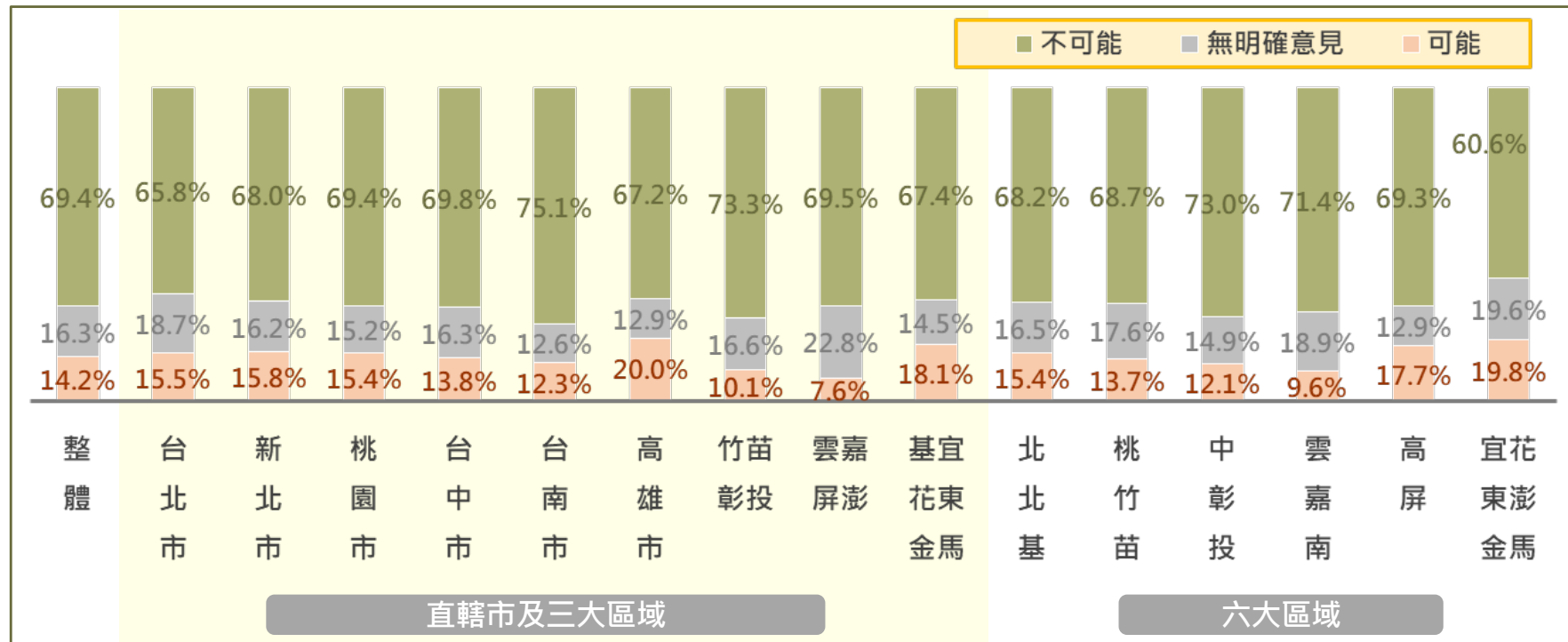


三年內可不可能戰爭

地區交叉分析

■ 六都當中，台南市民認為「不可能戰爭」的比例最高

- 回答**可能戰爭**比例較高：高雄市、基宜花東金馬；高屏、宜花東澎金馬地區。
- 回答**不可能戰爭**比例較高：台南市、竹苗彰投；中彰投地區。

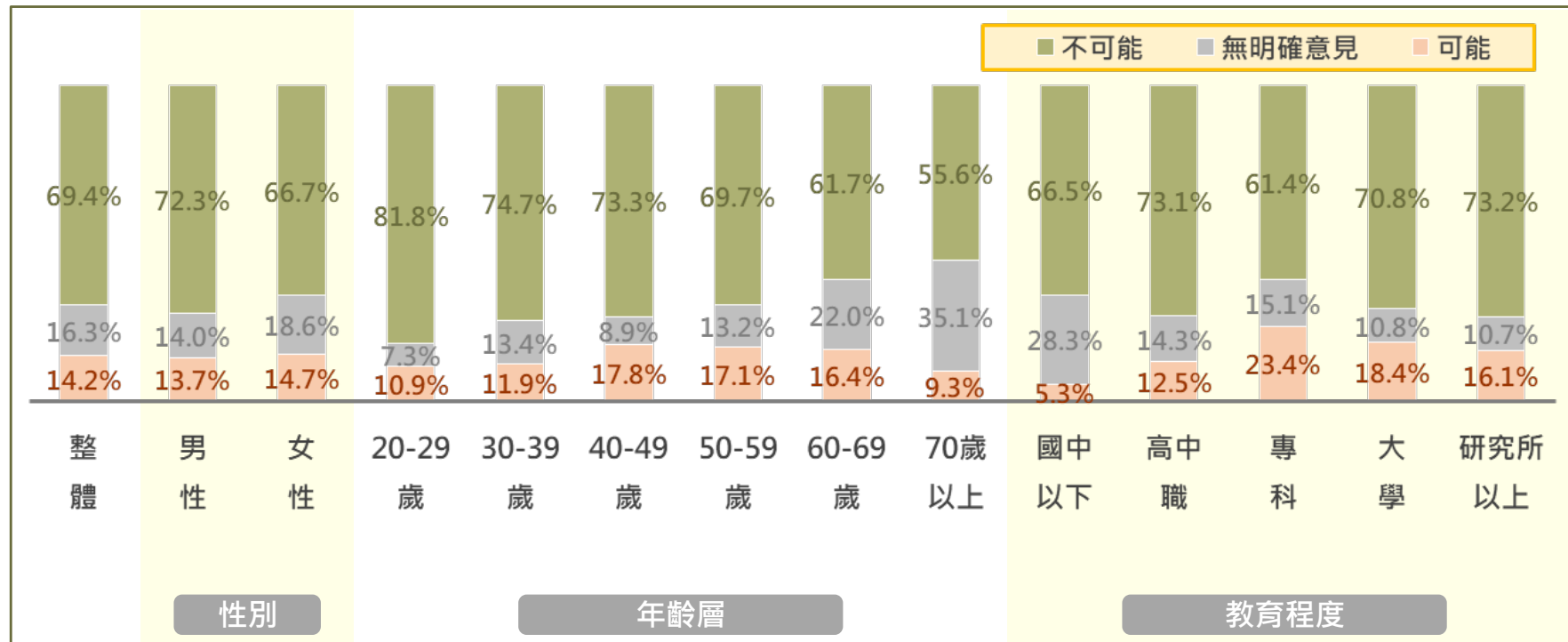


三年內可不可能戰爭

基本資料交叉分析

■ 調查發現，年齡層愈輕，認為「不可能戰爭」的比例愈高

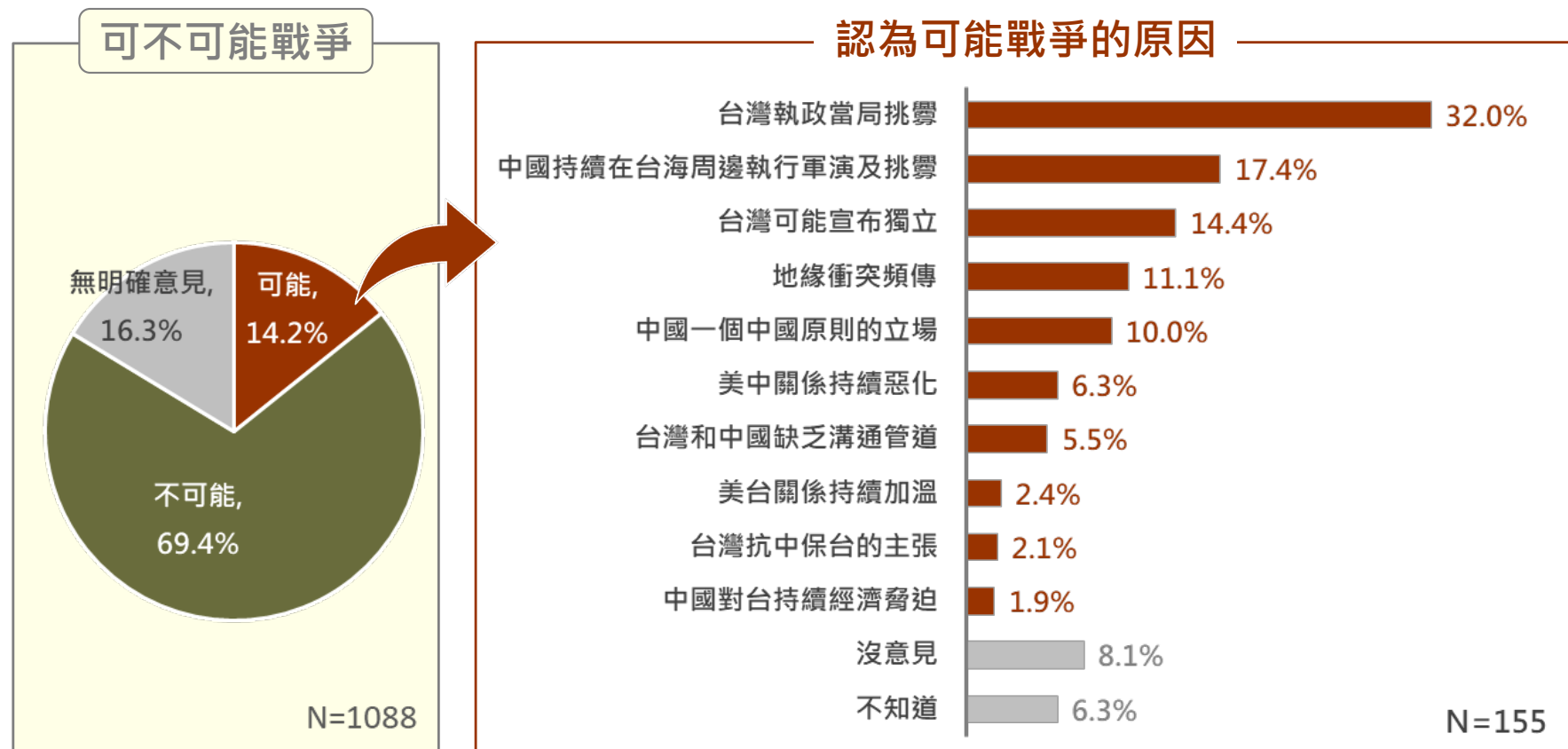
- 回答**可能戰爭**比例較高：40-49歲；專科、大學學歷者。[40-49歲表態率高，回答可能不可能比例皆高]
- 回答**不可能戰爭**比例較高：20-39歲；高中職、研究所以上學歷者。
- 年齡層愈輕，認為不可能戰爭的比例愈高。



三年內可能戰爭的原因

■ 民眾認為可能戰爭的原因，以雙方相互挑釁為主

- 詢問認為可能戰爭者：請問您為什麼會覺得台灣和中國會發生戰爭？【不提示，複選】
- 回答因台灣當局挑釁、中國在台海周邊軍演挑釁、台灣可能獨立而可能戰爭比例較高。

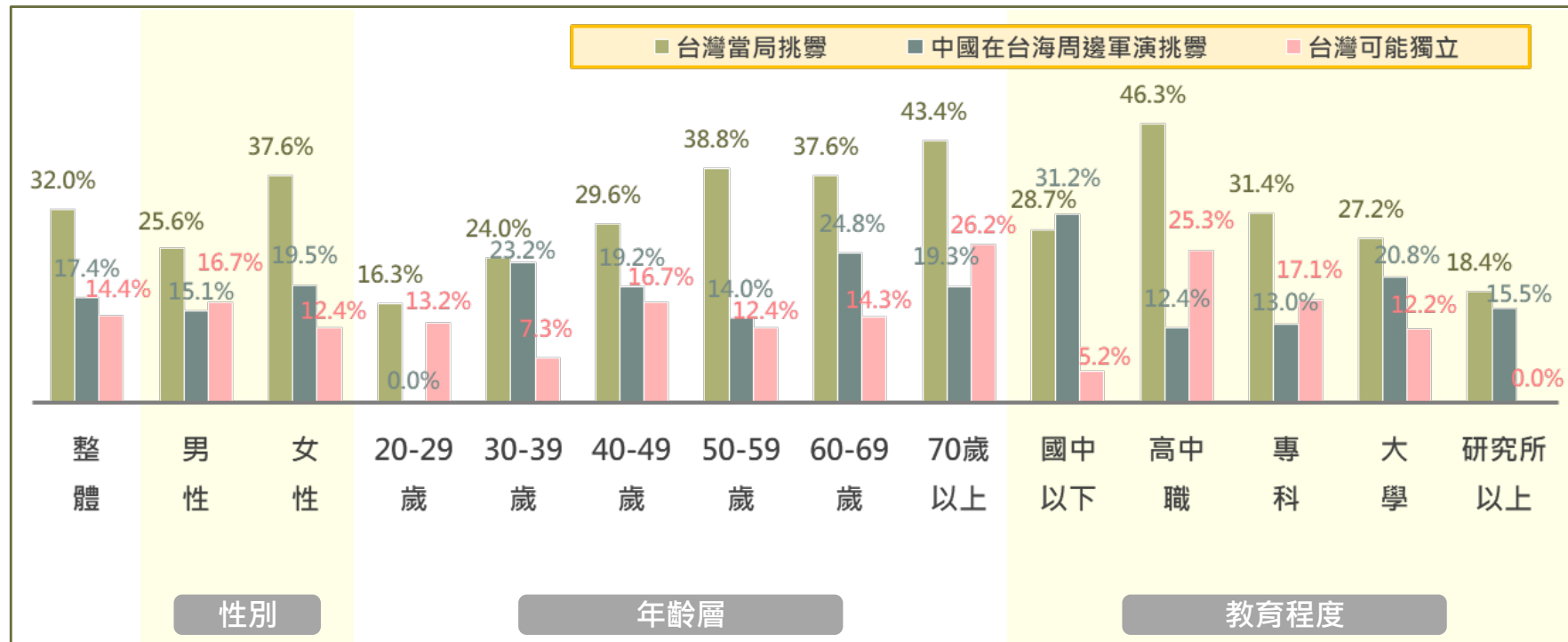


三年內可能戰爭的原因

基本資料交叉分析

■ 回答「台灣當局挑釁」比例，50歲以上較高於20-49歲族群

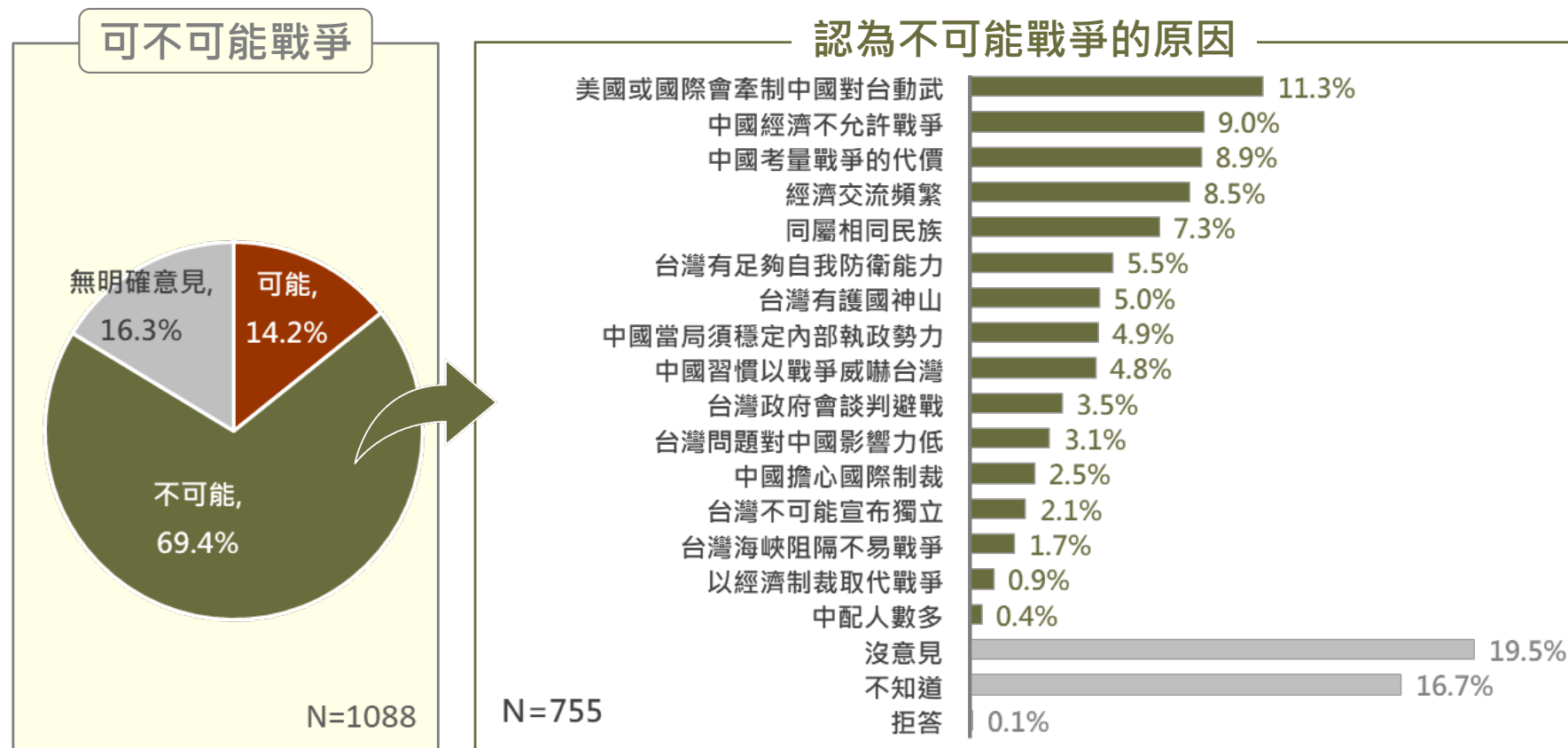
- 針對被提及比例較高之前三項原因，進一步分析。
- 回答台灣當局挑釁比例較高：女性；50歲以上；高中職學歷者。
回答中國在台海周邊軍演挑釁比例較高：30-39歲、60-69歲；國中以下、大學學歷者。
回答台灣可能獨立比例較高：70歲以上；高中職學歷者。



三年內不可能戰爭的原因

■ 民眾認為不可能戰爭的原因，以「受美國或國際牽制」比例最高

- 詢問認為不可能戰爭者：請問您為什麼會覺得台灣和中國不會發生戰爭？【不提示，複選】
- 回答因受美國或國際牽制、中國經濟不允許、中國考量代價而不可能戰爭比例較高。

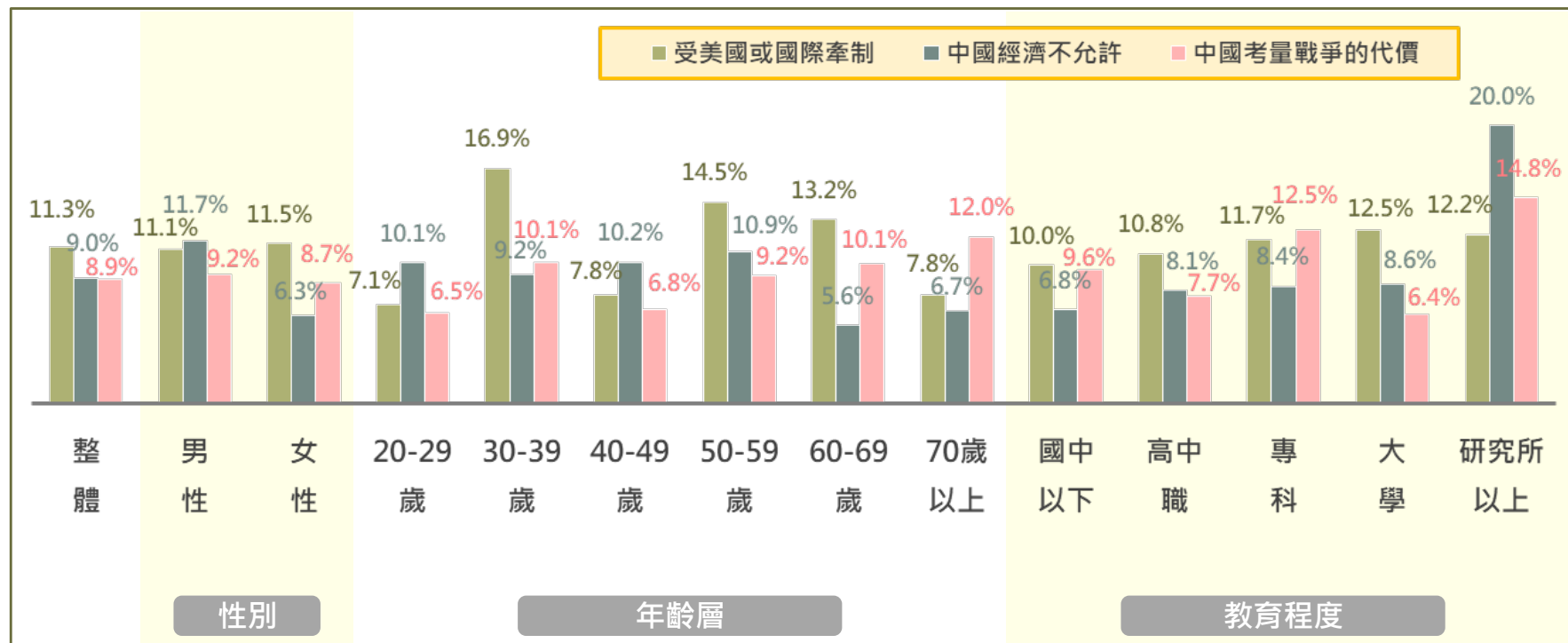


三年內不可能戰爭的原因

基本資料交叉分析

■ 研究所以上學歷者，回答「中國經濟現況不允許發動戰爭」的比例達二成

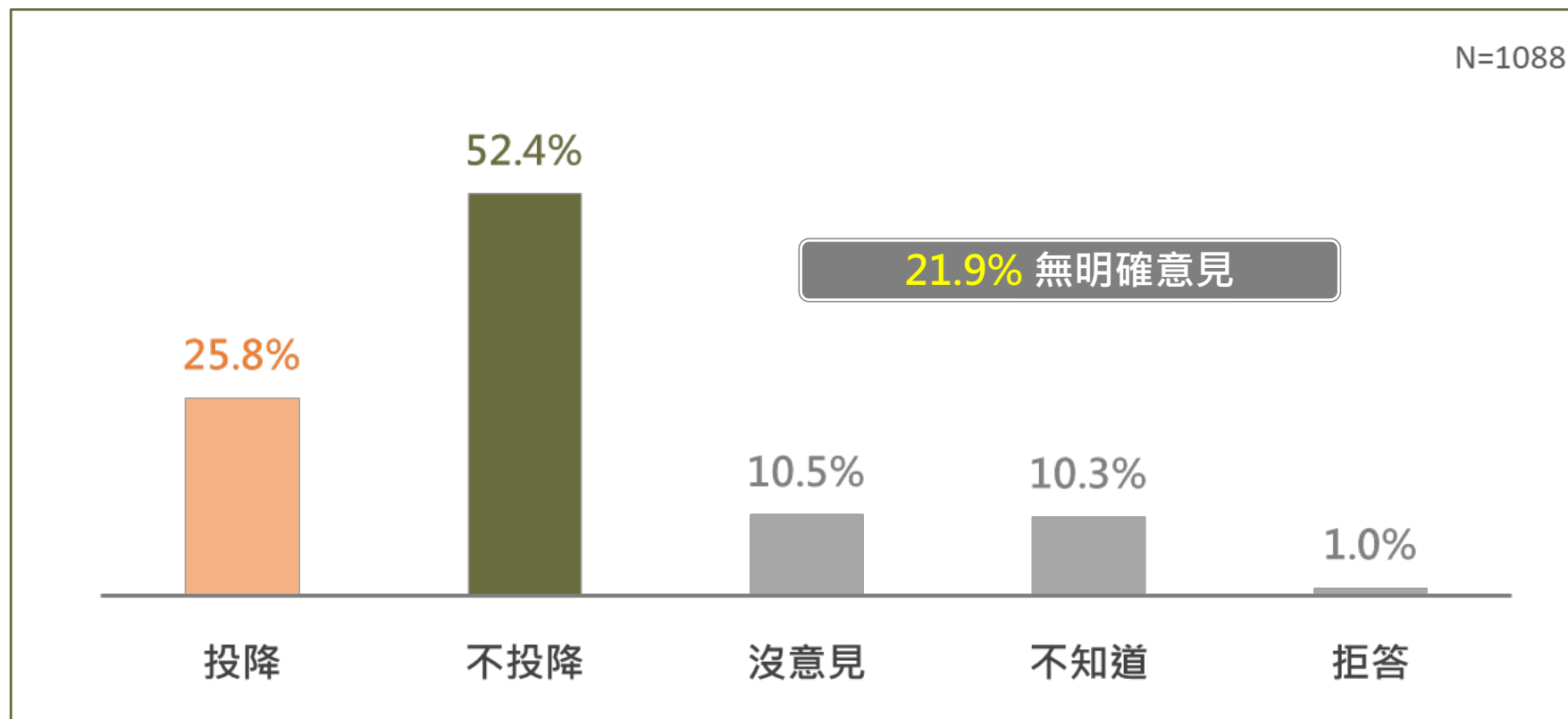
- 針對被提及比例較高之前三項原因，進一步分析。
- 回答受美國或國際牽制比例較高：30-39歲、50-59歲。
回答中國經濟不允許比例較高：研究所以上學歷者。
回答中國考量戰爭的代價比例較高：70歲以上；專科、研究所以上學歷者。



若戰爭投降/不投降

■ 逾半數民眾不願意投降，僅25.8%選擇投降

- 詢問：如果臺灣與中國發生戰爭，請問您會選擇投降還是不投降？
- 若發生戰爭，25.8%選擇投降、52.4%不投降，另合計21.9%未能對此表達明確意見。

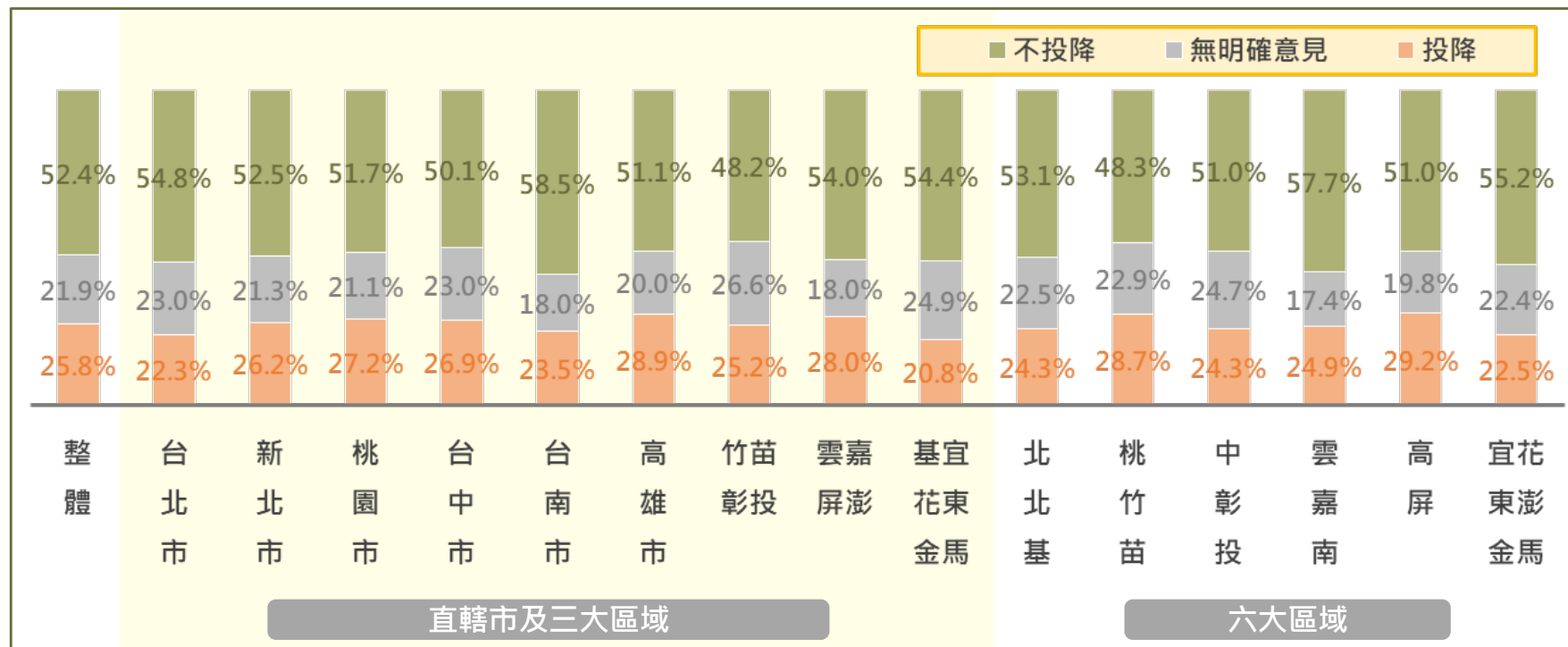


若戰爭投降/不投降

地區交叉分析

■ 整體而言，若發生戰爭，各地區投降/不投降比例差異不大

- 回答**選擇投降**比例較高：高雄市；高屏地區。
- 回答**選擇不投降**比例較高：台南市；雲嘉南地區。

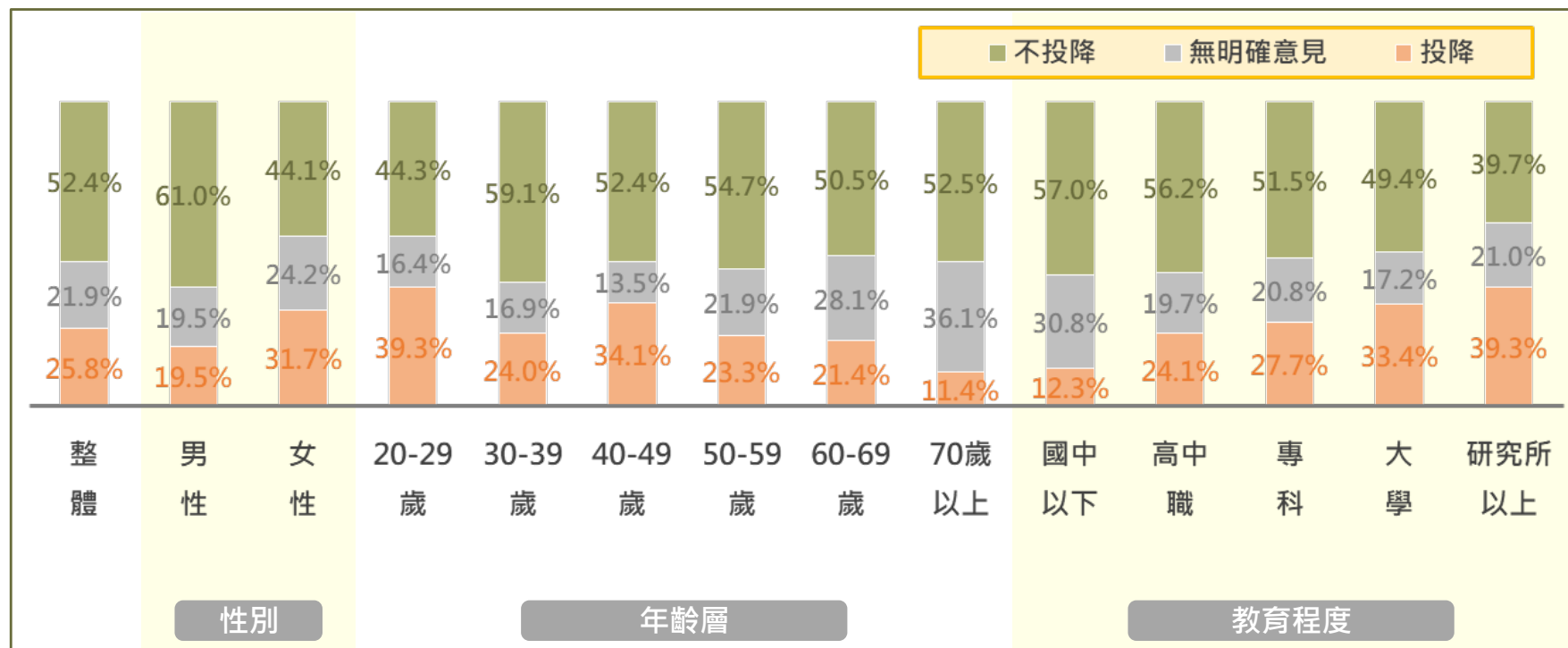


若戰爭投降/不投降

基本資料交叉分析

■ 調查發現，教育程度愈高，回答「投降」的比例愈高

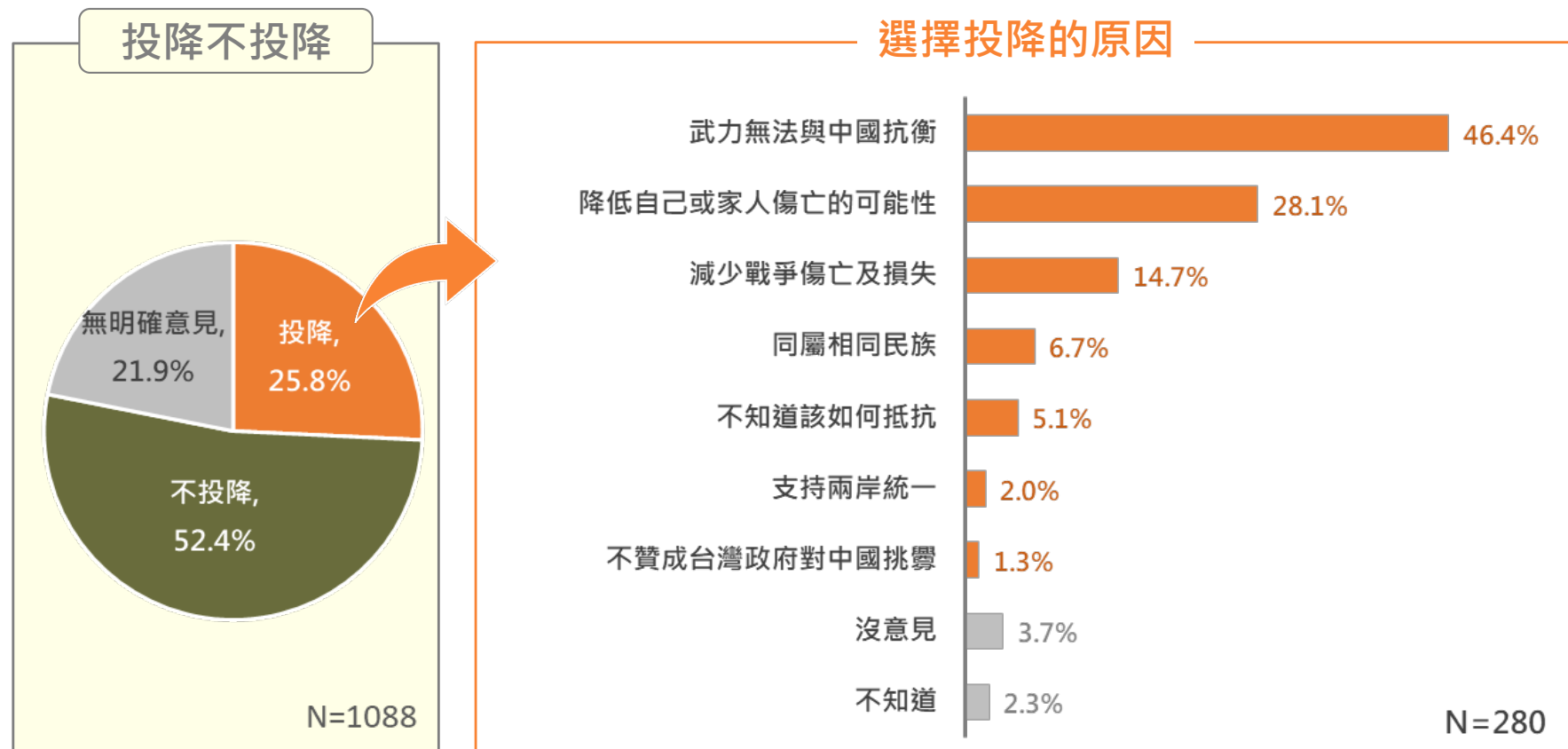
- 回答**選擇投降**比例較高：女性；20-29歲、40-49歲；大學以上學歷。
- 回答**選擇不投降**比例較高：男性；30-39歲；高中職以下學歷。
- 教育程度愈高，選擇投降的比例愈高、不投降的比例愈低。



若戰爭選擇投降原因

■ 打不過就投降！46.4%選擇投降的原因是認為「武力無法與中國抗衡」

- 詢問發生戰爭會選擇投降者：請問，您投降的原因是？【不提示，複選】
- 回答因**武力無法抗衡**、**降低自己或家人傷亡**、**減少戰爭傷亡損失**而選擇投降比例較高。

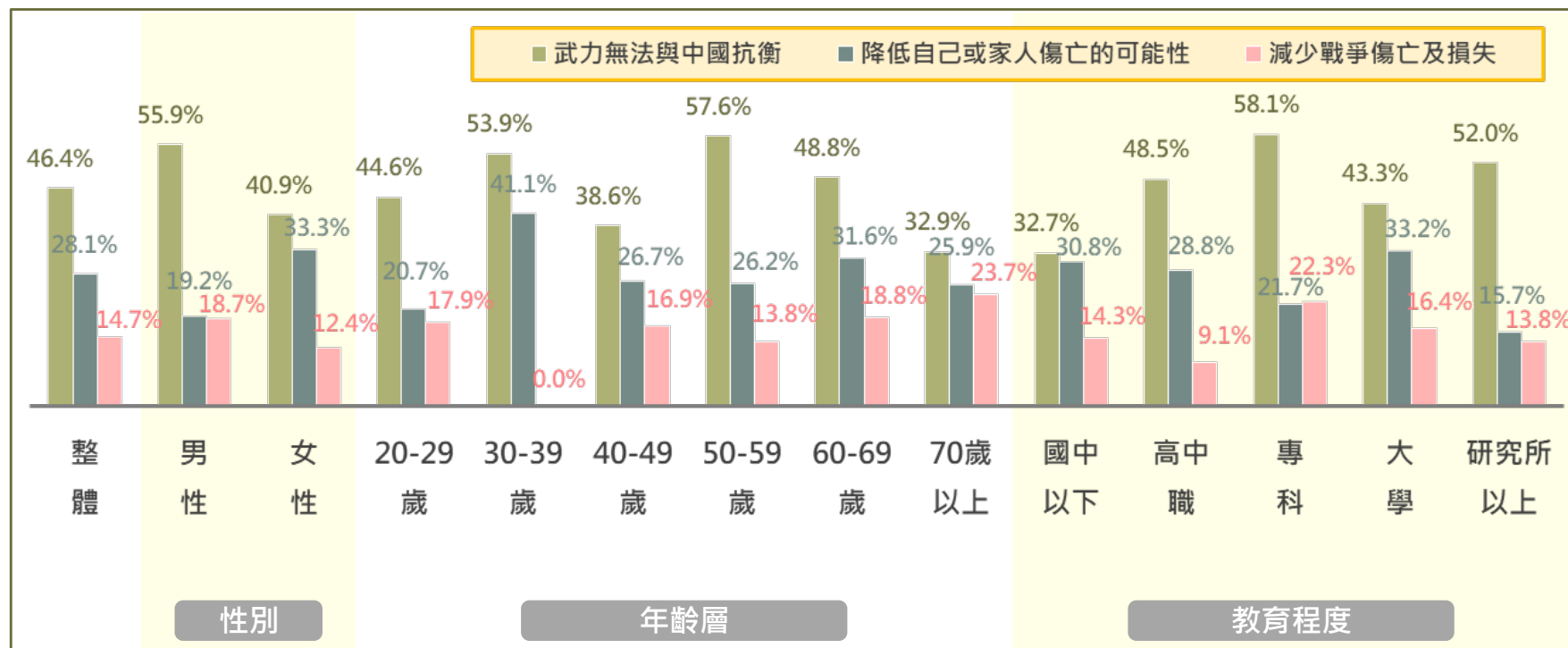


若戰爭選擇投降原因

基本資料交叉分析

■ 各族群均以回答「武力無法抗衡」的比例最高

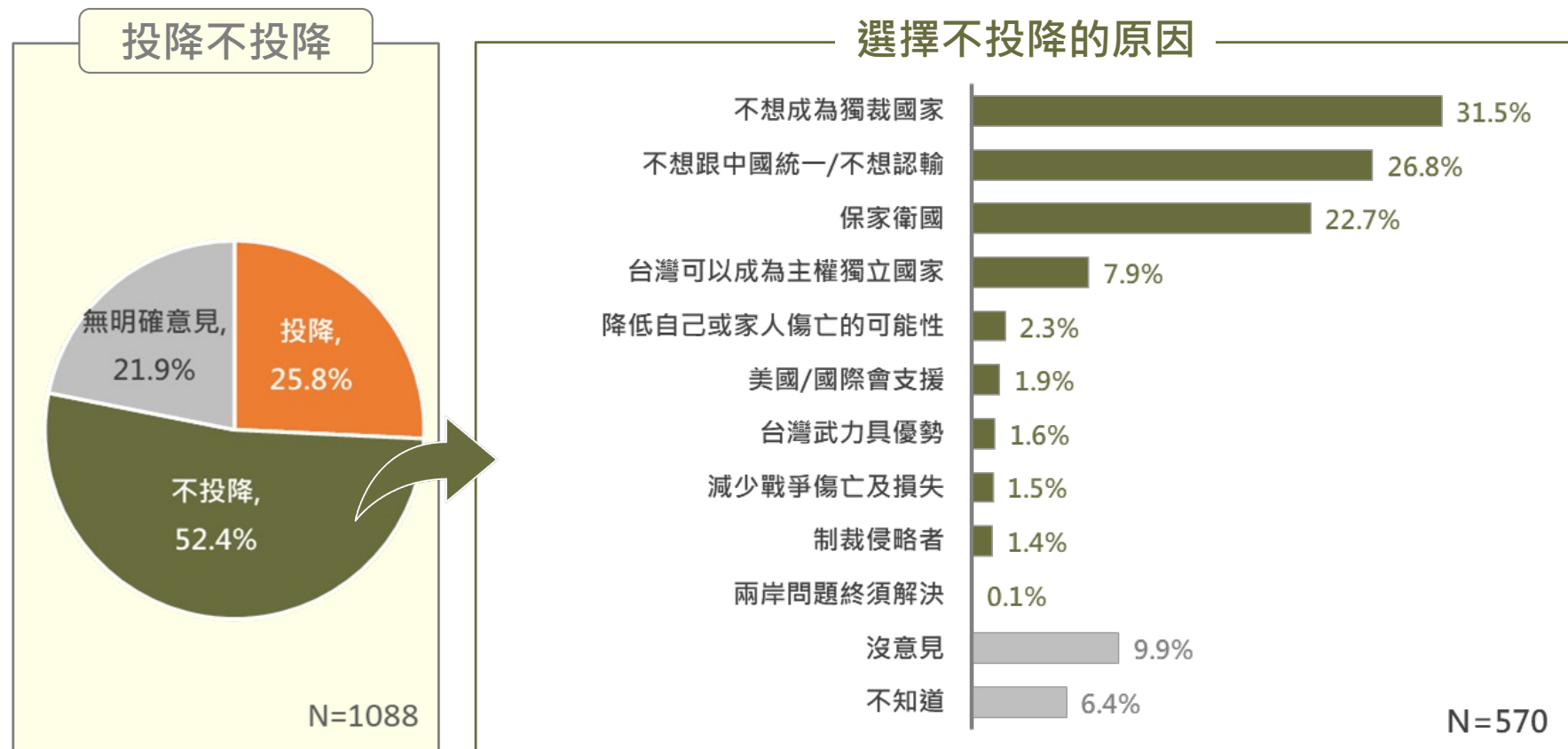
- 針對被提及比例較高之前三項原因，進一步分析。
- 回答武力無法抗衡比例較高：男性；30-39歲、50-59歲；專科、研究所以上學歷者。
- 回答降低自己或家人傷亡比例較高：女性；30-39歲、60-69歲；大學學歷者。
- 回答減少戰爭傷亡及損失比例較高：男性；20-29歲、60歲以上；專科學歷者。



若戰爭選擇不投降原因

■ 珍惜民主！31.5%不願意投降的原因是「不想成為獨裁國家」

- 詢問發生戰爭會選擇不投降者：請問，您不投降的原因是？【不提示，複選】
- 回答因不想成為獨裁國家、不想跟中國統一/不想認輸、保家衛國而不投降比例較高。

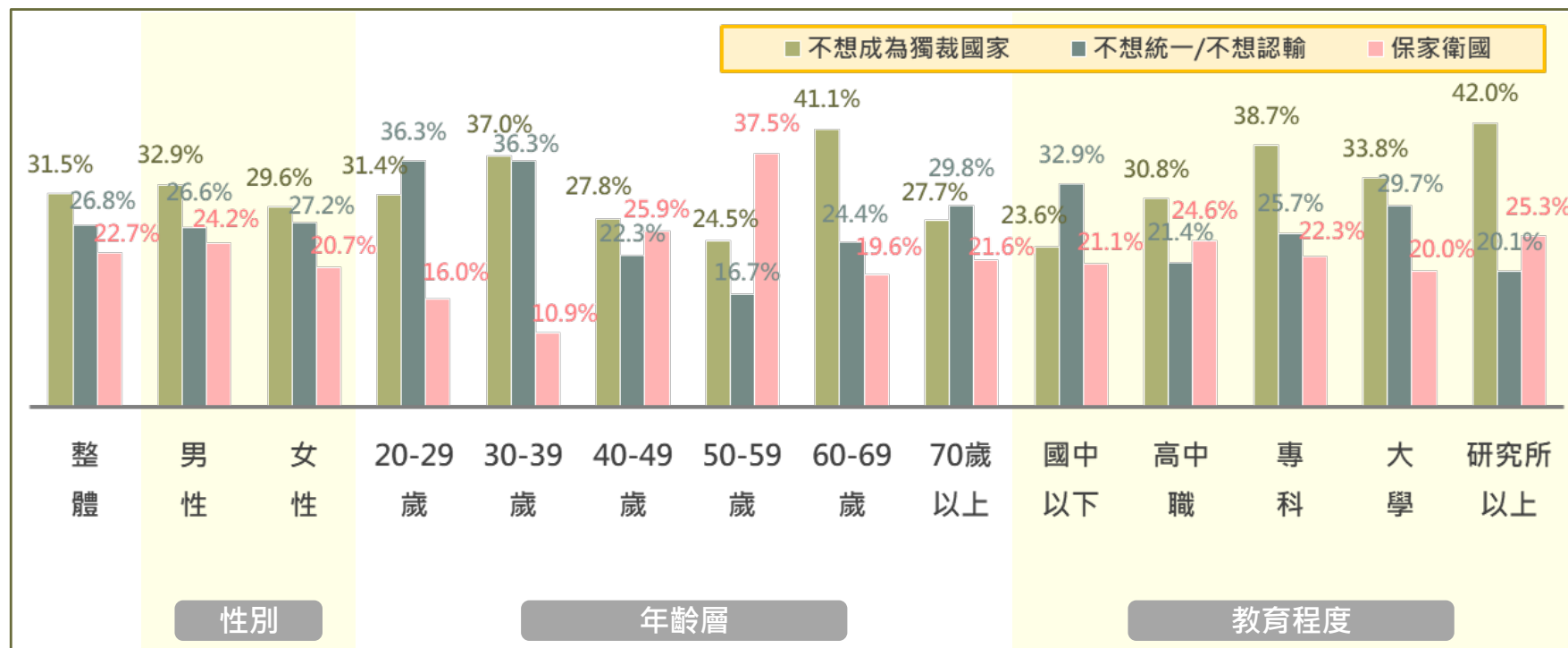


若戰爭選擇不投降原因

基本資料交叉分析

■ 不喜歡輸的感覺！36.3%年輕族群因「不想統一/不想認輸」而不願投降

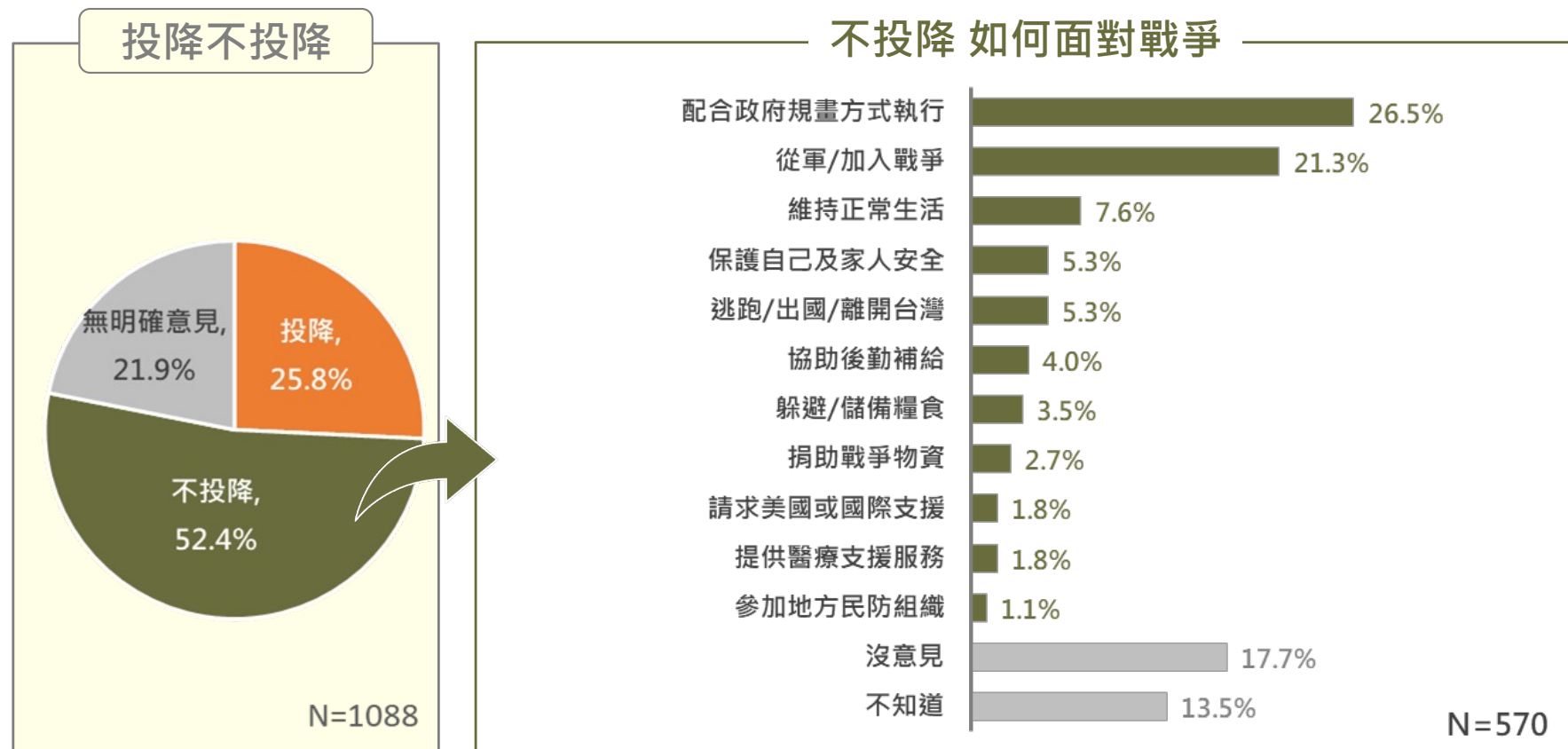
- 針對被提及比例較高之前三項原因，進一步分析。
- 回答不想成為獨裁國家比例較高：30-39歲、60-69歲；專科、研究所以上學歷者。
回答不想統一/不想認輸比例較高：39歲以下；國中以下學歷者。
回答保家衛國比例較高：40-59歲族群。



若戰爭不投降如何面對戰爭

■ 26.5%不投降者，傾向「配合政府規劃」來面對戰爭

- 詢問發生戰爭會選擇不投降者：請問您不投降的話，接下來您會不會採取什麼行動或訴求來面對戰爭？【不提示，複選】
- 回答配合政府規劃方式執行、從軍/加入戰爭、維持正常生活來面對戰爭的比例較高。

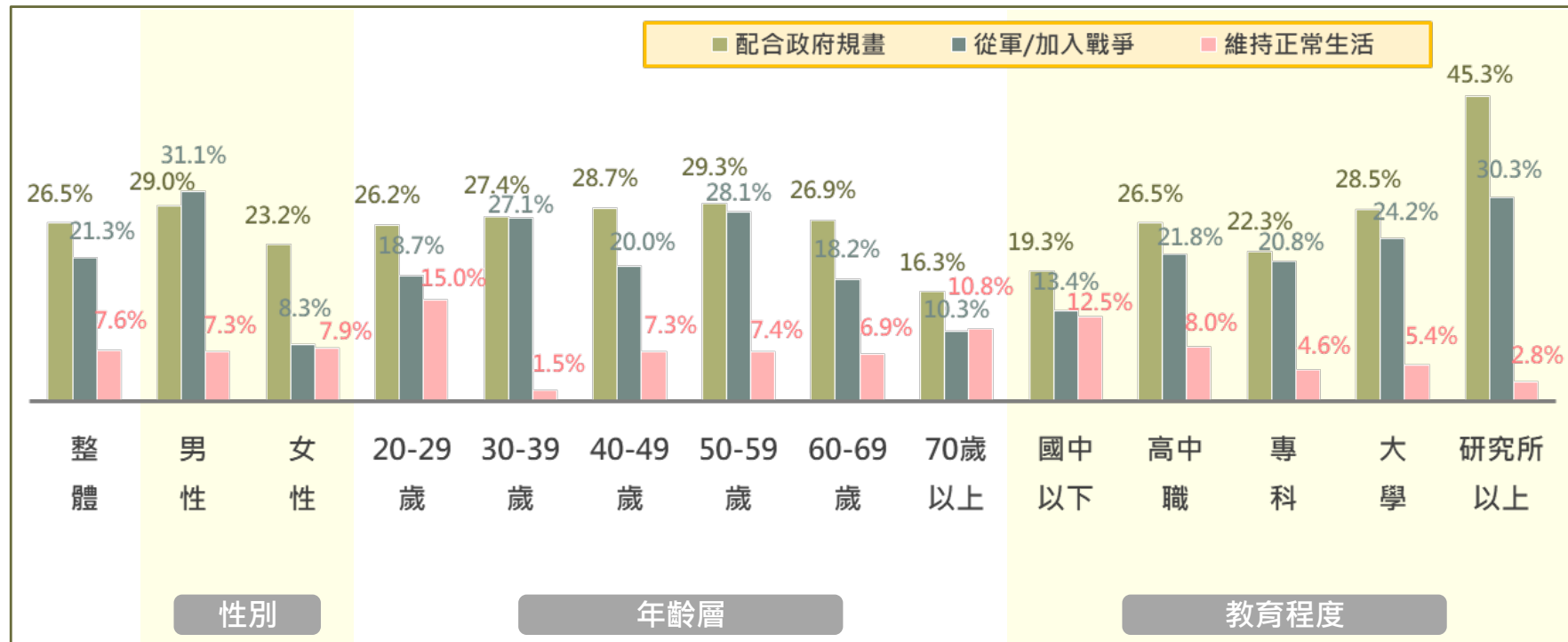


若戰爭不投降如何面對戰爭

基本資料交叉分析

■ 31.1%不投降的男性願加入戰爭，女性願上戰場比例僅8.3%

- 針對被提及比例較高之前三項原因，進一步分析。
- 回答配合政府規劃比例較高：研究所以上學歷者。
回答從軍/加入戰爭比例較高：男性；30-39歲、50-59歲；研究所以上學歷者。
回答維持正常生活比例較高：20-29歲、70歲以上；國中以下學歷者。



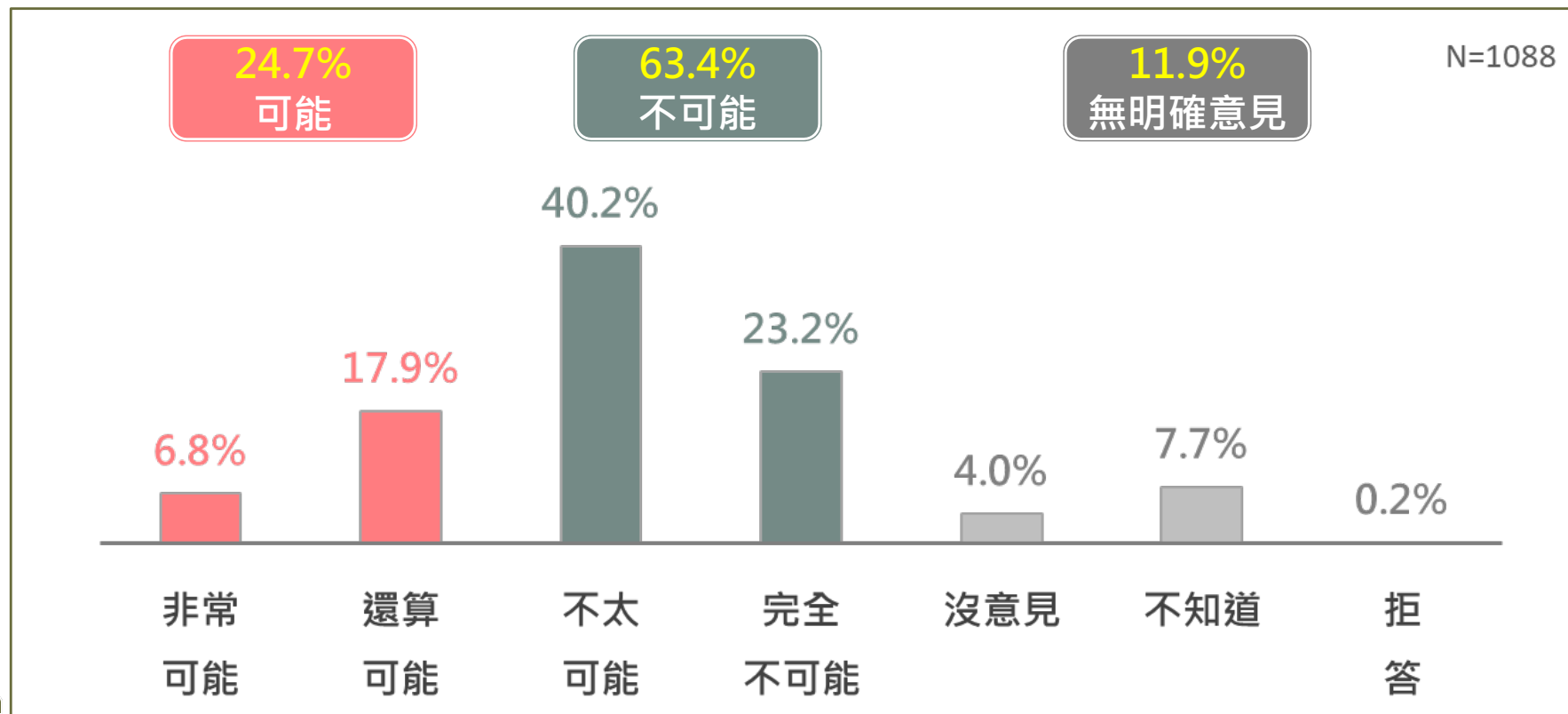
調查結果 國防相關議題



若戰爭可不可能避免平民傷亡

■ 六成三民眾認為，若戰爭，解放軍不可能在進攻過程中避免平民傷亡

- 詢問：請問如果台灣和中國爆發戰爭，您認為中國的解放軍可不可能會在進攻過程中避免平民傷亡？
- 合計**24.7%認為可能**(6.8%非常可能+17.9%還算可能)；合計**63.4%認為不可能**(40.2%不太可能+23.2%完全不可能)；另有**11.9%**未能對此表達明確意見。

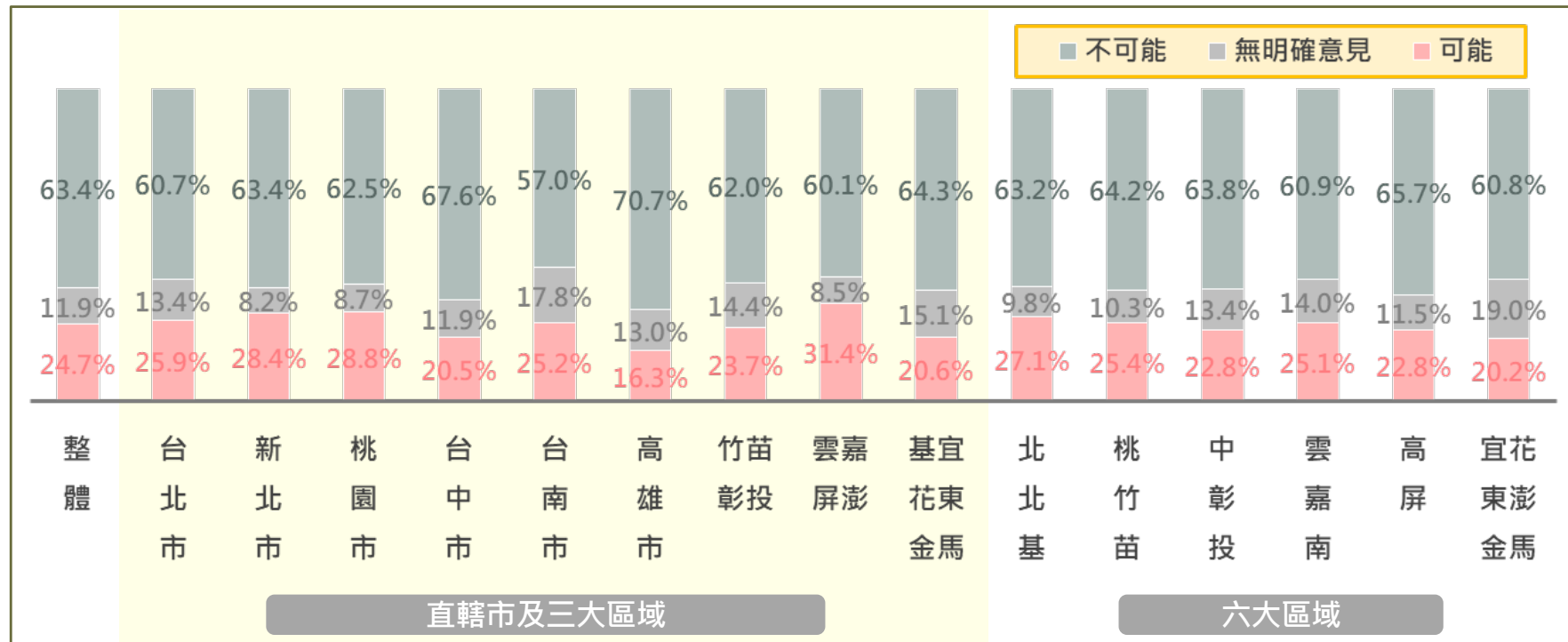


若戰爭可不可能避免平民傷亡

地區交叉分析

■ 各地區民眾皆認為解放軍「不可能避免」平民傷亡的比例較高

- 回答**可能避免**比例較高：新北市、桃園市、雲嘉屏澎地區。
- 回答**不可能避免**比例較高：台中市、高雄市。

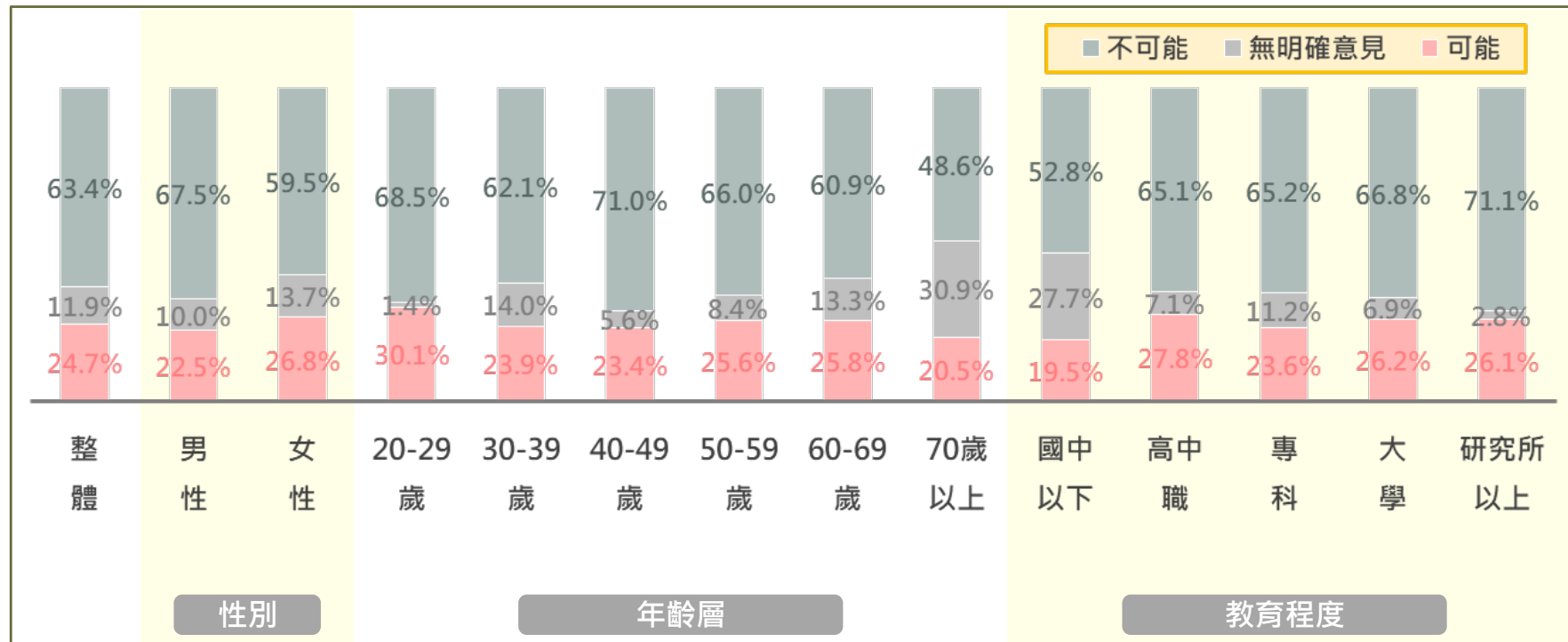


若戰爭可不可能避免平民傷亡

基本資料交叉分析

■ 教育程度愈高，認為「不可能避免」傷亡的比例愈高

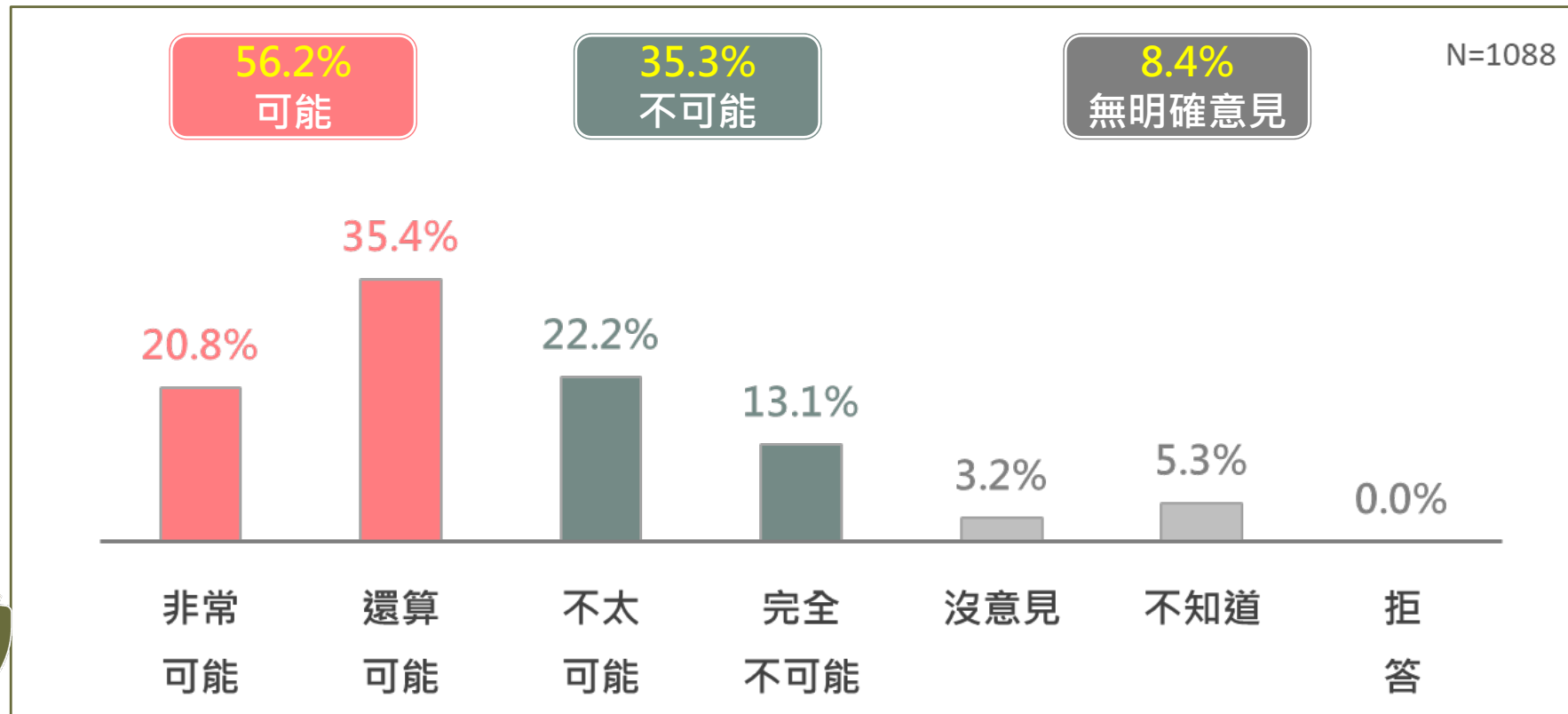
- 回答**可能避免**比例較高：20-29歲；高中職學歷者。[20-29歲表態率高，回答可能/不可能比例皆高]
- 回答**不可能避免**比例較高：男性；20-29歲、40-49歲；大學以上族群。
- 教育程度愈高，回答不可能避免傷亡的比例愈高。



若戰爭美國可不可能協助台灣

■ 若戰爭發生，56.2%認為美國可能協助台灣、35.3%認為不可能

- 詢問：請問如果中國對台灣發動戰爭，您認為美國可不可能協助台灣？
- 合計**56.2%認為可能**(20.8%非常可能+35.4%還算可能)；合計**35.3%認為不可能**(22.2%不太可能+13.1%完全不可能)；另有8.4%未能對此表達明確意見。

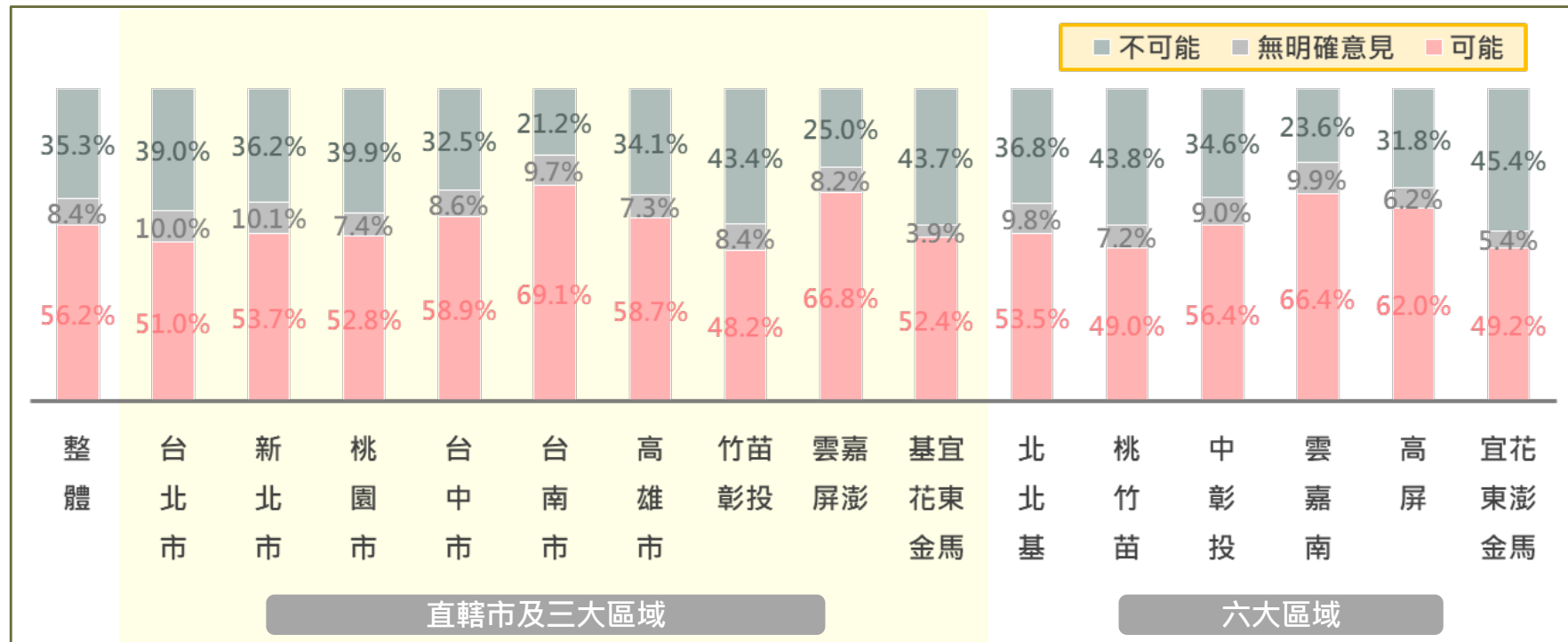


若戰爭美國可不可能協助台灣

地區交叉分析

■ 整體而言，濁水溪以南民眾認為美國「可能協助」的比例較高

- 回答**可能協助**比例較高：台南市、雲嘉屏澎；雲嘉南、高屏地區。
- 回答**不可能協助**比例較高：台北市、桃園市、竹苗彰投、基宜花東金馬；桃竹苗、宜花東澎金馬地區。

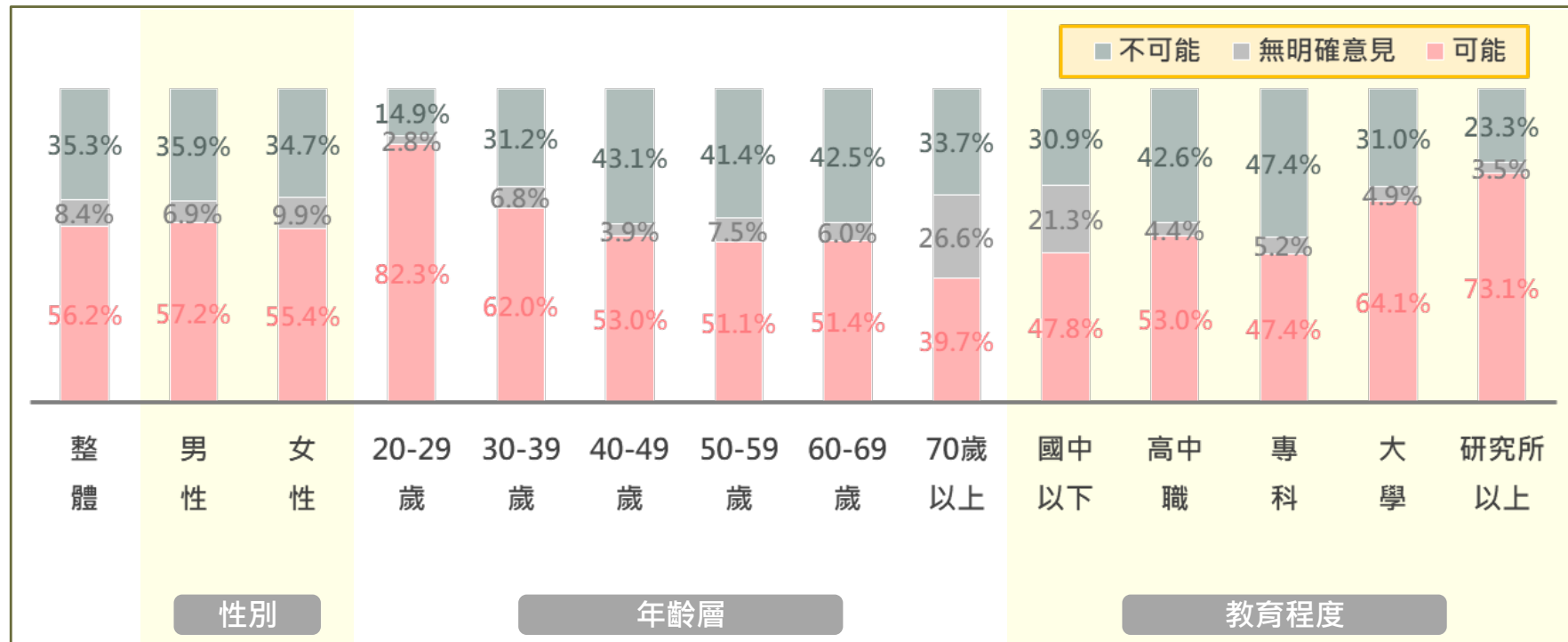


若戰爭美國可不可能協助台灣

基本資料交叉分析

■ 20-29歲族群，高達82.3%認為美國「可能協助」台灣

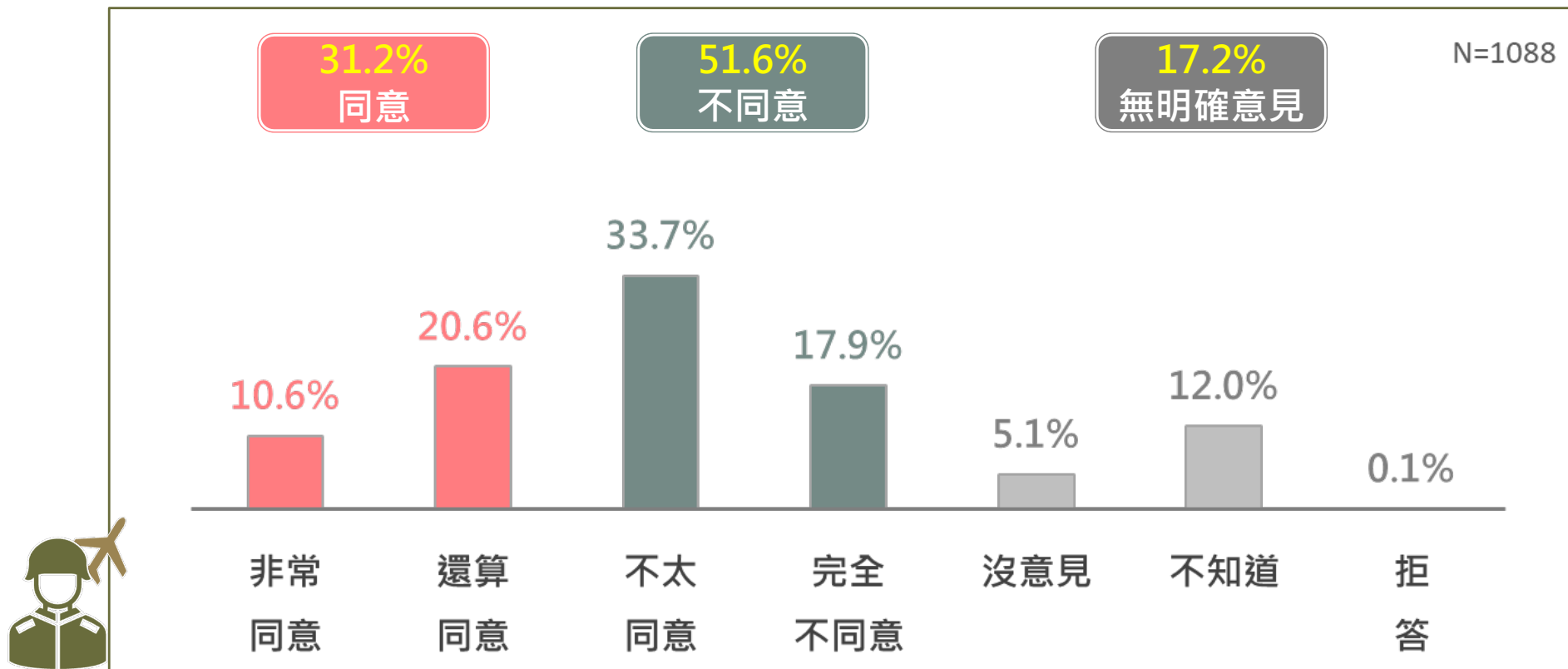
- 回答**可能協助**比例較高：20-39歲；大學以上學歷者。
- 回答**不可能協助**比例較高：40-69歲；高中職、專科學歷者。



解放軍軍力五年內超越美軍

■ 逾半數民眾不同意中國軍力在五年內可能超越美國

- 詢問：有人說中國解放軍的軍力在最近5年內有可能超越美軍，請問您同不同意這樣的看法？
- 合計**31.2%表達同意**(10.6%非常同意+20.6%還算同意)；合計**51.6%表達不同意**(33.7%不太同意+17.9%完全不同意)；另有17.2%未能對此表達明確意見。

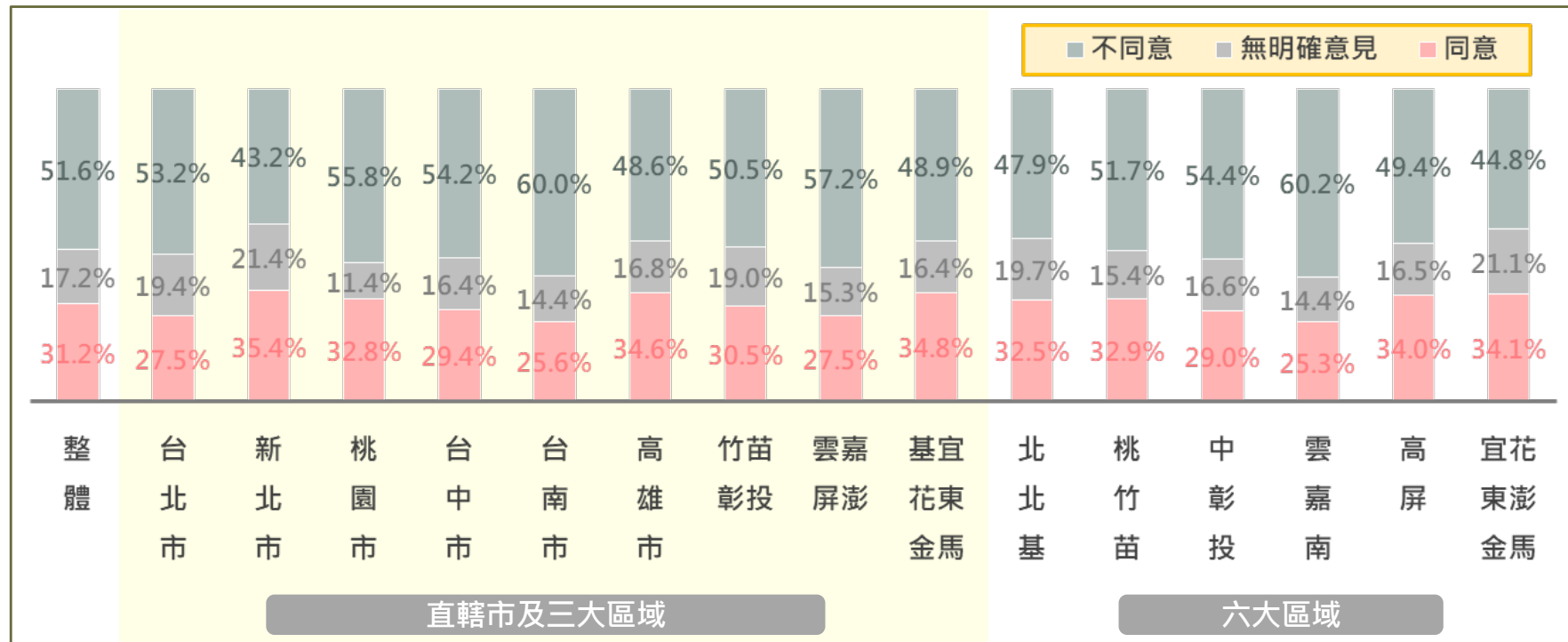


解放軍軍力五年內超越美軍

地區交叉分析

■ 六成台南市民「不同意」解放軍軍力將在五年內超越美軍

- 回答**同意**比例較高：新北市、高雄市、基宜花東金馬。
- 回答**不同意**比例較高：桃園市、台南市、雲嘉屏澎；雲嘉南地區。

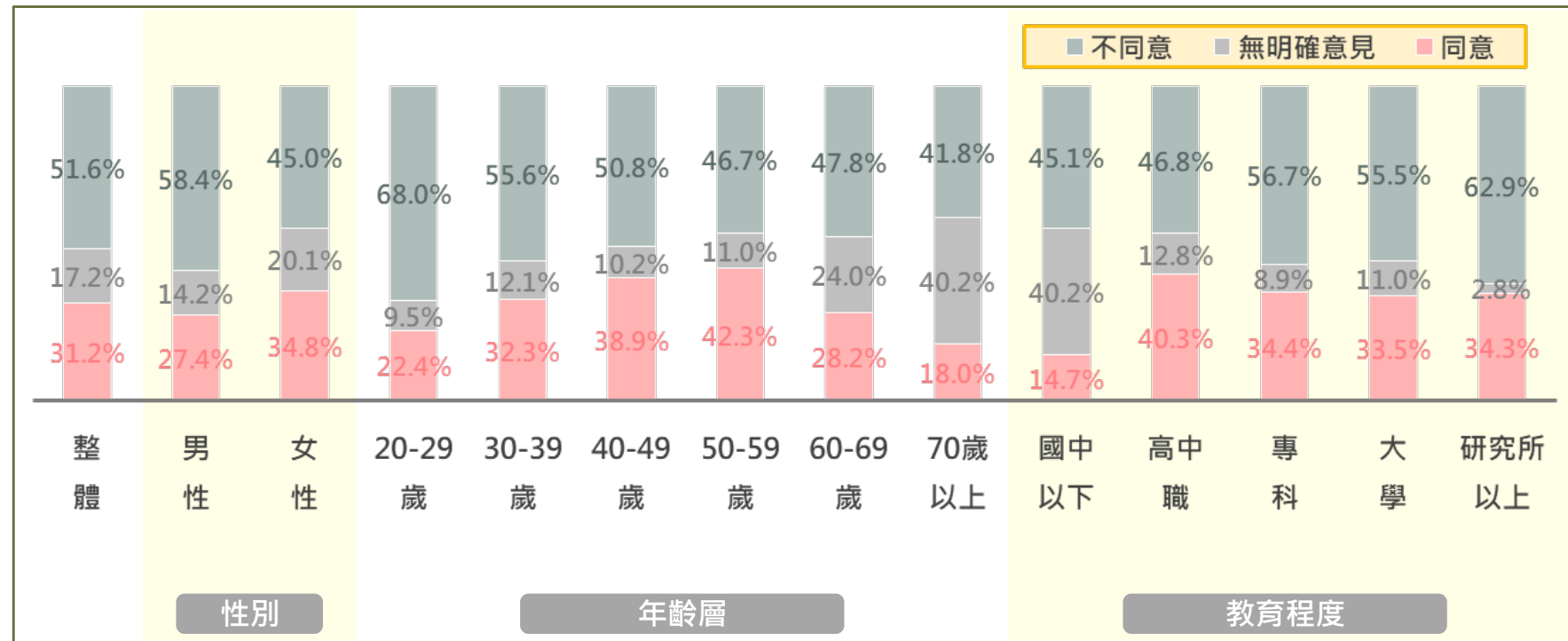


解放軍軍力五年內超越美軍

基本資料交叉分析

■ 20-29歲、研究所以以上學歷者，超過六成「不同意」中國軍力將超越美國

- 回答**同意**比例較高：女性；40-59歲；高中職、專科學歷。
- 回答**不同意**比例較高：男性；20-39歲；專科以上學歷。



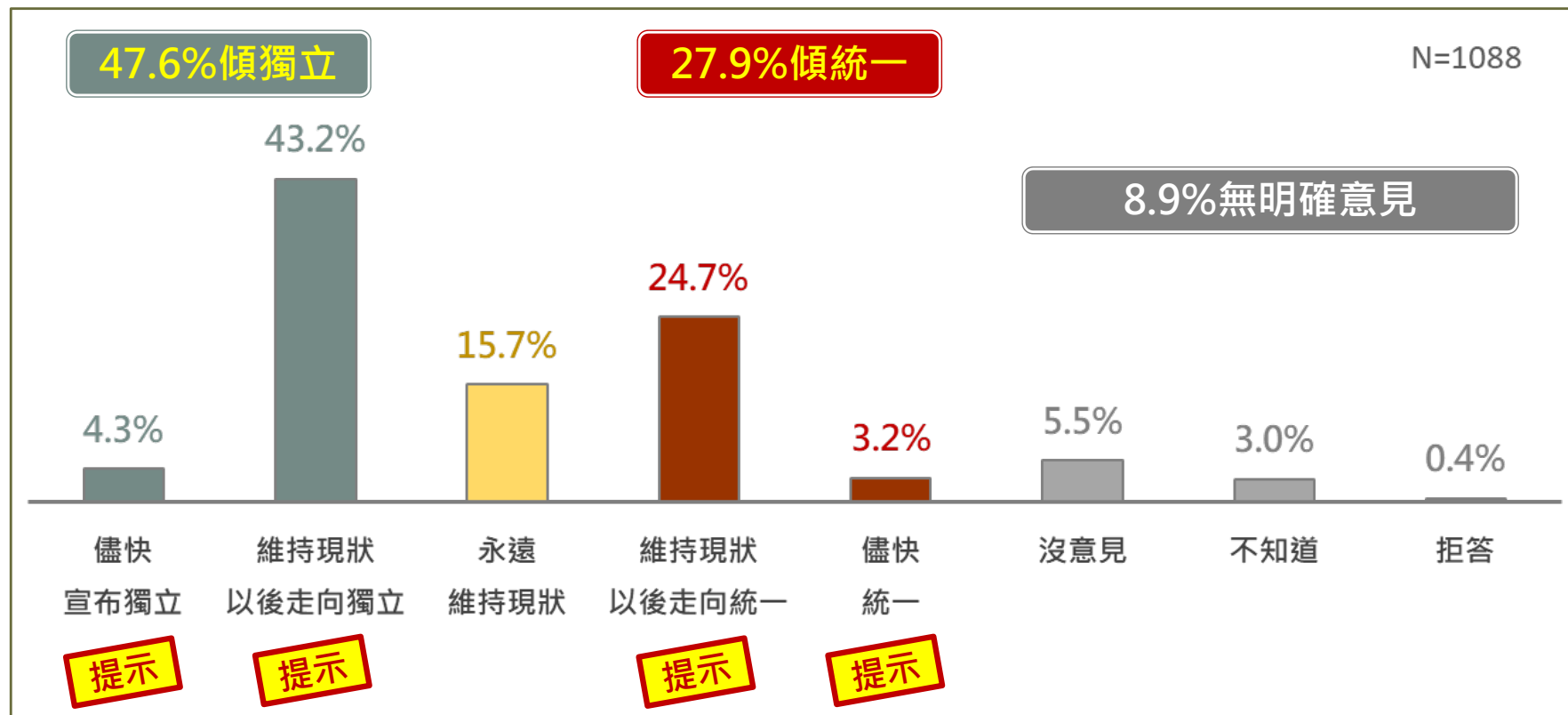
調查結果 台灣與中國關係



台灣中國關係看法

■ 合計47.6%民眾傾向獨立，比例高於傾向統一(27.9%)

- 詢問：關於臺灣和中國的關係，有下面幾種不同的看法【提示01~04】，請問您比偏向哪一種？
- 合計47.6%民眾看法傾向獨立、27.9%傾向統一，特別的是，在不主動提示選項情況下，有15.7%堅持回答「永遠維持現狀」。

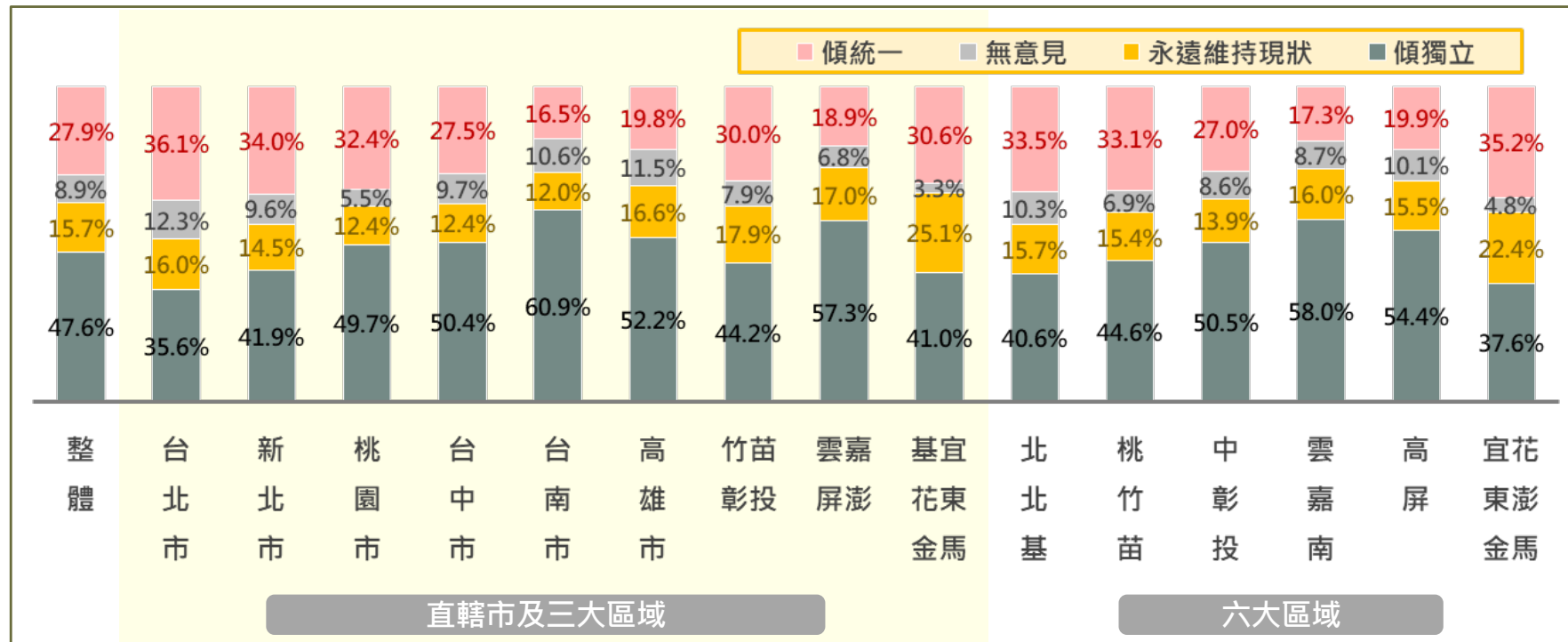


台灣中國關係看法

地區交叉分析

■ 整體而言，北部縣市傾向統一比例高於整體、南部傾向獨立比例高於整體

- 傾向統一比例較高：台北市、新北市、桃園市；北北基、桃竹苗、宜花東澎金馬地區。
- 永遠維持現狀比例較高：基宜花東金馬；宜花東澎金馬地區。
- 傾向獨立比例較高：台南市、高雄市、雲嘉屏澎；雲嘉南、高屏地區。

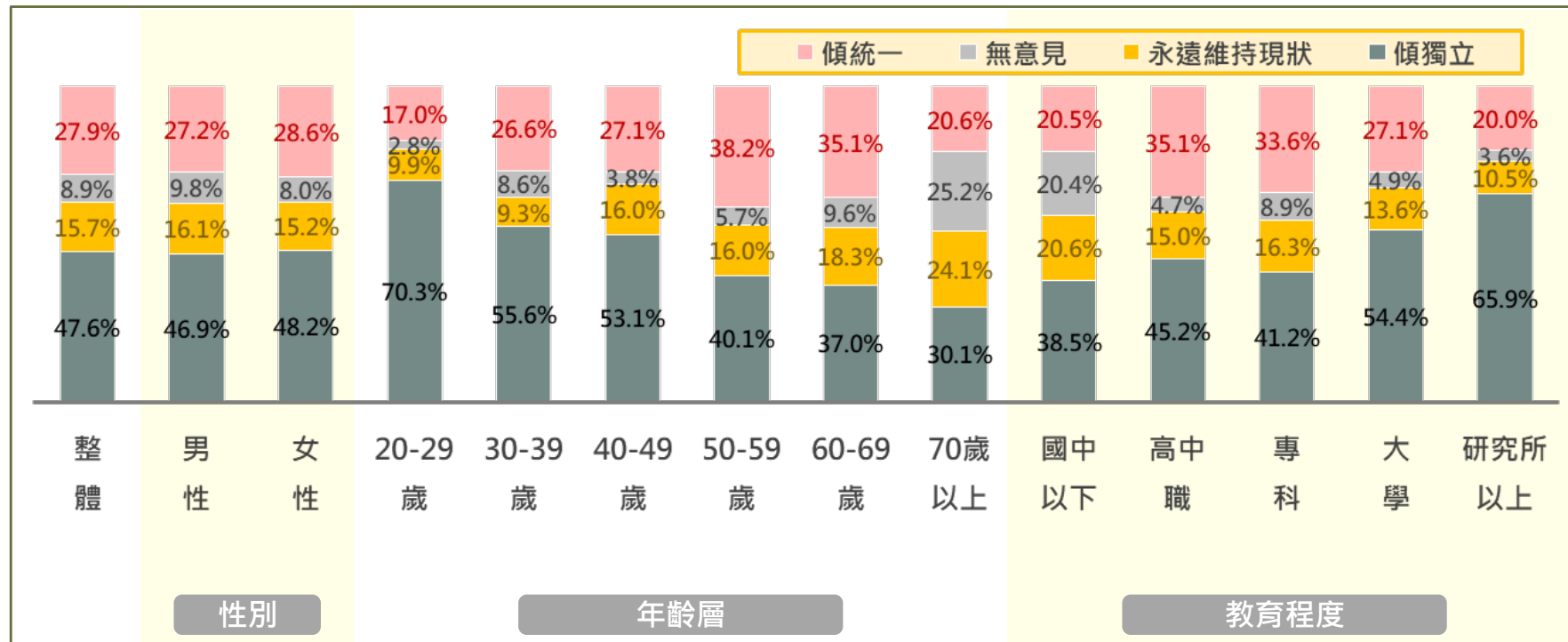


台灣中國關係看法

基本資料交叉分析

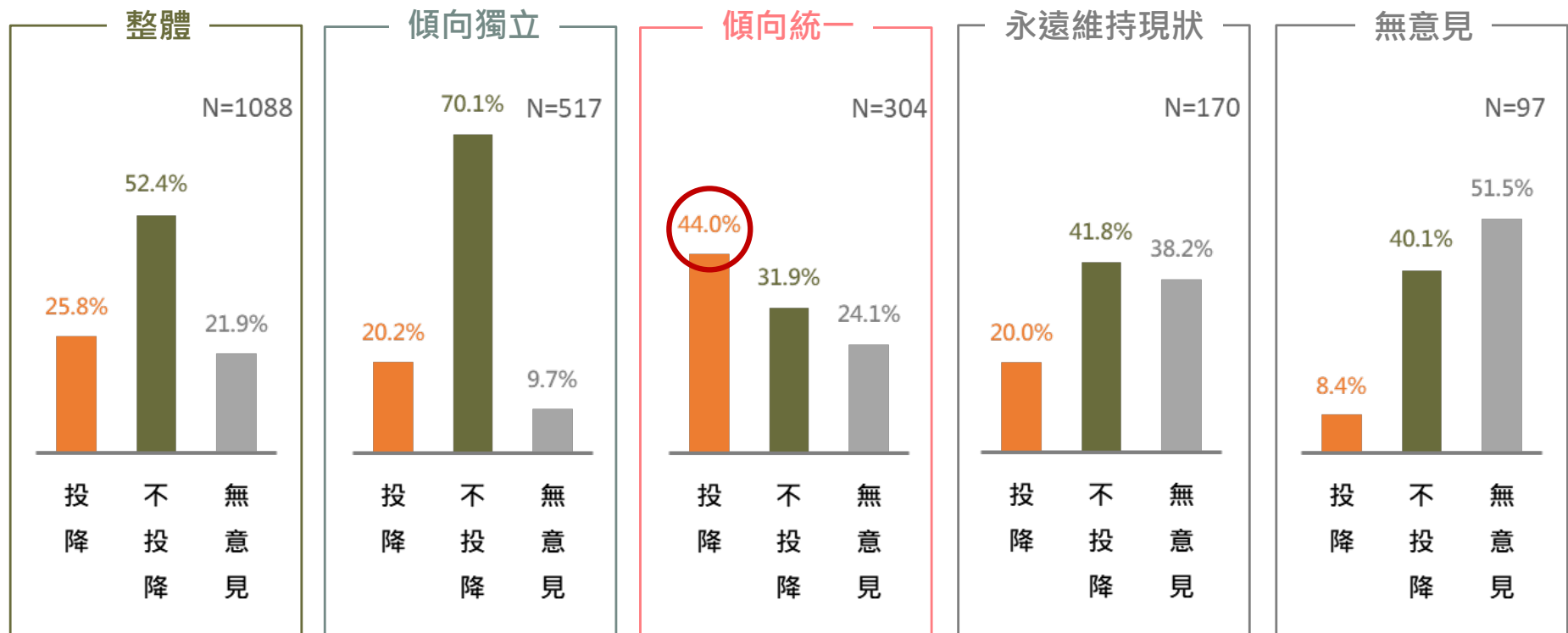
■ 年齡層愈輕，「傾向獨立」比例愈高

- **傾向統一**比例較高：50-69歲；高中職及專科學歷。
- **永遠維持現狀**比例較高：70歲以上；國中以下學歷。
- **傾向獨立**比例較高：20-49歲；大學以上學歷。
- 年齡層愈輕，**傾向獨立**的比例愈高，20-29歲族群傾向獨立比例達70.3%。



■ 若爆發戰爭，傾向「統一」族群當中，有44.0%會選擇投降

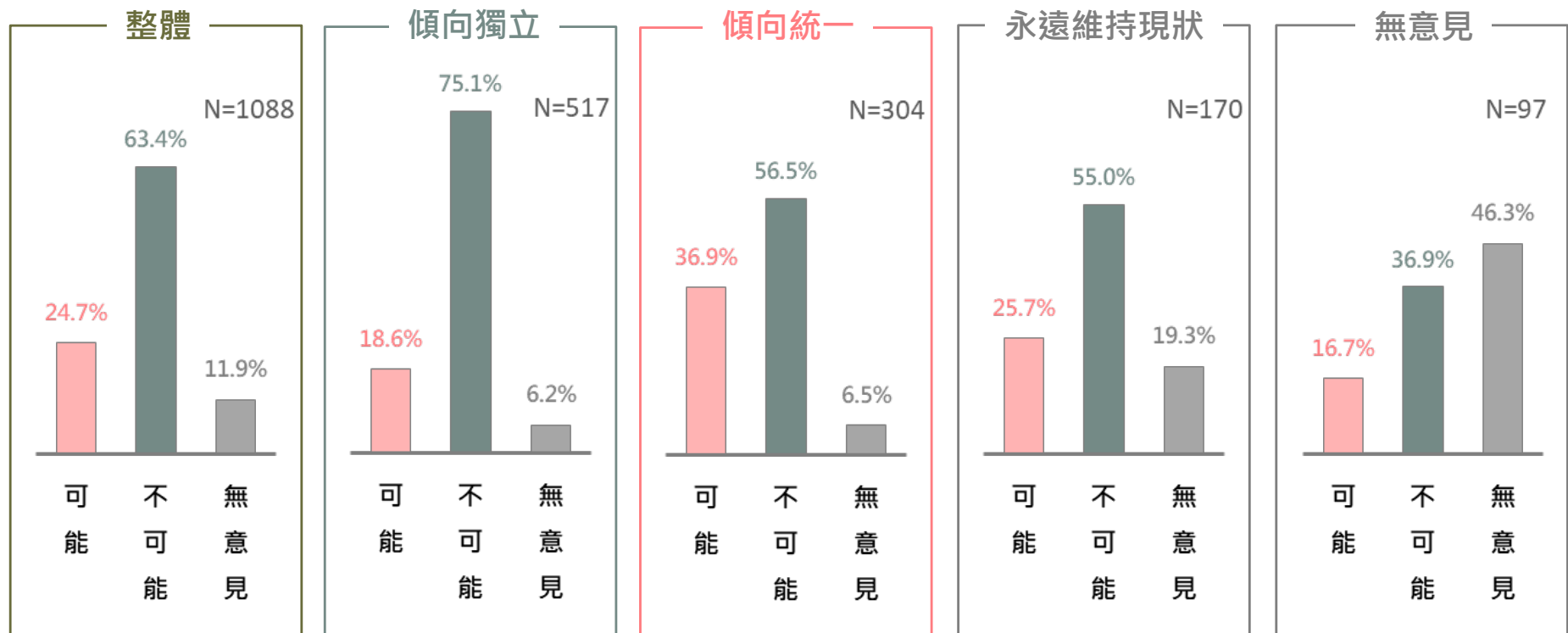
- 傾向獨立族群，20.2%選擇投降、70.1%選擇不投降
- 傾向統一族群，**44.0%選擇投降**、31.9%選擇不投降
- 永遠維持現狀族群，20.0%選擇投降、41.8%選擇不投降



題目、如果臺灣與中國發生戰爭，請問您會選擇投降還是不投降？

■ 無論統獨意識為何，民眾認為戰爭下「不可能」避免平民傷亡比例皆較高

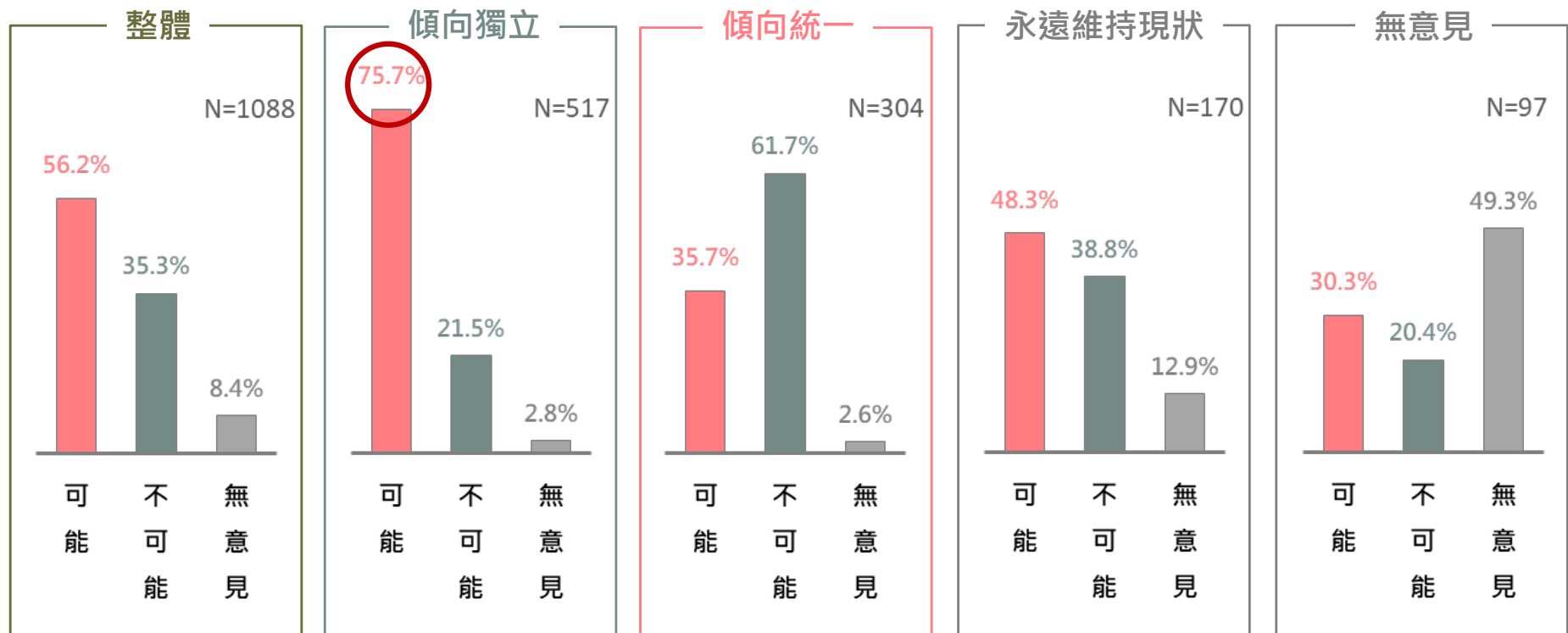
- 傾向獨立族群，18.6%回答可能、75.1%回答不可能
- 傾向統一族群，36.9%回答可能、56.5%回答不可能
- 永遠維持現狀族群，25.7%回答可能、55.0%回答不可能



題目、請問，如果台灣和中國爆發戰爭，您認為中國的解放軍可不可能會在進攻過程中避免平民傷亡？

■ 傾向獨立者，75.7%相信一旦爆發戰爭，美國會協助台灣

- 傾向獨立族群，75.7%回答可能、21.5%回答不可能
- 傾向統一族群，35.7%回答可能、61.7%回答不可能
- 永遠維持現狀族群，48.3%回答可能、38.8%回答不可能



題目、請問，如果中國對台灣發動戰爭，您認為美國可不可能協助台灣？

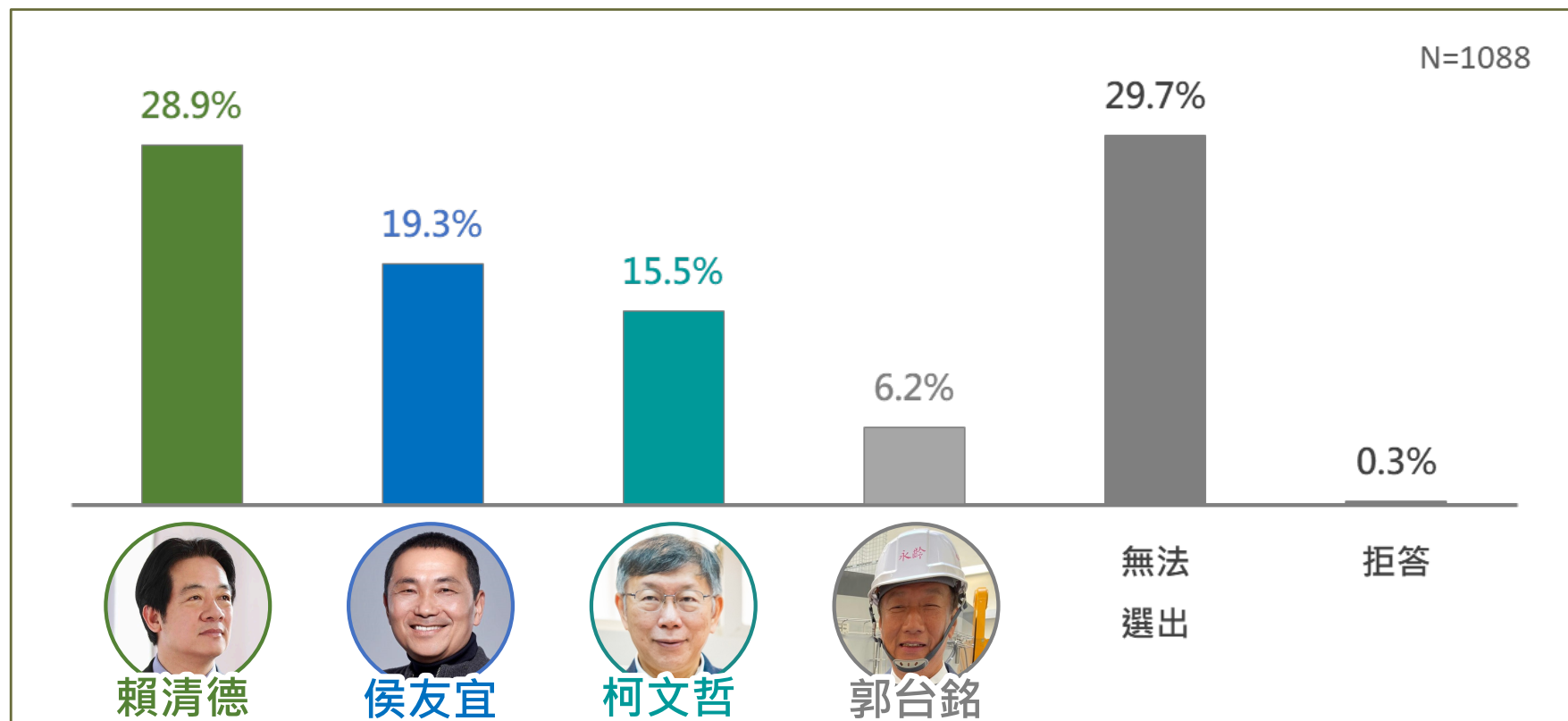
調查結果 誰最能勝任戰時總統



最能勝任戰時總統

■ 勝任戰時總統：賴清德28.9%、侯友宜19.3%、柯文哲15.5、郭台銘6.2%

- 詢問：請問您認為，如果中國對台灣發動戰爭，檯面上的候選人，誰最能勝任戰時總統，保護台灣？
- 認為賴清德最能勝任戰時總統比例最高，達28.9%，其次是侯友宜、柯文哲、郭台銘。

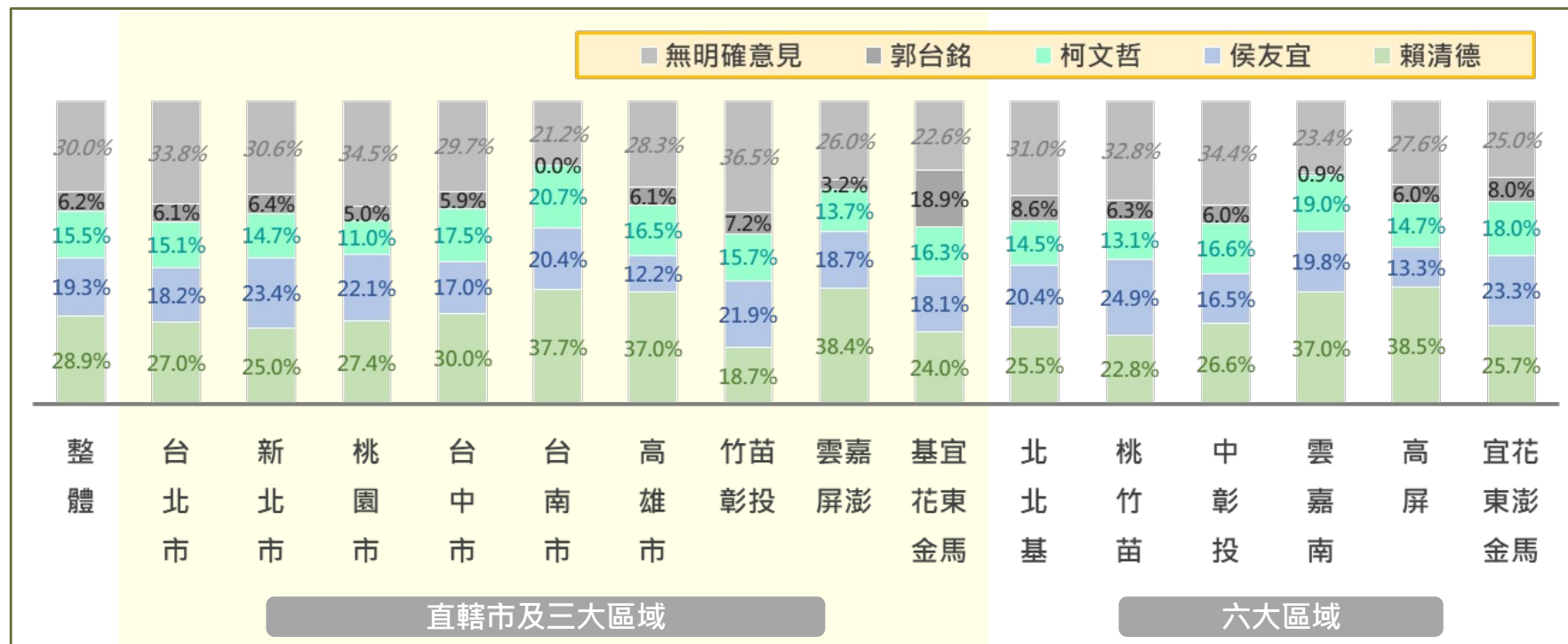


最能勝任戰時總統

地區交叉分析

■ 濁水溪以南，回答「賴清德」最能勝任戰時總統的比例較高於整體

- 回答賴清德比例較高：台南市、高雄市、雲嘉屏澎；雲嘉南、高屏地區。
- 回答侯友宜比例較高：新北市；桃竹苗、宜花東澎金馬地區。
- 回答柯文哲比例較高：台南市；雲嘉南地區。
- 回答郭台銘比例較高：基宜花東金馬。

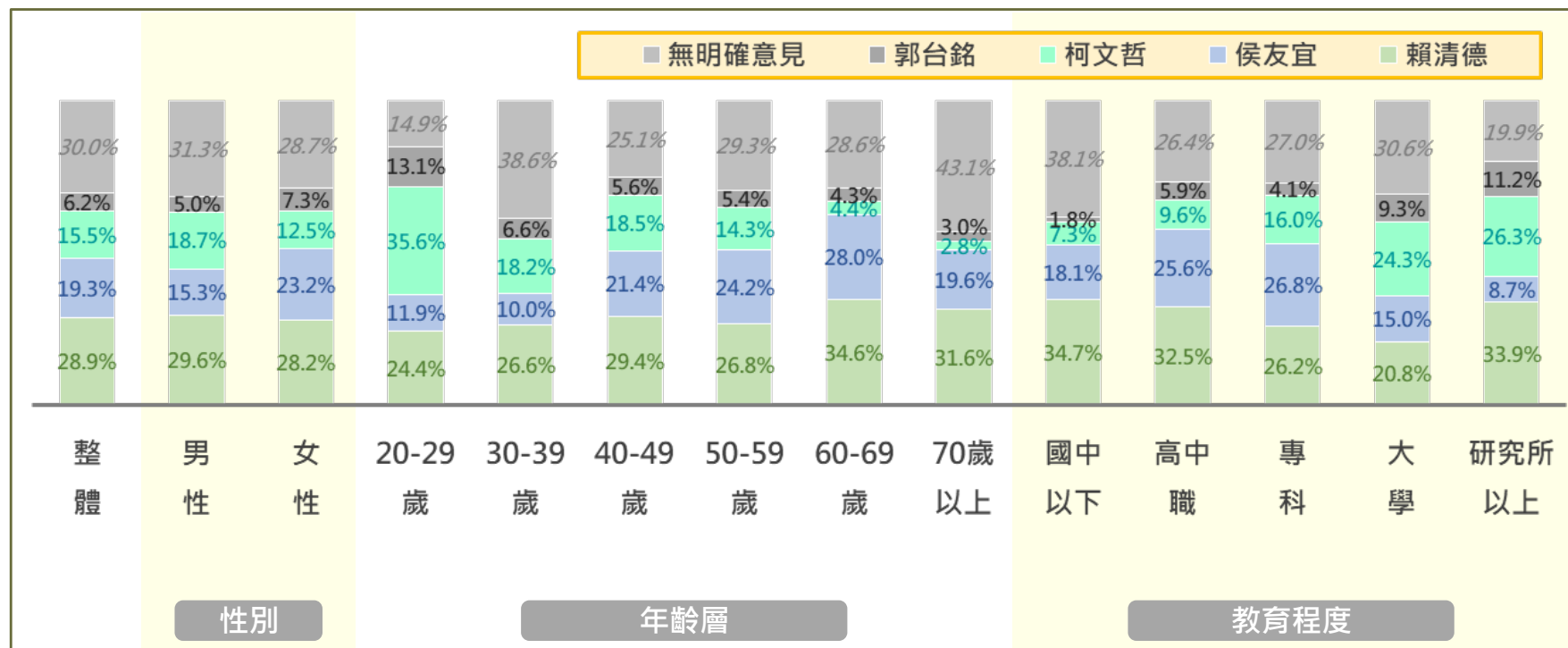


最能勝任戰時總統

基本資料交叉分析

■ 愈是年輕，愈認為柯文哲最能勝任戰時總統、保護台灣

- 回答賴清德比例較高：60-69歲；高中職以下、研究所學歷者。
- 回答侯友宜比例較高：女性；50-69歲；高中職、專科學歷者。
- 回答柯文哲比例較高：男性；20-29歲；大學以上學歷者。
- 回答郭台銘比例較高：20-29歲；大學以上學歷者。
- 年齡層愈輕、教育程度愈高者，回答「柯文哲」的比例愈高。

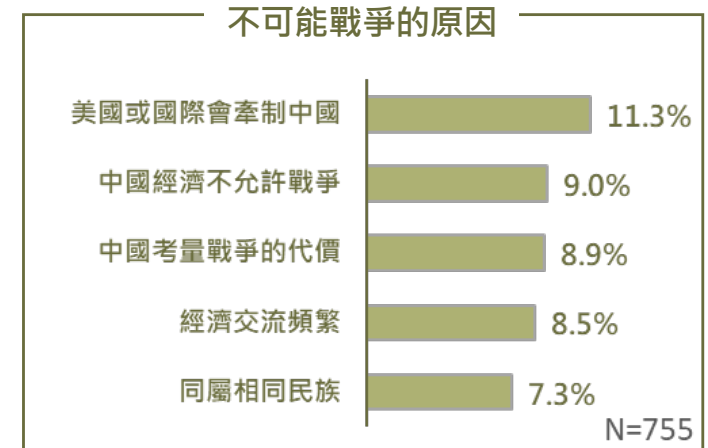
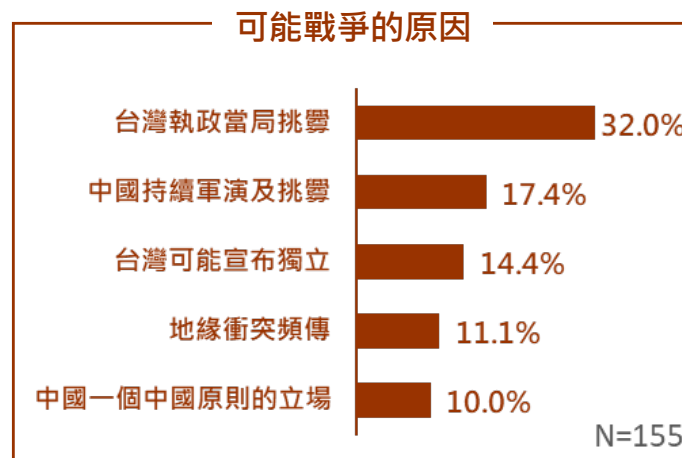
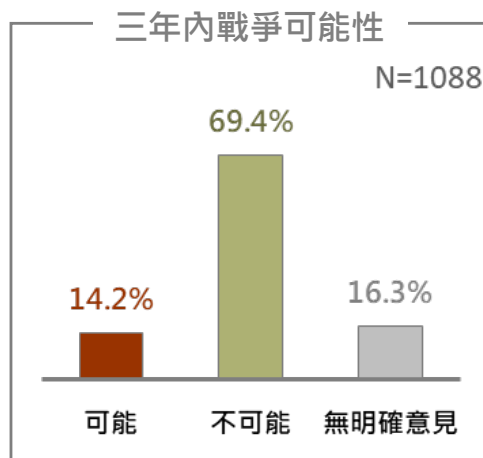


綜合發現



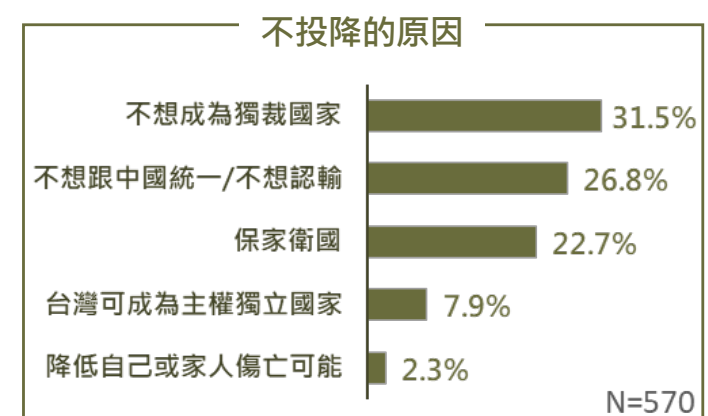
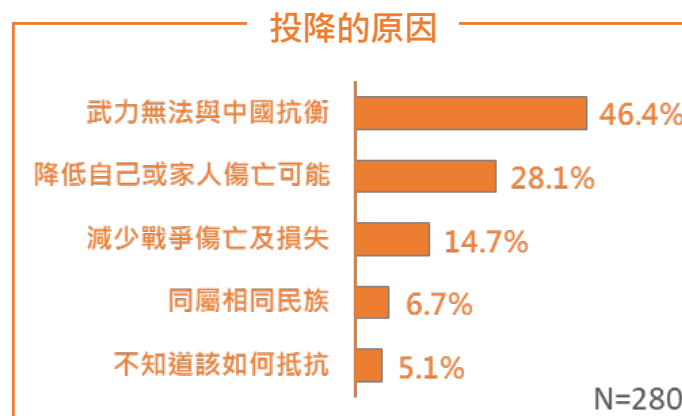
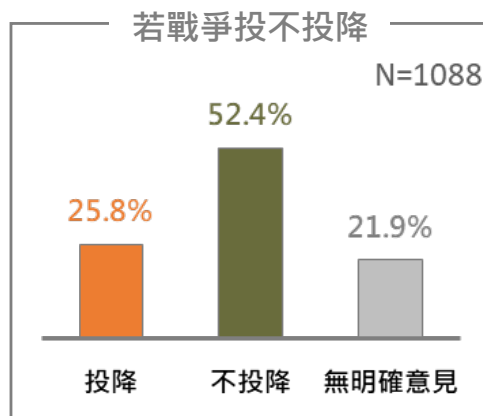
居安未能思危！近七成認為三年內不可能戰爭

■ 近七成認為三年內「不可能」戰爭，愈年輕，回答「不可能」的比例愈高



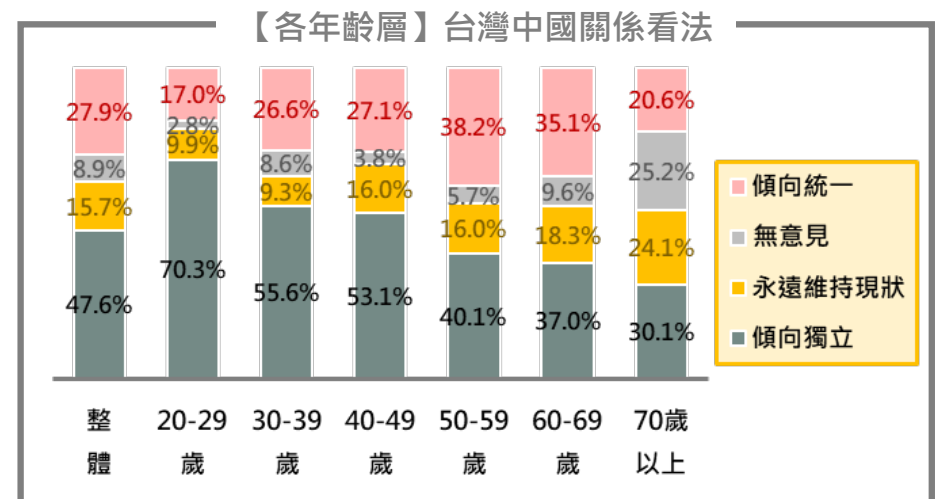
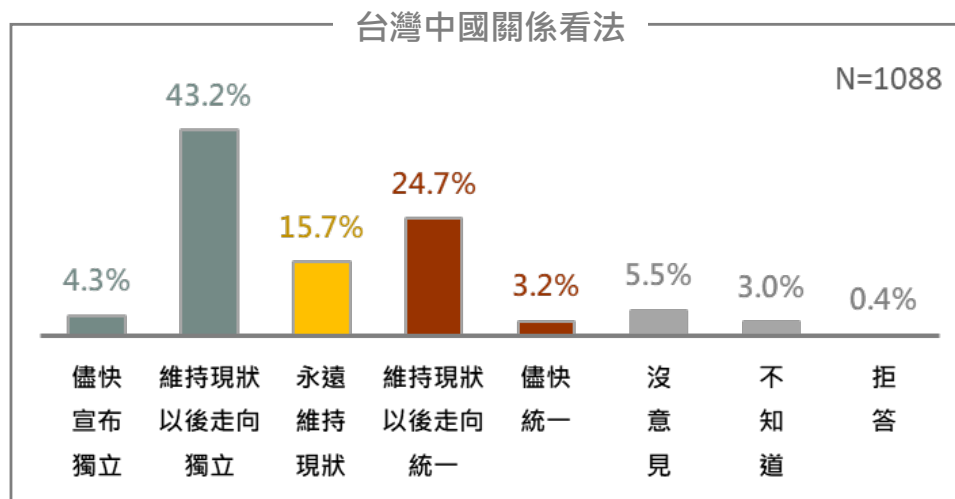
■ 逾半民眾不願投降！但教育程度愈高，傾向「投降」比例愈高

■ 不投降原因，以「不想成為獨裁國家」比例最高，凸顯我國民主自由可貴



年輕世代高度傾向獨立 20-29歲逾七成傾向獨立

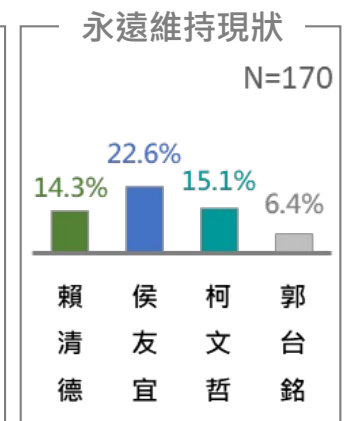
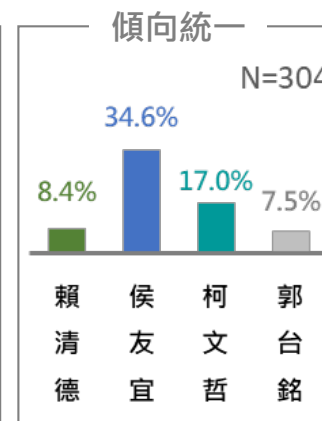
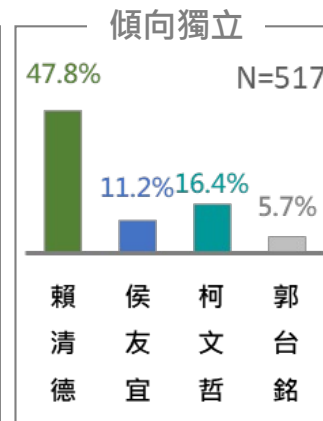
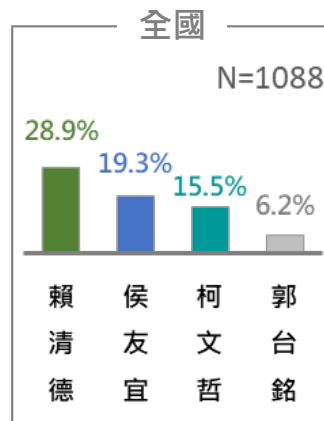
- 調查發現，傾向獨立比例(47.6%)大於傾向統一(27.9%)
- 不提示選項且追問以後走向統/獨，仍有15.7%堅持永遠維持現狀
- 愈年輕，傾向「獨立」比例愈高，20-29歲高達七成傾向獨立



認為賴清德能勝任戰時總統的比例最高

- 傾獨立者，回答賴清德比例高；傾統一者，回答侯友宜比例高。

→ 最能勝任戰時總統



- 年齡層愈輕、教育程度愈高者，回答「柯文哲」的比例愈高。