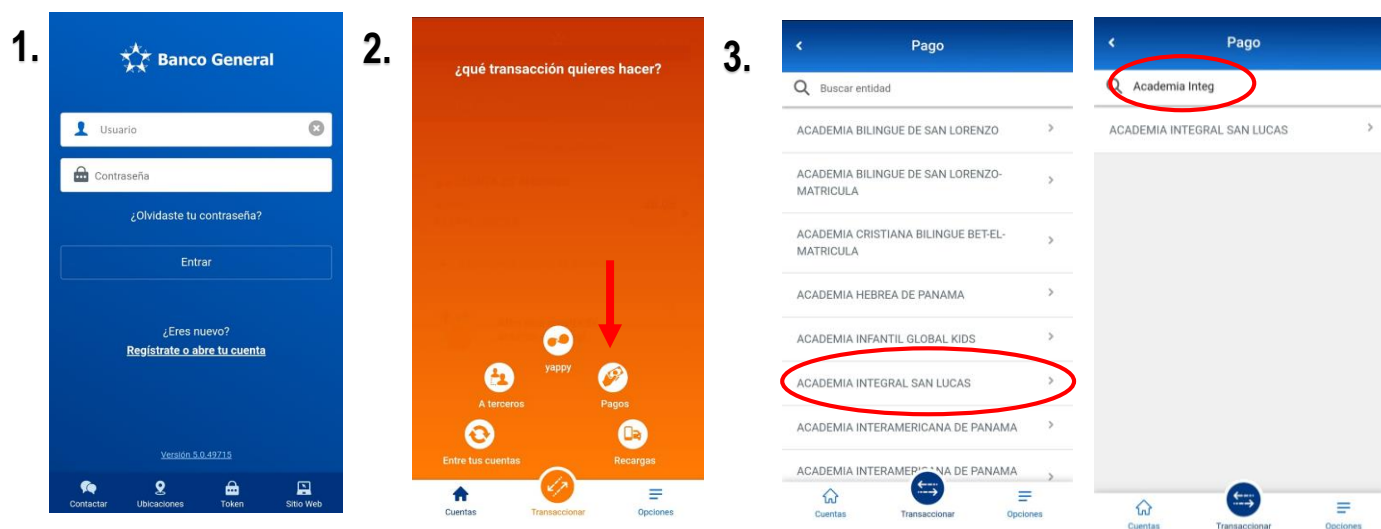


MANUAL DE USO DE PAGO EN BANCA MÓVIL DE BANCO GENERAL DE BANCO GENERAL

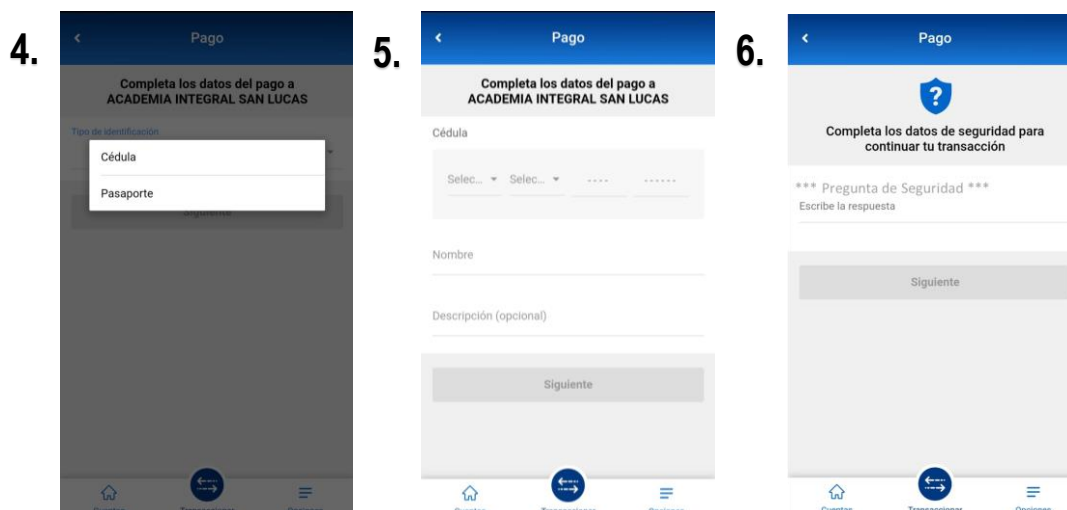
Para ayudarte a agilizar tus pagos en Banca Móvil de Banco General te recomendamos realizar tu pago directamente a través del Listado de Entidades que Banco General ofrece. De esta forma podrás ingresar el número de cédula y nombre del estudiante al realizar tu pago y agilizar el proceso.

Hacer tu pago es muy simple, solo sigue las siguientes instrucciones:

1. Ingresa a la Banca Móvil de Banco General.
2. Una vez en la Banca Móvil, selecciona la Opción Pagos del menú de Transacciones.
3. Selecciona la opción **ACADEMIA INTEGRAL SAN LUCAS** Del Listado, o puedes realizar una Búsqueda por entidad y/o empresa utilizando la palabra **ACADEMIA INTEG**.



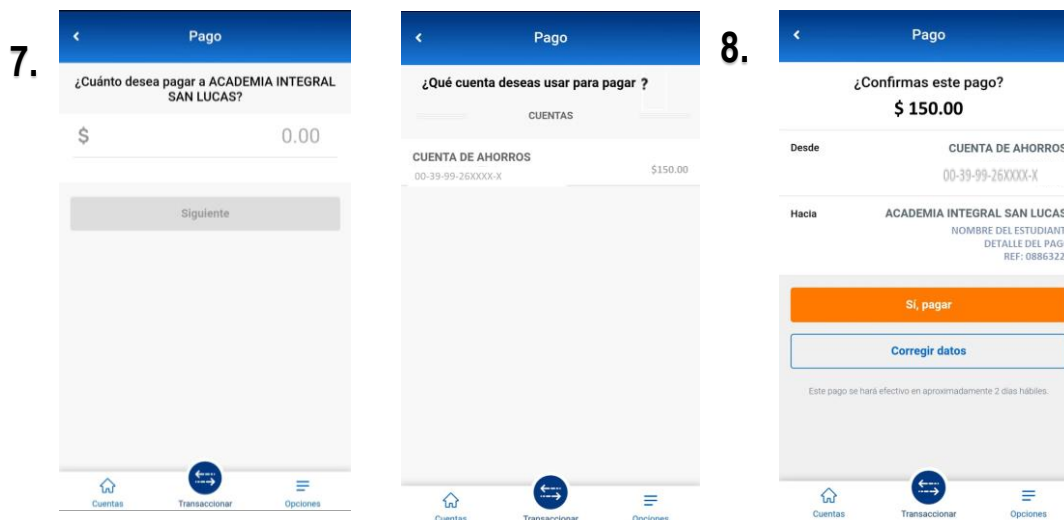
4. Al seleccionar a la ACADEMIA INTEGRAL SAN LUCAS, elige el tipo de identificación del estudiante.
5. Completa los datos, **cédula, nombre del estudiante y el detalle del pago.**
6. Una vez llenado los datos del estudiante, ingresa la respuesta a la pregunta de seguridad para continuar la transacción.



MANUAL USO DE PAGO EN BANCA MOVIL DE BANCO GENERAL

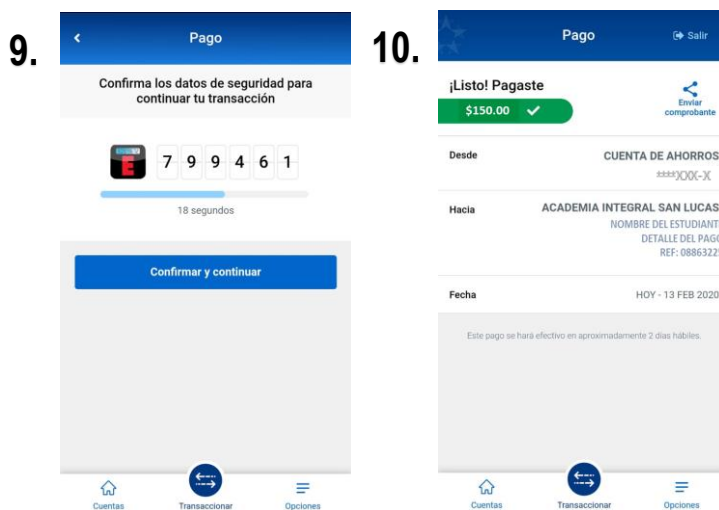
7. Al Realizar la verificación de seguridad que Banca en Móvil de Banco General le solicite, puede ingresar el monto a pagar, seleccionas la cuenta a debitar.

8. Una vez que verifiques los datos a pagar, procede a realizar el pago.



9. Una vez que realices el pago debes confirmar el código de seguridad del ETRUST.

10. Se generara un comprobante el cual puedes enviarlo al correo de contabilidad@academiasanluas.cedu.pa o por la plataforma estudiantil.



Tu pago se registrará en nuestro sistema, permitiendo que tu Estado de Cuenta se actualice más rápido.