

# Ingresa tu código de paciente

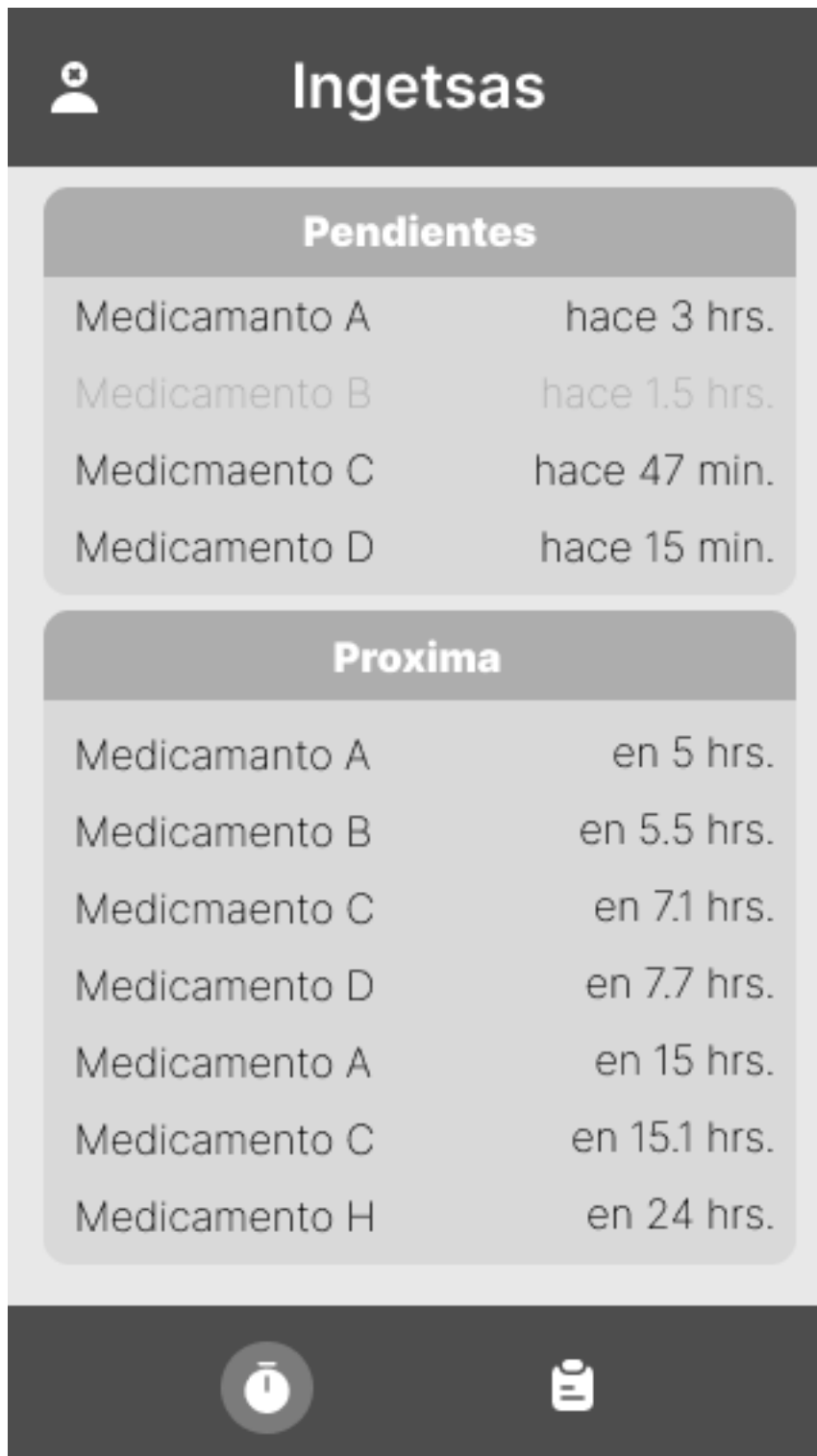
XX-XX-XXX

Ingresamos código del paciente, una vez ingresado, no será necesario ingresarlo nuevamente al menos que el usuario lo desee al cerrar sesión

**Ingresa tu código  
de paciente**



X X X X X X X X



La primera pantalla que siempre se mostrará será la de notificaciones, en la cual estarán los medicamentos próximos a tomar y los que están pendiente, además de notificarlos directamente. Cada línea es un botón donde se desplegará un formulario para registrar su consumo.



De este lado el usuario registrará su ingesta en cualquier momento que él pueda. Los campos de entrada tendrán por defecto la hora y fecha del momento. En caso de no haber lo consumido, podrá descartar esa ingesta y esperarse a la próxima hora.

Hubo un problema al procesar  
tu solicitud. Intenta más tarde



Medicamento A

hace 3 hrs.



## Registrar la ingesta del Medicamento A

El día AAA a  
la MM



**REGISTRAR**

Medicamento D

en 7.7 hrs.

Medicamento A

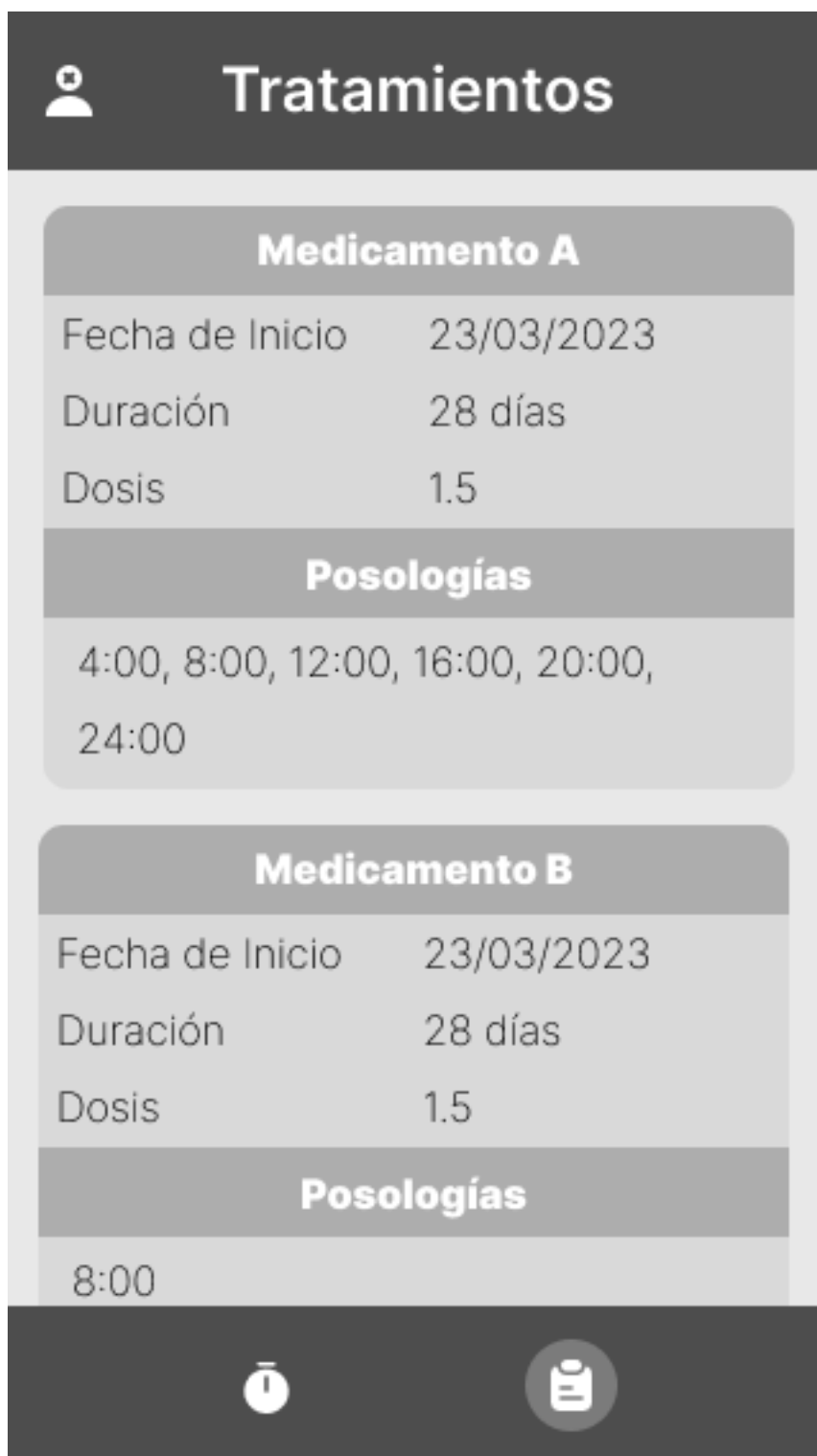
en 15 hrs.

Medicamento C

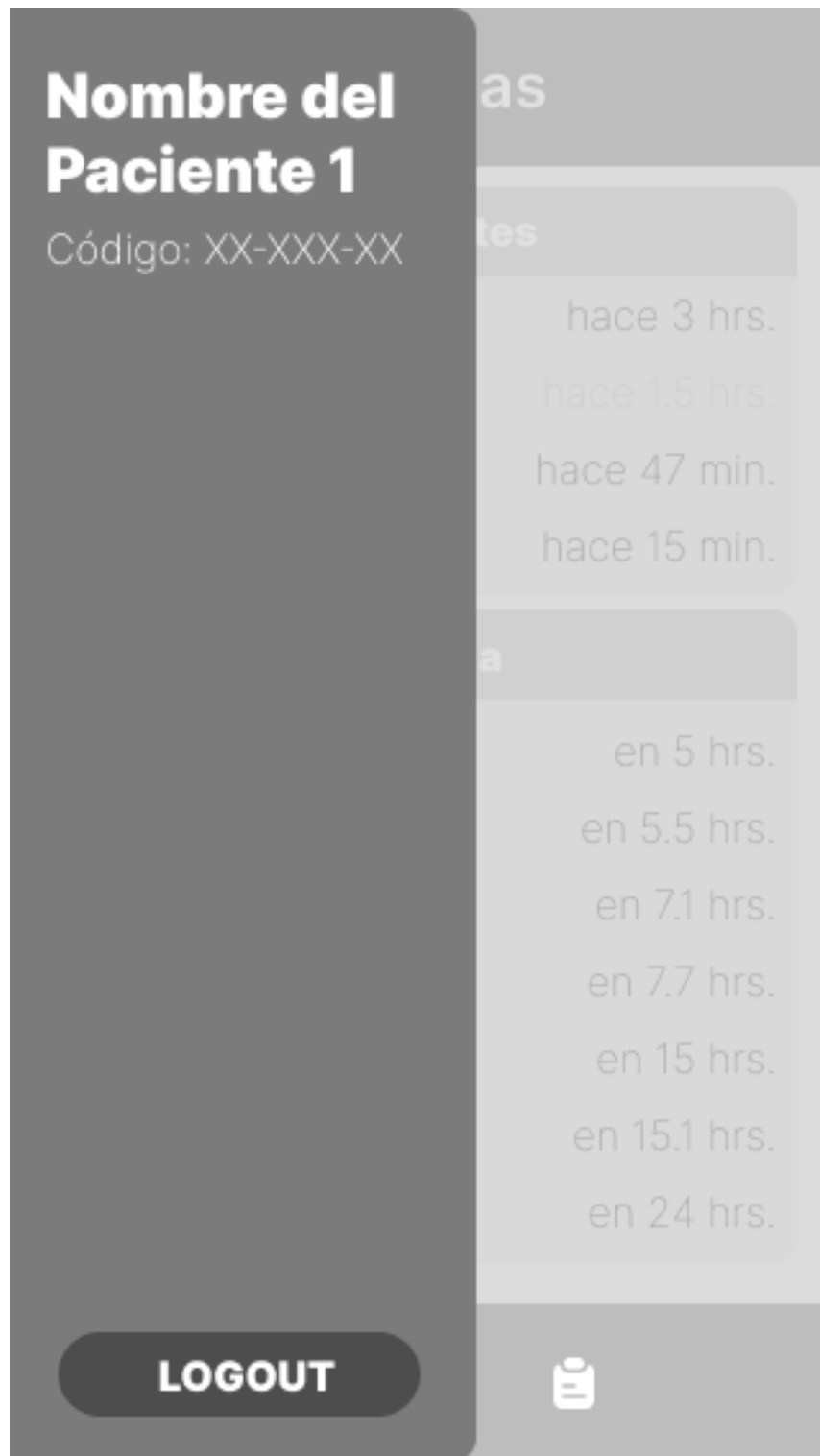
en 15.1 hrs.

Medicamento H

en 24 hrs.



En la última opción del tab, se muestra los tratamientos que el paciente se le han asignado, mostrando los datos generales de cada uno. Como última instancia, en la parte superior a la izquierda el usuario tendrá la opción de cerrar sesión.



Como última instancia, en la parte superior a la izquierda el usuario tendrá la opción de cerrar sesión. Nos regresa a la primera pantalla, para volver a introducir el código.

# **Ingresa tu código de paciente**

XX-XX-XXX

El código proporcionado no coincide  
con nuestros registros. Intenta  
nuevamente o solicítelo nuevamente



## EROR DE RED

No se puede acceder a la red.  
Verifica tu conexión a Internet e  
intenta de nuevo.

**REINTENTAR**

## EROR DE SERVIDOR

Ha ocurrido un error interno en el servidor. Estamos trabajando para solucionarlo.

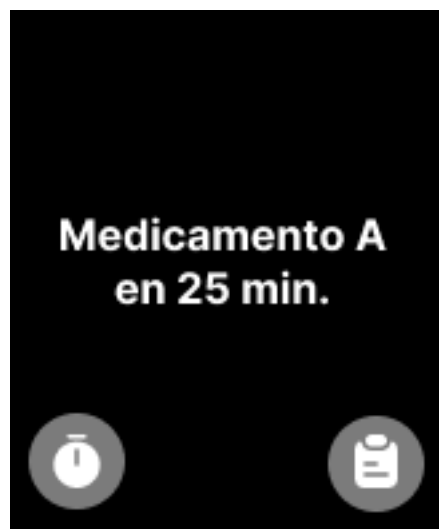
**REINTENTAR**



# Ingestas

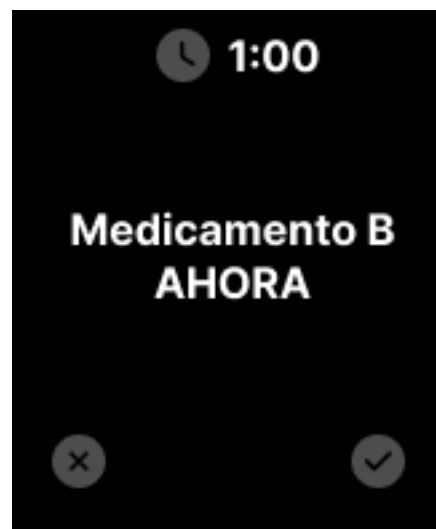
**Error al cargar contenido:**  
No se pudo cargar la  
información. Revisa tu  
conexión o recarga la página.





En la primera pantalla de la aplicación se nos mostrará el próximo medicamento que el usuario tiene que consumir. En la parte inferior, a los lados, se mostrará la opción para visualizar el registro de ingestas y la información general de los medicamentos.


Se notificará al usuario cuando sea momento de su medicamento, tendrá un minuto para responder, sí descartar ingesta o validar ingesta con la fecha de hoy, de lo contrario, tendrá que verlo directamente en su celular.



La lista de tratamientos se visualizará con el título del nombre del medicamento, con una pequeña lista hacia la izquierda: fecha de inicio, duración y la dosis, a la derecha el tiempo faltante para la próxima ingesta, y en la parte de abajo las posologías, y para ver otro tratamiento, se deslizará la pantalla.

Por último, se mostrará el registro de ingestas a forma de lista, con el nombre del medicamento, la fecha y la dosis. De esta manera se podrá desplazar hacia abajo para ver los demás.



 0:00

**No se pudo  
completar la  
acción. Inténtalo  
de nuevo en tu  
Smartphone**



**Sin conexión.  
Verifica tu  
Smartphone**

