
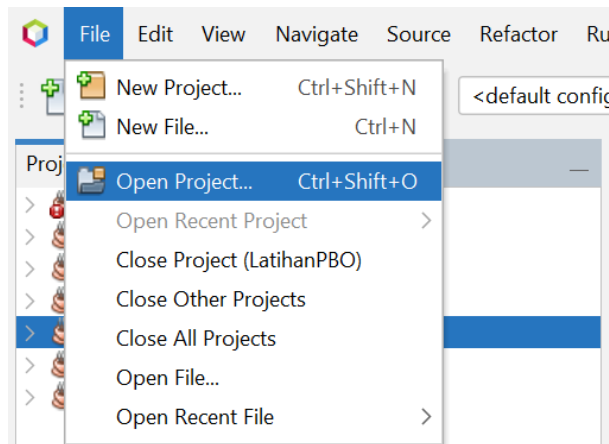


Menjalankan Program

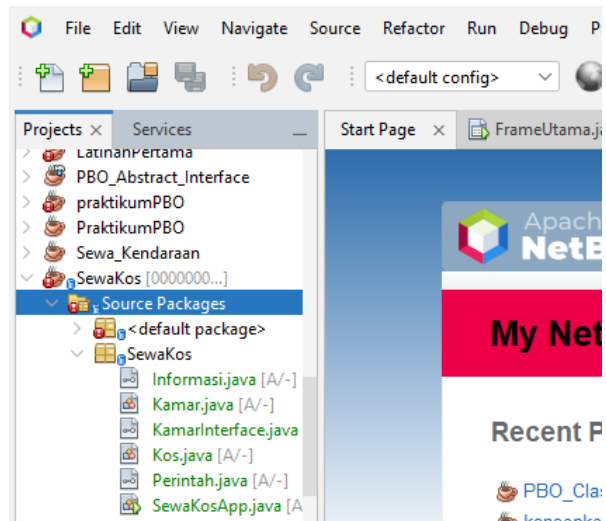
1. Untuk menjalankan program, pertama klik ikon aplikasi netbeans pada layar desktop.

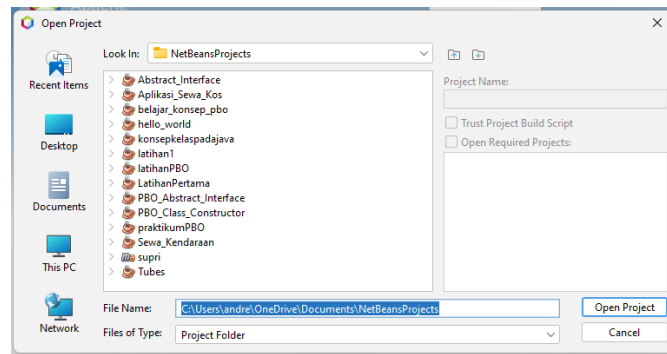


2. Setelah itu arahkan ke kiri pada bagian *file*, lalu klik *open project*, klik *project* yang akan dijalankan yaitu "TUBES"



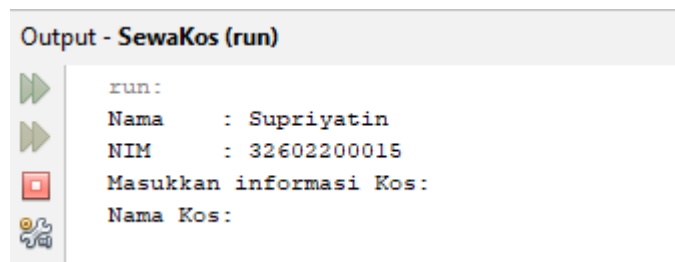
3. Klik kanan pada class pemanggil yaitu main.java, pilih run *file* atau shift + f6, untuk mengetahui hasil *output* dari program





Gambar 3. 1 Netbeans Project

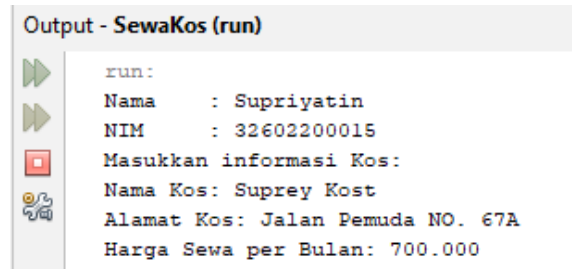
4. Program akan muncul dengan tampilan seperti dibawah ini



Gambar 3. 2 Tampilan *Output*

Mengoperasikan Program

- a. Masukkan Informasi kos sesuai keinginan



- b. Masukkan informasi kamar

```
Masukkan informasi Kamar:
Kamar 1
Nomor Kamar: 1
Fasilitas Kamar: KASUE, LEMARI, WIFI, KM DALAM
Kamar 2
Nomor Kamar: 2
Fasilitas Kamar: KASUR, LEMARI, WIFI KM DALAM
Kamar 3
Nomor Kamar: 3
Fasilitas Kamar: KASUR, LEMARI, WIFI KM DALAM
```

- c. Kemudian akan muncul informasi kos dan kamar

```
Informasi Kos dan Kamar:
Nama Kos: Suprey Kost
Alamat Kos: Jalan Pemuda NO. 67A
Harga Sewa per Bulan: 700.0

Daftar Kamar:
Nomor Kamar: 1
Fasilitas: KASUE, LEMARI, WIFI, KM DALAM
-----
Nomor Kamar: 2
Fasilitas: KASUR, LEMARI, WIFI KM DALAM
-----
Nomor Kamar: 3
Fasilitas: KASUR, LEMARI, WIFI KM DALAM
-----

Masukkan perintah (help, info, kamar, exit):
Perintah:
```

- d. Masukan perintah sesuai keinginan (*help*,*info*,*kamar*, dan *exit*)

```
Masukkan perintah (help, info, kamar, exit):
Perintah: help
Daftar Perintah:
help - Menampilkan daftar perintah
info - Menampilkan informasi kos
kamar - Menampilkan kamar yang tersedia
exit - Keluar dari aplikasi
```

- e. Pilih perintah info

```
Masukkan perintah (help, info, kamar, exit):
Perintah: info

Informasi Kos:
Nama Kos: Suprey Kost
Alamat Kos: Jalan Pemuda NO. 67A
Harga Sewa per Bulan: 700.0
Jumlah Kamar Tersedia: 3
```

- f. Pilih perintah kamar

```
Masukkan perintah (help, info, kamar, exit):
Perintah: kamar

Kamar Tersedia di Kos:
Nomor Kamar: 1
Fasilitas: KASUE, LEMARI, WIFI, KM DALAM
-----
Nomor Kamar: 2
Fasilitas: KASUR, LEMARI, WIFI KM DALAM
-----
Nomor Kamar: 3
Fasilitas: KASUR, LEMARI, WIFI KM DALAM
-----
```

- g. Pilih perintah exit

```
Masukkan perintah (help, info, kamar, exit):  
Perintah: exit  
Terima kasih. Sampai jumpa!  
BUILD SUCCESSFUL (total time: 6 minutes 11 seconds)  
.
```